

# Web Tabanlı Programlama Dersi

## Final Ödevi

CÜZDAN UYGULAMASI

HİLAL BIYIK  
1181602042

## LOGİN SCREEN

- ✓ Kullanıcının uygulamaya Kullanıcı Adı ve Şifresi ile giriş yaptığı ekrandır.



## SİGN UP SCREEN

- ✓ Kullanıcının uygulamaya İsim, Soy İsim, E-posta, Kullanıcı Adı, Şifre alanlarını doldurarak kayıt olduğu ekrandır.

**Hesap Oluştur**

İsim

Soy İsim

E-posta

Kullanıcı Adı

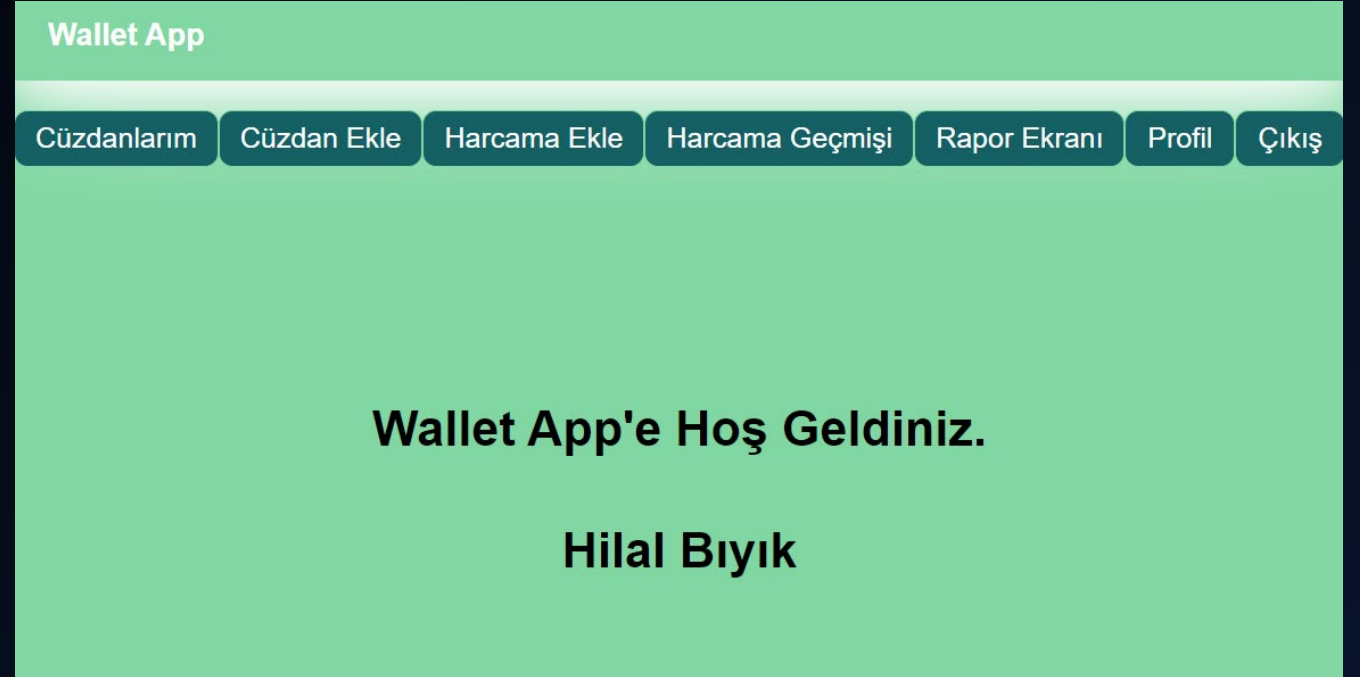
Şifre

Kayıt Ol

Geri

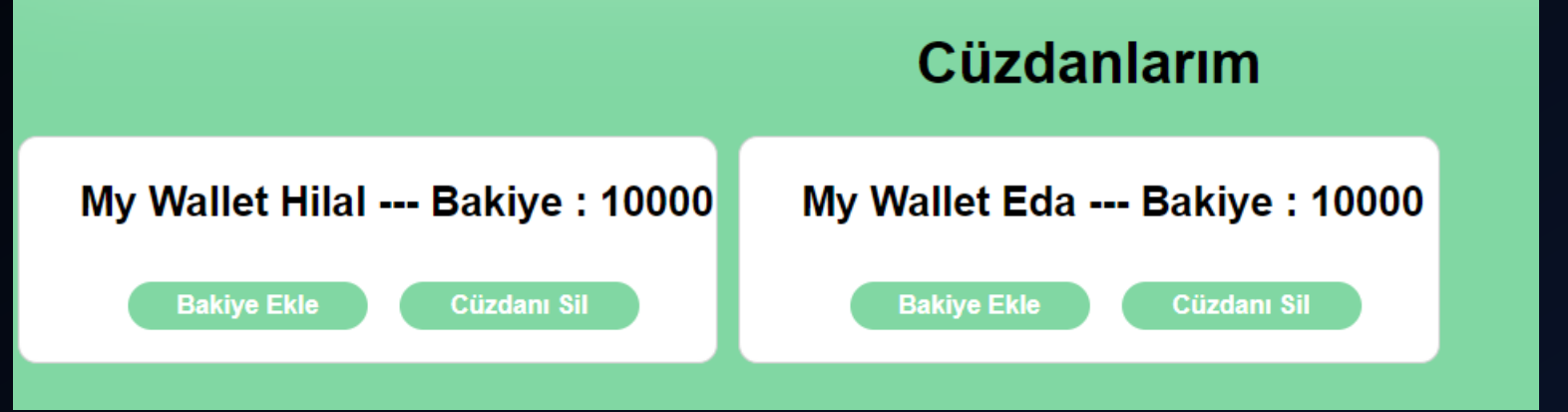
## MAIN SCREEN

- ✓ Kullanıcı uygulamaya başarılı bir şekilde giriş yaptıktan sonra karşılaştığı ekrandır.
- ✓ Ayrıca bu ekran da Kullanıcının yapabileceği işlemlerin butonları bulunmaktadır.



## WALLET SCREEN

- ✓ **Cüzdanlarım** butonuna tıklanıldığı zaman kullanıcının hesabındaki Cüzdan bilgileri görüntülenir.
- ✓ Eğer Hesapta cüzdanı bulunmuyorsa kullanıcı bu mesajla karşılaşır.



**Hesabınıza kayıtlı bir cüzdan bulunmuyor.**

## ADD WALLET SCREEN

- ✓ Kullanıcı bu ekranda Cüzdan Adı ve Bakiyesini girerek yeni bir cüzdan oluşturabilir.

### Yeni Cüzdan Ekle

Cüzdan Adı

Cüzdan Bakiyesi

Cüzdan  
Ekle

## ADD EXPENSE SCREEN

- ✓ **Harcama Ekle** butonuna tıkanıldığı zaman kullanıcının hesabındaki Cüzdan bilgileri görüntülenir.
- ✓ Kullanıcının eğer cüzdanı yoksa harcama ekleyemez.

### Yeni Harcama

Harcama Başlığı

...Cüzdan... ▼

Miktar

...Kategori... ▼

gg.aa.yyyy 📅

Harcama Ekle

Harcama ekleyebilmek için lütfen hesabınıza cüzdan ekleyin.

## EXPENSE HISTORY SCREEN

- ✓ **Harcama Geçmişi** butonuna tıklanıldığı zaman kullanıcının yaptığı harcamalar görüntülenir.
- ✓ Kullanıcı yaptığı harcamaları görebilir, silebilir, filtreleyebilir.

CüzdanlarımCüzdan EkleHarcama EkleHarcama GeçmişiRapor EkranıProfilÇıkış

CüzdanYılAyKategoriHarcama Miktar

...Bütün Cüzdanlar...

...Bütün Yıllar...

...Bütün Aylar...

...Tüm Kategoriler...

...Fiyat Sıralama...Filtrele

Kategori : Araç  
Tarih : 2022-04-10  
Yıkama  
Tutar : 100  
Cüzdan Adı : My Wallet Hilal  
Harcamayı Sil

Kategori : Yiyecek&İçecek  
Tarih : 2020-06-29  
Burger King  
Tutar : 50  
Cüzdan Adı : My Wallet Eda  
Harcamayı Sil



CüzdanlarımCüzdan EkleHarcama EkleHarcama GeçmişiRapor EkranıProfilÇıkış

Rapor Sayfası

İşlem Tipi

Giriş

Cüzdanlar

...Tüm Cüzdanlar...

Kategori

...Tüm Kategoriler...

Tarih Aralığı Seçin

gg.aa.yyyy

gg.aa.yyyy

Raporu Göster

Girilen bilgiler dahilindeki rapor sonucu = 20000 olarak hesaplanmıştır.

Tarih : 2022-05-01

Yüklenen Miktar : 10000

Cüzdan Adı : My Wallet Hilal

Tarih : 2022-05-01

Yüklenen Miktar : 10000

Cüzdan Adı : My Wallet Eda

## REPORT SCREEN

- ✓ Rapor Ekranı butonuna tıklanıldığı zaman kullanıcı, geçmiş işlemlerinin raporunu görebilir. İşlem tipi olarak giriş işlemleri seçildiğinde cüzdana yüklenen bakiyeleri, çıkış işlemleri seçildiğinde harcamalarını görür. İşlem tipi kısmı zorunludur.

## PROFİL SCREEN

- ✓ **Profil** butonuna tıklanıldığı zaman kullanıcı, hesap bilgilerini görüntüleyebilir, güncelleyebilir ve şifre değiştirebilir.

### Hesap Bilgilerim

İsim : Hilal

Soy İsim : Bıyık

E-mail : hhilalbiyik@gmail.com

Kullanıcı Adı : hilalbiyik

Profili  
Güncelle

Şifre  
Değiştir

Hilal

Soyisim

Email

Kullanıcı Adı

Şifre

Güncelle

İptal

Eski Şifre :

Eski Şifre

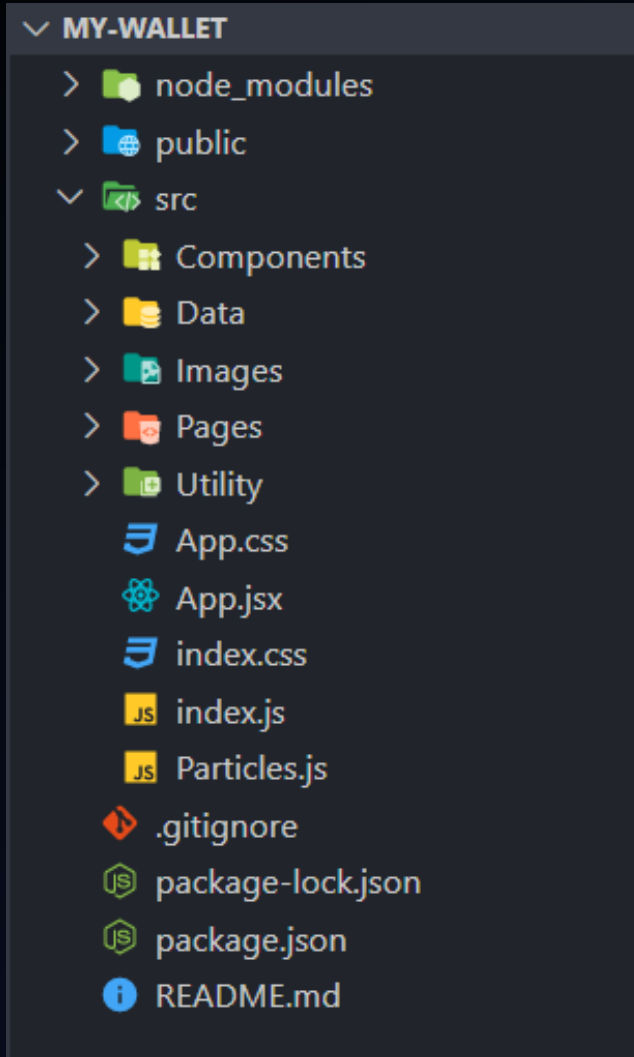
Yeni Şifre :

Yeni Şifre

Güncelle

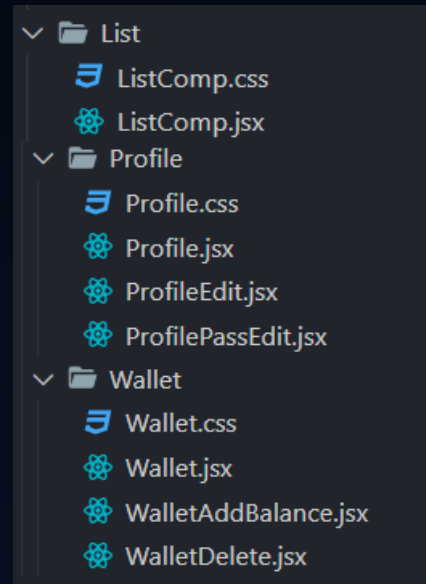
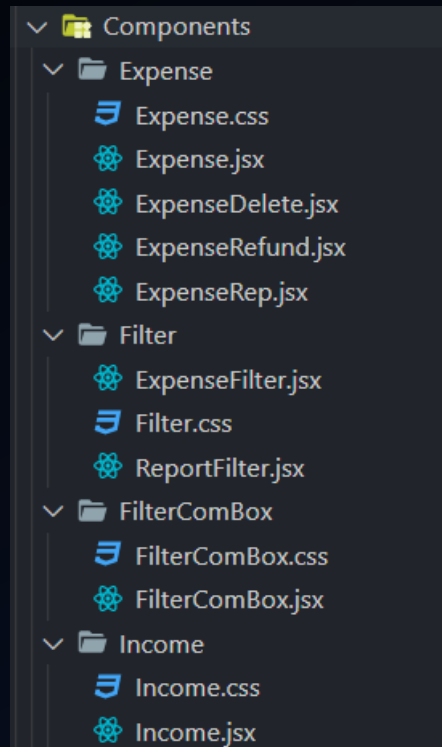
İptal

# Projenin Klasör Yapısı

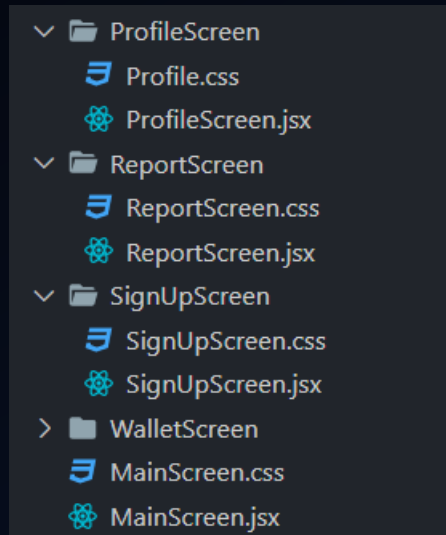
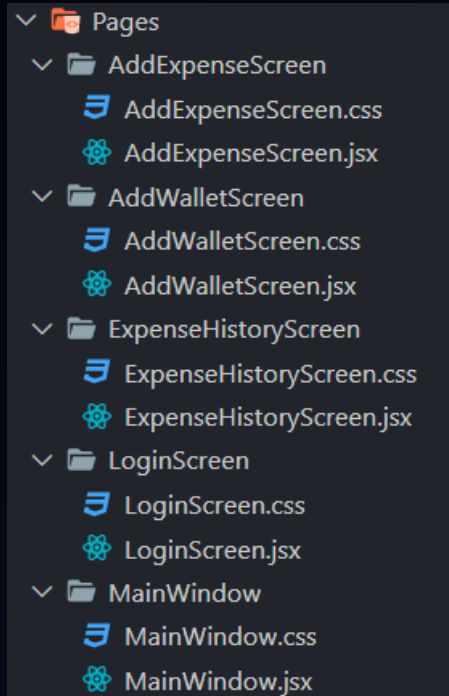


- ✓ Projenin klasör yapısı yan tarafta gösterilmiştir.

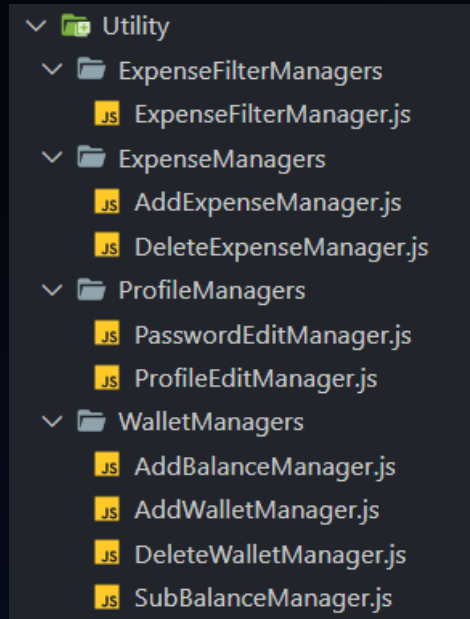
# Component Klasörü



# Pages Klasörü



# UTILITY KLASÖRÜ



# DATA KLASÖRÜ

