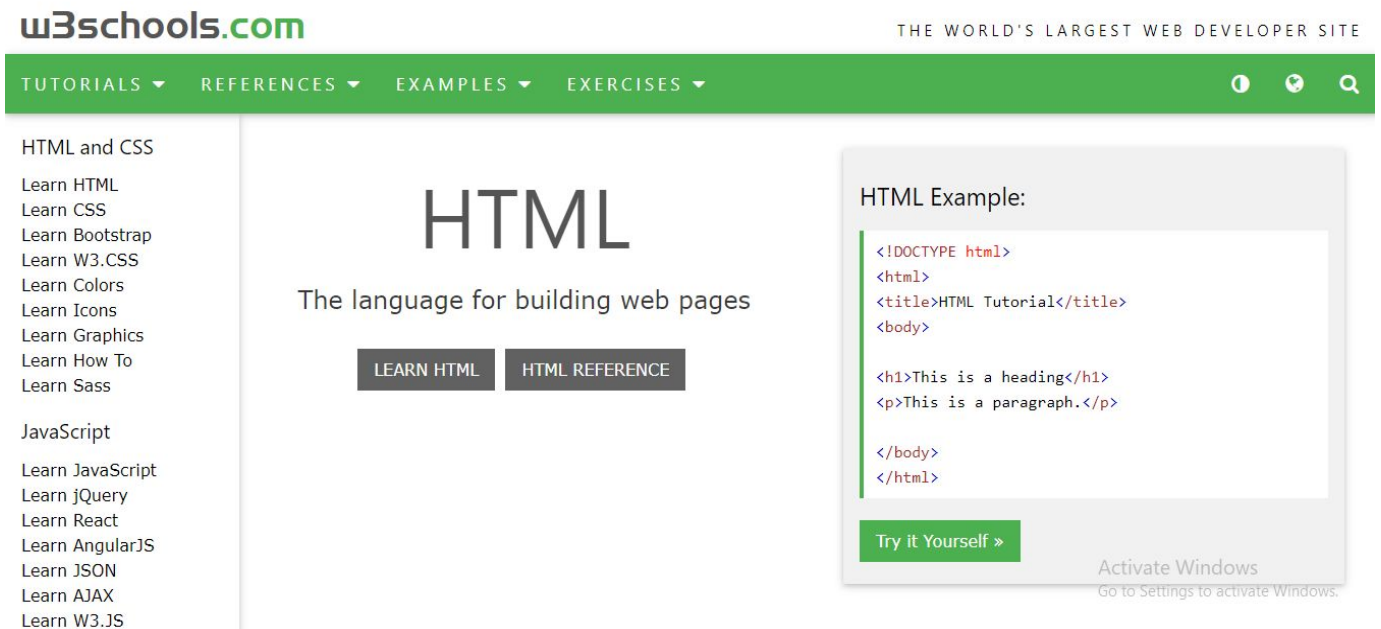


# 6η ασκηση

## Inspect Element

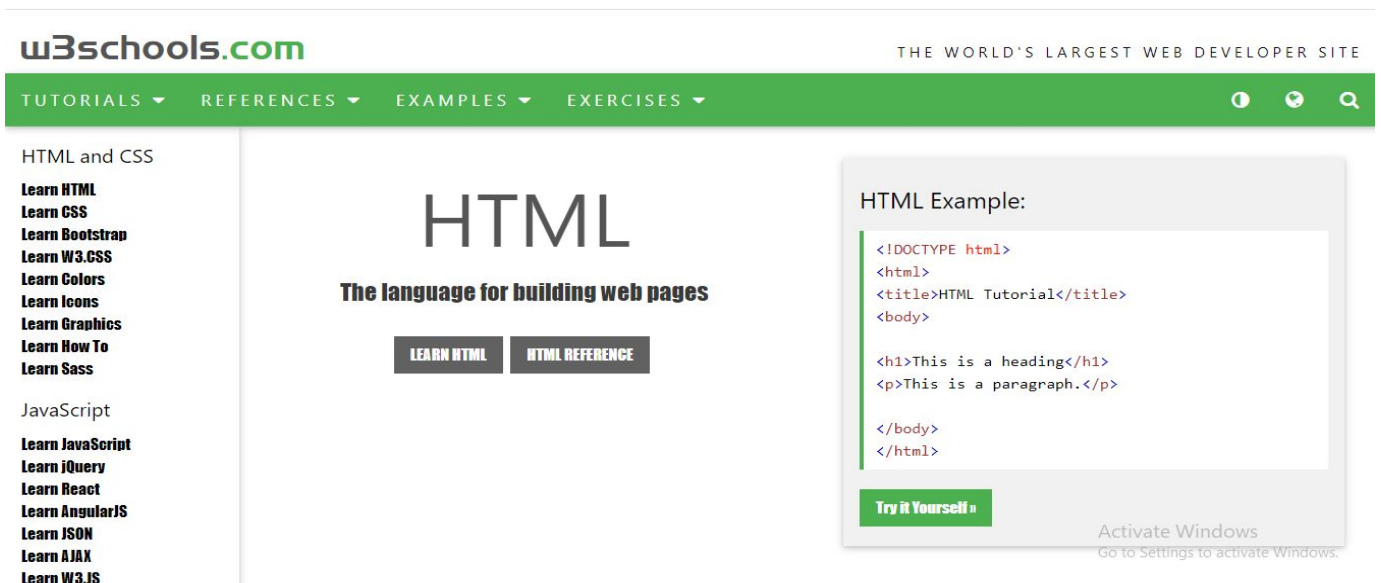
Για την αλλοίωση της ιστοσελίδας χρησιμοποιήθηκαν τα Developer Tools του Chrome. Η ιστοσελίδα που χρησιμοποιήθηκε ήταν η <https://www.w3schools.com/>.

Μια αρχική εικόνα της ιστοσελίδας:



## 1η αλλαγή

Η 1η αλλαγή που έκανα ήταν να αλλάξω το τύπο font-family στο body από "Verdana, sans serif" σε "Fantasy".



```

</head></head>
<body style="position: relative; min-height: 100%; top: 0px;" == $0
<div class="w3-row w3-white w3-padding w3-hide-medium w3-hide-small" style="margin-top: 5px;">
  ::before
  <div class="w3-col s5 notranslate" style="margin: 4px 0 6px 0">
    <a class="w3schools-logo" href="http://www.w3schools.com"></a>
  </div>
  <div class="w3-col s7 w3-margin-top w3-wide w3-hide-medium w3-hide-small"></div>

```

```

element.style {
  position: relative;
  min-height: 100%;
  top: 0px;
}
html, body {
  font-family: fantasy;
  font-size: 15px;
  line-height: 1.5;
}

```

## 2η αλλαγή

Η 2η αλλαγή που έκανα ήταν η αλλαγή χρώματος στην κεντρική μπάρα και τα επιμέρους στοιχεία της ιστοσελίδας από πράσινο χρώμα σε μπλε. Συγκεκριμένα υπάρχει ένα class = "w3-theme" στο οποίο το "background-color" του έδωσα την ιδιότητα blue.

w3schools.com

THE WORLD'S LARGEST WEB DEVELOPER SITE

TUTORIALS ▾ REFERENCES ▾ EXAMPLES ▾ EXERCISES ▾

🔍

HTML and CSS

Learn HTML  
Learn CSS  
Learn Bootstrap  
Learn W3.CSS  
Learn Colors  
Learn Icons  
Learn Graphics  
Learn How To  
Learn Sass

JavaScript

Learn JavaScript  
Learn jQuery  
Learn React  
Learn AngularJS  
Learn JSON  
Learn AJAX  
Learn W3.JS

# HTML

The language for building web pages

LEARN HTML

HTML REFERENCE

HTML Example:

```

<!DOCTYPE html>
<html>
<title>HTML Tutorial</title>
<body>

<h1>This is a heading</h1>
<p>This is a paragraph.</p>

</body>
</html>

```

Try it Yourself »

Activate Windows  
Go to Settings to activate Windows.

```

<div style="display:none;position:absolute;z-index:5;right:120px;height:57px;
background-color:#4CAF50;text-align:right;padding-top:15px;" id=
"google_translate_element"></div>
<div class="w3-bar w3-theme w3-card-2 w3-wide notranslate"> == $0
  ::before
  <a class="w3-bar-item w3-button w3-hover-white w3-padding-16 hidesm" href="javascript:
void(0)" onclick="w3_open()"></a>
  <a class="w3-bar-item w3-button barex w3-hover-white w3-padding-16" href="javascript:

```

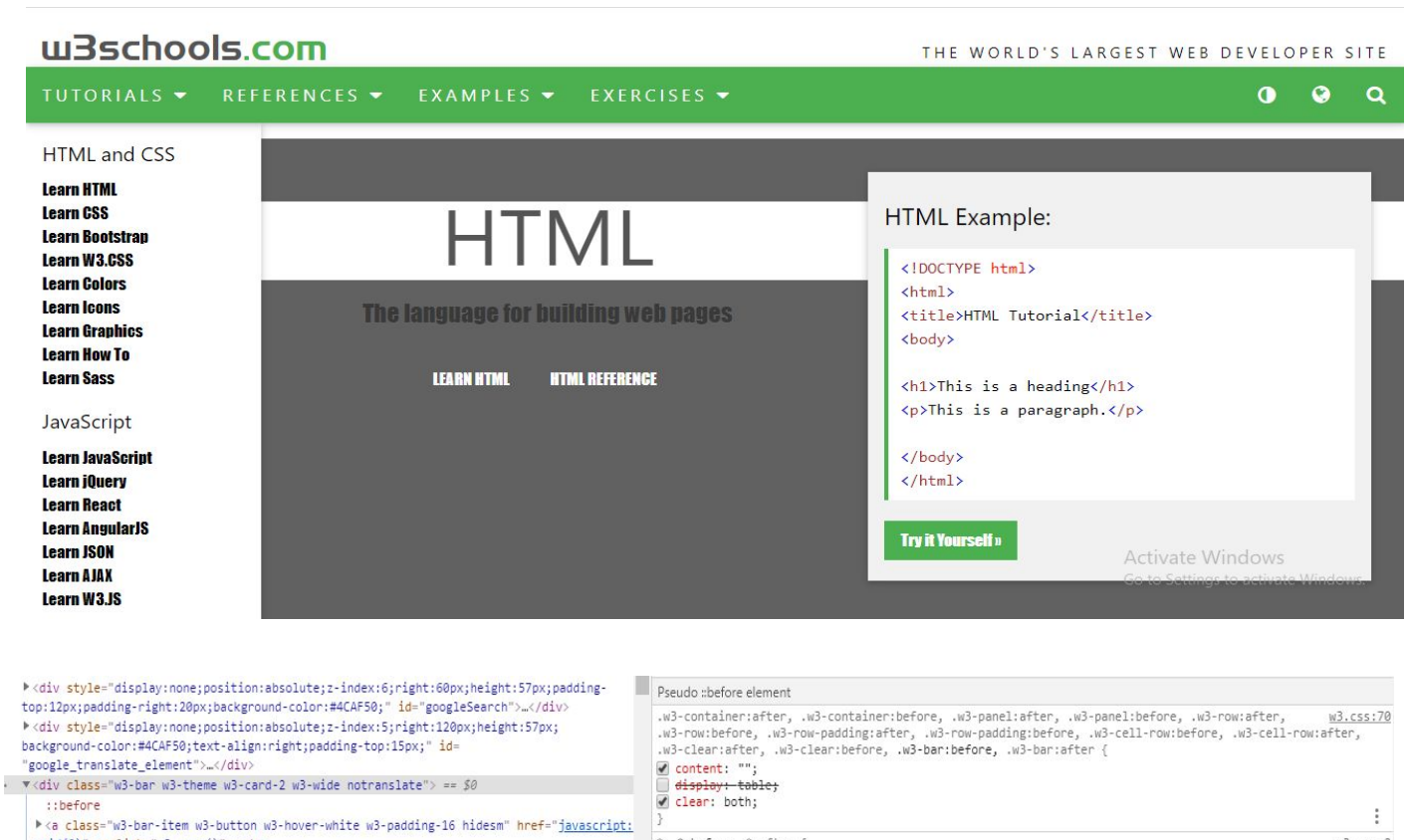
```

font-size: 17px;
}
.w3-theme {
  color: #fff !important;
  background-color: blue;
}
.w3-card, .w3-card-2 {
  box-shadow: 0 2px 5px 0 rgba(0,0,0,0.16), 0 2px 10px 0 rgba(0,0,0,0.12);
}

```

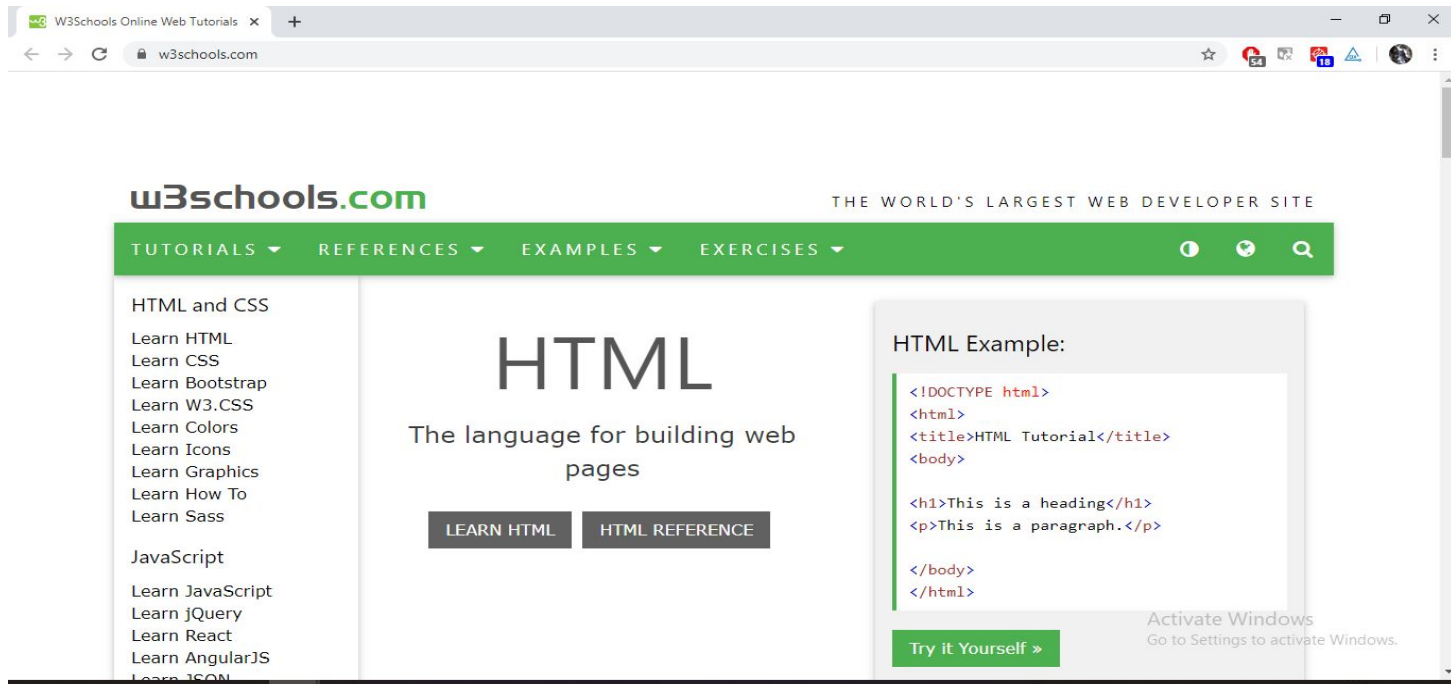
### 3η αλλαγή

Η 3η αλλαγή που έγινε ήταν να αφαιρέσω την ιδιότητα “display: table” στο class = “w3-bar w3-theme w3-card-2 w3-wide nontranslate”. Οπότε και εμφάνισε τον πίνακα με τον οποίο είναι διατεταγμένα τα αντικείμενα στο συγκεκριμένο class.

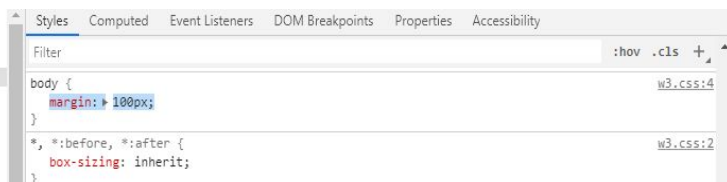


### 4η αλλαγή

Η 4η αλλαγή που έγινε ήταν να αυξήσω το “margin: 0” σε “margin: 100px” που ήταν στο “body”. Επομένως η απόσταση του περιεχομένου από τις άκρες του παραθύρου αυξήθηκε κατα 100px.

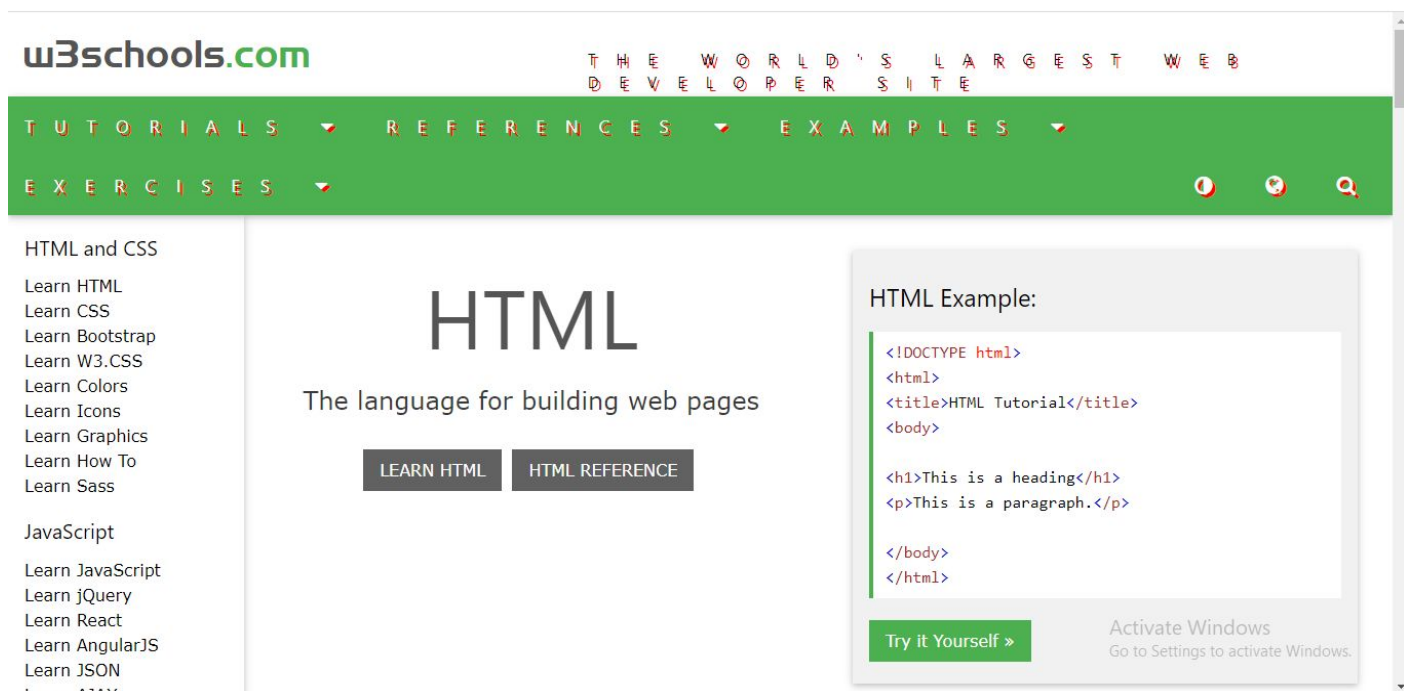


```
<!doctype html>
<html lang="en-US" wtx-context="D27E833C-604A-4C31-8EAB-A327523F0020" style="height: 100%;>
  <head>...</head>
  <body style="position: relative; min-height: 100%; top: 0px;" == $0
    <div class="w3-row w3-white w3-padding w3-hide-medium w3-hide-small" style="margin-top:5px;">...
    </div>
    <div class="w3-hide-large w3-hide-large w3-padding-16">...</div>
    <div style="display:none;position:absolute;z-index:6;right:60px;height:57px;padding-top:12px;
padding-right:20px;background-color:#4CAF50;" id="googleSearch">...</div>
```



## 5η αλλαγή

5η και τελευταία αλλαγή ήταν η αύξηση της απόστασης των γραμμάτων στην κεντρική μπάρα και η πρόσθεση κόκκινης σκιάς. Συγκεκριμένα στην κλάση “w3-wide” οι ιδιότητες στα “letter-spacing: 4px” έγινε “letter-spacing: 20px” και προστέθηκε επιπλέον “text-shadow: 3px 3px red”.



```

right:20px;background-color:#4CAF50;" id="googleSearch">_</div>
▶<div style="display:none;position:absolute;z-index:5;right:120px;height:57px;background-color:#4CAF50;
text-align:right;padding-top:15px;" id="google_translate_element">_</div>
... ▶<div class="w3-bar w3-theme w3-card-2 w3-wide notranslate">_</div> == $0
▶<nav class="w3-sidebar w3-collapse w3-white w3-card-2" id="mySidenav">_</nav>
▶<div id="myAccordion" class="w3-card-2 w3-light-grey w3-center w3-hide-large" style="display:none;
cursor:default">_</div>
▶<nav id="nav_tutorials" class="w3-light-grey w3-card-2 w3-hide-small navex" style="display: none;">_

```

```

overflow: ▶ hidden;
}
.w3-wide {
  letter-spacing: 20px;
  text-shadow: 3px 3px red;
}
*, *:before, *:after {
  box-sizing: inherit;
}

```

w3.css:29

w3.css:2