

แบบนำเสนอโครงการ(Pre-Project-Proposal)

1. ชื่อหัวข้อ

Travel App แอปพลิเคชันแนะนำสถานที่ท่องเที่ยวในประเทศไทย

2. รายชื่อนักศึกษา

นาย สิริพงษ์	พูนุช	2013110305
นาย กิตติภพ	ปิติวิทยากุล	2013110610
นาย จุณรัช	ป้องจันทร์	2013110636
นาย ชินวิชญ์	อำไพ	2013111030
นาย ณภัทร	ต๋วงาม	2013110644

3. ที่มาและความสำคัญ

ทุกวันนี้เราจะเห็นว่าเทคโนโลยีเข้ามามีส่วนสำคัญในการช่วยดำเนินธุรกิจในทุกภาคส่วน โดยมีประโยชน์คือทำให้การทำงานสามารถเป็นไปได้อย่างมีประสิทธิภาพ เช่นเดียวกันกับอุตสาหกรรมการท่องเที่ยว ที่นักท่องเที่ยวส่วนหนึ่งมาจากการใช้แอปพลิเคชันที่มีฟังก์ชันการให้บริการ ไม่ว่าจะเป็น แผนที่ คู่มือการท่องเที่ยว และอื่น ๆ ซึ่งนักท่องเที่ยวต้องการรู้เพียงแค่ว่ามีสมาร์ทโฟนแค่เครื่องเดียวก็สามารถเป็นแนวทางในการเลือกที่จะไปเที่ยวตามสถานที่ต่างได้

4. วัตถุประสงค์ของโครงการ

- 4.1. เป็นแนวทางในการแนะนำสถานที่ท่องเที่ยวให้กับนักท่องเที่ยวมือใหม่
- 4.2. นักท่องเที่ยวสามารถแลกเปลี่ยนประสบการณ์กันได้ผ่านแอปพลิเคชัน
- 4.3. เป็นการโฆษณาประชาสัมพันธ์สถานที่ท่องเที่ยวให้ผู้คนมาท่องเที่ยวเพื่อเป็นการกระตุ้นเศรษฐกิจ

5. ขอบเขตของโครงการ

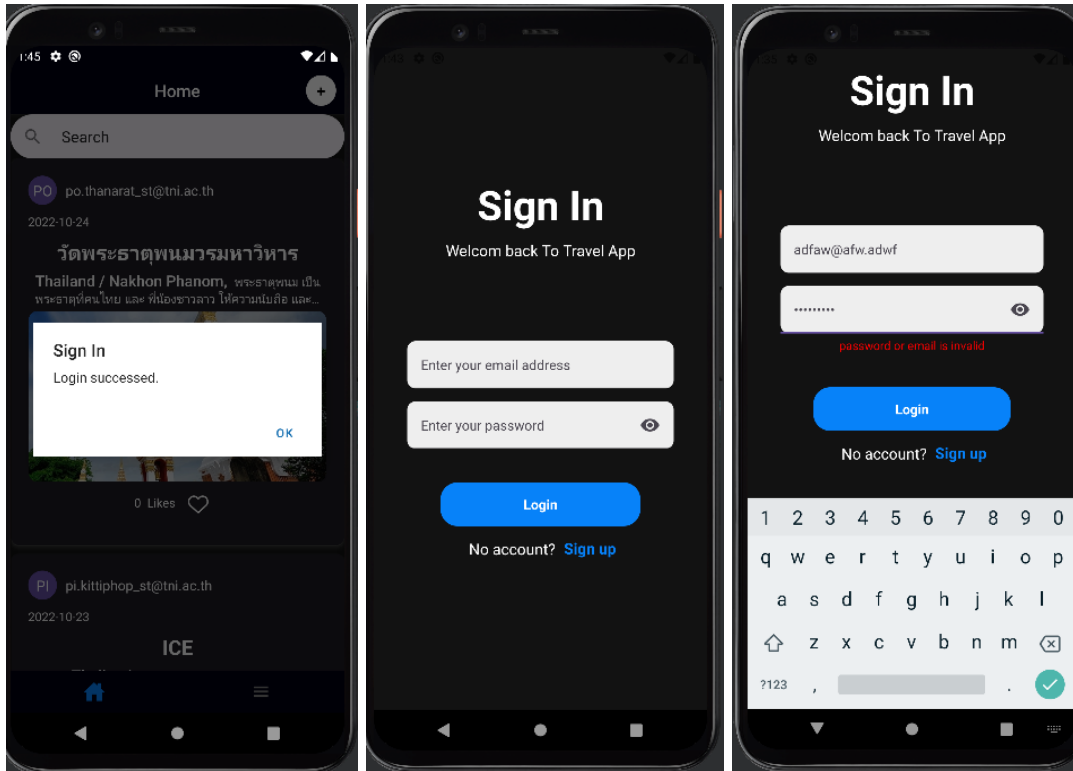
แอปพลิเคชันมีระบบสมัครสมาชิก/มีการเข้าสู่ระบบ/สามารถที่จะโพสต์ข้อมูลลงไปเก็บเอาไว้ใน Database เพื่อแสดงออกมาเป็นแบบ List และสามารถกดข้อมูลนั้นๆเพื่อแสดง Detail ได้ โดยข้อมูลที่จะสามารถนำลงไปได้จะต้องเป็นข้อมูลเกี่ยวกับสถานที่หรือของที่อยู่ในสถานที่ต่าง ๆ

6. ประโยชน์ที่คาดว่าจะได้รับ

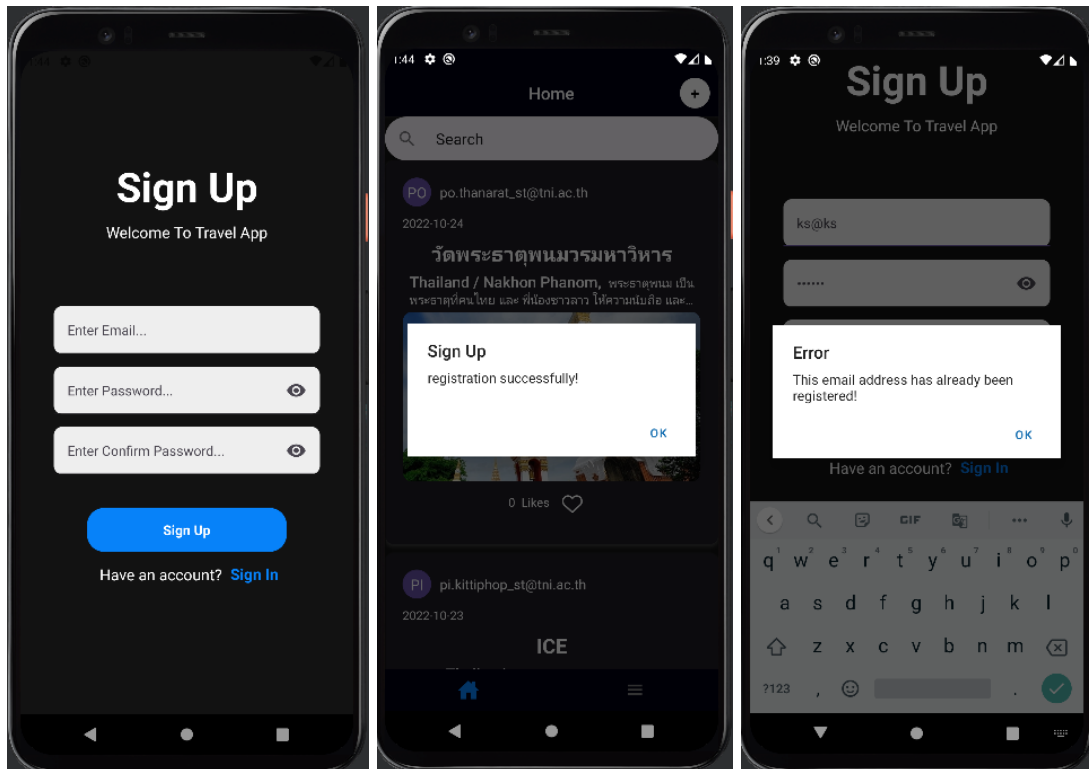
- 6.1. เรียนรู้การพัฒนาทักษะการทำแอปพลิเคชันและนำแอปพลิเคชันไปพัฒนาต่อยอดในอนาคต
- 6.2. เพิ่มภาพลักษณ์ให้กับสถานที่ท่องเที่ยว ให้ดูดี มีจุดเด่น และมีจุดขายที่ชัดเจน ส่งผลให้นักท่องเที่ยวมาเที่ยวสถานที่นั้น ๆ มากขึ้น
- 6.3. เพื่อกระตุ้นยอดการท่องเที่ยวในพื้นที่ต่าง ๆ

Project-Interface

1. หน้า Login(Sign In)/Registeing(Sign Up)

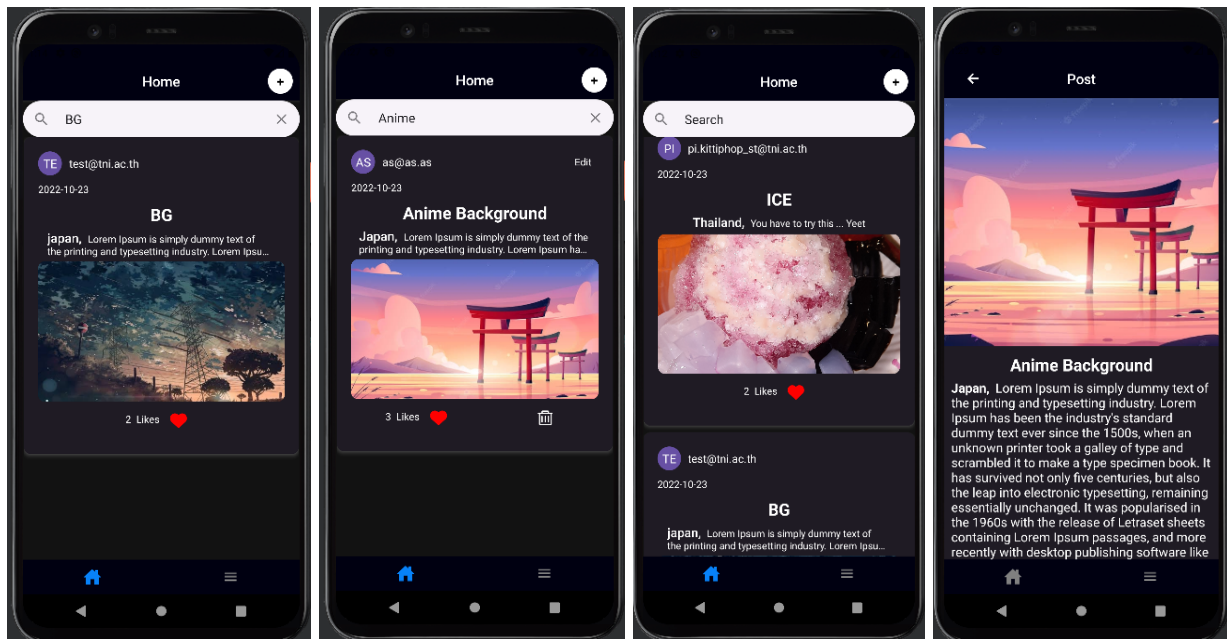


- หน้า Login จะต้องกรอกข้อมูล Email และรหัสผ่านให้ตรงกับในระบบและกด SignIn จะมี Alert แจ้งว่า Login สำเร็จและสามารถเข้าสู่ระบบได้ แต่ถ้าไม่สำเร็จ จะมีการแจ้งความผิดพลาดในการ Login ด้านใต้ Textinput ของ Password
- สามารถสมัคร ID/PASS ได้โดยการกด Sign Up เพื่อเข้าสู่หน้าต่างสมัครสมาชิก



- ให้กรอกข้อมูลให้ตรงกับรูปแบบที่กำหนด และเมื่อสมัครสำเร็จแล้วทำการกดปุ่ม SignUp จะมีข้อความแจ้งว่าสมัครสำเร็จพร้อม Login โดยอัตโนมัติแต่ถ้ามีข้อมูลส่วนใดไม่ถูกต้องจะแจ้งว่า Error และแจ้งว่ามีข้อมูลส่วนใดที่กรอกไม่ถูกต้องโดยสามารถกลับยังไปหน้า Login โดยการกด SignIn ด้านล่าง

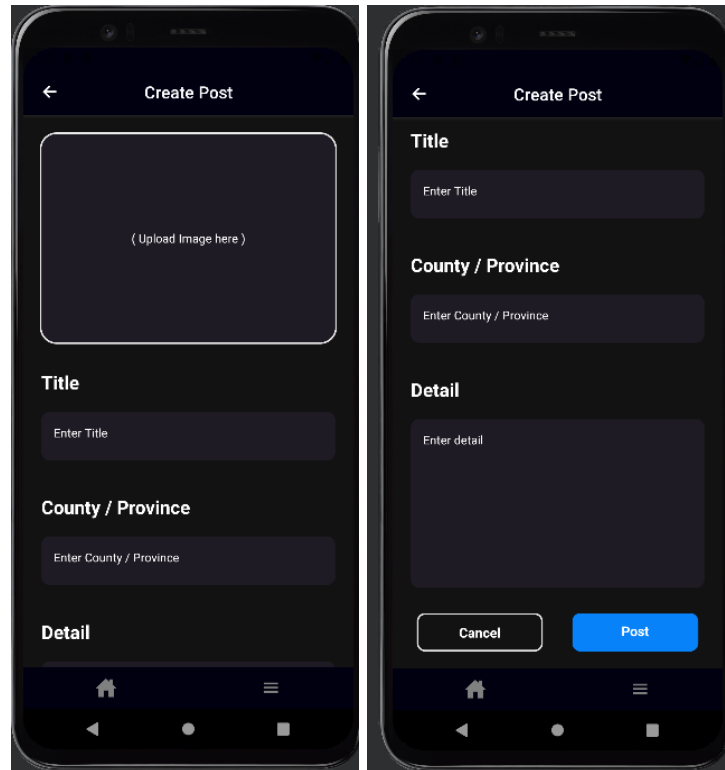
2. หน้า Home



- จะมี 2 บุ่มด้านล่าง คือ Home และ Profile โดยที่หน้า Home จะมี Searchbar อยู่ด้านบน และมีปุ่ม + เพื่อโพสข้อมูล โดยถ้าหากยังไม่ใส่ข้อมูลใด ๆ เลยลงไป ใน Searchbar แอปพลิเคชันทำการจะแสดงข้อมูลทั้งหมด แต่ถ้าใส่ข้อมูลที่ต้องการ ค้นหาต่อไป แอปพลิเคชันจะทำการค้นหาข้อมูลที่มีหัวข้อที่ตรงกับข้อมูลภายใน Searchbar โดยเราสามารถกดที่ข้อมูลนั้น ๆ เพื่อแสดงหน้า Detail ได้ และหากว่าเป็น Post ของตนเองยังสามารถกดรูปถึงขยับเพื่อลบและกด Edit เพื่อแก้ไขข้อมูลได้อีกด้วย
- การกดปุ่ม + จะทำให้เข้าไปในหน้า Create Post

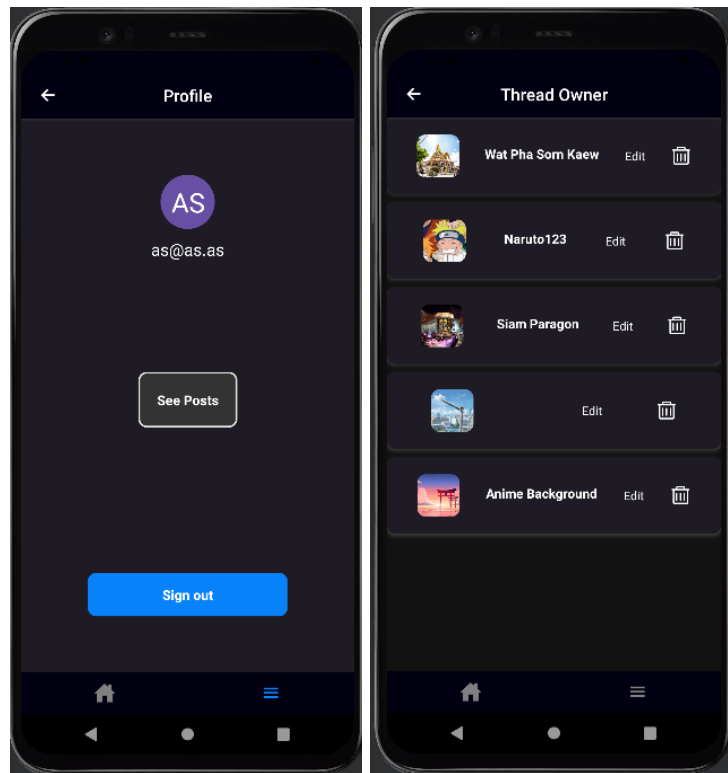
3. หน้า Create Post

Create Post จะเป็นหน้าที่ใช้สำหรับสร้างโพสต์ สถานที่ท่องเที่ยวที่เราจะแนะนำให้ผู้อื่นได้รู้จัก ซึ่งจะประกอบไปด้วย



- Upload Image กรอบสี่เหลี่ยมใหญ่ที่อยู่ด้านบนสุดของจอ จะสามารถเลือกอัปโหลดรูปภาพจากภายในโทรศัพท์มือถือของเราได้
- Title หัวข้อหรือชื่อเรื่องหรือชื่อสถานที่ ที่ต้องการโพสต์
- Country / Province กรอกประเทศและจังหวัดที่ตั้งของสถานที่นั้น ๆ
- Detail กรอกข้อมูลของสถานที่โดยสังเขปเพื่อแนะนำให้ผู้อื่นได้รับรู้ถึงข้อมูลเบื้องต้นของสถานที่นั้น ๆ

4. หน้า Profile



หน้า Profile จะอยู่ที่ปุ่มขีด 3 ขีด ที่มุมด้านล่างขวา จะแสดงข้อมูลเบื้องต้นของ Profile และจะมีปุ่ม See Posts เพื่อให้สามารถกดเข้าไปดูโพสต์ที่ผู้ใช้นี้ได้เคยทำการโพสต์เอาไว้ก่อนหน้านี้ได้ ซึ่ง หน้า See Posts จะมีปุ่ม Edit ไว้เพื่อแก้ไขข้อมูลโพสต์ที่ผู้ใช้นี้ได้เคยทำการโพสต์ไว้ และจะมีปุ่มรูปถังขยะที่จะสามารถลบโพสต์ที่ผู้ใช้ได้เคยโพสต์ก่อนหน้านี้ได้ สุดท้ายคือปุ่มสีฟ้าด้านล่างสุดคือ Sign out จะเป็นการ Logout ออกจากระบบ

5. หน้า Edit

← Edit

Title

Ko Phi Phi

County / Province

Thailand / Krabi

Detail

พูดถึงการมีพื้นที่ไหน.....

พูดถึง ฝั่งใต้ของเกาะพีพีนั่นแหละ ไม่มีผิดหรอก เพราะว่าใต้ของเกาะ ความสวยงาม นับว่าเป็นอันดับหนึ่ง ในไทยเลยก็ว่าได้ละ ไม่ว่าจะเป็นเกาะหรือเกาะต่างชาติ ต่างก็ไม่ได้จะเปรียบเกาะพีพีทั้งนั้น ดัน นั่น ไม่ต้องรู้ความเลวร้ายอะไรก็ได้จ้ะ ไปแล้วสวย อ้อ ได้รู้ทั้งทะเลและแนวแนว เกาะพีพี เป็นสวรรค์ถ้าได้เที่ยวตลอดทั้งปีด้วยนะ หากไม่ไปว่ามีโอกาส 9 เดือนจะลาเที่ยวได้ไหม มาเลยจ้ะ จูบมือ ขวามือและซ้ายมือ ไม่ใช่เกาะพีพีกัน ค่ะแน่นอน แล้วนี่ไปเที่ยวด้วยกันได้ละ ไม่กันแล้ว

Cancel Update

- หน้า Edit เป็นหน้าที่จะสามารถแก้ไขข้อมูลที่ผู้ใช้ที่เคยโพสเอาไว้ได้ โดยที่จะสามารถเข้าจากอยู่ 2 ช่องทางคือ หน้า Home และ หน้า See Posts ที่อยู่ในหน้า Profile ซึ่งสามารถแก้ไขในส่วนของ Title, Country/Province และ Detail ได้ ถ้าหากทำการแก้ไขเสร็จแล้วกดปุ่ม Update เพื่อยืนยันการแก้ไข