



CHARTRE GRAPHIE






Site internet commercial d'apothicaire



LA SANTÉ

— POUR TOUS —

SOMMAIRE

-  Modèles de page
-  Typographie
-  Couleurs
-  Dimensions et découpes
-  Images

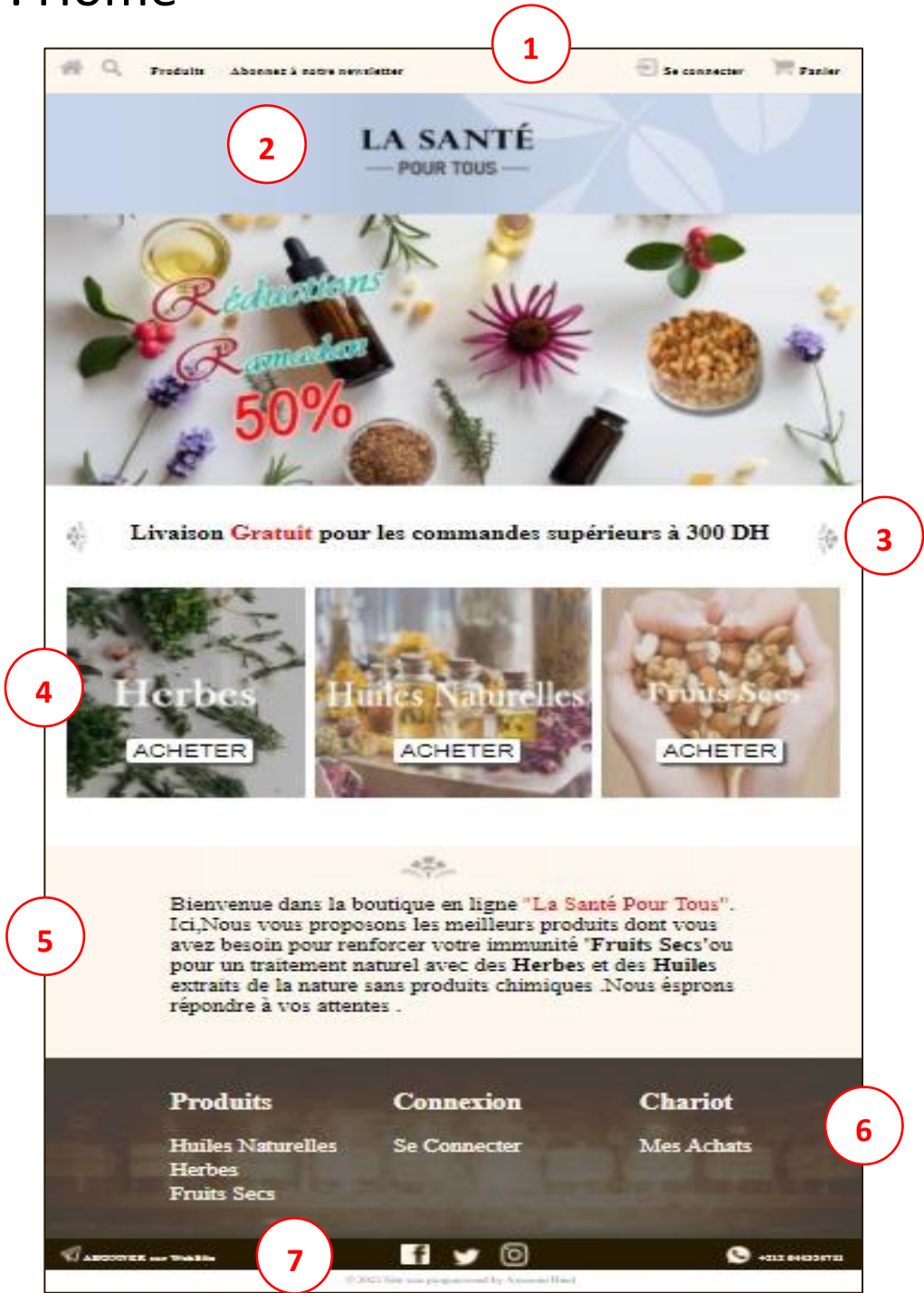
I) Modèles de page :

1. Structure des pages :

Toutes les pages sont construites sur la base du modèle suivant :




Exemple : Home



1 En tête du site qui se compose de :

Icône home  : c'est un lien qui revient toujours à la page d'accueil.

Icône de recherche  : Grâce à lui, L'utilisateur peut facilement accéder à ce qu'il veut sur le site.

Abonnez à notre newsletter : Grâce à ce lien, l'utilisateur peut participer à la newsletter pour recevoir des notifications sur le site.

Icône Se connecter : Créer un compte sur le site, ce qui facilite la commande de l'utilisateur.

Icône Panier : c'est un lien où l'utilisateur retrouve ses achats sur le site, à travers lequel il complète les étapes de la commande.

2 Logo : permettant de revenir sur la page d'accueil, et il retrouve sur toutes les pages.

3 Remarque afin d'attirer l'attention de l'utilisateur et de l'inciter à acheter sur le site.

4 Les articles : le site se compose de trois branches ;1^{er} est pour le produit d'**herbes** et amène l'utilisateur à la page de ce produit, 2^{ème} est pour le produit **d'huiles naturelles**, 3^{ème} est pour le produit de **fruits secs**.

5 Petite Introduction sur le site.

6 Menus secondaires de la page que l'on retrouve sur toutes les pages du site ; Afin de faciliter l'accès de l'utilisateur au reste des pages du site.

7 Pied de page : on le retrouve sur toutes les pages et se compose de liens(icônes) pour contacter : Facebook, Twitter, Instagram, télégramme et le numéro de téléphone WhatsApp.

II) Typographie :

1. Typographie de la page d'accueil :



Élément	Principale caractéristique
Texte de navigateur (En tête de page)	Police : Arial Type : Niveau 2 (h2) 35px Couleur : # 000000 Minuscule avec le 1 ^{er} lettre du mots Majuscule
Titre niveau 1	Police : Arial Taille :32px Couleur : # 000000
Texte corps de la plage (p)	Police : Arial Taille :30px Couleur : # 000000 En Minuscule
Texte menus secondaire	Police : Arial Taille :30px (a) 35px(h2) Couleur : #FDF7ED En Minuscule

➡ Il y a de la couleur rouge dans certains mots pour attirer l'attention.

2. Typographie de la page de connexion :

Élément	Principale caractéristique
Texte de navigateur (En tête de page)	Comme la page d'accueil.
Titre niveau 1	Police : Arial Taille :45px Couleur : # FFCC33 Majuscule
Texte corps de la plage (p)	Police : Arial Taille :25px (bold)+sans bold 16px Couleur : # 000000 En Minuscule
Texte menus secondaire	Comme la page d'accueil.

III) Couleurs :

	#FDF7ED	En tête supérieure, (menus principaux du site), fond de l'introduction sur le site.
	#271B01	Menus secondaires du site (le menus de la contact).

➡ Pour les autres pages la 1^{er} couleur #FDF7ED c’est pour le menus principaux et le 2^{ème} couleur #271B01 pour le menu de contact.

IV) Dimensions et découpage :

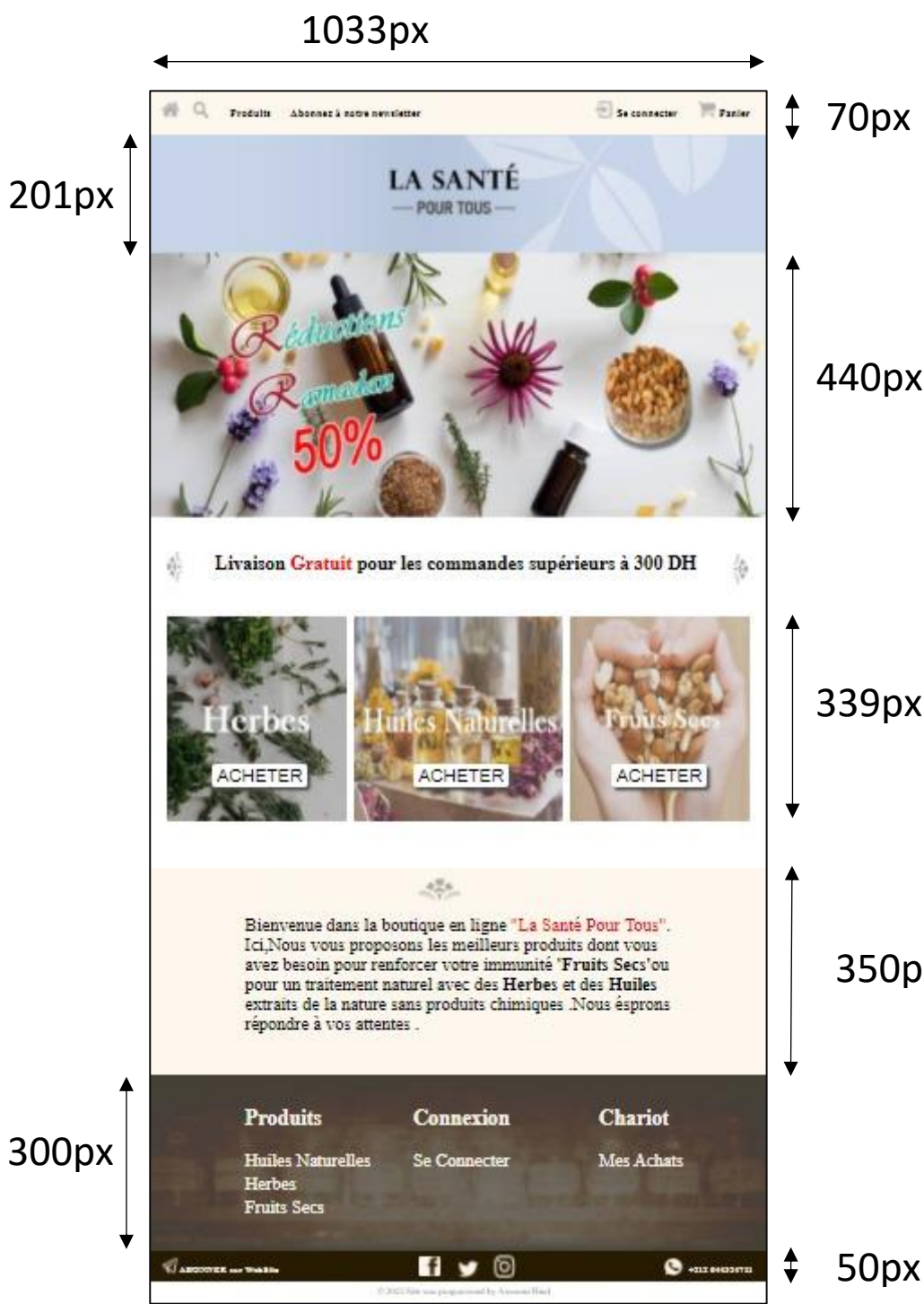


Figure : Dimensions : modèle du page d'accueil

Élément	Commentaire	Dimensions
La page (Accueil)	Dimensions globales des pages du site.	1033* ? px
Logo	Image : images/lo.png	270*104px
Arrière plan du Logo	Image : images/logo arriere plan saec.png	1033*201px

▲Tableau : tableau démonstratif sur quelques objets des pages.

V) Images :

Afin de rendre le site attrayant, l'image tient une place prédominante : donc nous allons montrer les dimensions des différents images utilisées.



Image arrière-plan du logo sous forme PNG
1033*201px

Image logo sous forme PNG 270*104px



Images animation sous forme JPG
1032.5*440px



Herbes

Image d'un produit
sous forme JPG
300*340px



Huiles Naturelles

Image d'un produit
sous forme JPG
350*340px



Fruits Secs

Image d'un produit
sous forme JPG
300*340px

Fin