

## Filtres

Tout 

Tout 

Tout 



VENTES TOTALES

VENTE MOYENNE

TRANSACTIONS

**NOTE MOYENNE**

Ventes totales	Vente moyenne	Transactions	Note moyenne
----------------	---------------	--------------	--------------

### Ventes par teneur en matières grasses

● Allégé ● Normal

Catégorie	Montant (K€)
Produits	425,36
Services	776,32
<b>Total</b>	<b>1,20</b>

### Teneur en matières grasses par zone

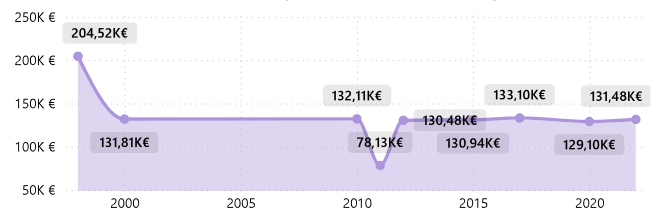
● Allégé ● Normal

Zone	2019	2020
Zone 3	306 806,99 €	165 326,03 €
Zone 2	254 464,77 €	138 685,87 €
Zone 1	215 047,91 €	121 349,90 €

### Ventes par catégorie de produits

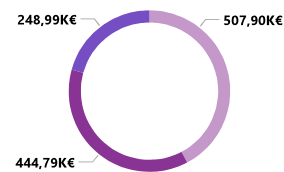
Catégorie	Valeur (M€)
Fruits et légumes	0,18M€
Snacks	0,18M€
Produits laitiers	0,14M€
Produits de boulangerie	0,12M€
Produits de charcuterie	0,10M€
Conserves	0,09M€
Pâtisserie	0,08M€
Hygiène	0,07M€
Viande	0,06M€
Sodas	0,06M€
Pains	0,04M€
Alcools	0,03M€
Autres	0,02M€
Féculents	0,02M€
Céréales	0,02M€
Fruits de mer	0,01M€

### Évolution des ventes par année d'ouverture du magasin

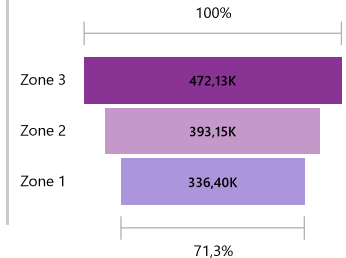


### Ventes par taille de point de vente

● Moyen ● Petit ● Grand



### Ventes par zone géographique



### Détails par type de magasin

Type magasin	Ventes totales	Transactions	Vente moyenne	Note moyenne
Epicerie	151,94K€	1083	140 €	4
Supermarché Type1	787,55K€	5577	141 €	4
Supermarché Type2	131,48K€	928	142 €	4
Supermarché Type3	130,71K€	935	140 €	4