



Instituto Tecnológico Nacional de México en Celaya



Ing. Sistemas computacionales

Departamento de sistemas y computación

Programación Web

Documentación final del proyecto

Naomi Ortiz González

No. Control: 17030658

18 de junio de 2020

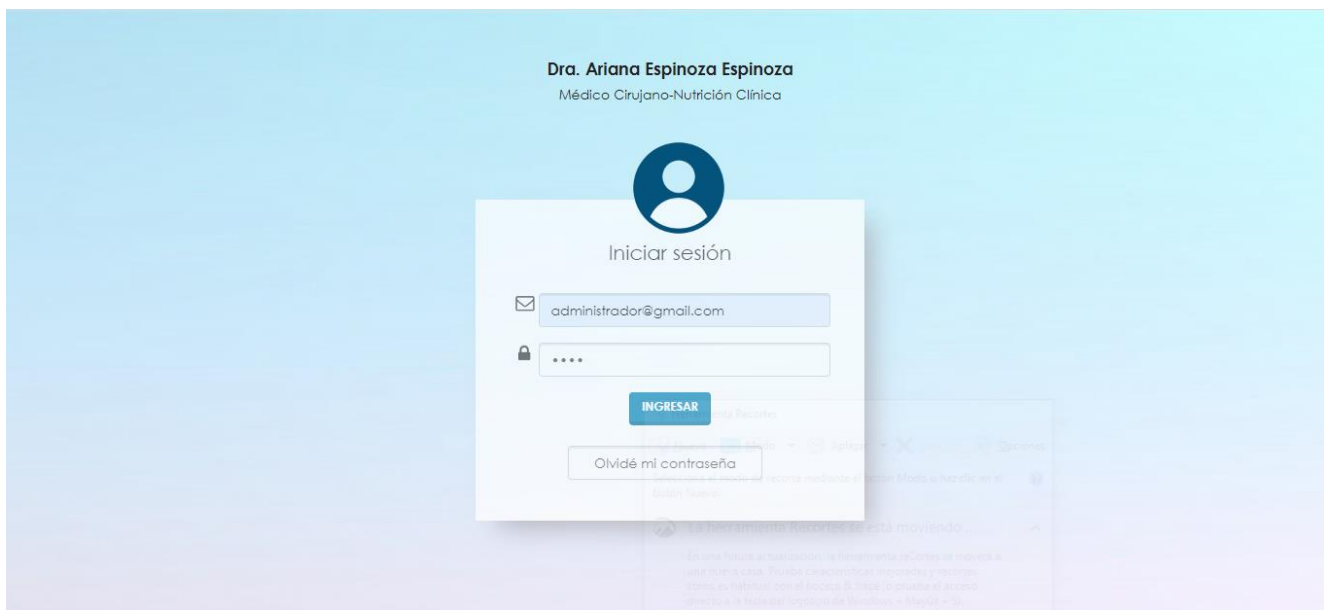
Tabla de contenido

Login.....	4
Menú del Administrador	6
Pacientes	7
Consulta Pacientes	7
Alta Pacientes	8
Modificar Pacientes	9
Baja Pacientes	10
Empleados	11
Consulta empleados	11
Alta empleados	12
Modificación empleados.....	13
Baja empleados	14
Medicamentos	15
Consulta Medicamento	16
Alta medicamento.....	16
Modificación de medicamento	18
Baja medicamento	18
Tipos de Citas.....	19
Consulta Tipo de Cita	20
Alta Tipo de Cita.....	20
Modificación Tipo de Cita	21
Baja Tipo de Cita	21
Citas.....	23

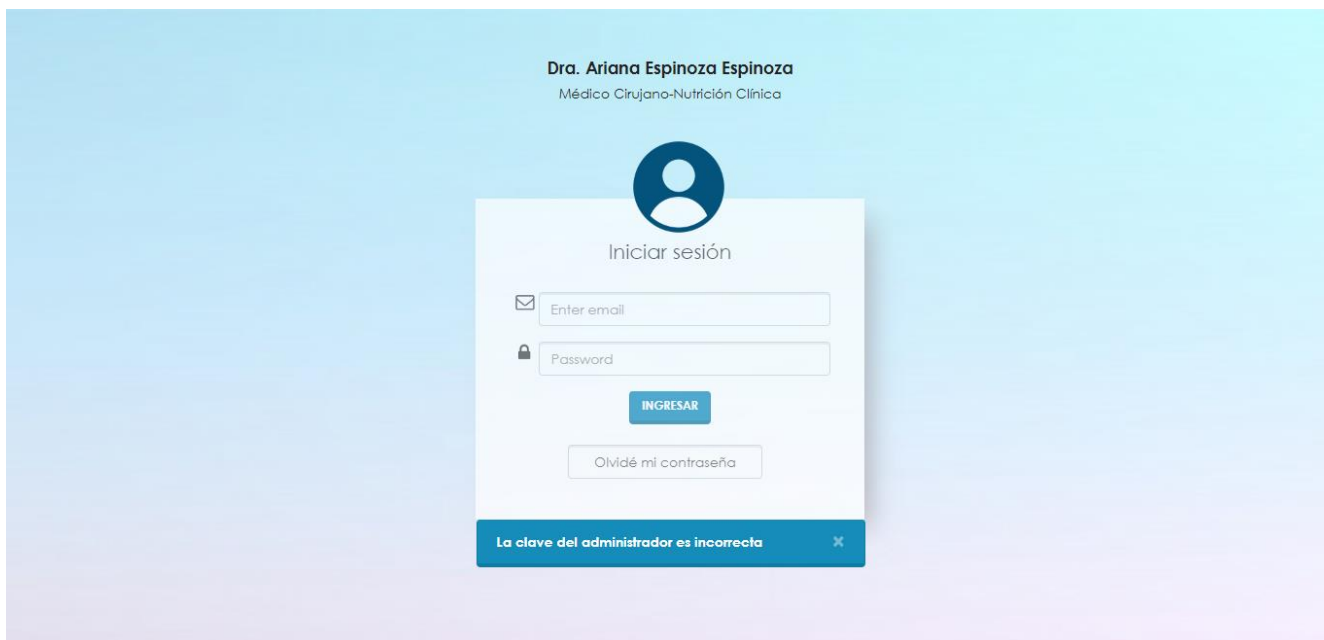
Consulta Citas	23
Alta Citas.....	24
Modificar citas	26
Baja Cita	31
Menú del empleado	32
Pacientes	33
Consulta Pacientes	33
Alta Pacientes	34
Modificar Pacientes	35
Baja Pacientes	36
Citas.....	37
Consulta Citas	37
Alta Citas.....	38
Modificar citas	41
Baja Cita	42
Menú del Paciente	43
Cancelar Cita	43
Historial de Citas	45
Expediente.....	45
Dieta	46
Manual de Instalación	47

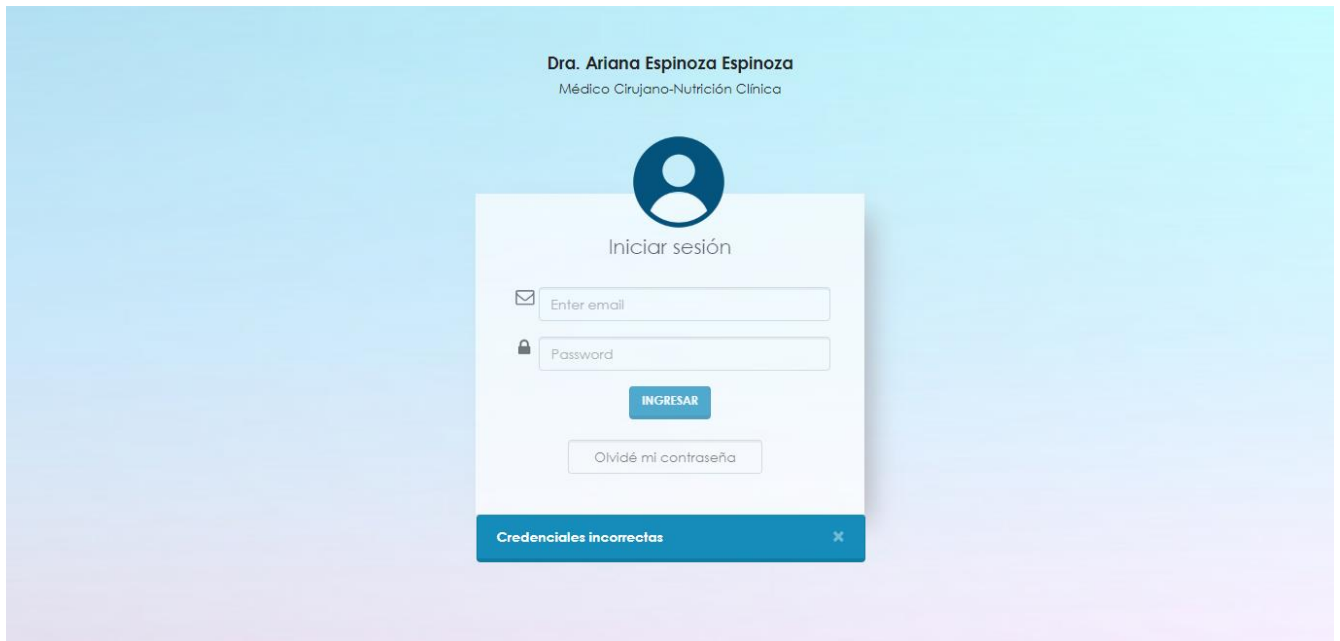
Login

En ésta pantalla el usuario deberá ingresar sus credenciales de inicio de sesión correspondientes a su cuenta (administrador, empleado o paciente), posteriormente presionará el botón Ingresar.

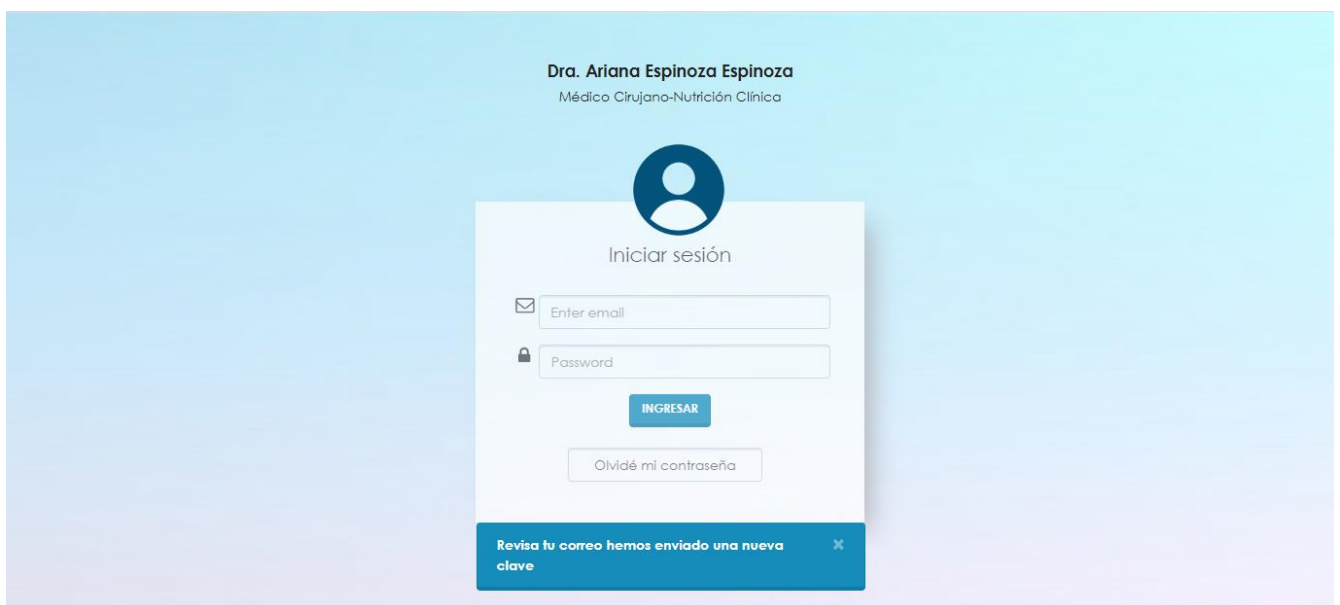


Si las credenciales son correctas será enviado a su menú correspondiente. En caso contrario se desplegará una alerta indicando que las credenciales son incorrectas.





En sección ofrece la posibilidad de recuperar la contraseña en caso de que el usuario no la recuerde. Para ello deberá teclear su email y presionar el botón Olvidé mi contraseña. Hecho esto se desplegará un mensaje indicando que se envió una nueva contraseña a su correo electrónico.



BIENVENIDO

Tu clave de acceso es : **BXE4NVM8**



Responder



Reenviar

Menú del Administrador

En el menú principal se mostrará la fecha, así como las citas del día categorizadas por colores mostrando la hora, el paciente y el tipo de cita. Para ver los detalles y actualizar la información de las citas podrá dar clic en la lupa y será enviado al formulario correspondiente.

 Consultorio De nutrición

[Home](#) [Pacientes](#) [Empleados](#) [Medicamento](#) [Tipos de citas](#) [Citas](#) [Cerrar sesión](#)

Ariana Espinoza Espinoza

Junio 2020: 1 2 3 4 5 6 7 8 9 10 11 12 13 14 15 16 17 18 19 20 21 22 23 24 25 26 27 28 29 30

Número de citas del día: 3

Hora:11:30:00

Paciente: Jonathan Camacho Díaz

Tipo de cita: Primera vez 🔍

Hora:13:30:00


Paciente: Yeshua Cruces Ramos

Tipo de cita: Primera vez 🔍

Hora:18:30:00

Paciente: Enrique Ortiz Derramadero

Tipo de cita: Cavitación 🔍


Consultorio De nutrición

[Home](#)
[Pacientes](#)
[Empleados](#)
[Medicamento](#)
[Tipos de citas](#)
[Citas](#)
[Cerrar sesión](#)

Ariana Espinoza Espinoza

Datos de la Cita

Fecha
18/06/2020

Atendió
Selecciona un empleado

Hora
11:30

Estado del pago
Pendiente

Paciente
Jonathan Camacho Díaz

Tipo de pago
Efectivo ☐ Transferencia ☐

Tipo de Cita
Primera vez

Observaciones

Agendó
Naomi Ortiz González

Asistió
Si ☐ No ☐

ACTUALIZAR

EXPEDIENTE

DIETA

Pacientes

Dirigirse a la opción pacientes de la barra de navegación para realizar las operaciones requeridas.

Consulta Pacientes

Al dar clic sobre la pestaña pacientes se mostrará una tabla que contendrá todos los que han sido registrados mostrándose sus datos personales.

Consultorio
De nutrición

Home

Pacientes

Empleados

Medicamento

Tipos de citas

Citas

Cerrar sesión

Ariana Espinoza Espinoza

Buscar


Búsqueda por nombre

Pacientes

	id	Nombre	Apellidos	Teléfono	Sexo	Nacimiento	Ingreso	Domicilio	
		1	Saul Fabian	Cruces Anaya	4613416436	M	2000-11-12	2020-06-17	Heriberto Jara #345
		2	Alaan Christian	Cruces Anaya	4611254784	M	1992-06-16	2020-06-17	direccion1 #453
		3	Norma	Bravo	4611254878	F	1990-10-21	2020-06-17	direccion1 #455
		4	Camila Yunuen	Ortiz Chávez	4611258749	F	2008-08-11	2020-06-17	Av. Mexico #454
		5	Yeshua	Cruces Ramos	4611251487	M	1999-06-11	2020-06-17	Benito Juarez #454
		6	Ariana	Cruces Anaya	4611258474	F	1986-01-21	2020-06-17	Plan de San Luis #133
		7	Consuelo	Ramírez Sánchez	4611251748	F	1980-10-21	2020-06-17	Hidalgo #345
		8	Martha	González Rodríguez	4611251478	F	1967-10-12	2020-06-17	Azalea #658
		9	Erick Yael	Ortiz González	4611245145	M	1995-09-18	2020-06-17	Violeta #45
		10	Enrique	Ortiz Derramadero	4611509020	M	1961-02-05	2020-06-17	Jazmin #45
		12	Jonathan	Camacho Díaz	4613211423	F	0000-00-00	0000-00-00	

Se brinda la posibilidad de hacer una búsqueda filtrada con base al nombre del paciente.

Buscar

Pacientes								
	id	Nombre	Apellidos	Teléfono	Sexo	Nacimiento	Ingreso	Domicilio
	1	Saul Fabian	Cruces Anaya	4613416436	M	2000-11-12	2020-06-17	Heriberto Jara #345

Alta Pacientes

Para dar de alta un paciente deberá presionar el ícono **+** ubicado en la parte superior derecha de la tabla Pacientes y será enviado al formulario correspondiente para ingresar todos los datos del paciente.

Datos del Paciente

Nombre <input type="text" value="Nombre(s)"/>	Contraseña <input type="password" value="Password"/>
Apellidos <input type="text" value="Apellidos"/>	Fecha de nacimiento <input type="text" value="dd/mm/aaaa"/>
Email <input type="text" value="Email"/>	Teléfono <input type="text" value="Número de teléfono"/>
Dirección <input type="text" value="Dirección"/>	Sexo Femenino <input type="radio"/> Masculino <input type="radio"/>
<input type="button" value="REGISTRAR"/>	

Una vez lleno el formulario deberá dar clic al botón Registrar y se podrá visualizar en la tabla el nuevo paciente creado.



Datos del Paciente

Nombre

Marison

Contraseña

....

Apellidos

Anaya Gallegos

Fecha de nacimiento

12/10/1978

Email

marisol@gmail.com

Teléfono

4611547841

Dirección

Plan de San Luis #133

Sexo

Femenino ☒ Masculino ☐

REGISTRAR



Buscar

Mar

Pacientes

	id	Nombre	Apellidos	Teléfono	Sexo	Nacimiento	Ingreso	Domicilio
	13	Marison	Anaya Gallegos	4611547841	F	1978-10-12	2020-06-18	Plan de San Luis #133

Modificar Pacientes



Para editar la información de un paciente deberá presionar el ícono del lápiz ubicado en la sección izquierda de cada registro y será enviado al formulario correspondiente en donde se mostrarán todos los datos del paciente para que pueda realizar las modificaciones requeridas. Una vez realizados los cambios se presionará el botón Actualizar y se podrán ver reflejadas las modificaciones en la tabla.

Datos del Paciente

Nombre <input type="text" value="Marisol Guadalupe"/>	Contraseña <input type="password" value="Password"/>
Apellidos <input type="text" value="Anaya Gallegos"/>	Fecha de nacimiento <input type="text" value="10/10/1978"/>
Email <input type="text" value="marisol@gmail.com"/>	Teléfono <input type="text" value="4611547841"/>
Dirección <input type="text" value="Plan de Ayutla #133"/>	Sexo <input checked="" type="radio"/> Femenino <input type="radio"/> Masculino

ACTUALIZAR


Buscar

Pacientes									
	id	Nombre	Apellidos	Teléfono	Sexo	Nacimiento	Ingreso	Domicilio	
 	13	Marisol	Guadalupe	Anaya Gallegos	4611547841	F	1978-10-10	2020-06-18	Plan de Ayutla #133

Baja Pacientes

Para dar de baja un paciente deberá dar clic sobre el ícono del bote de basura ubicado en la primera columna de cada registro de la tabla.

Será enviada una alerta de confirmación, si presiona cancelar se descartan los cambios, de lo contrario se elimina el elemento.


Consultorio De nutrición

[Home](#)
[Pacientes](#)
[Empleados](#)
[Medicamento](#)
[Tipos de citas](#)
[Citas](#)
[Cerrar sesión](#)

Ariana Espinoza Espinoza

Buscar

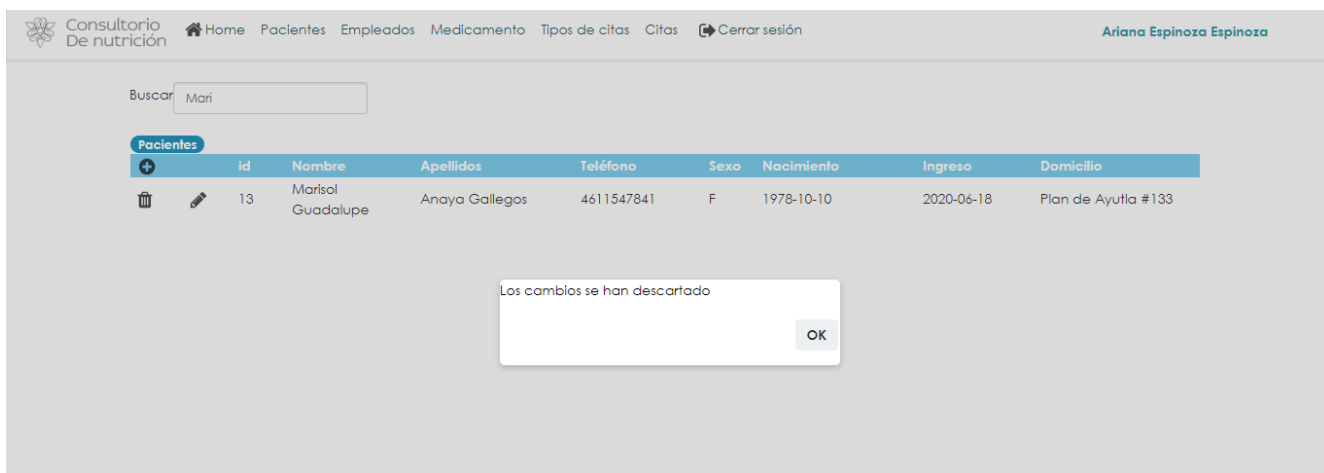
Pacientes									
	id	Nombre	Apellidos	Teléfono	Sexo	Nacimiento	Ingreso	Domicilio	
 	13	Marisol	Guadalupe	Anaya Gallegos	4611547841	F	1978-10-10	2020-06-18	Plan de Ayutla #133

Eliminar elemento

¿Está seguro de eliminar el registro?

CONFIRMAR

CANCELAR



Si seleccionamos la opción confirmar podemos verificar a través de la búsqueda filtrada que efectivamente los datos del paciente se eliminaron.



Empleados

Dirigirse a la opción pacientes de la barra de navegación para realizar las operaciones requeridas.

Consulta empleados

Al dar clic sobre la pestaña empleados se mostrará una lista que contendrá todos los que han sido registrados mostrándose sus datos personales y su sueldo.

← → ↻ localhost:81/consultorio/administrador/empleados.php?E=4 ☆

Consultorio De nutrición Home Pacientes Empleados Medicamento Tipos de citas Citas Cerrar sesión Ariana Espinoza Espinoza

➕ Total de Empleados: 3

Luz María Gasca Torres Id: 1 Teléfono: 4611213589 Sueldo: \$1600.00 ✎ ✖
Guadalupe Gasca Gasca Id: 2 Teléfono: 4611212545 Sueldo: \$2300.00 ✎ ✖
Naomi Ortiz González Id: 3 Teléfono: 4611212331 Sueldo: \$1100.00 ✎ ✖

Alta empleados

Para dar de alta un empleado deberá presionar el ícono + ubicado en la parte superior de la lista y será enviado al formulario correspondiente para ingresar todos los datos del empleado.

Consultorio De nutrición Home Pacientes Empleados Medicamento Tipos de citas Citas Cerrar sesión Ariana Espinoza Espinoza

Datos del Empleado

Nombre <input type="text" value="Nombre(s)"/>	Contraseña <input type="text" value="Password"/>
Apellidos <input type="text" value="Apellidos"/>	Sueldo <input type="text" value="Sueldo"/>
Email <input type="text" value="Email"/>	Teléfono <input type="text" value="Número de teléfono"/>

REGISTRAR

Una vez lleno el formulario deberá dar clic al botón Registrar y se podrá visualizar en la lista el nuevo empleado creado.



Datos del Empleado

Nombre

Monica

Contraseña

....

Apellidos

Olivares Pacheco

Sueldo

1000

Email

monica@gmail.com

Teléfono

4611213254

REGISTRAR

Monica Olivares Pacheco

Id: 5

Teléfono: 4611213254

Sueldo: \$1000.00

Modificación empleados

Para editar la información de un empleado deberá presionar el ícono del lápiz ubicado en cada registro y será enviado al formulario correspondiente en donde se mostrarán todos los datos del empleado para que pueda realizar las modificaciones requeridas. Una vez realizados los cambios se presionará el botón Actualizar y se podrán ver reflejadas las modificaciones en la lista.



Datos del Empleado

Nombre

Monica Jazmin

Contraseña

Password

Apellidos

Olivares Pacheco

Sueldo

1000,00

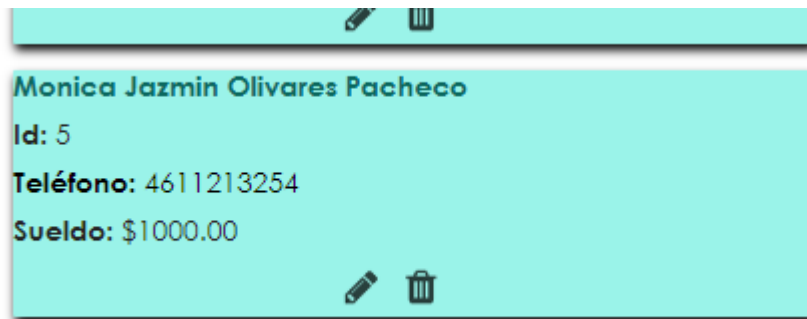
Email

monica@gmail.com

Teléfono

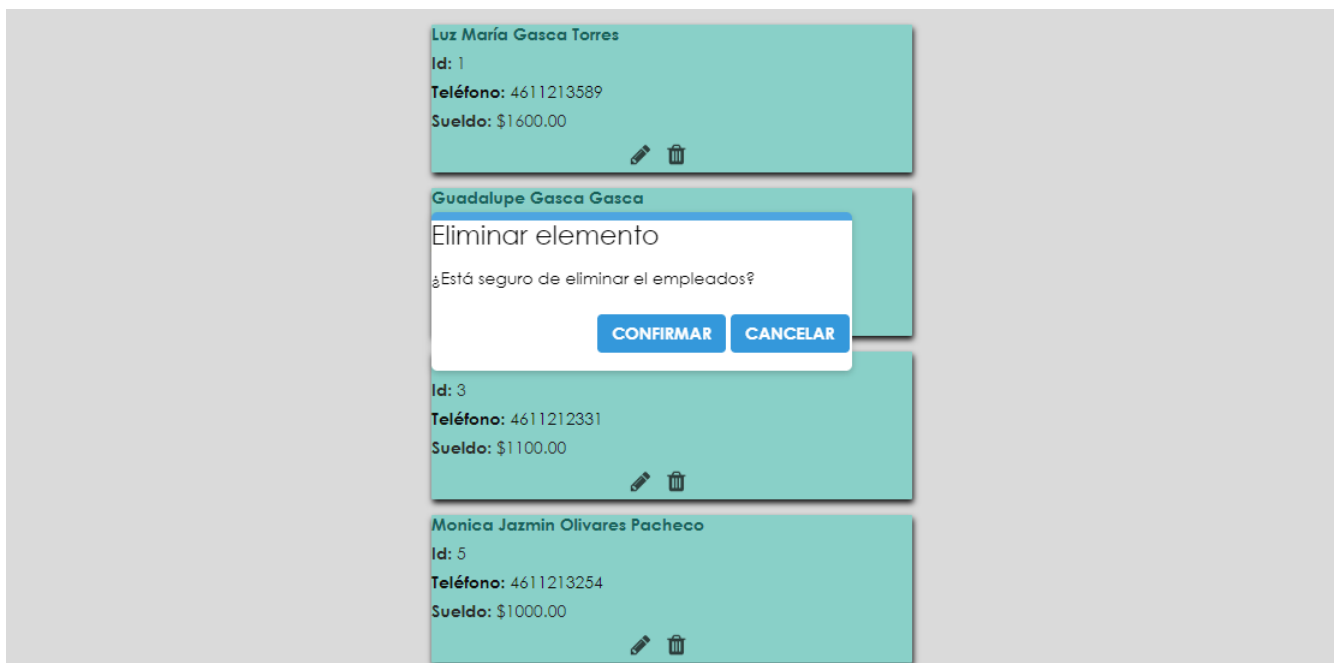
4611213254

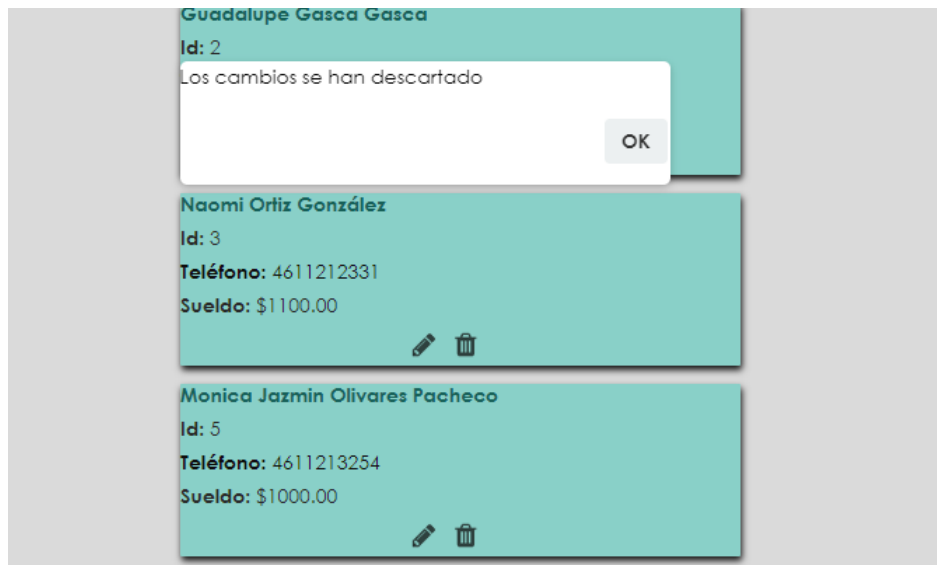
ACTUALIZAR



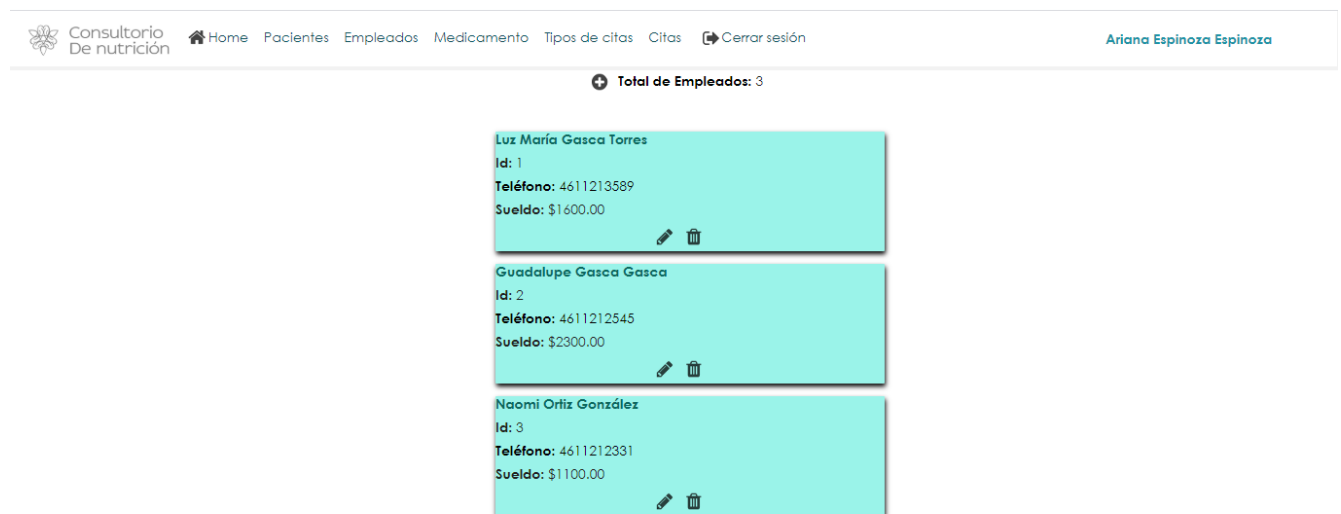
Baja empleados

Para dar de baja un empleado deberá dar clic sobre el ícono del bote de basura ubicado en la en cada registro de la lista. Será enviada una alerta de confirmación, si presiona cancelar se descartan los cambios, de lo contrario se elimina el elemento.





Si seleccionamos la opción confirmar podemos verificar en la lista que efectivamente los datos del empleado se eliminaron.



Medicamentos

Dirigirse a la opción medicamento de la barra de navegación para realizar las operaciones requeridas.

Datos del Medicamento

Descripción

Nombre

Laboratorio

Nombre del laboratorio

Inventario

Cantidad en existencia

REGISTRAR

Una vez lleno el formulario deberá dar clic al botón Registrar y se podrá visualizar en la tabla el nuevo medicamento creado.

Datos del Medicamento

Descripción

Losartán

Laboratorio

PRETTAN

Inventario

10

REGISTRAR

Buscar

Medicamentos

	id	Descripción	Laboratorio	Inventario
 	12	Losartán	PRETTAN	10

Modificación de medicamento

Para editar la información de un medicamento deberá presionar el ícono del lápiz ubicado en la sección izquierda de cada registro y será enviado al formulario correspondiente en donde se mostrarán todos los datos de la medicina para que puedan realizar las modificaciones requeridas. Una vez realizados los cambios se presionará el botón Actualizar y se podrán ver reflejadas las modificaciones en la tabla.

Datos del Medicamento

Descripción

Losartán 80mg.

Laboratorio

PRETTAN



Inventario

10

ACTUALIZAR

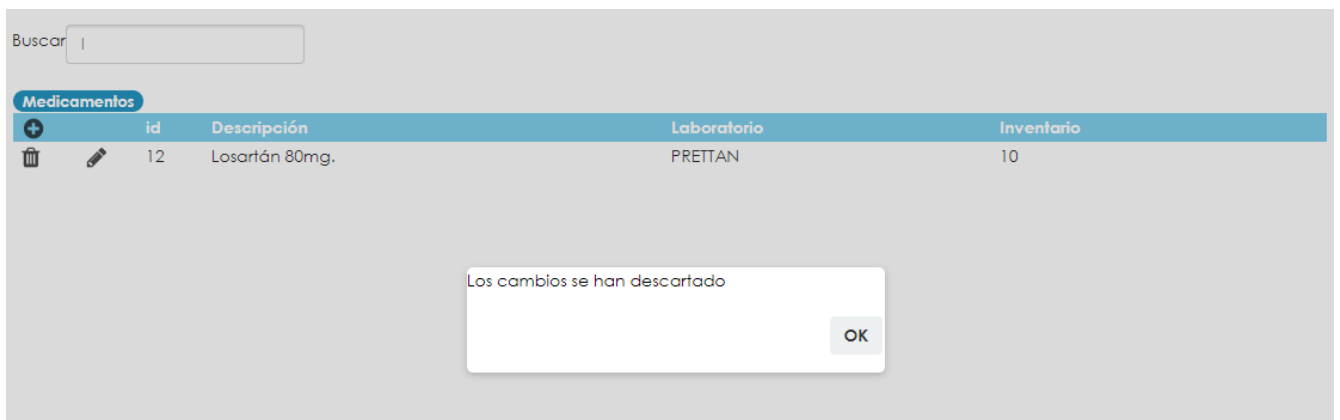
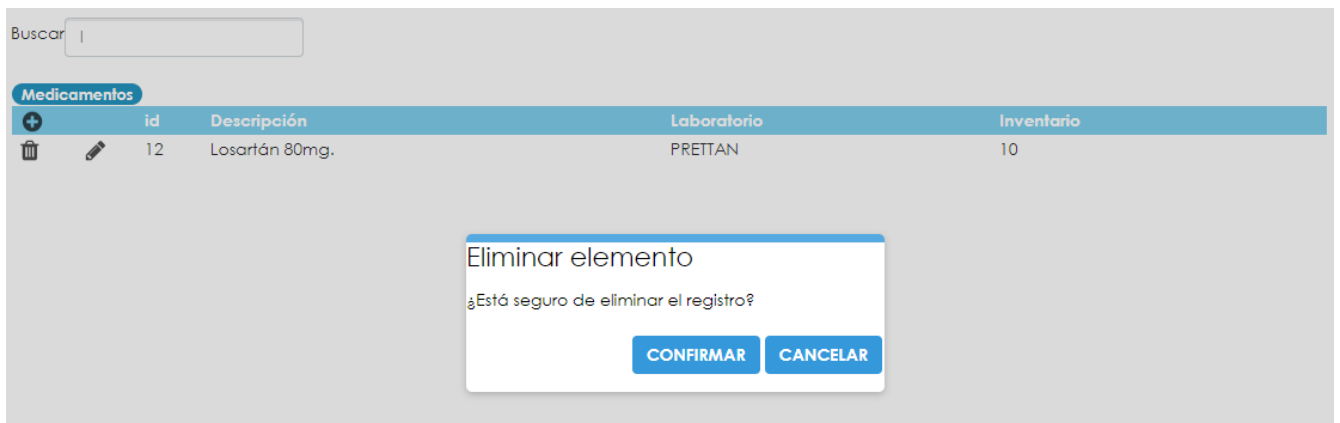
Buscar

Medicamentos

	id	Descripción	Laboratorio	Inventario
 	12	Losartán 80mg.	PRETTAN	10

Baja medicamento

Para dar de baja un medicamento deberá dar clic sobre el ícono del bote de basura ubicado en la primera columna de cada registro de la tabla. Será enviada una alerta de confirmación, si presiona cancelar se descartan los cambios, de lo contrario se elimina el elemento.



Si seleccionamos la opción confirmar podemos verificar a través de la búsqueda filtrada que efectivamente los datos del medicamento se eliminaron.



Tipos de Citas

Dirigirse a la opción Tipos de citas de la barra de navegación para realizar las operaciones requeridas.

Consulta Tipo de Cita

Al dar clic sobre la pestaña tipos de citas se mostrará una lista que contendrá todos los que han sido registrados mostrándose su descripción y costo.

 Consultorio De nutrición

[Home](#) [Pacientes](#) [Empleados](#) [Medicamento](#) [Tipos de citas](#) [Citas](#) [Cerrar sesión](#)

Ariana Espinoza Espinoza

Total tipos de citas: 4

Control

Costo: \$600.00

Retoma

Costo: \$600.00

Cavitacion

Costo: \$0.00

Primera vez

Costo: \$700.00

Alta Tipo de Cita

Para dar de alta un nuevo tipo deberá presionar el ícono + ubicado en la parte superior de la lista y será enviado al formulario correspondiente para ingresar los datos del tipo de cita.





Datos del tipo de cita

Descripción

Costo

REGISTRAR

Una vez lleno el formulario deberá dar clic al botón Registrar y se podrá visualizar en la lista el nuevo tipo creado.

Costo: \$700.00	 
Prueba Costo: \$100.00	 

Modificación Tipo de Cita

Para editar la información de un tipo deberá presionar el ícono del lápiz ubicado en cada registro y será enviado al formulario correspondiente en donde se mostrarán todos los datos del tipo de cita para que pueda realizar las modificaciones requeridas. Una vez realizados los cambios se presionará el botón Actualizar y se podrán ver reflejadas las modificaciones en la lista.

Datos del tipo de cita

Descripción

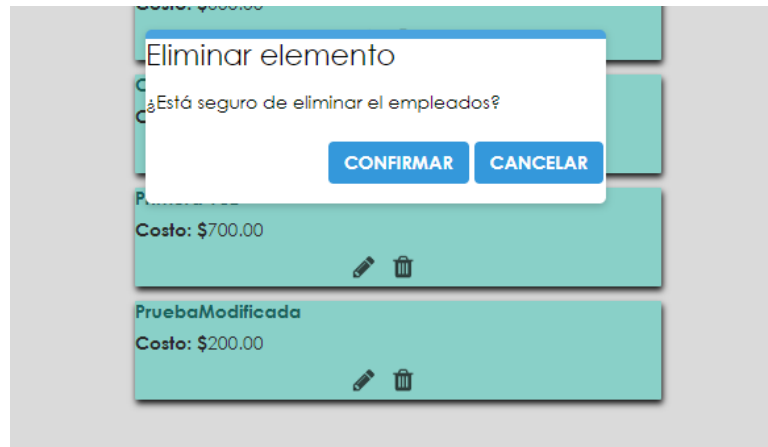
Costo

ACTUALIZAR

PruebaModificada Costo: \$200.00	 
---	---

Baja Tipo de Cita

Para dar de baja un tipo de cita deberá dar clic sobre el ícono del bote de basura ubicado en la en cada registro de la lista. Será enviada una alerta de confirmación, si presiona cancelar se descartan los cambios, de lo contrario se elimina el elemento



Si seleccionamos la opción confirmar podemos verificar en la lista que efectivamente los datos del tipo de cita se eliminaron.

+ Total tipos de citas: 4

Control
Costo: \$600.00
 
Retoma
Costo: \$600.00
 
Cavitacion
Costo: \$0.00
 
Primera vez
Costo: \$700.00
 

Citas

Dirigirse a la opción citas de la barra de navegación para realizar las operaciones requeridas.

Consulta Citas

Al dar clic sobre la pestaña citas se mostrará una tabla que contendrá todas las que han sido registradas mostrando su información.

Se brinda la posibilidad de hacer una búsqueda filtrada con base al nombre del paciente.

 Consultorio
De nutrición

 Home

 Pacientes

 Empleados

 Medicamento

 Tipos de citas

 Citas

 Cerrar sesión

Ariana Espinoza Espinoza

Buscar

Erick

Citas

		NumCita	id_paciente	Fecha	Hora	Paciente	TipoCita	Estadodepago	Tipodepago	Asistió
		6	9	2020-07-15	12:30:00	Erick Yael Ortiz González	Control	Pendiente		
		4	9	2020-07-08	12:00:00	Erick Yael Ortiz González	Cavitacion	Pendiente		
		3	9	2020-07-01	12:00:00	Erick Yael Ortiz González	Cavitacion	Pendiente		
		2	9	2020-06-24	12:00:00	Erick Yael Ortiz González	Cavitacion	Pendiente		
		1	9	2020-06-17	10:00:00	Erick Yael Ortiz González	Retoma	Pagado	Transferencia	Si

Buscar Búsqueda por nombre del paciente

Citas										
		NumCita	id_paciente	Fecha	Hora	Paciente	TipoCita	Estado de pago	Tipo de pago	Asistió
		1	2	2020-06-17	11:30:00	Alaan Christian Cruces Anaya	Control	Pagado	Efectivo	Si
		1	6	2020-06-17	17:00:00	Ariana Cruces Anaya	Retoma	Pendiente		
		1	4	2020-06-17	19:30:00	Camila Yunuen Ortiz Chávez	Primera vez	Pendiente		
		1	10	2020-06-18	18:30:00	Enrique Ortiz Derramadero	Cavitacion	Pendiente		
		6	9	2020-07-15	12:30:00	Erick Yael Ortiz González	Control	Pendiente		
		4	9	2020-07-08	12:00:00	Erick Yael Ortiz González	Cavitacion	Pendiente		
		3	9	2020-07-01	12:00:00	Erick Yael Ortiz González	Cavitacion	Pendiente		
		2	9	2020-06-24	12:00:00	Erick Yael Ortiz González	Cavitacion	Pendiente		
		1	9	2020-06-17	10:00:00	Erick Yael Ortiz González	Retoma	Pagado	Transferencia	Si
		2	12	2020-06-25	17:00:00	Jonathan Camacho Díaz	Cavitacion	Pendiente		
		1	12	2020-06-18	11:30:00	Jonathan Camacho Díaz	Primera vez	Pendiente		
		1	8	2020-06-17	17:30:00	Martha González Rodríguez	Cavitacion	Pendiente		
		1	3	2020-06-17	17:30:00	Norma Bravo	Control	Pendiente		
		1	1	2020-06-17	15:00:00	Saul Fabian Cruces Anaya	Cavitacion	Pendiente		
		1	5	2020-06-18	13:30:00	Yeshua Cruces Ramos	Primera vez	Pendiente		

Alta Citas

Para dar de alta una cita deberá presionar el ícono + ubicado en la parte superior derecha de la tabla Citas y será enviado al formulario correspondiente para ingresar todos los datos correspondiente.

Registro de la cita

Fecha
dd/mm/aaaa

Tipo de Cita
Selecciona el tipo de cita ▼

Hora
--:--

Empleado agendó
Selecciona el empleado ▼

Paciente
Selecciona el paciente ▼

REGISTRAR

Una vez lleno el formulario deberá dar clic al botón Registrar y se podrá visualizar en la tabla la nueva cita agendada.

Primero deberá seleccionarse la fecha y después el tipo de cita; una vez hecho esto aparecerán los horarios disponibles. Presionamos el botón del horario deseado, y llenamos los siguientes campos.

Registro de la cita

Fecha

18/06/2020

Tipo de Cita

Selecciona el tipo de cita

Hora

--:--

Empleado agendó

Selecciona el empleado

Paciente

Selecciona el paciente

REGISTRAR

Registro de la cita

Fecha
18/06/2020

Tipo de Cita
Cavitacion

Hora
17:00

Empleado agendó
Naomi Ortiz González



Paciente
Camila Yunuen Ortiz Chávez

REGISTRAR

Horarios Disponibles

10:00:00 10:30:00 11:00:00 11:30:00 12:00:00 12:30:00 13:00:00 13:30:00 14:00:00 14:30:00 15:00:00 15:30:00 17:00:00 17:30:00 18:00:00 18:30:00 19:00:00 19:30:00

Buscar Camila

Citas									
	NumCita	id_paciente	Fecha	Hora	Paciente	TipoCita	Estado de pago	Tipo de pago	Asistió
	2	4	2020-06-18	17:00:00	Camila Yunuen Ortiz Chávez	Cavitacion	Pendiente		
	1	4	2020-06-17	19:30:00	Camila Yunuen Ortiz Chávez	Primera vez	Pendiente		

Si la cita se agendó para el día actual también podrá observarse en el home.

Consutorio De nutrición Home Pacientes Empleados Medicamento Tipos de citas Citas Cerrar sesión Ariana Espinoza Espinoza

Junio 2020: 1 2 3 4 5 6 7 8 9 10 11 12 13 14 15 16 17 18 19 20 21 22 23 24 25 26 27 28 29 30

Número de citas del día: 4

<p>Hora: 11:30:00</p> <p>Paciente: Jonathan Camacho Díaz</p> <p>Tipo de cita: Primera vez</p>	<p>Hora: 13:30:00</p> <p>Paciente: Yeshua Cruces Ramos</p> <p>Tipo de cita: Primera vez</p>	<p>Hora: 17:00:00</p> <p>Paciente: Camila Yunuen Ortiz Chávez</p> <p>Tipo de cita: Cavitacion</p>	<p>Hora: 18:30:00</p> <p>Paciente: Enrique Ortiz Derramadero</p> <p>Tipo de cita: Cavitacion</p>
---	---	---	--

Modificar citas

Para editar la información de una deberá presionar el ícono del lápiz ubicado en la sección izquierda de cada registro y será enviado al formulario correspondiente en donde se mostrarán todos los datos de la cita para que pueda realizar las modificaciones requeridas. Una vez realizados los cambios se presionará el botón Actualizar y se podrán ver reflejadas las modificaciones en la tabla.

Datos de la Cita

Fecha <input type="text" value="17/06/2020"/>	Atendió <input type="text" value="Selecciona un empleado"/>
Hora <input type="text" value="19:30"/>	Estado del pago <input type="text" value="Pendiente"/>
Paciente <input type="text" value="Camila Yunuen Ortiz Chávez"/>	Tipo de pago <input checked="" type="radio"/> Efectivo <input type="radio"/> Transferencia
Tipo de Cita <input type="text" value="Primera vez"/>	Observaciones <input type="text"/>
Agendó <input type="text" value="Luz María Gasca Torres"/>	Asistió <input checked="" type="radio"/> Si <input type="radio"/> No

Datos de la Cita

Fecha <input type="text" value="17/06/2020"/>	Atendió <input type="text" value="Naomi Ortiz González"/>
Hora <input type="text" value="19:30"/>	Estado del pago <input type="text" value="Pagado"/>
Paciente <input type="text" value="Camila Yunuen Ortiz Chávez"/>	Tipo de pago <input type="radio"/> Efectivo <input checked="" type="radio"/> Transferencia
Tipo de Cita <input type="text" value="Primera vez"/>	Observaciones <input type="text" value="Sin observaciones"/>
Agendó <input type="text" value="Luz María Gasca Torres"/>	Asistió <input checked="" type="radio"/> Si <input type="radio"/> No

Citas		NumCita	id_paciente	Fecha	Hora	Paciente	TipoCita	Estadodepago	Tipodepago	Asistió
		2	4	2020-06-18	17:00:00	Camila Yunuen Ortiz Chávez	Cavitacion	Pendiente		
		1	4	2020-06-17	19:30:00	Camila Yunuen Ortiz Chávez	Primera vez	Pagado	Transferencia	Si

En ésta sección también es posible registrar o actualizar el expediente generado en la cita que contendrá las medidas del paciente y el medicamento que se le recetó.

Para ello deberá dar clic sobre el botón Expediente, llenar el formulario y dar clic en Registrar o Actualizar según sea el caso.

Paciente	Fecha
Camila Yunuen Ortiz Chávez	17/06/2020
Medicamento	Indicaciones
Acxion	Tomar 1 con la comida

Medidas

Talla	1.65
Peso	89
Busto	90
Cintura	61
Cadera	101
Muslo	91
Brazo	35

REGISTRAR

Paciente	Fecha
Camila Yunuen Ortiz Chávez	17/06/2020
Medicamento	Indicaciones
Accion	Tomar 1 con la comida

Medidas

Talla	1.65
Peso	89.00
Busto	90.00
Cintura	61.00
Cadera	101.00
Muslo	91.00
Brazo	35.00

ACTUALIZAR **REGRESAR**

También se podrá diseñar la dieta que se le brindará al paciente. Para ello dar clic sobre el botón Dieta, llenar el formulario y dar clic en Registrar o Actualizar según sea el caso.

Dieta

Paciente

Fecha

Camila Yunuen Ortiz Chávez

17/06/2020

Desayuno

-Té al gusto, 1 rebanada de pan tostado y 1 manzana

Almuerzo

-2 quesadillas(queso panela y tortilla de maíz), una fruta y té

Comida

-Salpicón (200gr de carne de res o pollo), 2 tostadas, 1/2 taza de arroz, 1 fruta y agua o té

Colación

-1 gelatina y 1 fruta

Cena

-Yogurth para beber, 1 fruta y gelatina

Alimentos para no sufrir hambre

Acelgas, berenjena, cilantro, alcachofa, berro, calabacitas, col.

Indicaciones extra

En caso de estreñimiento tomar té de ciruela pasa dos veces al día

REGISTRAR

Alimentos para no sufrir hambre

Acelgas, berenjena, cilantro, alcachofa, berro, calabacitas, col.

Indicaciones extra

En caso de estreñimiento tomar té de ciruela pasa dos veces al día

ACTUALIZAR

REGRESAR

Baja Cita

Para dar de baja una cita deberá dar clic sobre el ícono del bote de basura ubicado en la primera columna de cada registro de la tabla.

Será enviada una alerta de confirmación, si presiona cancelar se descartan los cambios, de lo contrario se elimina el elemento.

Buscar Camila

Citas

	NumCita	id_paciente	Fecha	Hora	Paciente	TipoCita	Estadodepago	Tipodepago	Asistió
	2	4	2020-06-18	17:00:00	Camila Yunuen Ortiz Chávez	Cavitacion	Pendiente		
	1	4	2020-06-17	19:30:00	Camila Yunuen Ortiz Chávez	Primera vez	Pagado	Transferencia	Si

Eliminar elemento

¿Está seguro de eliminar el empleados?

CONFIRMAR **CANCELAR**

Buscar Camila

Citas

	NumCita	id_paciente	Fecha	Hora	Paciente	TipoCita	Estadodepago	Tipodepago	Asistió
	2	4	2020-06-18	17:00:00	Camila Yunuen Ortiz Chávez	Cavitacion	Pendiente		
	1	4	2020-06-17	19:30:00	Camila Yunuen Ortiz Chávez	Primera vez	Pagado	Transferencia	Si

Los cambios se han descartado

OK

Si seleccionamos la opción confirmar podemos verificar a través de la búsqueda filtrada que efectivamente los datos del paciente se eliminaron.

Buscar Camila

Citas

	NumCita	id_paciente	Fecha	Hora	Paciente	TipoCita	Estadodepago	Tipodepago	Asistió
	1	4	2020-06-17	19:30:00	Camila Yunuen Ortiz Chávez	Primera vez	Pagado	Transferencia	Si

Menú del empleado

En el menú principal se mostrará la fecha, así como las citas del día categorizadas por colores mostrando la hora, el paciente y el tipo de cita. Para ver los detalles y actualizar la información de las citas podrá dar clic en la lupa y será enviado al formulario correspondiente.



Junio 2020: 1 2 3 4 5 6 7 8 9 10 11 12 13 14 15 16 17 18 19 20 21 22 23 24 25 26 27 28 29 30

Número de citas del día: 3

Hora:11:30:00

Paciente: Jonathan Camacho Díaz

Tipo de cita: Primera vez

Hora:13:30:00

Paciente: Yeshua Cruces Ramos

Tipo de cita: Primera vez

Hora:18:30:00

Paciente: Enrique Ortiz Derramadero

Tipo de cita: Cavitación

Datos de la Cita

Fecha

18/06/2020

Atendió

Selecciona un empleado

Hora

18:30

Estado del pago

Pendiente

Paciente

Enrique Ortiz Derramadero

Tipo de pago

Efectivo

Transferencia

Tipo de Cita

Cavitación

Observaciones

Agendó

Naomi Ortiz González

Asistió

Si

No

ACTUALIZAR

Pacientes

Dirigirse a la opción pacientes de la barra de navegación para realizar las operaciones requeridas.

Consulta Pacientes


Al dar clic sobre la pestaña pacientes se mostrará una tabla que contendrá todos los que han sido registrados mostrándose sus datos personales.

Buscar

Pacientes								
	id	Nombre	Apellidos	Teléfono	Sexo	Nacimiento	Ingreso	Domicilio
	1	Saul Fabian	Cruces Anaya	4613416436	M	2000-11-12	2020-06-17	Heriberto Jara #345
	2	Alaan Christian	Cruces Anaya	4611254784	M	1992-06-16	2020-06-17	direccion1 #453
	3	Norma	Bravo	4611254878	F	1990-10-21	2020-06-17	direccion1 #455
	4	Camila Yunuen	Ortiz Chávez	4611258749	F	2008-08-11	2020-06-17	Av. Mexico #454
	5	Yeshua	Cruces Ramos	4611251487	M	1999-06-11	2020-06-17	Benito Juarez #454
	6	Ariana	Cruces Anaya	4611258474	F	1986-01-21	2020-06-17	Plan de San Luis #133
	7	Consuelo	Ramírez Sánchez	4611251748	F	1980-10-21	2020-06-17	Hidalgo #345
	8	Martha	González Rodríguez	4611251478	F	1967-10-12	2020-06-17	Azalea #658
	9	Erick Yael	Ortiz González	4611245145	M	1995-09-18	2020-06-17	Violeta #45
	10	Enrique	Ortiz Derramadero	4611509020	M	1961-02-05	2020-06-17	Jazmin #45
	12	Jonathan	Camacho Díaz	4613211423	F	0000-00-00	0000-00-00	

Se brinda la posibilidad de hacer una búsqueda filtrada con base al nombre del paciente.

Buscar

Pacientes								
	id	Nombre	Apellidos	Teléfono	Sexo	Nacimiento	Ingreso	Domicilio
	8	Martha	González Rodríguez	4611251478	F	1967-10-12	2020-06-17	Azalea #658

Alta Pacientes

Para dar de alta un paciente deberá presionar el ícono + ubicado en la parte superior derecha de la tabla Pacientes y será enviado al formulario correspondiente para ingresar todos los datos del paciente. A diferencia del administrador el empleado solo registra el Nombre, Apellidos, Teléfono y Sexo.

Datos del Paciente

Nombre

Apellidos

Teléfono

Sexo

Femenino ☐ Masculino ☐

REGISTRAR

Una vez lleno el formulario deberá dar clic al botón Registrar y se podrá visualizar en la tabla el nuevo paciente creado.

Datos del Paciente

Nombre

Juan

Teléfono

4611212341

Apellidos

Reyes Sánchez

Sexo



Femenino ☐ Masculino ☒

REGISTRAR

Buscar

Juan

Pacientes

	id	Nombre	Apellidos	Teléfono	Sexo	Nacimiento	Ingreso	Domicilio
 	14	Juan	Reyes Sánchez	4611212341	M	0000-00-00	0000-00-00	

Modificar Pacientes

Para editar la información de un paciente deberá presionar el ícono del lápiz ubicado en la sección izquierda de cada registro y será enviado al formulario correspondiente en donde se mostrarán todos los datos del paciente para que pueda realizar las modificaciones requeridas. Una vez realizados los cambios se presionará el botón Actualizar y se podrán ver reflejadas las modificaciones en la tabla.

Datos del Paciente

Nombre

Juan

Teléfono

4611212348

Apellidos

Pérez Sánchez

Sexo


Femenino ☐ Masculino ☒

ACTUALIZAR

Buscar

Juan

Pacientes

	id	Nombre	Apellidos	Teléfono	Sexo	Nacimiento	Ingreso	Domicilio
	14	Juan	Pérez Sánchez	4611212348	M	0000-00-00	0000-00-00	

Baja Pacientes

Para dar de baja un paciente deberá dar clic sobre el ícono del bote de basura ubicado en la primera columna de cada registro de la tabla.

Será enviada una alerta de confirmación, si presiona cancelar se descartan los cambios, de lo contrario se elimina el elemento.

Consulatorio
De nutrición

[Home](#) [Pacientes](#) [Citas](#) [Cerrar sesión](#)

Ariana Espinoza Espinoza

Buscar

Juan

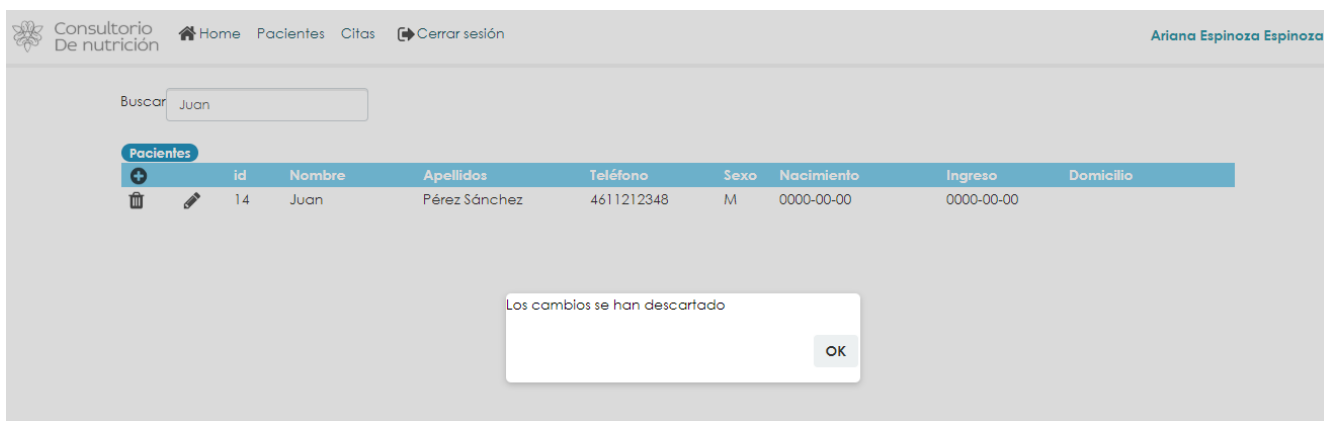
Pacientes

	id	Nombre	Apellidos	Teléfono	Sexo	Nacimiento	Ingreso	Domicilio
	14	Juan	Pérez Sánchez	4611212348	M	0000-00-00	0000-00-00	

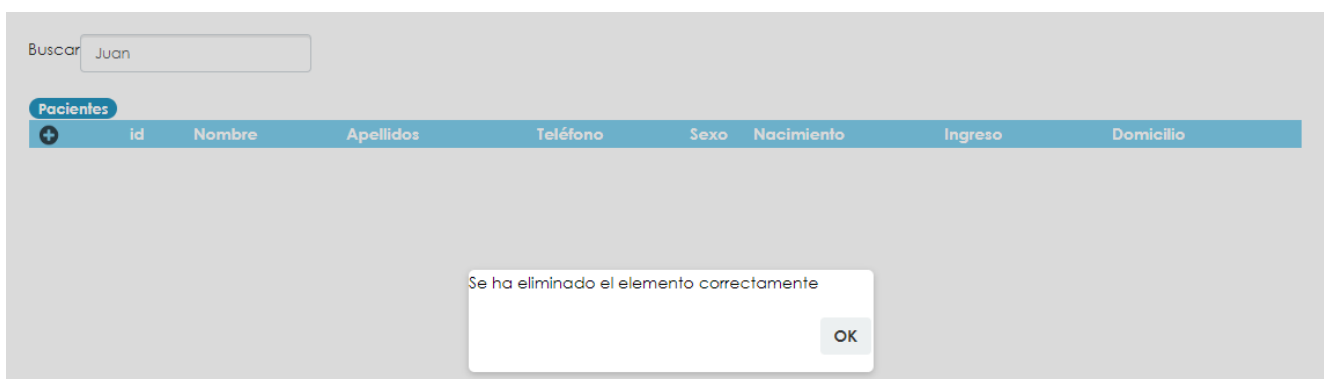
Eliminar elemento

¿Está seguro de eliminar el registro?

CONFIRMAR CANCELAR



Si seleccionamos la opción confirmar podemos verificar a través de la búsqueda filtrada que efectivamente los datos del paciente se eliminaron.



Citas

Dirigirse a la opción citas de la barra de navegación para realizar las operaciones requeridas.

Consulta Citas

Al dar clic sobre la pestaña citas se mostrará una tabla que contendrá todas las que han sido registradas mostrando su información.

Se brinda la posibilidad de hacer una búsqueda filtrada con base al nombre del paciente.

Buscar

Citas										
		NumCita	id_paciente	Fecha	Hora	Paciente	TipoCita	Estadodepago	Tipodepago	Asistió
		1	2	2020-06-17	11:30:00	Alaan Christian Cruces Anaya	Control	Pagado	Efectivo	Si
		1	6	2020-06-17	17:00:00	Ariana Cruces Anaya	Retoma	Pendiente		
		1	4	2020-06-17	19:30:00	Camila Yunuen Ortiz Chávez	Primera vez	Pagado	Transferencia	Si
		1	10	2020-06-18	18:30:00	Enrique Ortiz Derramadero	Cavitacion	Pendiente		
		6	9	2020-07-15	12:30:00	Erick Yael Ortiz González	Control	Pendiente		
		4	9	2020-07-08	12:00:00	Erick Yael Ortiz González	Cavitacion	Pendiente		
		3	9	2020-07-01	12:00:00	Erick Yael Ortiz González	Cavitacion	Pendiente		
		2	9	2020-06-24	12:00:00	Erick Yael Ortiz González	Cavitacion	Pendiente		
		1	9	2020-06-17	10:00:00	Erick Yael Ortiz González	Retoma	Pagado	Transferencia	Si
		2	12	2020-06-25	17:00:00	Jonathan Camacho Díaz	Cavitacion	Pendiente		
		1	12	2020-06-18	11:30:00	Jonathan Camacho Díaz	Primera vez	Pendiente		
		1	8	2020-06-17	17:30:00	Martha González Rodríguez	Cavitacion	Pendiente		
		1	3	2020-06-17	17:30:00	Norma Bravo	Control	Pendiente		
		1	1	2020-06-17	15:00:00	Saul Fabian Cruces Anaya	Cavitacion	Pendiente		
		1	5	2020-06-18	13:30:00	Yeshua Cruces Ramos	Primera vez	Pendiente		

Buscar

Citas										
		NumCita	id_paciente	Fecha	Hora	Paciente	TipoCita	Estadodepago	Tipodepago	Asistió
		6	9	2020-07-15	12:30:00	Erick Yael Ortiz González	Control	Pendiente		
		4	9	2020-07-08	12:00:00	Erick Yael Ortiz González	Cavitacion	Pendiente		
		3	9	2020-07-01	12:00:00	Erick Yael Ortiz González	Cavitacion	Pendiente		
		2	9	2020-06-24	12:00:00	Erick Yael Ortiz González	Cavitacion	Pendiente		
		1	9	2020-06-17	10:00:00	Erick Yael Ortiz González	Retoma	Pagado	Transferencia	Si

Alta Citas

Para dar de alta una cita deberá presionar el ícono + ubicado en la parte superior derecha de la tabla Citas y será enviado al formulario correspondiente para ingresar todos los datos correspondiente.

Registro de la cita

Fecha

dd/mm/aaaa



Tipo de Cita

Selecciona el tipo de cita



Hora

--:--

Empleado agendó

Selecciona el empleado



Paciente

Selecciona el paciente



REGISTRAR

Documentación final del proyecto.docx - Microsoft

Una vez lleno el formulario deberá dar clic al botón Registrar y se podrá visualizar en la tabla la nueva cita agendada.

Primero deberá seleccionarse la fecha y después el tipo de cita; una vez hecho esto aparecerán los horarios disponibles. Presionamos el botón del horario deseado, y llenamos los siguientes campos.

Registro de la cita

Fecha

18/06/2020



Tipo de Cita

Selecciona el tipo de cita



Hora

--:--

Empleado agendó

Selecciona el empleado



Paciente

Selecciona el paciente



REGISTRAR

Registro de la cita

Fecha

18/06/2020



Tipo de Cita

Cavitacion



Hora

15:00

Empleado agendó

Naomi Ortiz González



Paciente

Camila Yunuen Ortiz Chávez



REGISTRAR

Horarios Disponibles

10:00:00 10:30:00 11:00:00 11:30:00 12:00:00 12:30:00 13:00:00 13:30:00 14:00:00 14:30:00 15:00:00 15:30:00 17:00:00 17:30:00 18:00:00 18:30:00 19:00:00 19:30:00

Buscar Camila

Citas

		NumCita	id_paciente	Fecha	Hora	Paciente	TipoCita	Estadodepago	Tipodepago	Asistió
		2	4	2020-06-18	15:00:00	Camila Yunuen Ortiz Chávez	Cavitacion	Pendiente		
		1	4	2020-06-17	19:30:00	Camila Yunuen Ortiz Chávez	Primera vez	Pagado	Transferencia	SI

Si la cita se agendó para el día actual también podrá observarse en el home.

 Consultorio De nutrición

[Home](#) [Pacientes](#) [Citas](#) [Cerrar sesión](#)

Ariana Espinoza Espinoza

Junio 2020: 1 2 3 4 5 6 7 8 9 10 11 12 13 14 15 16 17 18 19 20 21 22 23 24 25 26 27 28 29 30

Número de citas del día: 4

Hora:11:30:00

Paciente: Jonathan Camacho Díaz

Tipo de cita: Primera vez

Hora:13:30:00

Paciente: Yeshua Cruces Ramos

Tipo de cita: Primera vez

Hora:15:00:00

Paciente: Camila Yunuen Ortiz Chávez

Tipo de cita: Cavitación


Hora:18:30:00

Paciente: Enrique Ortiz Derramadero

Tipo de cita: Cavitación

Modificar citas

Para editar la información de una deberá presionar el ícono del lápiz ubicado en la sección izquierda de cada registro y será enviado al formulario correspondiente en donde se mostrarán todos los datos de la cita para que pueda realizar las modificaciones requeridas. Una vez realizados los cambios se presionará el botón Actualizar y se podrán ver reflejadas las modificaciones en la tabla.

 Consultorio De nutrición

[Home](#) [Pacientes](#) [Citas](#) [Cerrar sesión](#)

Ariana Espinoza Espinoza

Datos de la Cita

Fecha

18/06/2020

Hora

15:00

Paciente

Camila Yunuen Ortiz Chávez

Tipo de Cita

Cavitación

Agendó

Naomí Ortiz González

Atendió

Selecciona un empleado

Estado del pago

Pendiente

Tipo de pago

☒ Efectivo ☐ Transferencia

Observaciones

Asistió

☒ Si ☐ No

ACTUALIZAR

Datos de la Cita

Fecha	Atendió
18/06/2020	Guadalupe Gasca Gasca
Hora	Estado del pago
15:00	Pagado
Paciente	Tipo de pago
Camila Yunuen Ortiz Chávez	Efectivo <input checked="" type="radio"/> Transferencia <input type="radio"/>
Tipo de Cita	Observaciones
Cavitacion	Sin Observaciones
Agendó	Asistió
Naomi Ortiz González	Si <input checked="" type="radio"/> No <input type="radio"/>

ACTUALIZAR

Buscar Camila

Citas		NumCita	id_paciente	Fecha	Hora	Paciente	TipoCita	Estadodepago	Tipodepago	Asistió
		2	4	2020-06-18	15:00:00	Camila Yunuen Ortiz Chávez	Cavitacion	Pagado	Efectivo	Si
		1	4	2020-06-17	19:30:00	Camila Yunuen Ortiz Chávez	Primera vez	Pagado	Transferencia	Si

Baja Cita

Para dar de baja una cita deberá dar clic sobre el ícono del bote de basura ubicado en la primera columna de cada registro de la tabla.

Será enviada una alerta de confirmación, si presiona cancelar se descartan los cambios, de lo contrario se elimina el elemento.

Buscar Camila

Citas		NumCita	id_paciente	Fecha	Hora	Paciente	TipoCita	Estadodepago	Tipodepago	Asistió
		2	4	2020-06-18	15:00:00	Camila Yunuen Ortiz Chávez	Cavitacion	Pagado	Efectivo	Si
		1	4	2020-06-17	19:30:00	Camila Yunuen Ortiz Chávez	Primera vez	Pagado	Transferencia	Si

Eliminar elemento

¿Está seguro de eliminar el empleados?

CONFIRMAR CANCELAR

Consultorio De nutrición Home Pacientes Citas Cerrar sesión Ariana Espinoza Espinoza

Buscar Camila

Citas

	NumCita	id_paciente	Fecha	Hora	Paciente	TipoCita	Estado de pago	Tipo de pago	Asistió
	2	4	2020-06-18	15:00:00	Camila Yunuen Ortiz Chávez	Cavitacion	Pagado	Efectivo	Si
	1	4	2020-06-17	19:30:00	Camila Yunuen Ortiz Chávez	Primera vez	Pagado	Transferencia	Si

Los cambios se han descartado

OK

Si seleccionamos la opción confirmar podemos verificar a través de la búsqueda filtrada que efectivamente los datos del paciente se eliminaron.

Buscar Camila

Citas

	NumCita	id_paciente	Fecha	Hora	Paciente	TipoCita	Estado de pago	Tipo de pago	Asistió
	1	4	2020-06-17	19:30:00	Camila Yunuen Ortiz Chávez	Primera vez	Pagado	Transferencia	Si

Menú del Paciente

En el menú principal se mostrará la fecha, así como sus citas próximas categorizadas por colores mostrando la hora, la fecha, nombre del paciente y el tipo de cita.

Consultorio De nutrición Home Historial de citas Cerrar sesión Ariana Espinoza Espinoza

Junio 2020: 1 2 3 4 5 6 7 8 9 10 11 12 13 14 15 16 17 18 19 20 21 22 23 24 25 26 27 28 29 30

Dra. Ariana Espinoza Espinoza
 Médico Cirujano-Nutrición Clínica
 CED. PROF. 6090150; REG S. S. G. 9769
 Tel. (461) 157 68 72, Celular 4424107371

Próximas citas: 4

Hora: 12:00:00 Fecha: 2020-06-24 Paciente: Erick Yael Ortiz González Tipo de cita: Cavitacion	Hora: 12:00:00 Fecha: 2020-07-01 Paciente: Erick Yael Ortiz González Tipo de cita: Cavitacion	Hora: 12:00:00 Fecha: 2020-07-08 Paciente: Erick Yael Ortiz González Tipo de cita: Cavitacion	Hora: 12:30:00 Fecha: 2020-07-15 Paciente: Erick Yael Ortiz González Tipo de cita: Control
--	--	--	---

Cancelar Cita

Para dar de cancelar una cita deberá dar clic sobre el ícono del bote de basura ubicado en la en cada cita próxima mostrada en el menú principal. Será enviada una

alerta de confirmación, si presiona cancelar se descartan los cambios, de lo contrario se elimina el elemento.

The screenshot shows the user interface of the 'Consultorio De nutrición' application. At the top, there is a navigation bar with the logo, 'Home', 'Historial de citas', and 'Cerrar sesión' buttons. The user's name, 'Ariana Espinoza Espinoza', is displayed in the top right. Below the navigation bar is a calendar for June 2020, with the 18th highlighted. The main content area displays the profile of 'Dra. Ariana Espinoza Espinoza', a 'Médico Cirujano-Nutrición Clínica' with contact information. Below the profile, it states 'Próximas citas: 4'. A modal dialog box is open in the center with the title 'Cancelar cita' and the question '¿Está seguro de cancelar su cita?'. It has two buttons: 'CONFIRMAR' and 'CANCELAR'. In the background, several appointment cards are visible, each showing the time, date, patient name, and appointment type.

This screenshot shows the same application interface as the previous one, but with a different modal dialog box. The dialog box has the title 'Los cambios se han descartado' and an 'OK' button. The background appointment cards and the 'Próximas citas: 4' status are still visible.

Si seleccionamos la opción confirmar podemos verificar en la lista mostrada que efectivamente la cita se canceló.

The screenshot shows the application interface after the appointment has been confirmed. The calendar at the top still shows the 18th of June highlighted. The main content area displays the same profile for 'Dra. Ariana Espinoza Espinoza'. However, the status now says 'Próximas citas: 3'. The appointment cards below are updated: the first two cards (for 2020-06-24 and 2020-07-01) are now light blue, indicating they have been canceled, while the third card (for 2020-07-15) remains light green, indicating it is still active.

Historial de Citas

Para ver el historial de citas deberá seleccionar dicha opción de la barra de navegación. Se mostrará una lista con todas las citas, incluyendo citas próximas y anteriores.

The screenshot shows the 'Historial de Citas' page. At the top, there is a navigation bar with the logo 'Consultorio De nutrición', links for 'Home', 'Historial de citas', and 'Cerrar sesión', and the user name 'Ariana Espinoza Espinoza'. Below the navigation bar, there is a filter input field labeled 'Filtro' with the placeholder 'dd/mm/aaaa'. The main content area displays 'Total de Citas: 4' and a list of appointments. Each appointment card shows the patient's name 'Erick Yael Ortiz González', the appointment ID, the date, the time, and two buttons: 'DIETA' and 'EXPEDIENTE'.

Id Cita	Fecha	Hora
1	2020-06-17	\$10:00:00
3	2020-07-01	\$12:00:00
4	2020-07-08	\$12:00:00

Permite hacer un filtro por fecha.

The screenshot shows the 'Historial de Citas' page with a date filter applied. The filter input field now shows '17/06/2020'. The main content area displays 'Total de Citas: 1' and a single appointment card for Erick Yael Ortiz González, showing the appointment ID, date, time, and buttons for 'DIETA' and 'EXPEDIENTE'.

Id Cita	Fecha	Hora
1	2020-06-17	\$10:00:00

Expediente

Para ver el expediente de una cita en específico deberá dar clic al botón Expediente de la cita deseada y se mostrarán todos los datos.



Expediente

Paciente

Erick Yael Ortiz González

Fecha

17/06/2020

Medicamento

Orlistat

Indicaciones

Tomar 3 veces al día

Medidas

Talla

1.61

Peso

89.00

Busto

91.00

Cintura

61.00

Cadera

101.00

Muslo

Dieta

Para ver la dieta de una cita en específico deberá dar clic al botón Dieta de la cita deseada y se mostrarán todos los datos.



Dieta

Paciente

Erick Yael Ortiz González

Fecha

17/06/2020

Desayuno

-Té al gusto, 1 rebanada de pan tostado y 1 manzana

Almuerzo

-2 quesadillas(queso panela y tortilla de maíz), una fruta y té

Comida

-Salpición(200gr de carne de res o pollo), 2 tostadas, 1/2 taza de arroz, 1 fruta y agua o té

Manual de Instalación

1. Para realizar la instalación haré uso de Heroku. Primero es necesario instalar composer para Windows.

Link de descarga: <https://getcomposer.org/download/>

[Home](#) | [Getting Started](#) | [Download](#) | [Documentation](#) | [Browse Packages](#)

Download Composer Latest: v1.10.7

Windows Installer

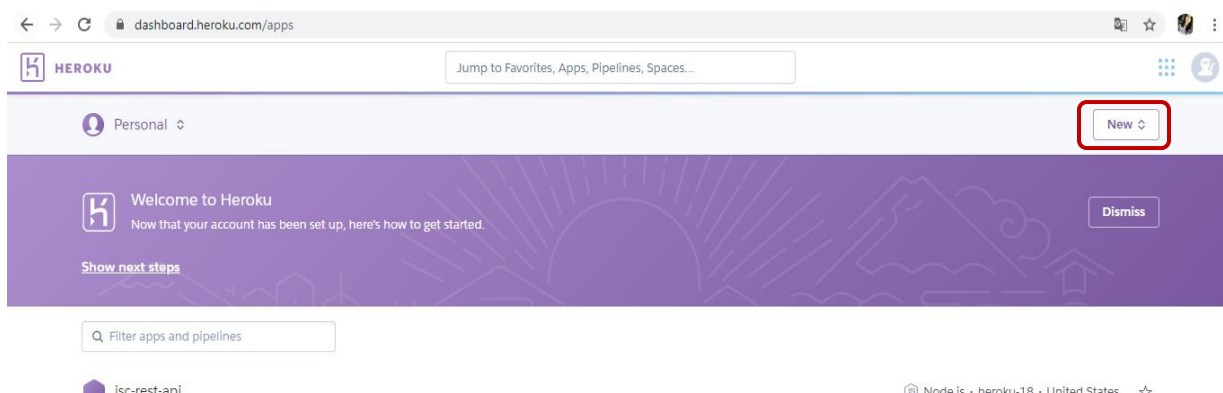
The installer will download composer for you and set up your PATH environment variable so you can simply call `composer` from any directory.

Download and run **Composer-Setup.exe** - it will install the latest composer version whenever it is executed.

2. Crearemos un archivo llamado **composer.json** dentro de la carpeta del proyecto, el cual contendrá lo siguiente.



3. Después ingresamos a nuestra cuenta de Heroku y creamos un nuevo proyecto.



Create New App

App name



consultorio-pw is available

Choose a region




United States





 Add to pipeline...

Create app

- Nos dirigimos al submenú deploy y buscamos la sección Deploy Using Heroku Git, si no se tiene instalada la línea de comandos de heroku descargarla.

 HEROKU

Jump to Favorites, Apps, Pipelines, Spaces...



Deploy using Heroku Git

Use git in the command line or a GUI tool to deploy this app.

Install the Heroku CLI

Download and install the [Heroku CLI](#).

If you haven't already, log in to your Heroku account and follow the prompts to create a new SSH public key.

```
$ heroku login
```

Create a new Git repository

Initialize a git repository in a new or existing directory

```
$ cd my-project/  
$ git init  
$ heroku git:remote -a consultorio-pw
```

Deploy your application

Commit your code to the repository and deploy it to Heroku using Git.

```
$ git add .  
$ git commit -am "make it better"  
$ git push heroku master
```

Existing Git repository

For existing repositories, simply add the `heroku` remote

```
$ heroku git:remote -a consultorio-pw
```


5. Abrimos nuestra terminal de cmd y nos ubicamos en el directorio del proyecto. Posteriormente ejecutamos los comandos mostrados en la sección de la página de heroku mostrada en el punto anterior.

```
Símbolo del sistema
C:\xampp\htdocs>cd consultorio

C:\xampp\htdocs\consultorio>heroku login
heroku: Press any key to open up the browser to login or q to exit:
Opening browser to https://cli-auth.heroku.com/auth/cli/browser/90c99fb2-d360-4db1-a4b3-87b3e773ec72
Logging in... done
Logged in as ortiz.gonzalez.naomi.f@gmail.com

C:\xampp\htdocs\consultorio>git init
Initialized empty Git repository in C:\xampp\htdocs\consultorio/.git/

C:\xampp\htdocs\consultorio>heroku git:remote -a consultorio-pw
set git remote heroku to https://git.heroku.com/consultorio-pw.git

C:\xampp\htdocs\consultorio>
```

```
C:\xampp\htdocs\consultorio>heroku git:remote -a consultorio-pw
set git remote heroku to https://git.heroku.com/consultorio-pw.git

C:\xampp\htdocs\consultorio>git add .

C:\xampp\htdocs\consultorio>git commit -am "make it better"
[master (root-commit) 7f81174] make it better
48 files changed, 23546 insertions(+)
create mode 100644 Instrucciones.pdf
create mode 100644 administrador/cita.js
create mode 100644 administrador/cita.php
create mode 100644 administrador/class/classCita.php
create mode 100644 administrador/class/classEmpleado.php
create mode 100644 administrador/class/classHome.php
create mode 100644 administrador/class/classMedicamento.php
create mode 100644 administrador/class/classPaciente.php
create mode 100644 administrador/empleados.php
create mode 100644 administrador/header.php
create mode 100644 administrador/home.php
create mode 100644 administrador/medicamento.php
create mode 100644 administrador/paciente.php
create mode 100644 administrador/proceso-cita.php
create mode 100644 administrador/proceso-medicamento.php
create mode 100644 administrador/proceso-paciente.php
create mode 100644 administrador/tipoCita.php
create mode 100644 bootstrap.css
create mode 100644 class.phpmailer.php
create mode 100644 class.smtp.php
create mode 100644 composer.json
create mode 100644 empleadas/cita.php
```

```

C:\xampp\htdocs\consultorio>git push heroku master
Enumerating objects: 56, done.
Counting objects: 100% (56/56), done.
Delta compression using up to 4 threads
Compressing objects: 100% (54/54), done.
Writing objects: 100% (56/56), 427.01 KiB | 2.33 MiB/s, done.
Total 56 (delta 13), reused 0 (delta 0)
remote: Compressing source files... done.
remote: Building source:
remote:
remote: -----> PHP app detected
remote: -----> Bootstrapping...
remote: -----> Installing platform packages...
remote:      NOTICE: No runtime required in composer.lock; using PHP ^7.0.0
remote:      - php (7.4.7)
remote:      - apache (2.4.43)
remote:      - nginx (1.18.0)
remote: -----> Installing dependencies...
remote:      Composer version 1.10.6 2020-05-06 10:28:10
remote: -----> Preparing runtime environment...
remote:      NOTICE: No Procfile, using 'web: heroku-php-apache2'.
remote: -----> Checking for additional extensions to install...
remote: -----> Discovering process types
remote:      Procfile declares types -> web
remote:
remote: -----> Compressing...
remote:      Done: 14.5M
remote: -----> Launching...
remote:      Released v3
remote:      https://consultorio-pw.herokuapp.com/ deployed to Heroku
remote:
remote: Verifying deploy... done.
To https://git.heroku.com/consultorio-pw.git
 * [new branch]      master -> master

C:\xampp\htdocs\consultorio>

```



Ruta a la cual podremos acceder a través de internet para ingresar al proyecto

<https://consultoriopw.herokuapp.com/login.php>

6. Para poder usar el servicio deberemos ingresar una tarjeta de crédito. Para la configurar la base de datos nos dirigimos a resources y escribimos ClearDB MySQL y la seleccionamos.

The image shows two screenshots from the Heroku dashboard. The top screenshot is the 'Billing Information' page, which indicates that the account does not have a credit card and shows a current usage of 'Not Available' and platform credits of '\$0.00'. The bottom screenshot shows the 'Resources' page for an application named 'consultorio-pw'. A modal is open for adding the 'ClearDB MySQL' add-on. The modal displays the 'Ignite - Free' plan, a link to the 'Elements Marketplace', and a 'Provision' button. Below the modal, a message states 'The add-on cleardb has been installed. Check out the documentation in its Dev Center article to get started.' The 'Add-ons' section at the bottom shows 'ClearDB MySQL' as an installed add-on with a plan of 'Ignite' and a cost of 'Free'.

HEROKU

Jump to Favorites, Apps, Pipelines, Spaces...

Manage Account

Account Applications Billing

Billing Information

This account does not have a credit card. [Add credit card](#)

Current Usage Not Available

Platform Credits \$0.00

HEROKU

Jump to Favorites, Apps, Pipelines, Spaces...

Personal > consultorio-pw

Overview Resources Deploy Metrics Act

Free Dynos [Change Dyno Type](#)

web heroku-php-apache2

Add-ons

Quickly add add-ons from Elements

There are no add-ons for this app

Add a Profile to your app in order to define its process types. [Learn more](#)

Add-ons [Find more add-ons](#)

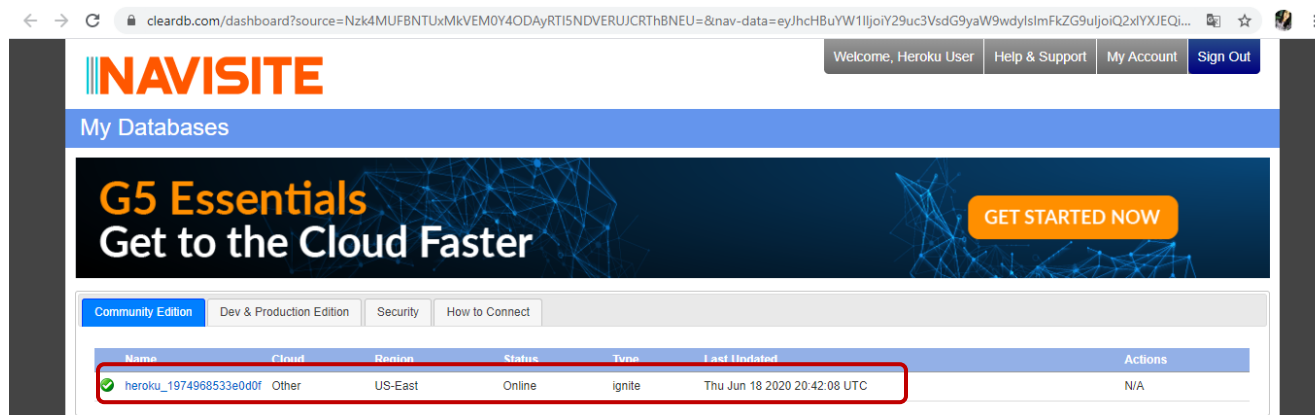
The add-on cleardb has been installed. Check out the documentation in its [Dev Center](#) article to get started.

Quickly add add-ons from Elements

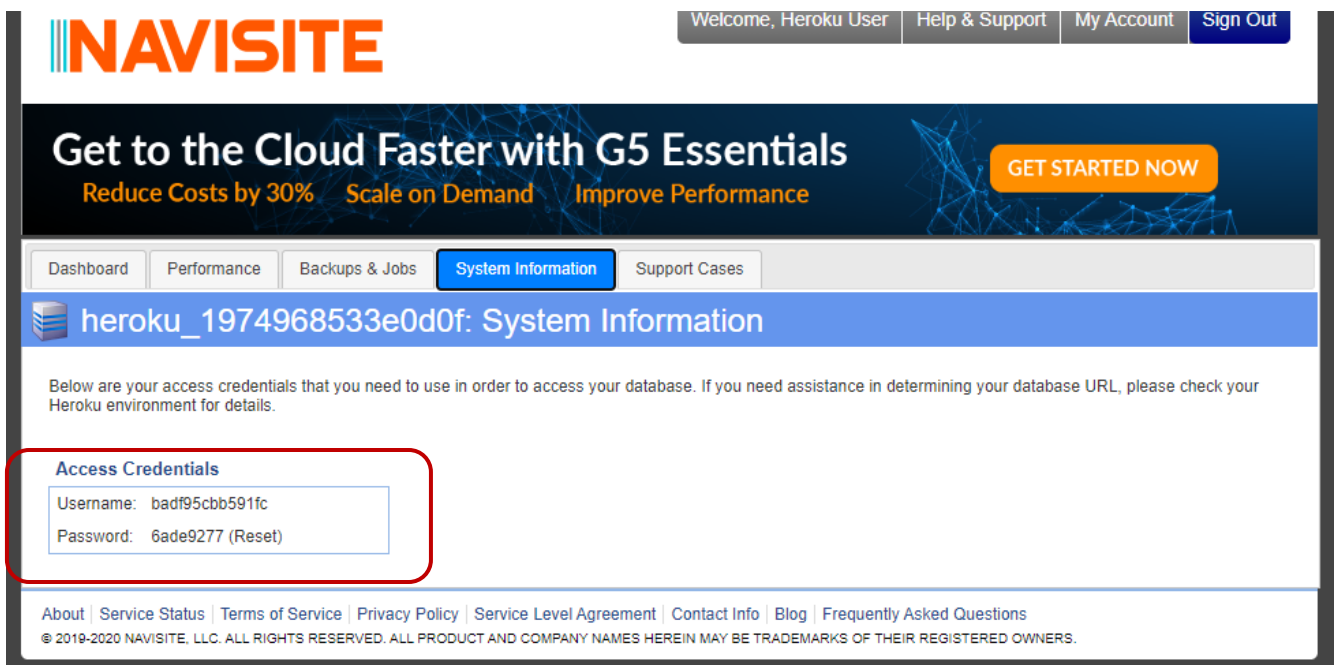
ClearDB MySQL [🔗](#) Ignite Free

Estimated Monthly Cost \$0.00

7. Seremos dirigidos a la pantalla siguiente y se nos muestra el nombre de labase de datos, generado por heroku. Damos clic.



En la pestaña System Information obtenemos las credenciales para el acceso remoto.

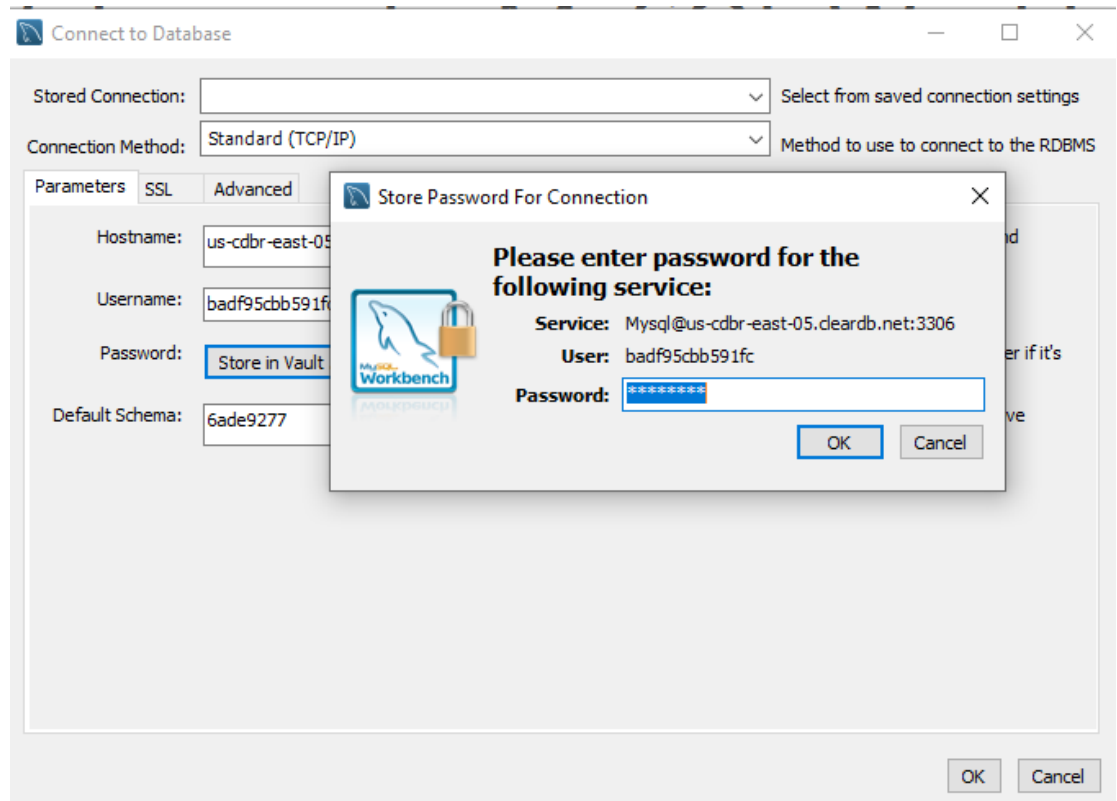


8. Obtenemos el nombre del servidor tecleando lo siguiente en nuestra consola.

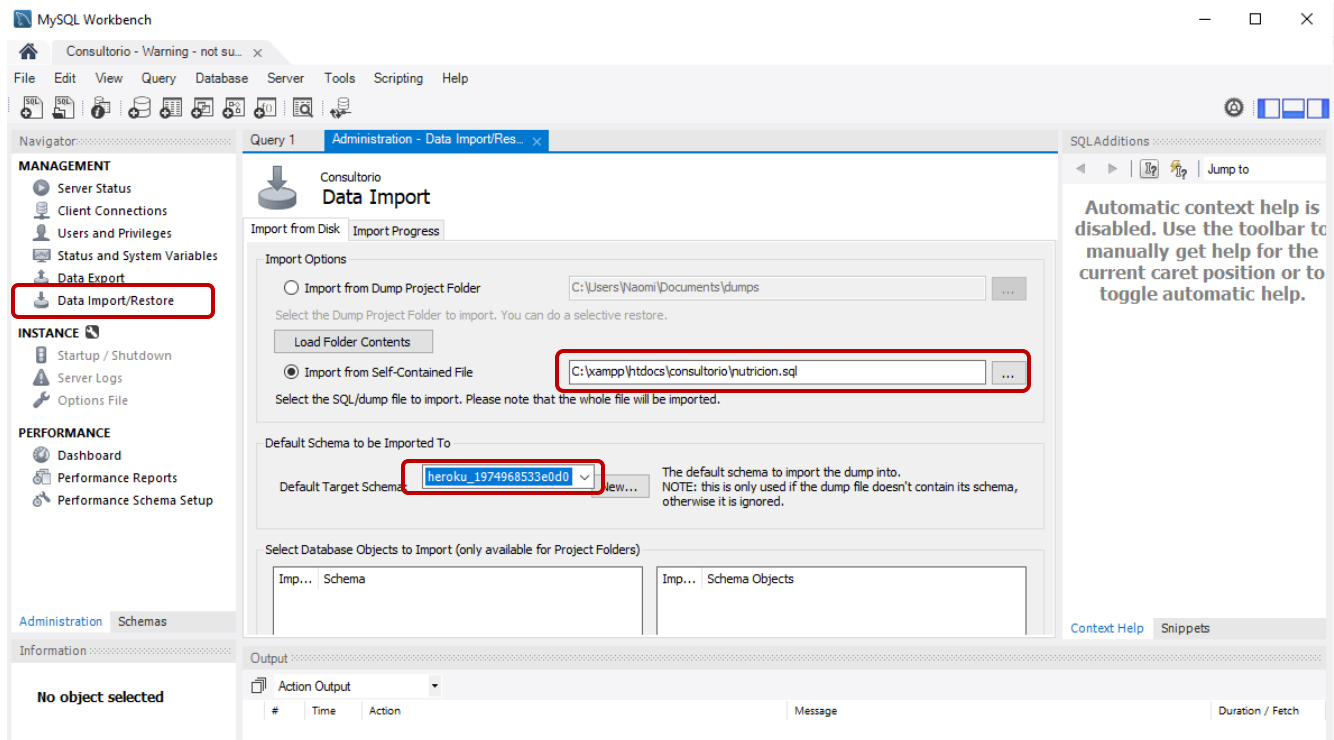
```
remote:
remote: Verifying deploy... done.
To https://git.heroku.com/consultoriopw.git
 * [new branch]      master -> master

C:\xampp\htdocs\consultorio>heroku config --app consultoriopw
=== consultoriopw Config Vars
CLEARDB_DATABASE_URL: mysql://badf95cbb591fc:6ade9277@us-cdbr-east-05.cleardb.net/heroku_1974968533e0d0f?reconnect=true
C:\xampp\htdocs\consultorio>
```

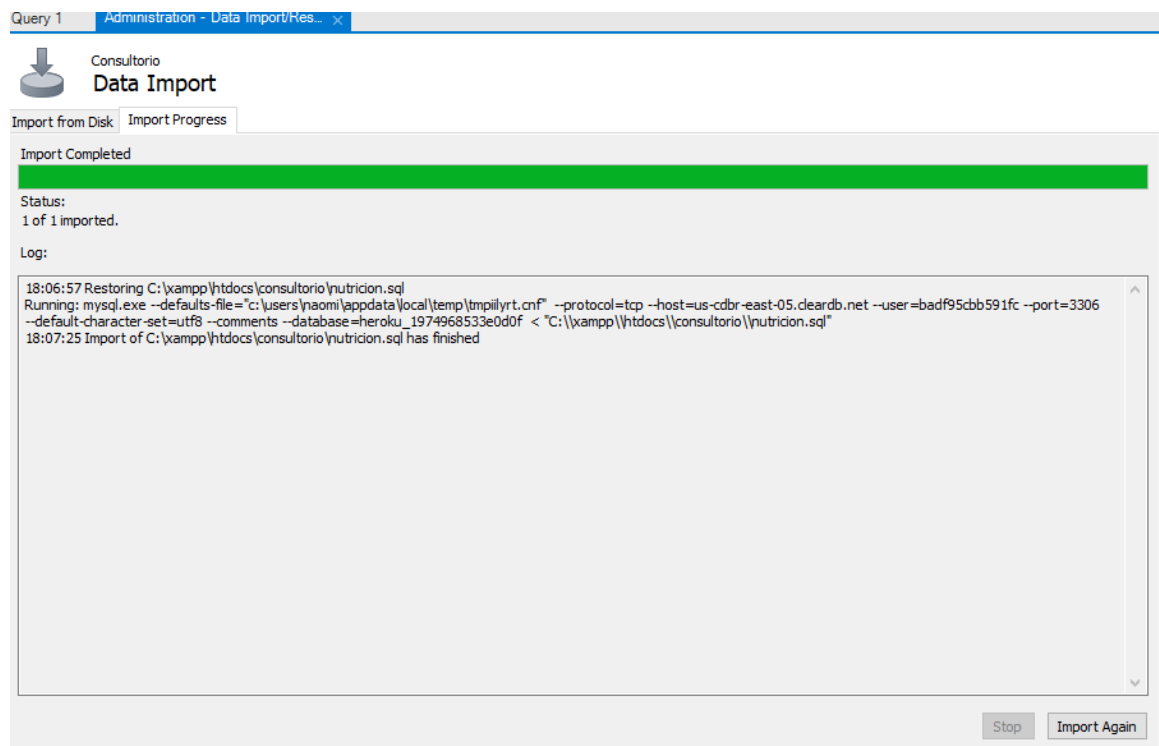
9. Hacemos uso de Workbench para conectarnos remotamente con las credenciales obtenidas anteriormente.

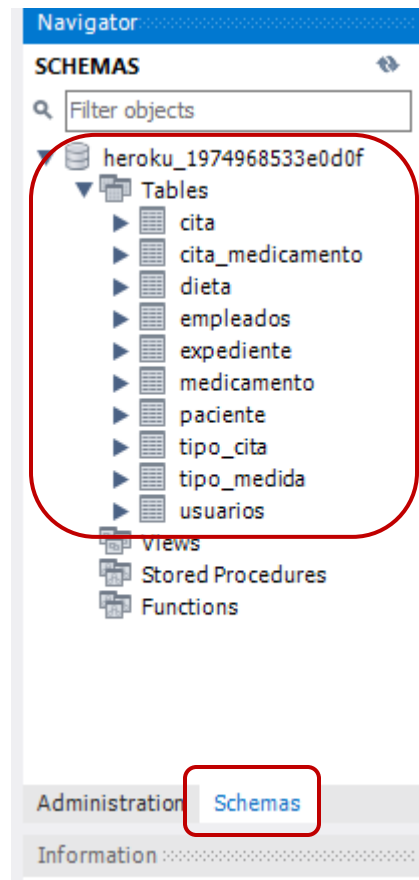


10. Emergerá una pantalla en la que seleccionaremos la opción Data import. Importamos script de la base de datos desde nuestro disco y elegimos el esquema en que se haremos el import.



11. Iniciamos la importación del script de nuestra base de datos. Al finalizar en la sección de esquemas vemos que se importaron todas nuestras tablas.





12. Configuramos las credenciales en nuestro archivo de conexión.

```
function inicializa($serv="us-cdbr-east-05.cleardb.net",$user="badf95cbb591fc",$puser="6ade9277",$bd="heroku_1974968533e0d0f"){ #T
información dentro de un método es LOCAL (Pertenece AL METODO). Por ello debe usarse this, para indicar que se hace referencia a u
CLASE
    $this->cone=mysqli_connect($serv,$user,$puser,$bd);
    if ($this->cone==null) {
        exit;
    }
}
```

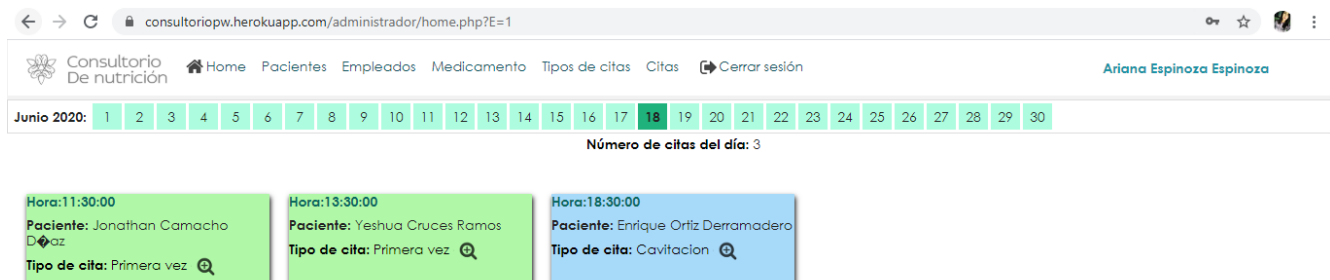
13. Guardamos los cambios ejecutando lo siguiente en terminal

```

C:\xampp\htdocs\consultorio>git add .
C:\xampp\htdocs\consultorio>git commit -am "modificacion credenciales"
[master 82c549a] modificacion credenciales
 1 file changed, 1 insertion(+), 1 deletion(-)
C:\xampp\htdocs\consultorio>git push heroku master
Enumerating objects: 5, done.
Counting objects: 100% (5/5), done.
Delta compression using up to 4 threads
Compressing objects: 100% (3/3), done.
Writing objects: 100% (3/3), 364 bytes | 121.00 KiB/s, done.
Total 3 (delta 2), reused 0 (delta 0)
remote: Compressing source files... done.
remote: Building source:
remote:
remote: -----> PHP app detected
remote: -----> Bootstrapping...
remote: -----> Installing platform packages...
remote:      NOTICE: No runtime required in composer.lock; using PHP ^7.0.0
remote:      - php (7.4.7)
remote:      - apache (2.4.43)
remote:      - nginx (1.18.0)
remote: -----> Installing dependencies...
remote:      Composer version 1.10.7 2020-06-03 10:03:56
remote: -----> Preparing runtime environment...
remote:      NOTICE: No Procfile, using 'web: heroku-php-apache2'.
remote: -----> Checking for additional extensions to install...
remote: -----> Discovering process types
remote:      Procfile declares types -> web
remote:
remote: -----> Compressing...
remote:      Done: 14.5M
remote: -----> Launching...
remote:      Released v6
remote:      https://consultoriopw.herokuapp.com/ deployed to Heroku
remote:
remote: Verifying deploy... done.
To https://git.heroku.com/consultoriopw.git
 75b881f..82c549a  master -> master

```

14. Verificamos que nuestro sitio funciona como normalmente lo hace.



consultoriopw.herokuapp.com/administrador/home.php?E=1

Consultorio De nutrición Home Pacientes Empleados Medicamento Tipos de citas Citas Cerrar sesión Ariana Espinoza Espinoza

Junio 2020: 1 2 3 4 5 6 7 8 9 10 11 12 13 14 15 16 17 18 19 20 21 22 23 24 25 26 27 28 29 30

Número de citas del día: 3

Hora	Paciente	Tipo de cita
Hora:11:30:00	Paciente: Jonathan Camacho	Tipo de cita: Primera vez
Hora:13:30:00	Paciente: Yeshua Cruces Ramos	Tipo de cita: Primera vez
Hora:18:30:00	Paciente: Enrique Ortiz Derramadero	Tipo de cita: Cavitacion