
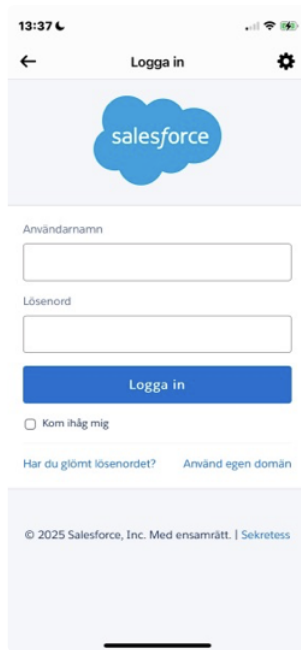


Steg 1



Öppna app, instruktion fungerar för både Salesforce och Field Service

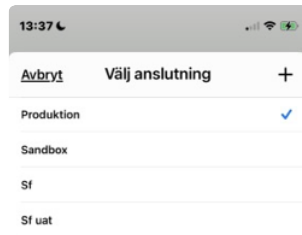
Steg 2



Om bakgrunden är enligt denna bild, dvs ett stort blått moln på sidan så behöver du lägga till en ny anslutning.

Klicka på kugghjulet uppe i högra hörnet.
Kan se annorlunda ut på en Android telefon


Steg 3



Klicka på plustecknet.


Kan se annorlunda ut på en Android telefon

Steg 4



Kolla om Etikett eller Värd är det övre eller undre fältet

Steg 5

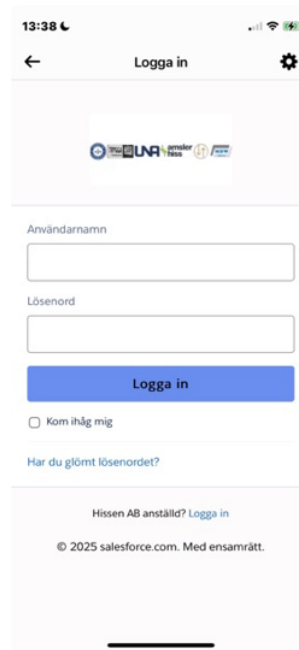


Fyll i text i rätt fält.

hissen.my.site.com = Värd

Sf= Etikett

Steg 6



Notera att bakgrundsbilden är ändrad. Nu kan du logga in som vanligt