


Nr.: EBL-007-2	Tækniskólinn	
Útgáfa: 10.0		
Dags: 08.12.2022		
Eig: : GJG	VEFÞ2VH05BU_Vor23_Spönn2	
Ábm: Skólastjóri		
Síða 1 af 2		

<b>Kennarar:</b>	Guðmundur Jón Guðjónsson		
<b>Skóli:</b>	Upplýsingatækniskólinn	<b>Skólastjóri:</b>	Kristín Þóra Bærings Kristjánsdóttir


#### Áfangalýsing:

<b>VEFÞ2VH05BU</b>	<b>Vefhönnun II</b>
<p>Nemendur vinna að skipulagningu vefs og fullvinna hann í gegnum verkefnin sem lögð eru fyrir í áfanganum. Unnið er að gerð eigin vinnuramma og stílsíðusafns (<i>Framework</i>). Nemendur búa til fellilista (<i>Drop down menu</i>) og setja inn samskiptaform. SVG lógó er búið til og leturtákn (<i>Icon-fonts</i>) notuð. Nemendur vinna með kvikun (<i>Animation</i>) til að lifga upp á vefsíður</p>	



Um markmið, kennslubúnað og kennslufyrirkomulag vísast í námskrá. Um vikudaga og tímasetningu innan hvernar viku vísast til stundatöflu í Innu.

#### Námsmat:

Matshlutar	Lýsing matshluta	Vægi
Verkefni 1, 2, 3	3 x 12% einstaklingsverkefni.	36%
Verkefni 4	1 x 20% einstaklingsverkefni. <b>Lykilmatspáttur</b> 🔑	20%
Verkefni 5, 6	2 x 12% einstaklingsverkefni.	24%
Verkefni 7	1 x 20% einstaklingsverkefni. <b>Lykilmatspáttur</b> 🔑	20%
	<b>Samtals:</b>	<b>100%</b>
<p>Annað</p> <p>Allir matspættir eru lagðir fyrir í Innu. Úrlausnum og sundurliðuðum einkunnum verður skilað í Innu á því formi sem best hentar. Sjá <a href="#">VNL-306b Skráning einkunna og einkunnaskil</a>.</p> <p>Það er heimilt að gera kröfu um lágmarkseinkunnina 4 í lykilmatspáttum sem vega frá 15%. Þar sem kennari ákveður að hafa lykilmatspátt er nemendum heimilt að endurtaka viðkomandi matspátt í samráði við kennara.</p>		

Nr.: EBL-007-2	<h1>Tækniskólinn</h1> <h2>VEFÞ2VH05BU_Vor23_Spönn2</h2>	
Útgáfa: 10.0		
Dags: 08.12.2022		
Eig: : GJG		
Ábm: Skólastjóri		
Síða 2 af 2		

### Áætlun:

Tímabil		Námsefni (verklegt og bóklegt)	Heimavinna/verkefni	Vægi matshl. %
Vika	Dags.			
10	05.03. - 11.03.	<i>Kennsla hefst 8. Mars</i>	Verkefni 1	
11	12.03. - 18.03.	Undirbúningur og skipulag vefs	Verkefni 1	12
12	19.03. - 25.03.	Frumgerð vefs ( <i>Prototype</i> )	Verkefni 2	12
13	26.03. - 01.04.	HTML & CSS vinnurammi ( <i>Framework</i> ) <i>Námsmat 29. mars</i>	Verkefni 3	12
14	02.04. - 08.04.	<i>Páskafrí – öll vikan</i>		
15	09.04. - 15.04.	<i>Páskafrí 10. og 11. Apríl</i> Fellilistar og sprettigluggar	Verkefni 4	
16	16.04. - 22.04.	Fellilistar og sprettigluggar <i>Sumardagurinn fyrsti 20. Apríl. Námsmat 21. apríl</i>	Verkefni 4 	20
17	23.04. - 30.04.	SVG vigurteikningar ( <i>Vector graphics</i> )	Verkefni 5	12
18	01.05 - 06.05.	CSS kvikun ( <i>Animation</i> )	Verkefni 6	12
19	07.04. - 13.05.	Forsíða ( <i>Landing page</i> )	Verkefni 7	
20	14.05. - 20.05.	<i>Síðasti kennsludagur 15. maí.</i> <i>Námsmat 16. 17. og 19. maí</i> <i>Uppstigningardagur 18.maí – skóli lokaður</i>	Verkefni 7 	20
21	21.05 – 26.05.	<i>Útskrift 26. maí</i>		100

Athugið: Með vikunúmeri er átt við vikur ársins (eins og á dagatalinu)

Námsgögn	Upplýsingar um námsgögn er að finna í Innu.
Annað, t.d. öryggisbúnaður	