



# Análise de Vendas, Margens e Perdas (Vegetais - Rede de Supermercados)



Vendas

3,37 Mi



Custo Total


2,13 Mi



Margem Bruta


1,24 Mi

Itens	Vendas	% Margem Bruta	Total Perda
BROCCOLI	269.880,96	33,40	
NET LOTUS ROOT (1)	211.652,10	29,45	
XIXIA MUSHROOM (1)	211.198,39	33,84	
WUHU GREEN PEPPER (1)	205.113,70	29,93	
YUNNAN SHENGCAI	129.756,96	38,52	
EGGPLANT (2)	117.729,42	34,08	
PAOPAOJIAO (JINGPIN)	95.568,63	27,16	
LUOSI PEPPER	82.009,35	34,37	
YUNNAN LETTUCES	70.665,11	39,47	
Total	3.369.766,48	36,91	2




Perdas (%)

24



Ticket Médio

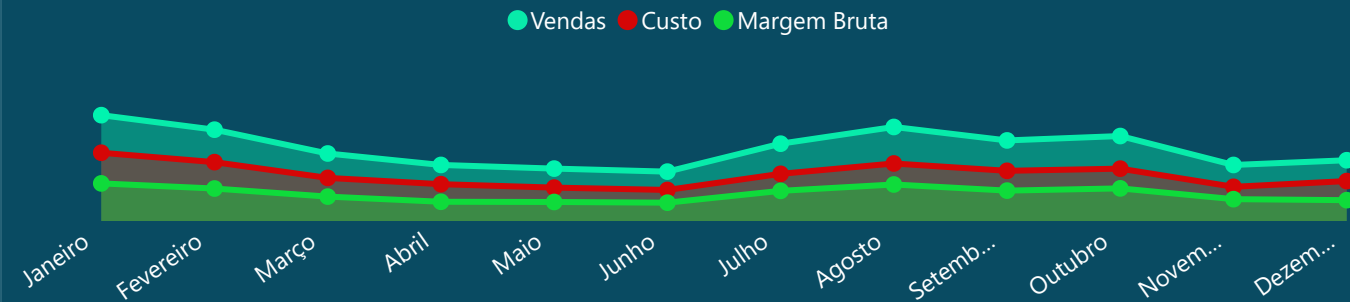
R\$ 3,84



Margem Bruta (%)

37


## Evolução Mensal



## Top 10 Produtos (Perdas)



## Top 10 Produtos ( Vendas)



## Top 10 Produtos ( Margem)

