

Bài Trình bày bài tập lớn Môn Web

Họ và Tên: Hoàng Đức Cường-20010941

Lớp CNTTJ

Môn Học: Lập Trình Web

Đề tài: Nguyên cứu mô phỏng lại một trang web về nhà thông minh

Ngày Nộp: 14/12/2022

-Ý Tưởng: Ngày nay với việc có sự phát triển của công nghệ kỹ thuật và tính ứng dụng của trang web có thể làm được mọi thứ và là công cụ thuật tiện nhất để người dùng có thể nhìn và quan sát, em muốn tạo một website về nhà thông minh giả lập để người dùng có thể quan sát và hình dung trước về căn nhà của mình

-Tiến độ: Sơ bộ hoàn thành được một website có thể tương tác cơ bản với người dùng, và một vài chức năng có thể phát triển tiếp trong tương lai

-Ngôn ngữ: html css js và ts

-Các chức năng chính điều khiển bài hát, đăng ký login, kết nối đèn thông minh, dự báo thời tiết, youtube, lịch.

-Mục đích có thể xây dựng một ứng dụng cho bản thân mang đến giải pháp hữu dụng cho người dùng

-Mô tả : sử dụng đăng nhập vào trang web, sử dụng các button để liên kết trang web khác, các trang web kết nối các api có sẵn từ bên thứ 3

-Nơi lưu trữ github: <https://github.com/HoangDucCuong2002/SmartHome1>

-Tham Khảo: Staoverflow, w3school, giáo trình trên lớp, youtube, github, google

Lời Cảm ơn: em cảm ơn thầy đã lắng nghe bài thuyết trình của em

Sau Đây là 1 vài chức năng

Đăng ký ->login

LOG IN

Tên Đăng Nhập

Email của bạn

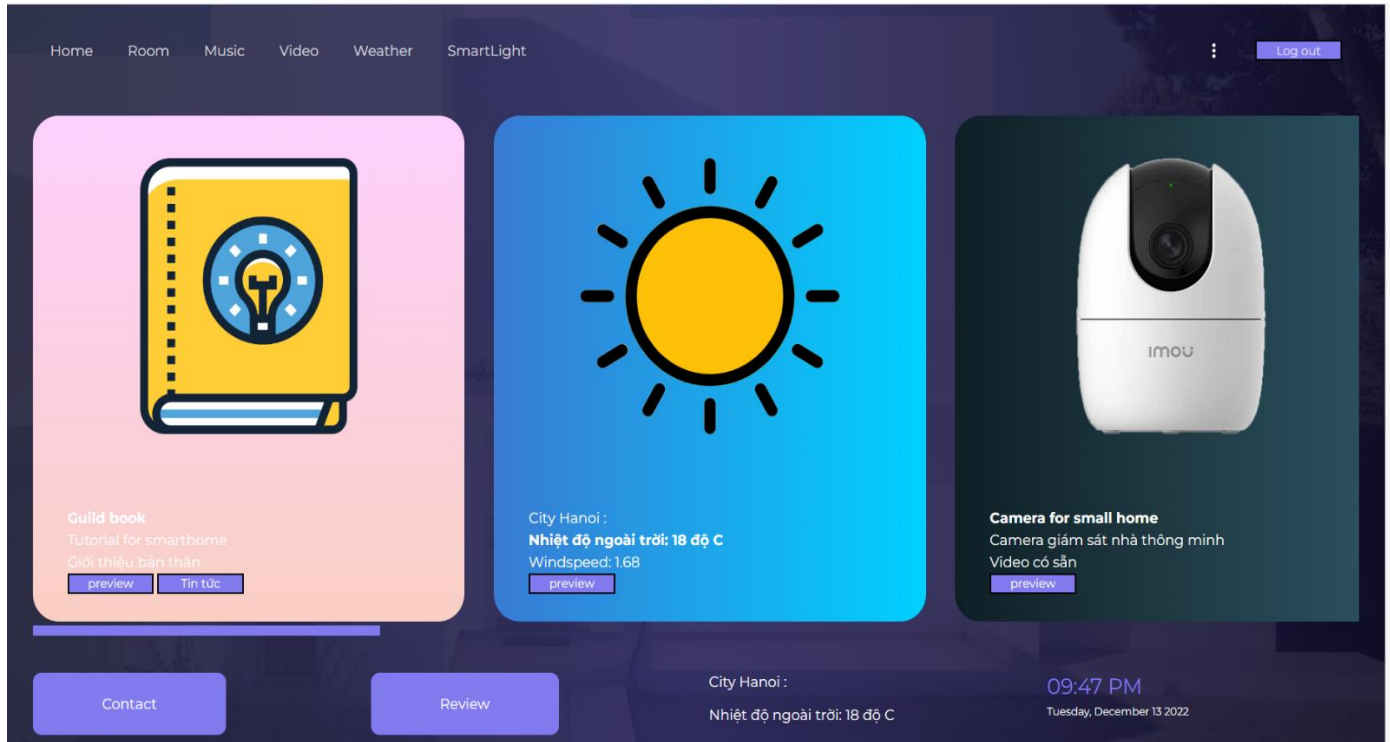
Mật khẩu

Nhập lại mật khẩu

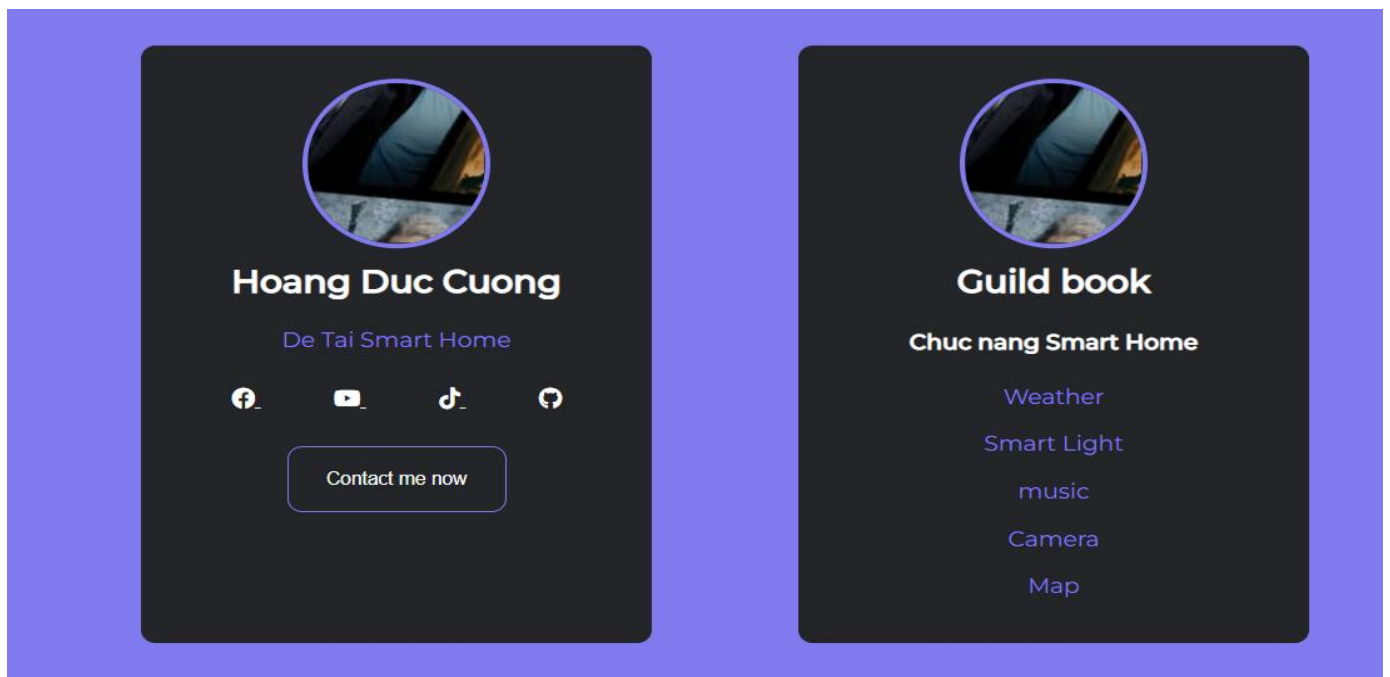
Login

Not a member? [Sign In](#)

Màn Hình Chính(Như 1 mobile app)



Guildbook(Giới thiệu bản thân)



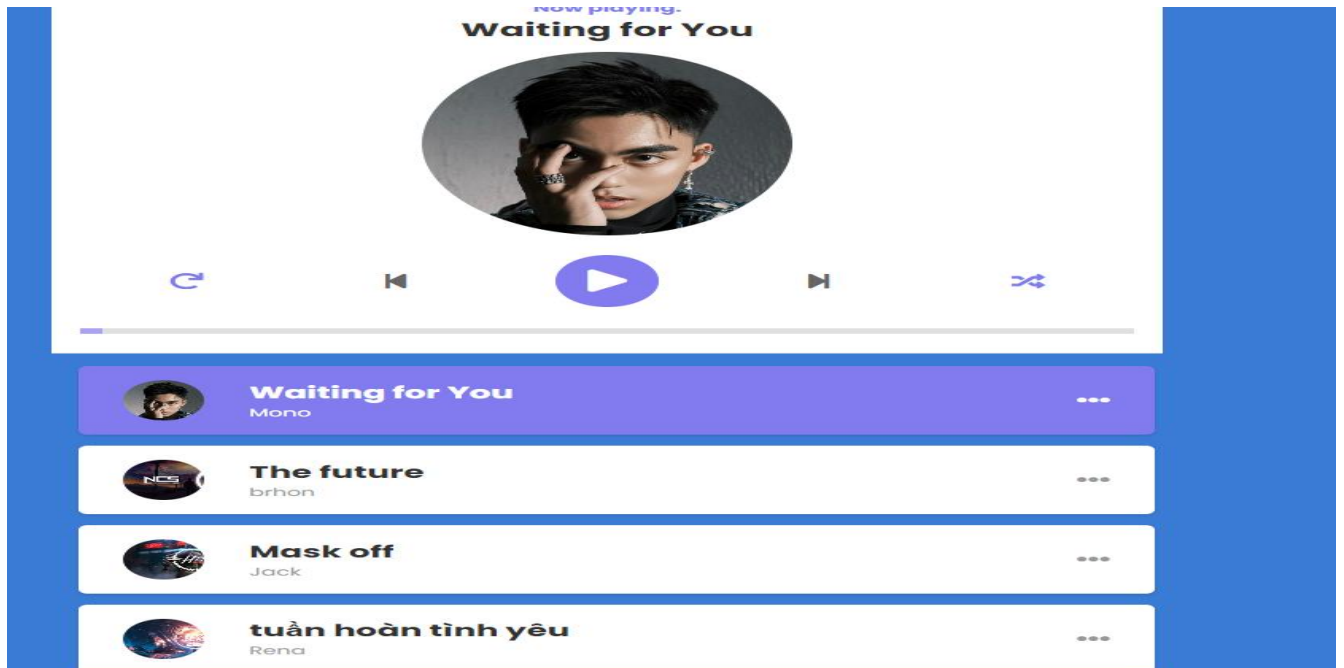
Thời Tiết



Camera(thay bằng video)



Music(PlayerMP3)



Youtube

A screenshot of a YouTube video player. The video title is "Code Đạo Dễ Ôm - Web hoạt động như thế nào?". The channel name is "Code Đạo Dễ Ôm". The video shows a man with glasses holding a whiteboard that says "Web hoạt động như thế nào?" with a YouTube logo and a globe icon. Below the video player, there is a "Xem trên YouTube" button. To the right of the video player, there are two buttons: "Xem sau" and "Chia sẻ". Below the video player, there is a list of related videos. The first video is "Code Đạo Dễ Ôm - Quy trình tạo ra một trang web" with a description: "Trong phần này, mình sẽ chia sẻ quy trình tạo ra một trang web, đưa nó lên host để mọi người có thể". The second video is "Code Đạo Dễ Ôm - Back-end/server hoạt động như ra sao? Giải thích về Cookie, Session, Database" with a description: "Kì này, các bạn sẽ cùng Code Đạo sẽ đi sâu hơn về back-end, giải thích kĩ về giao thức HTTP cũng như". The third video is "Code Đạo Dễ Ôm - Tuốt tuần tuốt về front-end (HTML, CSS, JS, framework)" with a description: "Khóa học front-end bên Cybersoft: <https://bit.ly/codedao-front> Kì này, mình sẽ chia sẻ tuốt tuần tu".