



# Bot - Clubtreffpunkt - Befehlseingabe

Hier findest du alle verfügbaren Befehle für den Bot. Nutze sie, um Emojis hinzuzufügen, zu entfernen oder die aktuelle Liste anzuzeigen. Zu deinen Aufgaben im Discordteam gehört nun auch das Hinzufügen der Emojis in die dafür vorgesehene Liste.

Sucht sich ein Mitglied einen Emoji aus, so musst du diesen natürlich auch in der Liste hinterlegen. Das machst du wie folgt:

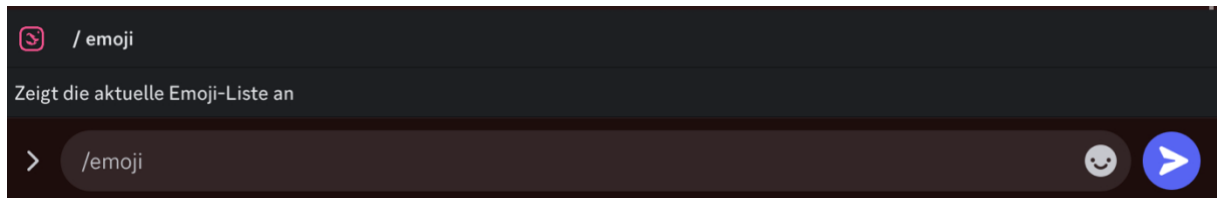


## Emoji-Befehle

### ◆ /emoji

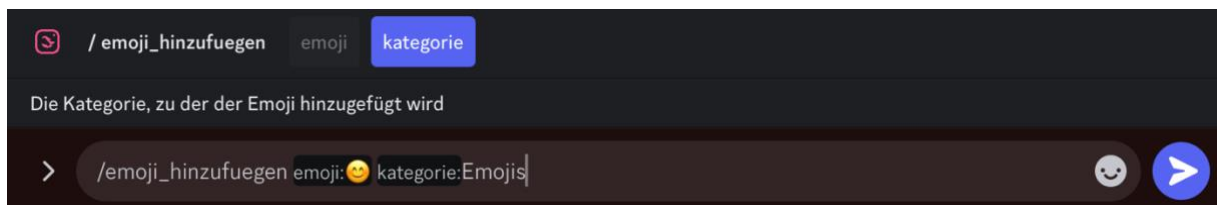
Zeigt die aktuelle Emoji-Liste an.

➔ (Dieser Befehl ist nicht relevant, insofern die Liste nicht gelöscht wurde.)



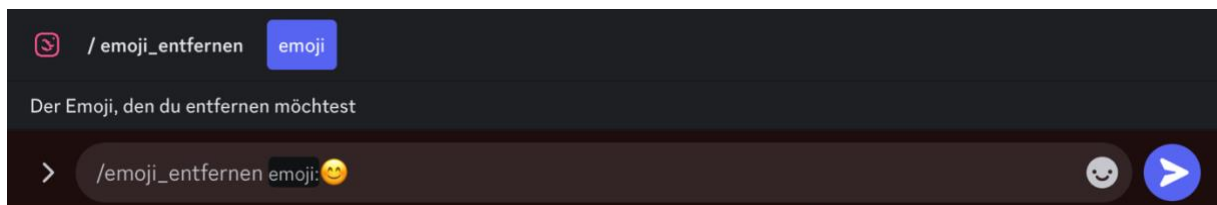
### ◆ /emoji hinzufuegen

Fügt einen neuen Emoji zur angegebenen Kategorie hinzu.



### ◆ /emoji\_entfernen

Entfernt den angegebenen Emoji





# Bot - Clubtreffpunkt - Befehlseingabe



## Hinweise zu den Emoji-Kategorien

- ✗ Es können keine neuen Kategorien erstellt werden!
- ✗ Die Kategorien haben keine festgelegte Anzahl an Emojis.
- ✗ Falls eine neue Kategorie eingefügt werden soll, so kontaktiere mich per Discord.

!!

Falls du Fragen hast, kannst du dich jederzeit an mich @just4marie (Discord user) bzw. [Aldi|Yvonne Mountainlight](#) wenden! 🚀