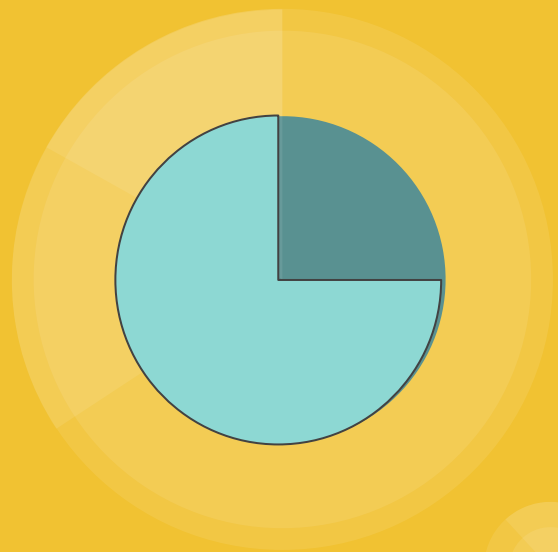


HOLD CREDIT

팀원: 추경현, 오근주, 김해란, 김창민, 김영빈
4주차 화면 설계서





메인페이지

로고

메뉴1

메뉴2

메뉴3

로그인

가입

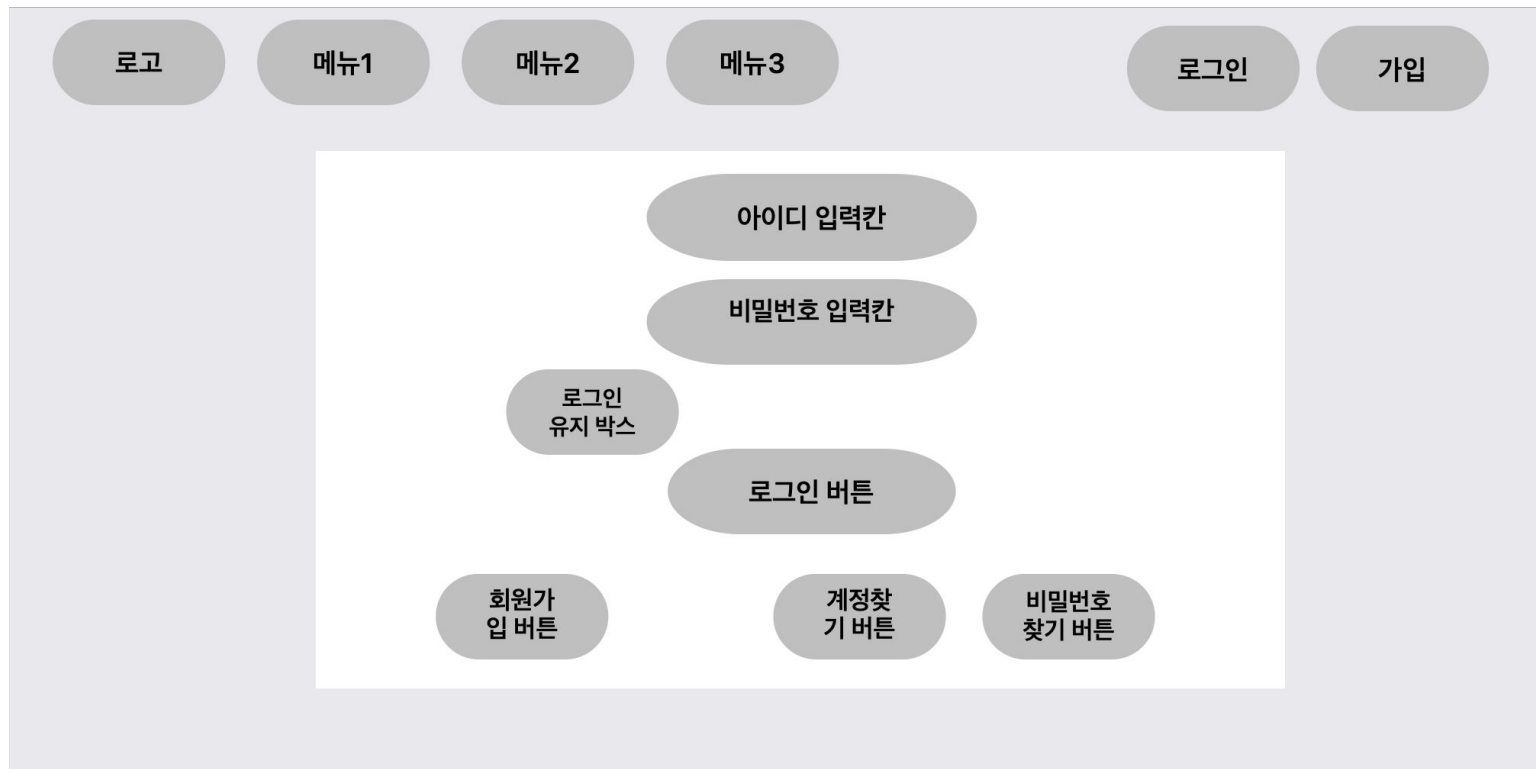
팀이름

팀원소개

팀 슬로건

평가 버튼

로그인 페이지



A diagram of a login page layout. The page has a light gray background. At the top, there is a horizontal bar containing six rounded rectangular buttons: '로고' (Logo), '메뉴1' (Menu 1), '메뉴2' (Menu 2), '메뉴3' (Menu 3), '로그인' (Login), and '가입' (Sign Up). Below this bar is a large white rectangular area. Inside this area, the elements are arranged as follows: '아이디 입력칸' (ID input field) is at the top center; '비밀번호 입력칸' (Password input field) is directly below it; '로그인 유지 박스' (Login keep box) is to the left of the password field; '로그인 버튼' (Login button) is centered below the password field; '회원가입 버튼' (Sign up button) is at the bottom left; '계정찾기 버튼' (Find account button) is at the bottom center; and '비밀번호 찾기 버튼' (Find password button) is at the bottom right.

로고 메뉴1 메뉴2 메뉴3 로그인 가입

아이디 입력칸

비밀번호 입력칸

로그인 유지 박스

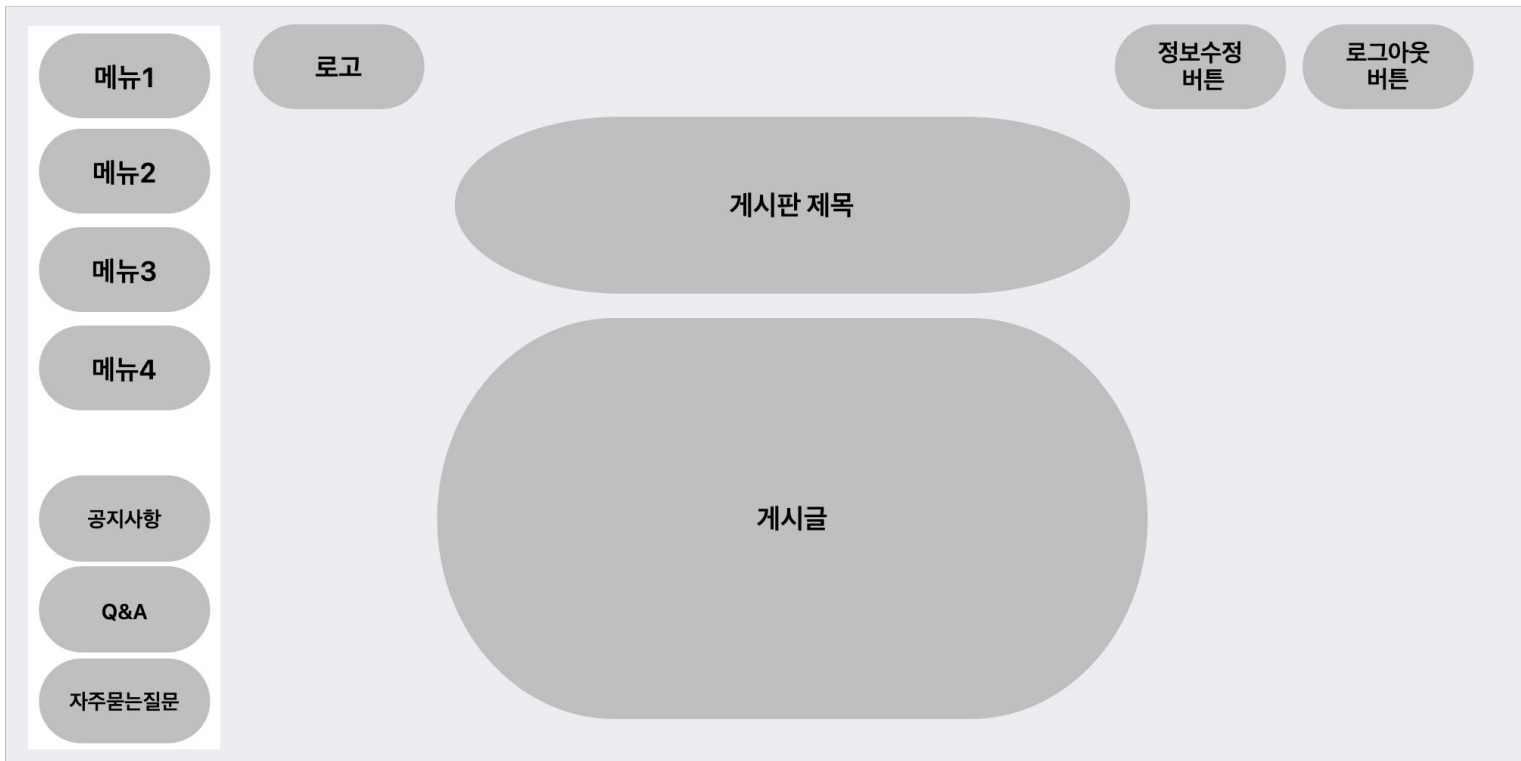
로그인 버튼

회원가입 버튼 계정찾기 버튼 비밀번호 찾기 버튼

대시보드 페이지



대시보드 게시판 페이지



회원가입 페이지

로고

메뉴1

메뉴2

메뉴3

로그인

회원가입

로고

1. 아이디 입력칸
2. 비밀번호 입력칸
3. 이름 입력칸
4. 생년월일 입력칸
5. 성별 입력칸
6. 직업구분 입력칸
7. 교육수준 입력칸
8. 본인확인 이메일 입력칸
9. 전화번호 입력칸

가입하기 버튼

로그인 페이지

The wireframe illustrates a login page layout with the following elements:

- Top Navigation Bar:** Contains buttons for "로그" (Log), "메뉴1" (Menu 1), "메뉴2" (Menu 2), "메뉴3" (Menu 3), "로그인" (Login), and "회원가입" (Sign Up).
- Center Section:** Features a "로그" (Log) button above a large gray box containing the text "1. 아이디 입력칸" (1. ID input field) and "2. 비밀번호 입력칸" (2. Password input field).
- Bottom Section:** Includes buttons for "로그인유지 버튼" (Login persistence button), "로그인 버튼" (Login button), "회원가입" (Sign Up), "계정찾기" (Find account), and "비밀번호찾기" (Find password).

금융정보 페이지

로고

메뉴1

메뉴2

메뉴3

로그인

회원가입

로고

금융 정보 입력

1. 연봉 입력칸

2. 근속 연 수 입력칸

3. 매달 여유 자금 입력칸

비금융 정보 입력

1. 결혼여부 체크박스

2. 자녀 수 입력칸

3. 주택 체크박스

4. 자동차 체크박스

5. 보험 체크박스

6. 통신비 체크박스

7. 소득증명 체크박스

8. 연금 증명 체크박스

신용카드 정보 입력

신용카드 추가

대출 정보 입력

대출 이력 추가

제출

공지사항 페이지

로고

메뉴1

메뉴2

메뉴3

로그인

회원가입

공지사항

글쓰기 버튼

번호

제목

글쓴이

작성일

조회

게시글 작성 시 보여지는 부분

페이징

회원정보 수정 페이지

로고

메뉴1

메뉴2

메뉴3

로그인

회원가입

로고

1. 아이디 입력칸
2. 비밀번호 입력칸
3. 이름 입력칸
4. 생년월일 입력칸
5. 성별 입력칸
6. 직업구분 입력칸
7. 교육수준 입력칸
8. 본인확인 이메일 입력칸
9. 전화번호 입력칸

수정 가능한 목록

1. 비밀번호
2. 직업
3. 교육수준
4. 이메일
5. 전화번호

수정하기 버튼

취소 버튼