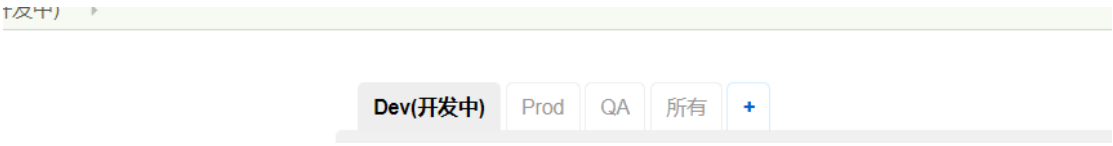


jenkins 简单使用

一：项目分类



a>: Dev 正在开发中的项目

b>: Prod 线上项目

c>: QA 稳定项目

二：打包发布指定项目指定版本(QA):

<1>: 选中 QA:

A screenshot of the Jenkins project list. The 'QA' tab is selected and circled in red. Below the tabs is a table with columns: 'S', 'W', '名称 ↓', '上次成功', and '上次失败'. The table lists several projects, each with a status icon (blue sphere or yellow sun) and a build history link (e.g., '#2', '#1').

S	W	名称 ↓	上次成功	上次失败
		<a href="#">LabelManage-QA</a>	2 天 2 小时 - #2	无
		<a href="#">MachineAlgorithm-QA</a>	5 天 8 小时 - #1	无
		<a href="#">Memberpoints-QA</a>	5 天 8 小时 - #1	无
		<a href="#">VMBackManage-QA</a>	5 天 8 小时 - #2	无
		<a href="#">VMBackMultidevice-QA</a>	5 天 7 小时 - #1	无
		<a href="#">VMClientManage-QA</a>	5 天 7 小时 - #1	无
		<a href="#">VMClientSellH5-QA</a>	5 天 7 小时 - #1	无

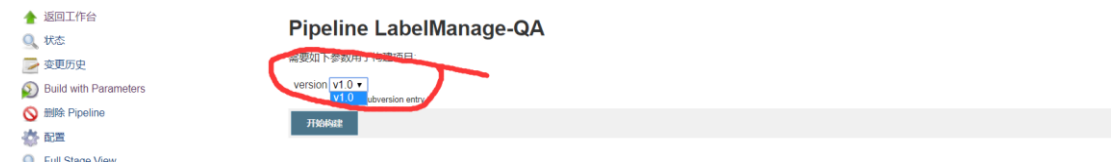
<2>: 选中指定项目:



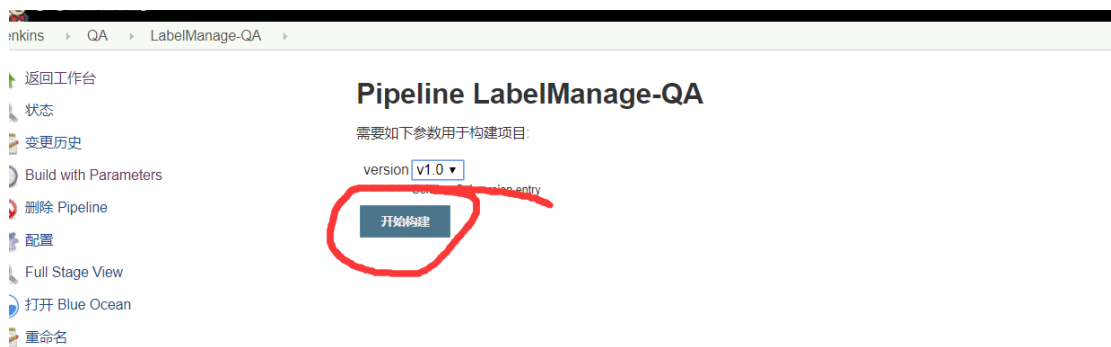
<3>: 点击 Build with Parameters:

Dev(开发中)	Prod	QA	所有	+
S	W	名称 ↓	上次成功	上次失败
		LabelManage-QA	2 天 2 小时 - #2	无
		变更历史	5 天 8 小时 - #1	无
		Build with Parameters	5 天 8 小时 - #1	无
		删除 Pipeline	5 天 8 小时 - #2	无

<4>: 选中指定 version:



<5>: 点击开始构建



<6>:查看构建结果是否成功

a>成功界面标准:

← → ↻ 不安全 | 192.168.0.126:8080/view/qa/job/VMClientSellH5-QA/

## Jenkins

返回工作台 状态 变更历史 Build with Parameters 删除 Pipeline 配置 Full Stage View 打开 Blue Ocean 重命名 流水线图法

### Pipeline VMClientSellH5-QA

最近变更

阶段视图

Average stage times: (Average full run time: ~3min 9s)

	svn-checkout	npm run build	docker build	docker push	remote ssh
Dec 04 10:24	5s	2min 35s	21s	1s	4s
Nov 29 10:38	10s	3min 5s	17s	1s	4s

Build History 构建历史

构建	时间	状态
#2	2019-12-4 下午6:24	成功
#1	2019-11-29 上午10:38	失败

Atom feed 全部 Atom feed 失败

相关链接

- 最近一次构建(#2) 3 分 41 秒之前
- 最近稳定构建(#2) 3 分 41 秒之前
- 最近成功的构建(#2) 3 分 41 秒之前
- 最近完成的构建(#2) 3 分 41 秒之前

b>失败界面标志:

The screenshot shows the Jenkins Build History page for the job 'VMBackMultidevice-Dev'. The 'Build History' table lists builds with their status and timestamps. Build #13 is highlighted with a red circle, indicating it failed. The 'Stage View' table below shows the stages for each build. Build #13 is highlighted in red, indicating it failed. The 'docker build' stage for Build #13 is marked as 'Failed' with a red background and a '3s' duration.

Build	Build History	svn-checkout	Success docker build	docker push	remote ssh
#13	2019-12-4 下午4:01	1s	6s	1s	4s
#12	2019-12-3 下午3:55	2s	3s	1s	4s
#11	2019-12-3 下午3:46	1s	6s	1s	4s
#10	2019-12-2 下午1:16	1s	6s	1s	4s
#9	2019-11-29 上午9:10	1s	6s	1s	4s
#8	2019-11-29 上午9:06	1s	6s	1s	4s
#7	2019-11-29 上午9:06	1s	6s	1s	4s
#6	2019-11-29 上午9:06	1s	6s	1s	4s
#5	2019-11-28 下午4:03	1s	6s	1s	4s
#4	2019-11-27 下午2:57	1s	6s	1s	4s
#3	2019-11-27 下午2:49	1s	6s	1s	4s