

Relatório

Apresentação do projeto

A nossa ideia é de construir a presença online de um clube de futebol, sendo este o Varzim, esta escolha deve-se ao facto de um dos integrantes do nosso grupo, Vitor Marques, ser da Póvoa do Varzim e ser o clube da sua terra.. O clube da Póvoa de Varzim, é um clube de futebol que não tem uma presença online muito forte e como tal, queremos embarcar nesse desafio. As nossas ideias, é a de construir um site que um fã do clube, consiga receber o melhor da informação sobre o clube, de uma forma prática e num só espaço. Tencionamos ter noticias sobre o clube, datas de futuros jogos e também informação dos devidos jogadores. Visto que o website oficial do clube não é tão bem explorado como de clubes doutras dimensões decidimos embarcar neste desafio, no nosso website temos várias páginas.

User Interface

Esboços





Varzim Sport Clube

Clube **Equipa** Acreditações Calendário

Header

Plantel Atual

Guarda-Redes

Número, Nacionalidade, Nome

Defesas

Número, Nacionalidade, Nome


Médios

Número, Nacionalidade, Nome

Avançados

Número, Nacionalidade, Nome

Footer com Redes Sociais



Varzim Sport Clube

Clube Equipa Acreditações Calendário

Header

História do Clube

Títulos

Épocas Individuais

Informação Adicional

Footer com Redes Sociais



Varzim Sport Clube

ClubeEquipaAcreditaçõesCalendário

Header

Carregar para ver os Próximos Jogos
(Lista que aparece)

Footer com Redes Sociais



Varzim Sport Clube

ClubeEquipaAcreditaçõesCalendário

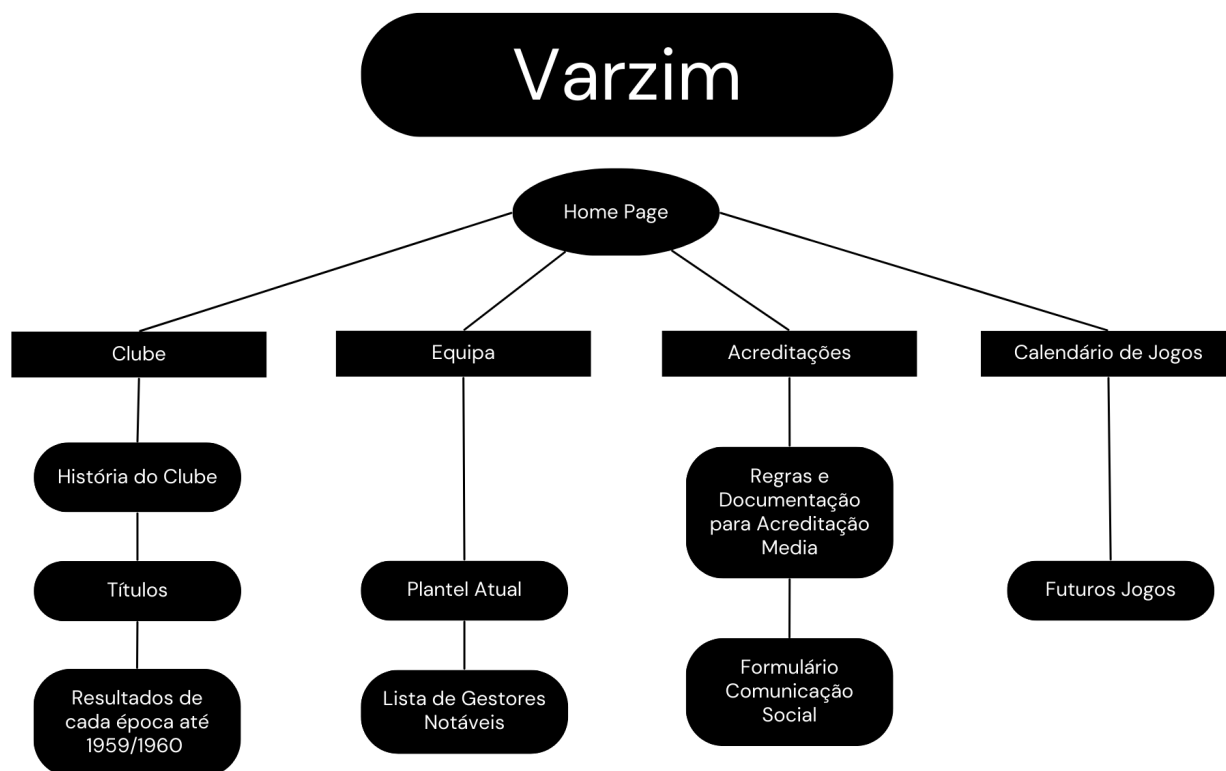
Header

Regras para Acreditação Media

Formulário Comunicação Social

Footer com Redes Sociais

Sitemap



Produto

Descrição do produto

O nosso website é constituído por 5 páginas. A página inicial tem um vídeo para mostrar um pouco daquilo que é o Varzim SC e mostrar também um pouco daquilo que os adeptos sentem pelo clube. A 2.ª página é toda ela dedicada ao clube, nesta página o maior foco é na história, desde a história do clube até ao histórico de troféus, e tentamos replicar uma tabela lateral à semelhança da Wikipédia. A 3.ª página é dedicada à equipa, onde exibimos todos os jogadores atuais que integram o plantel, e fazemos uma referência a todos os treinadores e presidentes que passaram pelo clube. A 4.ª página é toda ela referente a creditações, contendo as regras e documentação necessária para obter a creditação e também tem formulário feito por HTML e o Java script utilizado para confirmar e enviar o formulário. Por fim na 5.ª página, que é dedicada para os próximos jogos, onde através do click no botão "Carregar Jogos" temos acesso aos próximos jogos do Varzim SC, conforme o XML.

Instruções de instalação e configuração

Em relação ao nosso website, não tem qualquer tipo de conteúdo que seja necessário o seu download.

Regras de utilização

No nosso website não há autenticação, no que toca à acessibilidade nós criamos um website no qual a navegação pode ser feita através do teclado sem necessitar obrigatoriamente do uso do "mouse".

Ajuda à navegação

Relativamente à navegação, cada página quando é selecionada apresenta uma cor diferente da inicial quando ainda não havia sido selecionada. Já referido anteriormente, o nosso website é compatível com uma navegação sem a utilização obrigatória do "mouse".

Validações de formulários

Todos os dados preenchidos nos formulários são guardados numa base de dados, que pode ser consultado posteriormente.

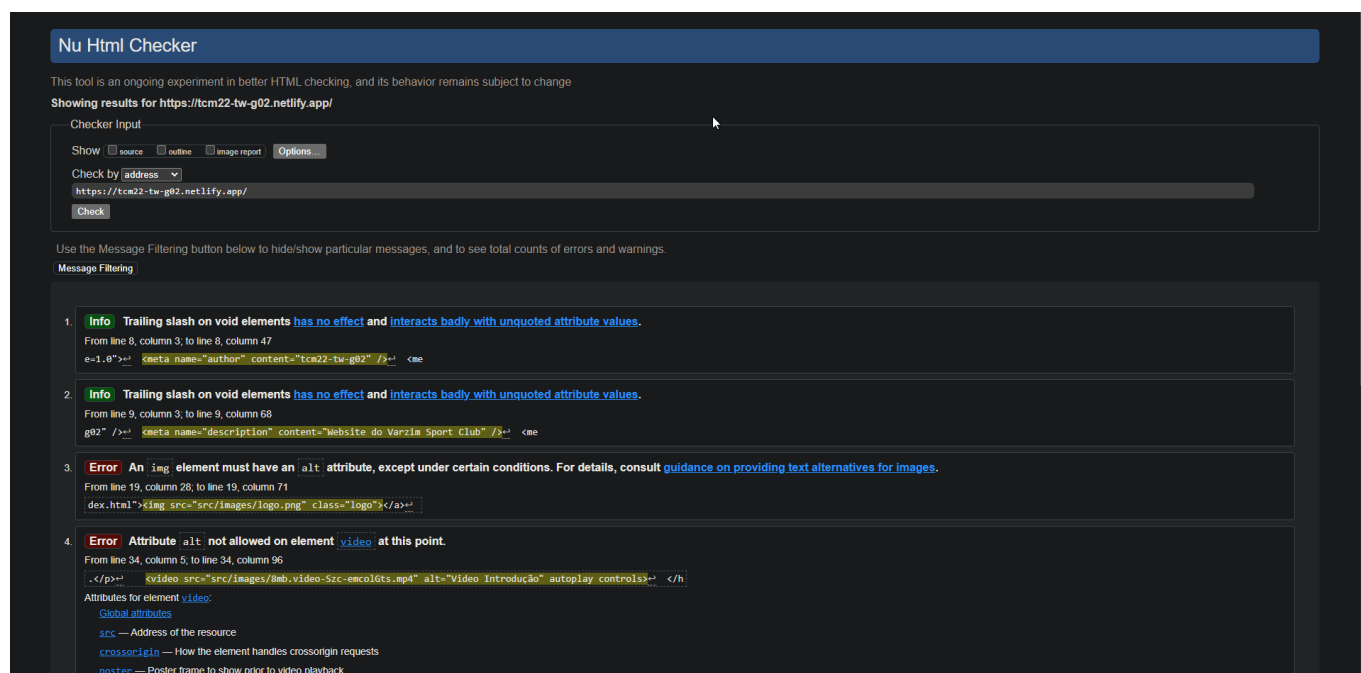
Validação do HTML e CSS

O HTML e o CSS foram testados através do validador da W3school.

Comprovativos da valiação do HTML e CSS

Index.html

Antes



Depois

This tool is an ongoing experiment in better HTML checking, and its behavior remains subject to change

Showing results for <https://tcm22-tw-g02.netlify.app/>

Checker Input

Show ☐ source ☐ outline ☐ image report [Options...](#)

Check by [address](#) ▼

<https://tcm22-tw-g02.netlify.app/>

[Check](#)

Document checking completed. No errors or warnings to show.

Used the HTML parser. Externally specified character encoding was UTF-8.

Total execution time 259 milliseconds.

Detalhes de implementação

No que toca à implementação cumprimos com todos os objetivos pedidos no enunciado, com pelo menos um exemplo.

Apresentação

Para a nossa apresentação não ser uma apresentação que se limita à leitura, decidimos fazer algo mais atrativo, primeiramente com a apresentação de um Power Point, que posteriormente irá ser complementado através da gravação de um video.

[LinkDoVideo](#)