

2021학년도 정시모집 제출서류 지정양식 안내

목 차

1. 전형별 서류제출 방법 안내	1
가. 서류제출 안내	1
나. 온라인 서류제출 방법	1
2. 제출서류 지정양식 (sample)	2
가. 학생부종합전형 자기소개서	2
※ 자기소개서 작성 시 유의사항	3
나. 장애학생전형 교사추천서	4
다. 브리지학부 교사추천서	5
라. 브리지학부 부모설문지	6

1 전형별 서류제출 방법 안내

가. 서류제출 안내

전형명		제출서류
· 수능위주전형	창의융합인재	<ul style="list-style-type: none"> 대학수학능력시험 성적표 (수능성적 온라인 제공 미동의시 우편제출) 부모설문지 (유애이여플라이 온라인 제출) 교사추천서 (유애이여플라이 온라인 제출) <ul style="list-style-type: none"> ※ 검정고시자는 검정고시 이전 출신학교 담임교사·교감·교장이 작성가능 장애인증명서 1부 (상이등급자는 국가유공자 확인원 1부)
· 학생부위주전형 · 실기위주전형	농어촌학생 (정원 외)	<ul style="list-style-type: none"> 농어촌 소재 중·고 6년 이수(예정)자 본인, 부모 주민등록초본 1부 본인 가족관계증명서 1부 중학교 학생부 사본 1부 이혼가정 : 부모 혼인관계증명서, 본인 기본증명서 각 1부 부모 사망실종 : 부모 제적등본 1부
		<ul style="list-style-type: none"> 농어촌 소재 초·중·고 12년 이수(예정)자 본인 초등학교, 중학교 학생부 사본 1부 본인 주민등록초본 1부
	기초생활수급자 등 (정원 외)	<ul style="list-style-type: none"> 본인 수급자 국민기초생활수급자증명서 1부
		<ul style="list-style-type: none"> 부모 수급자 부모 국민기초생활수급자증명서 1부 본인 기준 가족관계증명서 1부
		<ul style="list-style-type: none"> 자살위계층 (복지급여 대상자) 본인 대상자 자살근로확인서, 장애연금/장애수당/장애아동수당 대상자 확인서, 차상위 본인 부담경감 대상자 증명서, 차상위계층확인서 중 선택 1부 본인 기준 가족관계증명서 1부
· 학생부종합전형 · 실기위주전형	장애학생 (정원 외)	<ul style="list-style-type: none"> 한부모가족 한부모가족증명서
		<ul style="list-style-type: none"> 학생생활기록부 (NEIS 미동의시 우편제출) 자기소개서 (유애이여플라이 온라인 제출) 교사추천서 (유애이여플라이 온라인 제출) <ul style="list-style-type: none"> ※ 검정고시자는 검정고시 이전 출신학교 담임교사·교감·교장이 작성가능 장애인증명서 1부 (상이등급자는 국가유공자 확인원 1부)

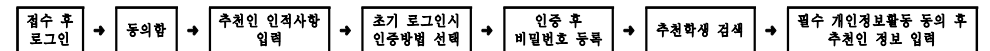
■ 원서접수일 기준 30일 이내 발급 서류를 제출하며 사본 제출 시 발행기관 또는 본교 입학관리팀 관계자에 의해 원본대조가 확인된 경우만 인정

나. 온라인 서류 제출방법

가. 온라인 서류 제출 목록 : 교사추천서, 자기소개서, 부모설문지


※ 교사추천서, 자기소개서, 부모설문지는 원서접수 시 작성하며 이외 제출서류는 우편등기 또는 방문 제출

나. 온라인 서류제출 기간 : 2021. 1. 14.(목) 17:00까지



2 제출서류 지정양식 (sample)

가. 학생부종합전형 자기소개서



나사렛대학교
KOREA NAZARENE UNIVERSITY

학생부종합전형 자기소개서

성명		수험번호	
전형명		지원학과	

1. 고등학교 재학기간 중 학업에 기울인 노력과 학습 경험을 통해, 배우고 느낀 점을 중심으로 기술해 주시기 바랍니다. (띄어쓰기 포함 1,000자 이내)

※인터넷 원서접수 화면에서 작성(제출) 예정

2. 고등학교 재학기간 중 본인이 의미를 두고 노력했던 교내활동(3개 이내)을 통해 배우고 느낀 점을 중심으로 기술해 주시기 바랍니다. 단, 교외 활동 중 학교장의 허락을 받고 참여한 활동은 포함됩니다. (띄어쓰기 포함 1,500자 이내)

※인터넷 원서접수 화면에서 작성(제출) 예정

3. 학교생활 중 배려, 나눔, 협력, 갈등 관리 등을 실천한 사례를 들고, 그 과정을 통해 배우고 느낀 점을 기술해 주시기 바랍니다. (띄어쓰기 포함 1,000자 이내)

※인터넷 원서접수 화면에서 작성(제출) 예정

※ 브리지학부는 자기소개서를 작성하지 않고, [라. 부모설문지]를 작성합니다.

※ 본 양식은 작성자의 이해를 돕기 위한 것으로, 인터넷 원서접수를 받을 경우 해당양식에 따라 작성하시기 바랍니다.


[자기소개서 작성 시 유의사항]

- 자기소개서는 지원자 **본인이 작성**하여야 하고, 사실에 입각하여 정직하게 지원자 자신의 능력이나 특성, 경험 등을 기술하여야 합니다.
 - 자기소개서에 기술된 사항에 대하여 **사실확인을 요청할 경우**에는 지원자는 **적극 협조**하여야 하며, 이에 불응할 경우 발생하는 불이익에 대한 책임은 지원자에게 있습니다.
※ 서류내용에 대해 확인이 필요한 경우, 학교와 관련 기관을 방문하여 현장검증을 할 수 있습니다.
 - 제출된 자기소개서는 표절, 대리작성, 허위사실기재, 기타 부정한 사실 등의 검증을 위해 **유사도 검색을 실시**하고, **해당 사실이 발견될 경우 불합격 처리**되며, 합격 이후라도 입학이 취소될 수 있습니다.
※ 모든 자기소개서는 대교협에서 제공하는 유사도검색시스템을 활용하여 표절(유사도) 검색을 시행하고 있습니다.
※ 지원자의 표절(유사도) 검색 결과는 대학입학전형공정관리대책위원회의 심의를 거쳐 서류 및 면접평가에 반영되며 사후검증을 통해 합격취소 등 불이익이 있을 수 있으니 작성 시에 유의하시기 바랍니다.
 - 자기소개서에 다음 사항을 기재할 경우 서류평가에서 **“최저점” 처리**됩니다.
 - 공인어학성적

영어(TOEIC, TOEFL, TEPS), 중국어(HSK), 영어(JPT, JLPT), 프랑스어(DELF, DALF), 독일어(ZD, TESTDAF, DSH, DSD), 러시아어(TORFL), 스페인어(DELE), 상공회의소한자시험, 한자능력검정, 실용한자, 한자급수자격검정, TBM 상무한검, 한자급수인증시험, 한자 자격검정
 - 수학·과학·외국어 교과에 대한 교외 수상실적

수학	한국수학올림피아드(KMO), 한국수학인증시험(KMC), 온라인 창의수학 경시대회, 도시대항 국제 수학토너먼트, 국제수학올림피아드(IMO)
과학	한국물리올림피아드(KPHO), 한국화학올림피아드(KCHO), 한국생물올림피아드(KBO), 한국천문올림피아드(KAO), 한국지구과학올림피아드(KESO), 한국뇌과학올림피아드(KBSO), 전국정보과학올림피아드, 국제물리올림피아드(IPhO), 국제지구과학올림피아드(IESO), 국제생물올림피아드(IBO), 국제천문올림피아드(IAO), 한국중등과학올림피아드(KJSO)
외국어	전국 초중고 외국어(영어, 일본어, 프랑스어, 독일어, 러시아어, 스페인어) 경시대회, IET 국제영어대회, IEWC 국제영어글쓰기대회, 글로벌 리더십 영어 경연대회, SIFEC 전국영어말하기대회, 국제영어논술대회
- ※ 위에서 열거된 항목 외에도, 대회 명칭에 수학·과학(물리, 화학, 생물, 지구과학, 천문)·외국어(영어 등) 교과명이 명시된 학교 외 각종 대회(경시대회, 올림피아드 등) 수상실적을 작성했을 경우 “최저점” 처리
- ※ ‘교외 수상실적’이란 학교 외 기관이 개최한 대회 수상실적을 의미하며, 학교장의 참가 허락을 받은 교외 수상실적이라 할지라도 작성 시에는 “최저점” 처리
- 학생부 종합전형의 자기소개서는 공교육 내에서 이루어진 활동을 작성하는 취지이므로 **학교생활기록부에 기재할 수 없는 주요 항목**(논문(학회지) 등재나 도서 출간, 발명특허 관련 내용, 해외활동실적, 교외 인증시험 성적 등)은 작성할 수 없으며, 여학연수 등 **사교육 유발요인이 큰 교외활동**의 경우에도 작성이 제한되므로 이를 준수하지 않았을 경우 평가에 불이익을 받을 수 있으니, **작성을 금지**합니다.
 - 학생부 종합전형의 자기소개서는 지원자 본인의 강점을 부각시키기 위해 작성하는 것으로 지원자 성명, 출신고교 부모(친인척 포함)를 실명을 포함한 사회적·경제적 지위(직종명, 직업명, 직장명, 직위명 등)를 암시하는 내용을 기재할 경우 평가에 불이익을 받을 수 있으니, **작성을 금지**합니다.
 - 표준 공통원서접수 서비스를 활용하는 경우, 자기소개서 작성 시 입력 허용 가능한 문자는 영문자, 숫자, 한글만 가능하며, 특수문자는 아래의 특수문자 및 기호만 입력이 가능합니다.
 - 허용 문자 및 기호 : ~ ! @ # ^ () - _ = / { } [] : “ ” ‘ ’ ?
 - 한컴 오피스 한글에 문자표 및 윈도우 한자키를 이용한 특수문자는 입력이 허용되지 않습니다.


나. 장애학생전형 교사추천서

		장애학생전형 교사추천서											
성명		수험번호											
전형명		지원학과											
<p>상기 학생을 귀교의 2021학년도 입학전형 적격자로 추천합니다.</p>													
<p>※인터넷 원서접수 화면에서 작성(제출) 예정</p>													
<p>20 . . .</p>													
<table border="1"> <thead> <tr> <th colspan="2">추천자</th> </tr> </thead> <tbody> <tr> <td>이름</td> <td></td> </tr> <tr> <td>휴대폰</td> <td></td> </tr> <tr> <td>구분</td> <td> <input type="checkbox"/>담임교사 <input type="checkbox"/>과목교사 <input type="checkbox"/>특수교사 <input type="checkbox"/>교감 <input type="checkbox"/>교장 </td> </tr> <tr> <td>소속학교명</td> <td></td> </tr> </tbody> </table>				추천자		이름		휴대폰		구분	<input type="checkbox"/> 담임교사 <input type="checkbox"/> 과목교사 <input type="checkbox"/> 특수교사 <input type="checkbox"/> 교감 <input type="checkbox"/> 교장	소속학교명	
추천자													
이름													
휴대폰													
구분	<input type="checkbox"/> 담임교사 <input type="checkbox"/> 과목교사 <input type="checkbox"/> 특수교사 <input type="checkbox"/> 교감 <input type="checkbox"/> 교장												
소속학교명													
<p>나사렛대학교 총장 귀하 ※ 브리지학부는 작성하지 않습니다.</p>													


※ 본 양식은 작성자의 이해를 돕기 위한 것으로, 인터넷 원서접수를 받을 경우 해당양식에 따라 작성하시기 바랍니다.


※ 브리지학부의 경우, 본 양식을 작성하지 않고 [서식3] 브리지학부 교사추천서를 작성합니다.

다. 브리지학부 교사추천서

		브리지학부 교사추천서											
성명		수험번호											
전형명		지원학과											
응주여부	(찍어쓰기 포함 300자 이내)												
흡연여부	(찍어쓰기 포함 300자 이내)												
과잉·폭력행동 여부	(찍어쓰기 포함 300자 이내)												
대중교통 이용 가능 여부	(찍어쓰기 포함 300자 이내)												
신변처리 가능정도	(찍어쓰기 포함 300자 이내)												
어른에 대한 예의	(찍어쓰기 포함 300자 이내)												
교우관계	(찍어쓰기 포함 300자 이내)												
금전관리	(찍어쓰기 포함 300자 이내)												
학습수준	(찍어쓰기 포함 300자 이내)												
기타 행동특징	(찍어쓰기 포함 300자 이내)												
<p>상기 기재 내용은 사실과 다름이 없음을 확인합니다.</p>													
<p>※인터넷 원서접수 화면에서 작성(제출) 예정</p>													
<p>20 . . .</p>													
<table border="1"> <thead> <tr> <th colspan="2">작성자</th> </tr> </thead> <tbody> <tr> <td>이름</td> <td></td> </tr> <tr> <td>휴대폰</td> <td></td> </tr> <tr> <td>구분</td> <td> <input type="checkbox"/>특수교사 <input type="checkbox"/>담임교사 <input type="checkbox"/>과목교사 <input type="checkbox"/>교감 <input type="checkbox"/>교장 </td> </tr> <tr> <td>소속학교명</td> <td></td> </tr> </tbody> </table>				작성자		이름		휴대폰		구분	<input type="checkbox"/> 특수교사 <input type="checkbox"/> 담임교사 <input type="checkbox"/> 과목교사 <input type="checkbox"/> 교감 <input type="checkbox"/> 교장	소속학교명	
작성자													
이름													
휴대폰													
구분	<input type="checkbox"/> 특수교사 <input type="checkbox"/> 담임교사 <input type="checkbox"/> 과목교사 <input type="checkbox"/> 교감 <input type="checkbox"/> 교장												
소속학교명													
<p>나사렛대학교 총장 귀하</p>													
<p>※ 특수교사가 없는 경우 담임·과목교사 또는 교감, 교장이 작성 가능 ※ 검정고시자는 검정고시 이전 출신학교 담임교사, 교감, 교장이 작성 가능</p>													

※ 본 양식은 작성자의 이해를 돕기 위한 것으로, 인터넷 원서접수를 받을 경우 해당양식에 따라 작성하시기 바랍니다.

 나사렛대학교 KOREA NAZARENE UNIVERSITY		<h1>브리지학부 부모설문지</h1>	
성명		수험번호	
전형명		지원학과	
학생 신상			
신상	키	cm	몸무게 kg
	건강상태	<input type="checkbox"/> 양호 <input type="checkbox"/> 보통 <input type="checkbox"/> 치료中	
병원 이력	장애와 관련해 과거 또는 현재 병원 치료 여부	<input type="checkbox"/> 있음 <input type="checkbox"/> 없음	치료 이유
	현재 약 복용 여부	<input type="checkbox"/> 있음 <input type="checkbox"/> 없음	복용이유
장애	장애 발생원인		장애 등록시기
	치료, 특수(통합)교육 등 교육환경	구분	재학기간
		특수학교	~
		일반학교 특수학급	~
		일반학교 통합학급	~
⋮	~		
설문지 문항			네 아니오
1. 나는 내 자녀의 장애로 인하여 지금도 내 인생이 불행하다고 생각한다. 2. 나는 내 자녀의 신체, 정서, 사회적 문제를 객관적으로 잘 안다고 생각한다. 3. 나는 내 자녀가 도움을 주어도 잘 할 수 없는 것이 무엇인지 안다. 4. 나는 내 자녀가 학교에서 장애 때문에 늘 불이익을 받았다고 생각한다. 5. 나는 내 자녀가 곤란한 상황에 놓이면 문제 해결을 위하여 즉각 지원하는 편이다. 6. 나는 자녀의 성장이 교육과 훈련을 통해서 지속적으로 성장 가능하다고 믿는다. 7. 나는 자녀의 학업성취도가 낮으면 유급될 수 있다고 생각한다. 8. 나는 자녀가 높은 학점을 받는 것이 대학생활의 성공이라고 생각한다. 9. 나는 교육 과정상 수준별 평가 및 교육지원이 필요하다고 생각한다. 10. 나는 대학에 재학 중인 장애학생은 자신의 행동에 법적 책임을 져야 한다고 생각한다. 11. 나는 자녀의 취업은 대학이 책임져야 한다고 생각한다. 12. 나는 자녀의 문제라면 24시간 교직원에게 문의하는 것이 필요하다고 생각한다. 13. 나는 자녀가 가족으로 인하여 행복을 느낀다고 생각한다. 14. 나는 대학은 ‘부정 청탁 및 금품 등 수수 금지에 관한 법률’ 적용 대상기관임을 안다. 15. 나는 대학직원과 상호 존중하는 언어와 태도가 자녀의 발전에 도움이 된다고 생각한다.			

 나사렛대학교 KOREA NAZARENE UNIVERSITY		<h1>브리지학부 부모설문지</h1>								
❖ 현재는 잘 하지 못하지만, 자녀가 지속적으로 도움을 받으며 잘 할 수 있는 것은 무엇이라고 생각하십니까? (3가지 이상) <i>(띄어쓰기 포함 2,000자 이내)</i>										
❖ 자녀가 나사렛대학교에서 대학생활을 시작한다면 대학은 어떤 측면에서 자녀를 도와야 한다고 생각하십니까? (3가지 이상) <i>(띄어쓰기 포함 2,000자 이내)</i>										
<p style="text-align: center;">※인터넷 원서접수 화면에서 작성(제출) 예정</p>										
❖ 자녀의 대학 졸업 후에 대한 계획이나, 소망을 설명해 주십시오. <i>(띄어쓰기 포함 2,000자 이내)</i>										
<p style="text-align: center;">상기 기재 내용은 사실과 다름이 없음을 확인합니다.</p>										
<p style="text-align: center;">20 . .</p>										
<table border="1" style="width: 100%;"> <tr> <th colspan="2">작성일자</th> </tr> <tr> <td>이름</td> <td></td> </tr> <tr> <td>휴대폰</td> <td></td> </tr> <tr> <td>구분</td> <td> <input type="checkbox"/>부 <input type="checkbox"/>모 <input type="checkbox"/>기타() </td> </tr> </table>			작성일자		이름		휴대폰		구분	<input type="checkbox"/> 부 <input type="checkbox"/> 모 <input type="checkbox"/> 기타()
작성일자										
이름										
휴대폰										
구분	<input type="checkbox"/> 부 <input type="checkbox"/> 모 <input type="checkbox"/> 기타()									
<p style="text-align: center;">나사렛대학교 총장 귀하</p>										

※ 본 양식은 작성자의 이해를 돕기 위한 것으로, 인터넷 원서접수를 받을 경우 해당양식에 따라 작성하시기 바랍니다.