



// MISSION BRIEF

## ANTI-PORTFOLIO

# Mission Recorder

Un formato AI-native per raccontare valore umano: processo, scelte, impatto — non job title.

Hackathon Challenge: "L'Anti-Portfolio" • 2025

// PROBLEM

# Quando un'AI genera un CV in 30 secondi, cosa rimane di te?

Il portfolio tradizionale è un elenco: titoli, skill, screenshot. In un mondo AI-native, quell'elenco è commodity.


La differenza reale è: **come pensi, come decidi, come impari, che impatto misuri.**

Non serve un CV migliore. Serve un formato diverso.



// SOLUTION

# Mission Recorder: una mappa esplorabile della tua impronta professionale



Non "sfogli" un profilo

Lo esplori. Interazione click-based con dettagli progressivi.



Pochi elementi curati

Non infinite liste. Qualità su quantità, ogni elemento conta.



Dettagli a strati

Ogni elemento apre contesto, incidenti, risultati misurabili.



// values first • failure included • proof over claims



// OVERVIEW

Un prodotto completo: intake → AI build → pagina interattiva → export



## Onboarding

2 step: PDF + link + briefing personale



## AI Build

Estrazione contenuti + generazione profilo strutturato



## Output interattivo

Pagina "cosmica" con pannello dettagli esplorabile



## Portabilità

Flight Log JSON (download/upload)



// STEP 1

# Mission Intake: materiale minimo, segnale massimo

01

---

## Upload CV in PDF

Uno o più documenti esistenti, fonte primaria di dati strutturati.

02

---

## Inserisci link verificabili

Fino a 3 link: LinkedIn, GitHub, Portfolio personale.

03

---

## Contesto documentato

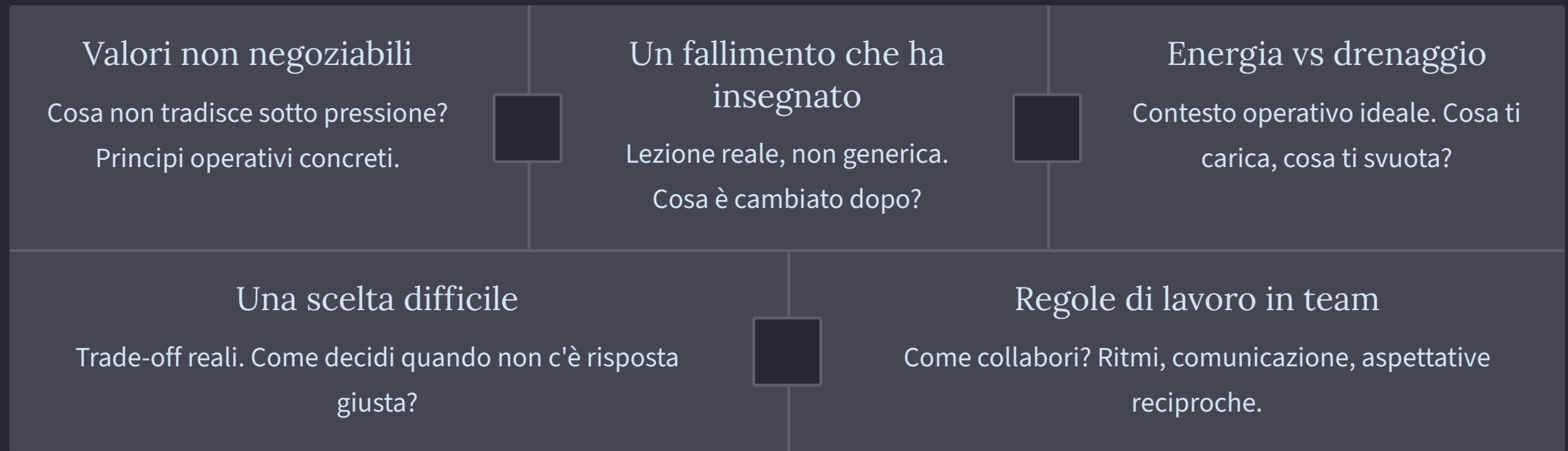
Fonti verificabili per costruire una mappa autentica del percorso.



// STEP 2

## Briefing di missione: qui emerge l'umano

L'utente scrive **testo libero** su cinque dimensioni che rivelano la firma cognitiva, non solo le competenze tecniche:



## // KEY FEATURES

# Cosa rende questo anti-portfolio diverso (davvero)




### Zero job titles

"Ruolo di missione" al posto dell'etichetta LinkedIn. Focus su cosa fai, non su cosa sei chiamato.



### Failure centrale

Buco nero cliccabile con storia completa + lezione estratta. Il fallimento è dato, non eccezione.



### Lesson strutturate

Incident report + lezione estratta. Contesto, errore, correzione, apprendimento.



### Progetti legati alle skill

Click su skill → missioni correlate + outcome misurato. Niente lista isolata.



### Social come proof

Link apribili con preview. GitHub, LinkedIn, portfolio: fonti verificabili.



### Onestà AI-native

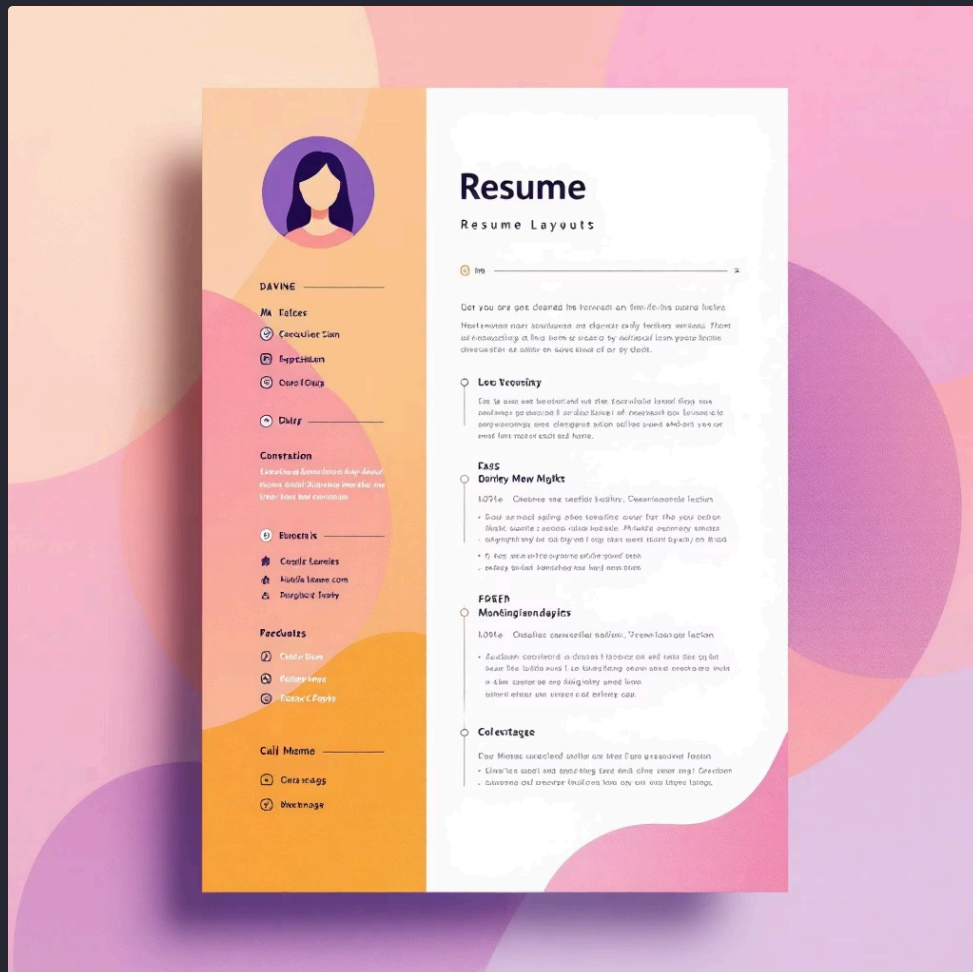
Meta con confidence/limitations. No finta certezza, solo output con trasparenza.

// PARADIGM SHIFT

# Come cambia la lettura: da "cosa sei" a "come lavori"

## Portfolio tradizionale

- "Senior [Job Title]"
- Lista skill generiche
- Screenshot progetti senza contesto
- "Problem solver" e altre etichette vuote
- Nessuna traccia di fallimenti o attriti



## Mission Recorder

- "Non sono il mio job title"
- Core value dichiarato con prove
- Incident + lesson (failure/lesson learned)
- Progetti con outcome e contesto misurabile
- Link come proof verificabile







// CLOSING

# Non un portfolio migliore.

"Un formato che non dovrebbe chiamarsi portfolio."

Valori prima dei titoli

Cosa ti guida quando non c'è risposta ovvia

Processi e attriti visibili

Come pensi, decidi, impari — non solo cosa produci

Proof e risultati al posto di claim

Link verificabili, outcome misurati, contesto reale

Un profilo portatile

Flight Log JSON: scarica, ricarica, possiedi i tuoi dati

**Grazie** • Michele Miranda