

## 02 PJT

## 챕터의 포인트

- 목표
- 관통 Ver1. 데이터 사이언스 기초
  - 데이터 사이언스 이해하기
  - 데이터 사이언스 프로세스 실습
    - 구글 주가 데이터 분석
- 관통 Ver2. 파이썬을 활용한 데이터 수집2

# 관통 Ver1 데이터사이언스 기초

### | 프로젝트 목표

- 데이터 사이언스 분야에 대해 이해하기
- 데이터 사이언스에서 자주 사용 되는 패키지를 사용해보기

금융상품비교

영화추천서비스

## | 학습할 내용 정리

1. Google 주식 데이터를 다운로드 받습니다.
2. 데이터 사이언스에서 자주 사용되는 패키지를 사용하여
3. 원하는 데이터만 뽑아내서 차트로 출력합니다.

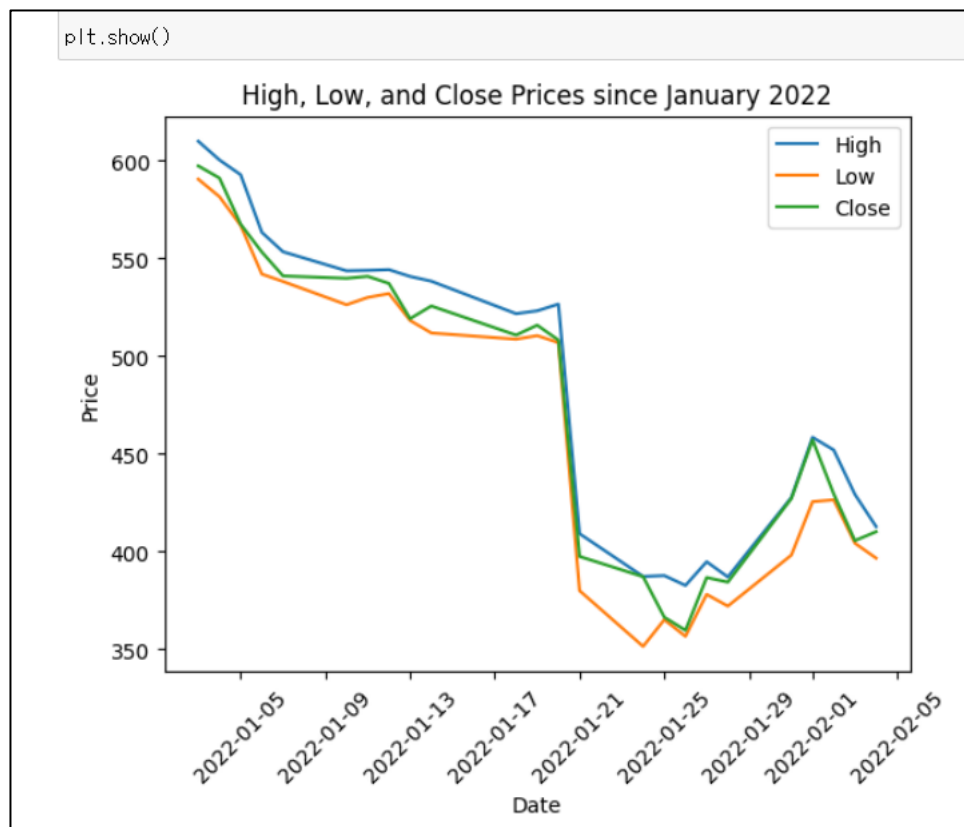
금융상품비교

영화추천서비스

## | 완성 목표

금융상품비교

영화추천서비스



2022년 구글 주가의 최고, 최저, 종가 그래프

## | 진행 순서

1. 데이터 사이언스 기초 이론 학습
2. 데이터들이 모여 있는 “캐글(Kaggle)”이라는 사이트에서, 실습 데이터 다운로드
  - 구글, 넷플릭스 주가 데이터
3. 데이터 사이언스에서 자주 쓰이는 패키지 학습

금융상품비교

영화추천서비스

# 준비사항



## | 개발도구

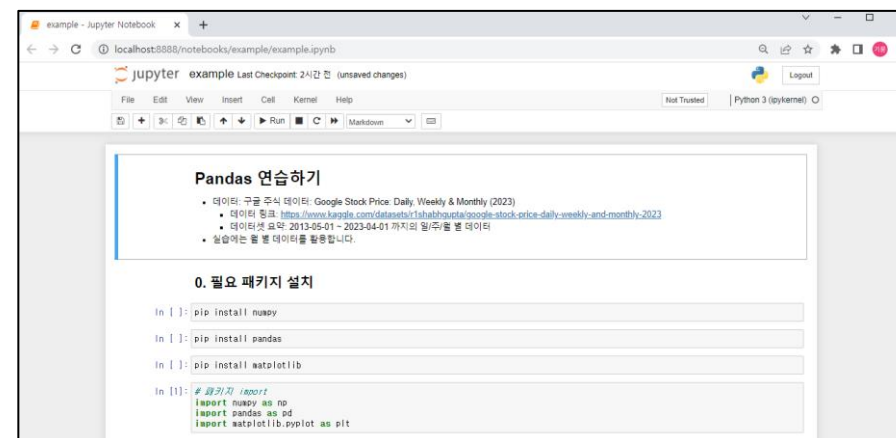
- Python 3.9+
- Jupyter notebook

금융상품비교

영화추천서비스

## [복습] Jupyter notebook 이란 ?

- 데이터 사이언스 작업에 많이 활용되는 파이썬 개발 환경
- 웹 브라우저에서 실행
- 코드 실행, 텍스트 문서 작성, 시각화 등을 하나의 문서에 통합하여 작업 가능
- 데이터 사이언스 작업에 많이 쓰이는 이유
  - 셀 단위 코드 실행으로 결과를 바로 확인할 수 있음
  - 문서를 작성할 수 있는 마크다운 기능 제공
  - 개별적인 코드 블록을 실행할 수 있음



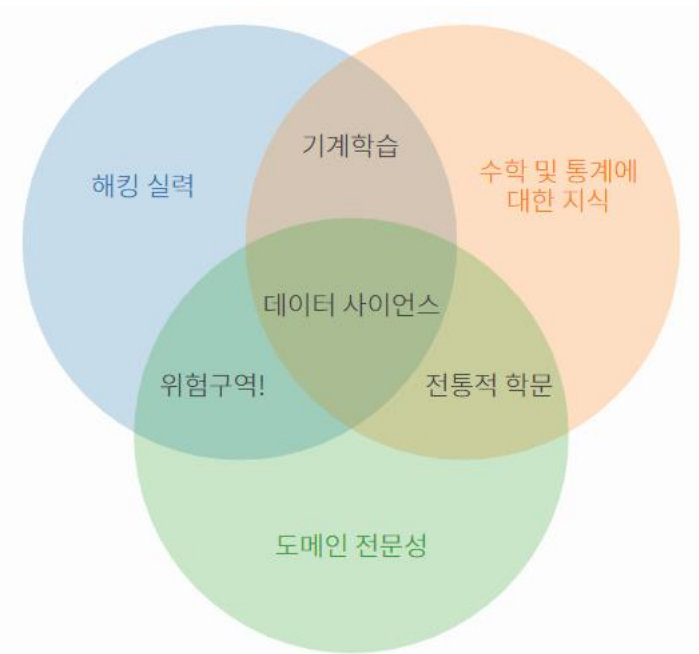
# 데이터 사이언스

## | 데이터 사이언스

- 다양한 데이터로부터 새로운 지식과 정보를 추출하기 위해  
과학적 방법론, 프로세스, 알고리즘, 시스템을 동원하는 융합 분야
- 컴퓨터 과학, 통계학, 수학 등 다양한 학문의 원리와 기술을 활용

금융상품비교

영화추천서비스



## | 데이터 사이언스 프로세스

- 필요한 정보를 추출하는 5가지 단계
  1. 문제 정의 : 해결하고자 하는 문제 정의
  2. 데이터 수집 : 문제 해결에 필요한 데이터 수집
  3. 데이터 전처리(정제) : 실질적인 분석을 수행하기 위해 데이터를 가공하는 단계
    - 수집한 데이터의 오류 제거(결측치, 이상치), 데이터 형식 변환 등
  4. 데이터 분석 : 전처리가 완료된 데이터에서 필요한 정보를 추출하는 단계
  5. 결과 해석 및 공유 : 의사 결정에 활용하기 위해 결과를 해석하고 시각화 후 공유하는 단계

## | Quiz.

- 수 많은 데이터를 모아서, 필요한 정보만을 이용하여

내가 원하는 정보 혹은 새로운 지식을 알아내는 과학 분야를 무엇이라고 하는가?

금융상품비교

영화추천서비스

# 데이터 사이언스 프로세스 실습

## 프로세스 1. 문제 정의

- 실습에서 해결하고자 하는 문제는 다음과 같습니다.
- 구글의 주식 가격은 앞으로 어떻게 될까 ?



금융상품비교

영화추천서비스



## 프로세스 2. 데이터 수집

- 주식 가격을 분석하기 위해서는 기간 별 주식 가격에 대한 데이터가 필요합니다.
- 데이터 수집은 다양한 기술과 방법을 활용할 수 있습니다.
  - 웹 스크래핑(Web Scraping): 웹 페이지에서 데이터를 추출하는 기술
  - 웹 크롤링(Web Crawling): 웹 페이지를 자동으로 탐색하고 데이터를 수집하는 기술
  - Open API 활용: 공개된 API 를 통해 데이터를 수집
  - 데이터 공유 플랫폼 활용: 다양한 사용자가 데이터를 공유하고 활용할 수 있는 온라인 플랫폼
    - 종류: **캐글(Kaggle)**, Data.world , 데이콘(Daicon), 공공데이터포털 등

## | 프로세스 2. 데이터 수집 - 캐글(Kaggle)

- 데이터 분석 경진대회 플랫폼
- 기업 및 단체에서 데이터와 해결 과제를 등록하면,  
데이터 과학자들이 이를 해결하는 방법을 개발하고 경쟁할 수 있는 플랫폼
- 경진 대회, 데이터셋 공유, 토론 등의 기능이 가능하며 많은 데이터 과학자와 분석가들이 활용함
- 실습을 위해 캐글의 구글 주가 데이터를 다운로드 받아 활용합니다.

금융상품비교


영화추천서비스


## 프로세스 2. 데이터 수집 - 캐글(Kaggle)

- 회원가입
  - <https://www.kaggle.com/>
  - 공식 사이트에 접속하여 회원가입을 진행합니다.

Sign In

Register

 Register with Google

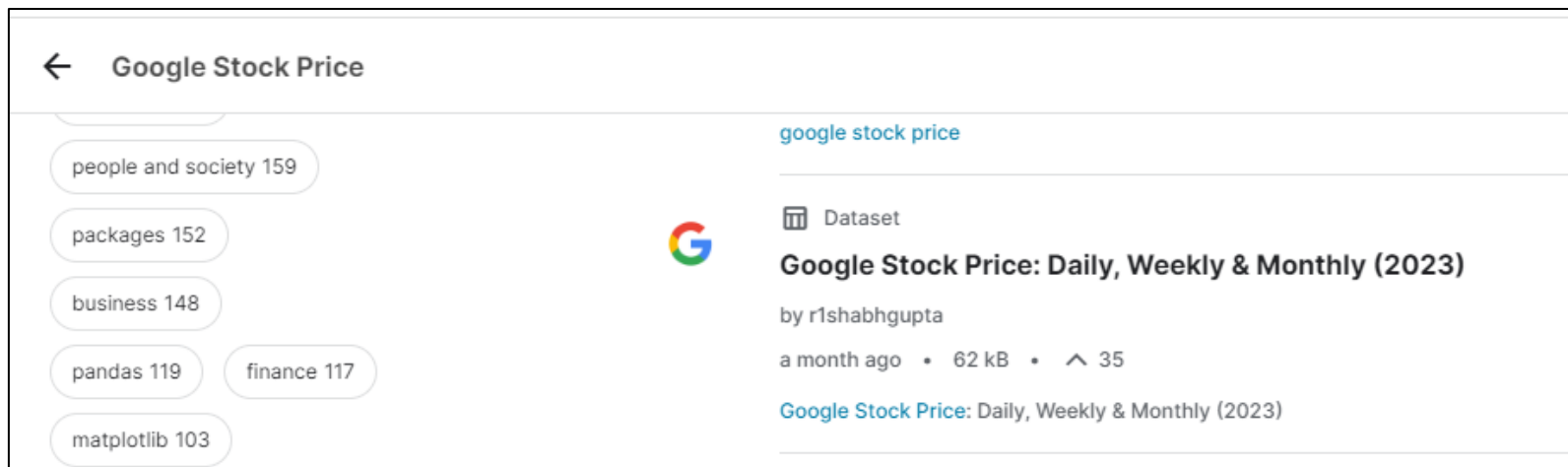
 Register with your email

Have an account? [Sign in.](#)

When you link your Facebook, Google, or Yahoo account, Kaggle collects certain information stored in that account that you have configured to make available. By linking your accounts, you authorize Kaggle to access and use your account on the third party service in connection with your use of kaggle.com.

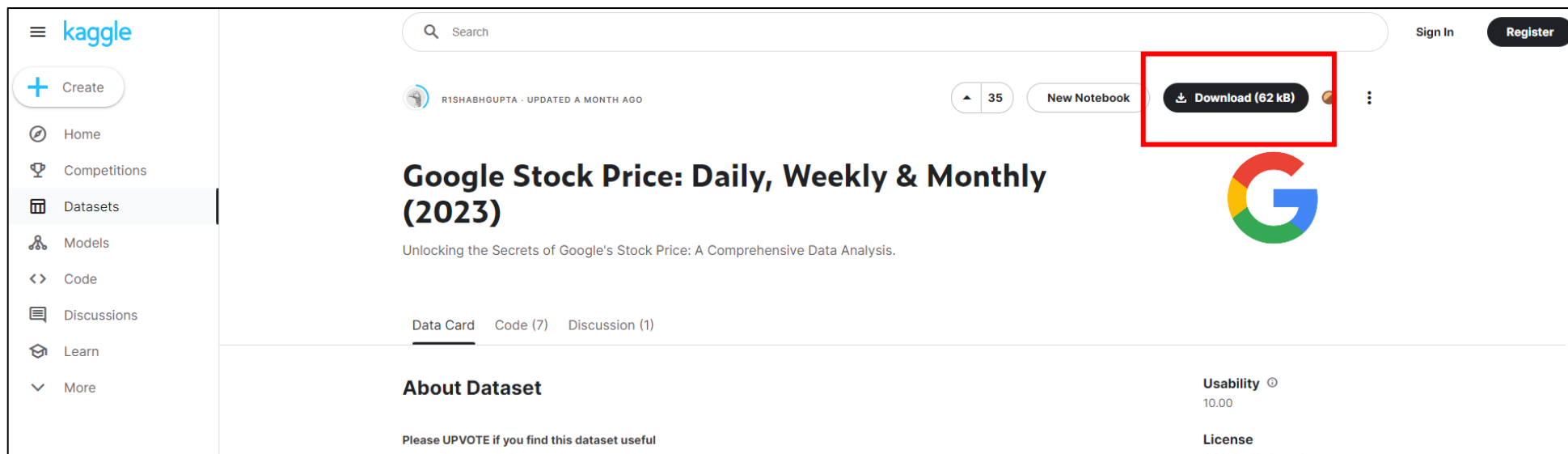
## 프로세스 2. 데이터 수집 - 캐글(Kaggle)

- Google Stock Price 검색
  - 실습에 활용할 데이터는 “Google Stock Price: Daily, Weekly & Monthly (2023)” 입니다.
  - 데이터셋 요약: 2013-05-01 부터 최근까지 일/주/월 별 데이터



## 프로세스 2. 데이터 수집 - 캐글(Kaggle)

- 데이터 다운로드
  - 우측 상단의 Download 버튼을 클릭하여 데이터를 다운로드 받습니다.



## | 프로세스 2. 데이터 수집 - 캐글(Kaggle)

- 압축 해제 후 실습을 진행할 폴더에 저장합니다.
- 파일 구조를 다음과 같이 만들어 줍니다.

실습 폴더 /

archive/

google-stock-dataset-Daily.csv/

google-stock-dataset-Monthly.csv/

google-stock-dataset-Weekly.csv/

google\_stock\_price\_example.ipynb

## [참고] csv 란 ?

- 몇 가지 필드를 쉼표(,) 로 구분한 텍스트 데이터 및 텍스트 파일
- 일반적으로 표 형식의 데이터를 CSV 형태로 많이 사용
- 저장, 전송 및 처리 속도가 빠르며, 처리 가능한 프로그램이 다양합니다.
- 예시
  - 엑셀

이름	생년	월	일	성별	직업	사는 곳
홍길동	1992	7	17	남	강사	서울
희동이	1997	4	3	여	학생	대구
금땡구	1988	2	15	남	개발자	광주

- CSV

이름,생년,월,일,성별,직업,사는 곳  
홍길동,1992,7,17,남,강사,서울  
희동이,1997,4,3,여,학생,대구  
금땡구,1988,2,15,남,개발자,광주

## | Quiz.

금융상품비교

영화추천서비스

- 데이터 수집은 다양한 기술과 방법을 활용할 수 있습니다.

캐글과 같이 다양한 사용자가 데이터를 공유하고 활용할 수 있는 온라인 플랫폼을 뭐라고 하나요?



## 프로세스 3. 데이터 전처리(정제)

- 데이터 전처리 단계를 분석을 진행하기 전 데이터를 정제하는 단계입니다.
- 다음과 같은 과정을 포함합니다.
  - 불완전하거나 오류가 있는 데이터를 제거하여 데이터의 품질을 개선
  - 중복 데이터 제거
  - 분석하기 적절한 형식으로 데이터를 변환
- 데이터 전처리 및 분석에 사용되는 파이썬 패키지
  - Numpy, Pandas, Matplotlib

## | 자주 활용되는 파이썬 패키지

- 데이터 사이언스에서 가장 많이 사용되는 3종 패키지 입니다. 반드시 알아두어야 합니다.
- 데이터 처리 및 데이터 분석
  - Numpy: 수학 계산을 패키지. Pandas 와 Matplotlib 를 사용하기 위해 활용되는 패키지
  - Pandas: 원하는 데이터만 추출하거나 데이터를 분석할 때 활용되는 패키지
- 데이터 시각화
  - Matplotlib: 그래프를 그려주는 패키지

## Numpy

- 다차원 배열을 쉽게 처리하고 효율적으로 사용할 수 있도록 지원하는 파이썬 패키지
- 장점
  - Numpy 행렬 연산은 데이터가 많을수록 Python 반복문에 비해 훨씬 빠르다.
  - 다차원 행렬 자료 구조를 제공하여 개발하기 편하다.
- 특징
  - CPython(공식 사이트의 Python)에서만 사용 가능
  - 행렬 인덱싱(Array Indexing) 기능 제공
- 실습 파일: [1.Numpy\\_Basic.ipynb](#)

## | Pandas

- Numpy 의 한계
  - 유연성(데이터에 레이블을 붙이거나, 누락된 데이터로 작업)이 부족함
  - 그룹화, 피벗 등 구조화가 부족함
- Pandas 는 마치 프로그래밍 버전의 엑셀을 다루듯 고성능의 데이터 구조를 만들 수 있음
- Numpy 기반으로 만들어진 패키지로, Series(1차원 배열) 과 DataFrame(2차원 배열) 이라는 효율적인 자료구조 제공
- 실습 파일: [2.Pandas\\_Basic.ipynb](#) / [3.Pandas\\_Advanced.ipynb](#)



## | 실습

- 캐글을 활용하여 데이터를 다운로드 받아 활용합니다.
  - 데이터셋: “[Google Stock Price: Daily, Weekly & Monthly \(2023\)\(구글 주식 데이터\)](#)”
  - 데이터셋 요약: 2013-05-01 ~ 최근까지의 일/주/월 별 데이터
- 실습 파일명: `google_stock_price_example.ipynb`
- 데이터 전처리 및 시각화 연습

# 도전과제

## | 관통 Ver1 - PJT02 도전 과제

금융상품비교

영화추천서비스

- 프로젝트명: 파이썬과 Pandas를 사용한 데이터 처리
- 목표
  - 넷플릭스 주가 데이터 분석
- 특징
  - 데이터 사이언스 프로세스 활용
  - 캐글을 통해 데이터 다운로드

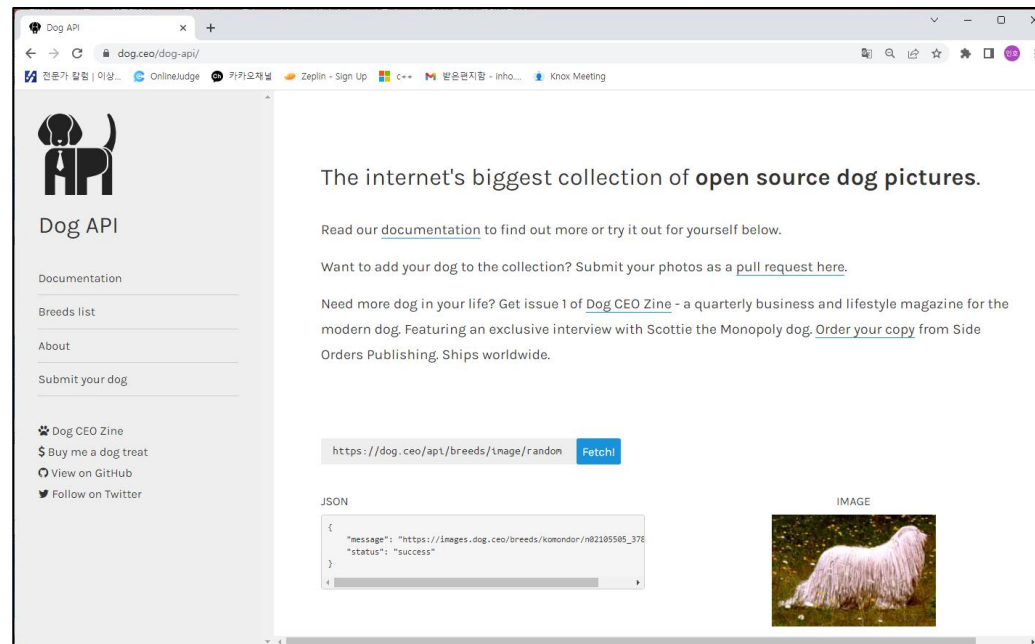


# 관통 Ver2 파이썬을 활용한 데이터수집 2

## API를 활용한 데이터 수집(실습)

1. Dog API 사용 : requests Library를 이용하여 파이썬에서 API를 사용해봅니다.

이를 이용하여 **강아지 사진**의 URL을 받아옵니다.

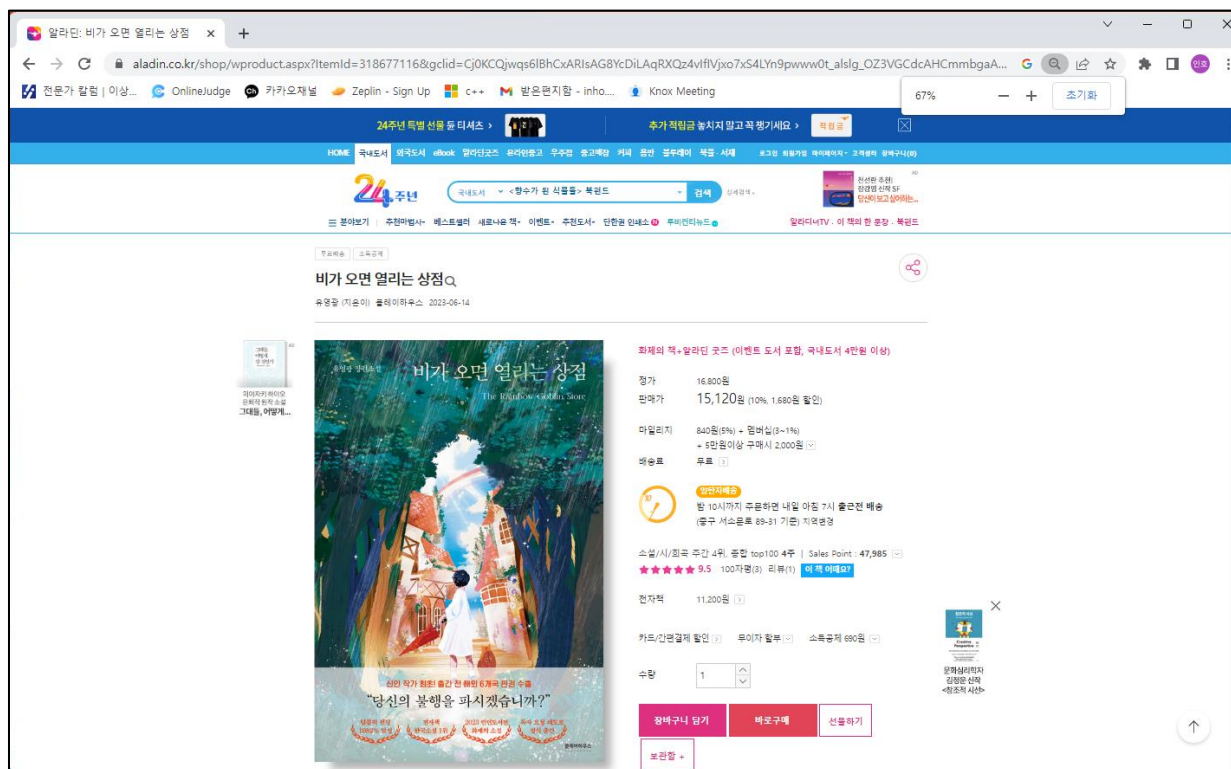


## API를 활용한 데이터 수집(실습 & 도전)

금융상품비교

영화추천서비스

2. 알라딘 문고 API를 사용하여 파이썬에서 **도서 정보**를 받아와 요구사항에 맞도록 가공합니다.

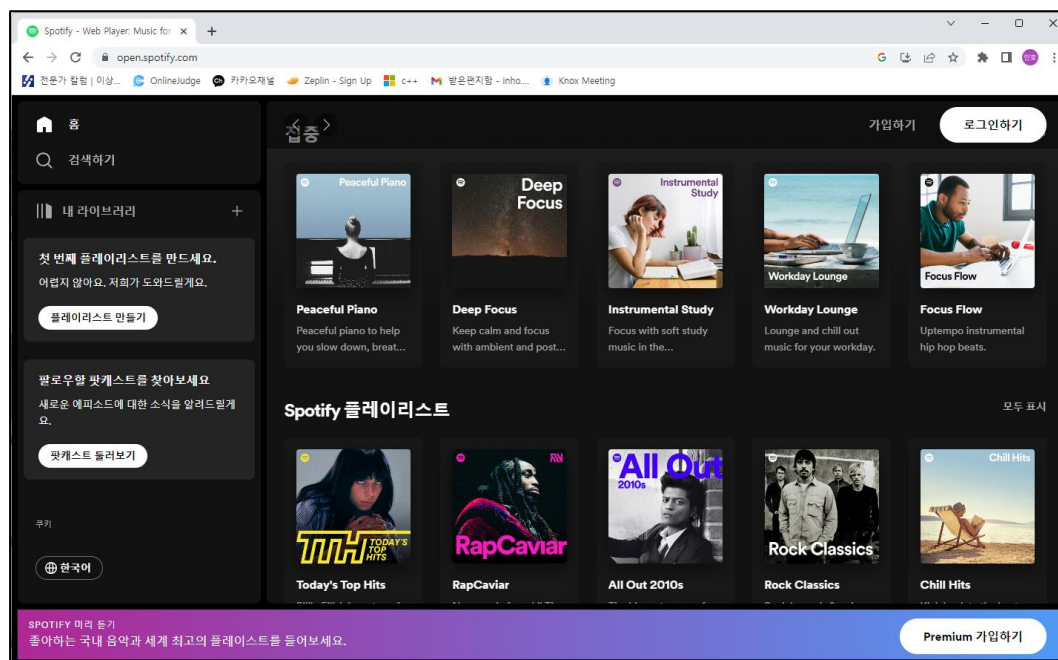


## API를 활용한 데이터 수집(도전)

금융상품비교

영화추천서비스

3. Spotify 서비스의 API를 사용하여, 파이썬으로 **음악 정보**를 가져와  
요구사항에 맞도록 가공합니다.



# 도전과제

## | 관통 Ver2 - PJT02 도전 과제

- 프로젝트명: 파이썬을 활용한 데이터 수집2
- 목표
  - 파이썬으로 도서 및 아티스트 데이터 수집 및 가공을 통한 미션 수행
- 특징
  - 외부 API 를 활용한 데이터 수집 및 가공 복습
  - 요구사항에 맞게 JSON 형태 데이터 가공