

راهنمای طراحی آیکون

چطور یک پک آیکون قابل ارائه بسازیم؟




gandomkit.ir

هویت


نوع آیکون




تخت




دورخط



توخالی



دستخط



توپر

نام آیکون


نام‌گذاری صحیح برای آیکون



کاربر
user

کلیدواژه

استفاده از کلیدواژه های مناسب برای
آیکون تاثیر بسزایی در نمایش آن در
نتایج جستجو دارد



نور

brightness

روشنایی

خورشید

آفتاب

sun

روشن

light



gandomkit.ir

هویت

نوع آیکون

تنها فرمت svg قابل قبول است

.png



.svg




.jpg



تعداد در هر پک

هر پک حداقل دارای ۱۵ آیکون




تعداد = ۱۵+

موضوع پک آیکون

آیکون هایی که در پک آیکون وجود دارند باید در زمینه یکسان باشند. مثال: ورزشی

ورزش

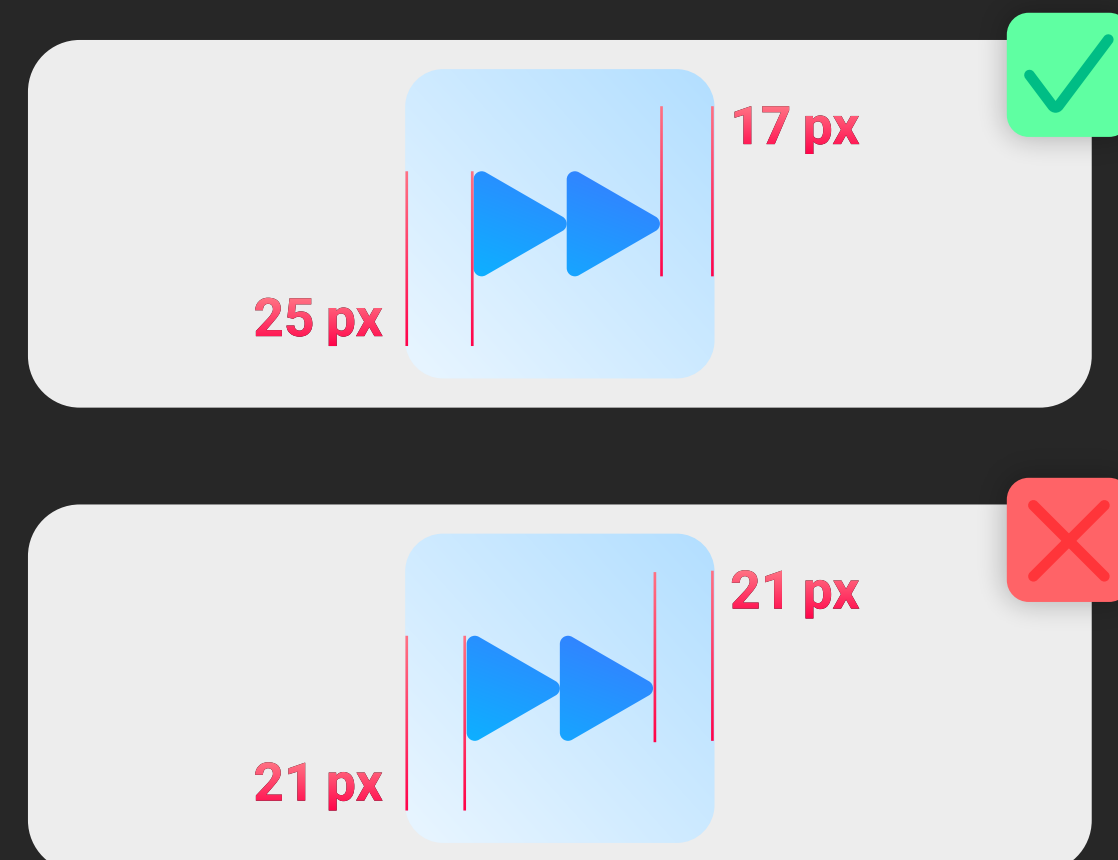


gandomkit.ir

یگانگی و هماهنگی


مرکزیت

گاهی مرکزیت بصری از اعداد
مهمتر است




استایل

ویژگی های بصری یکسان
برای تمامی آیکون ها در یک پک



قطر خط

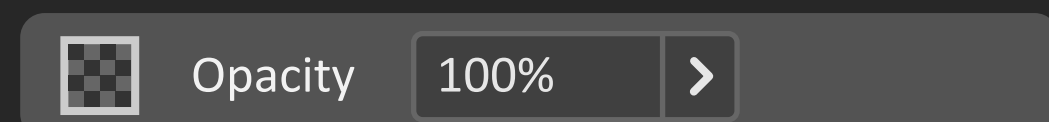
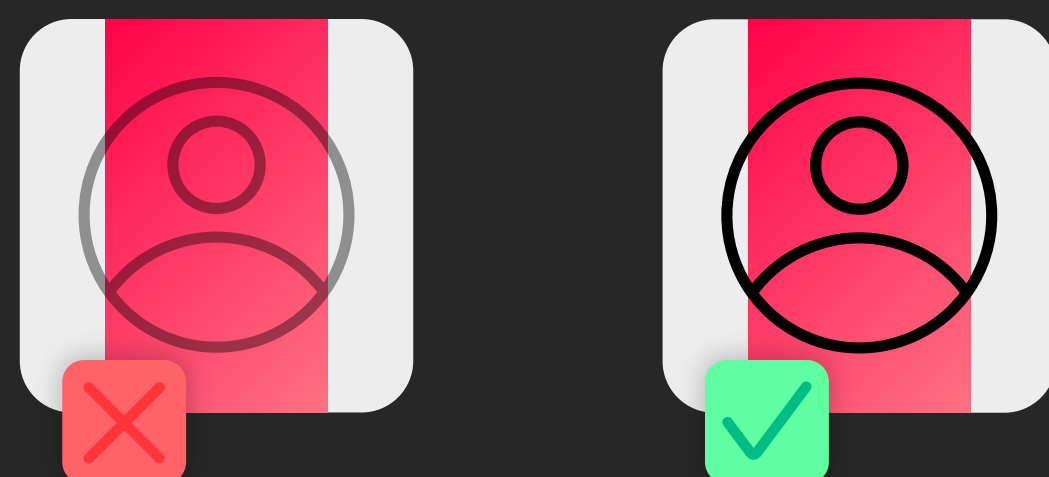
قطر یکسان خط برای تمامی آیکون ها
در یک پک



یگانگی و هماهنگی



opacity

opacity = 100%

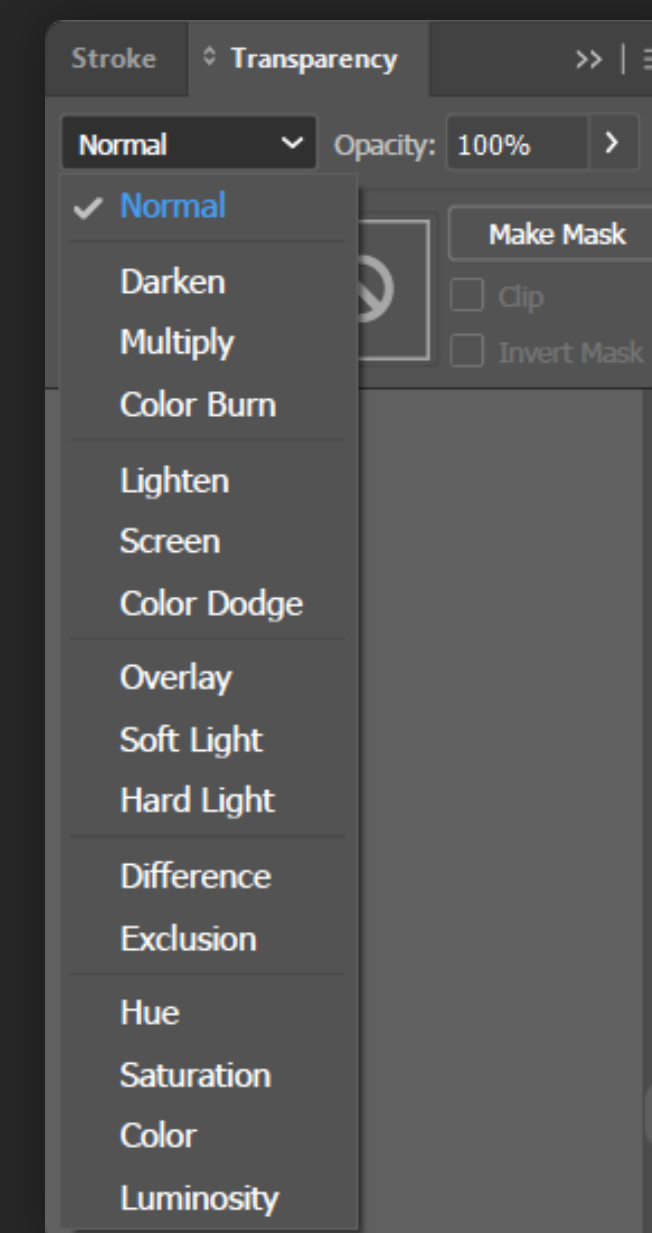


شفافیت رنگی

رنگ آیکون باید تضاد کافی با رنگ سفید مطلق داشته باشد



blending mode



blending mode = normal