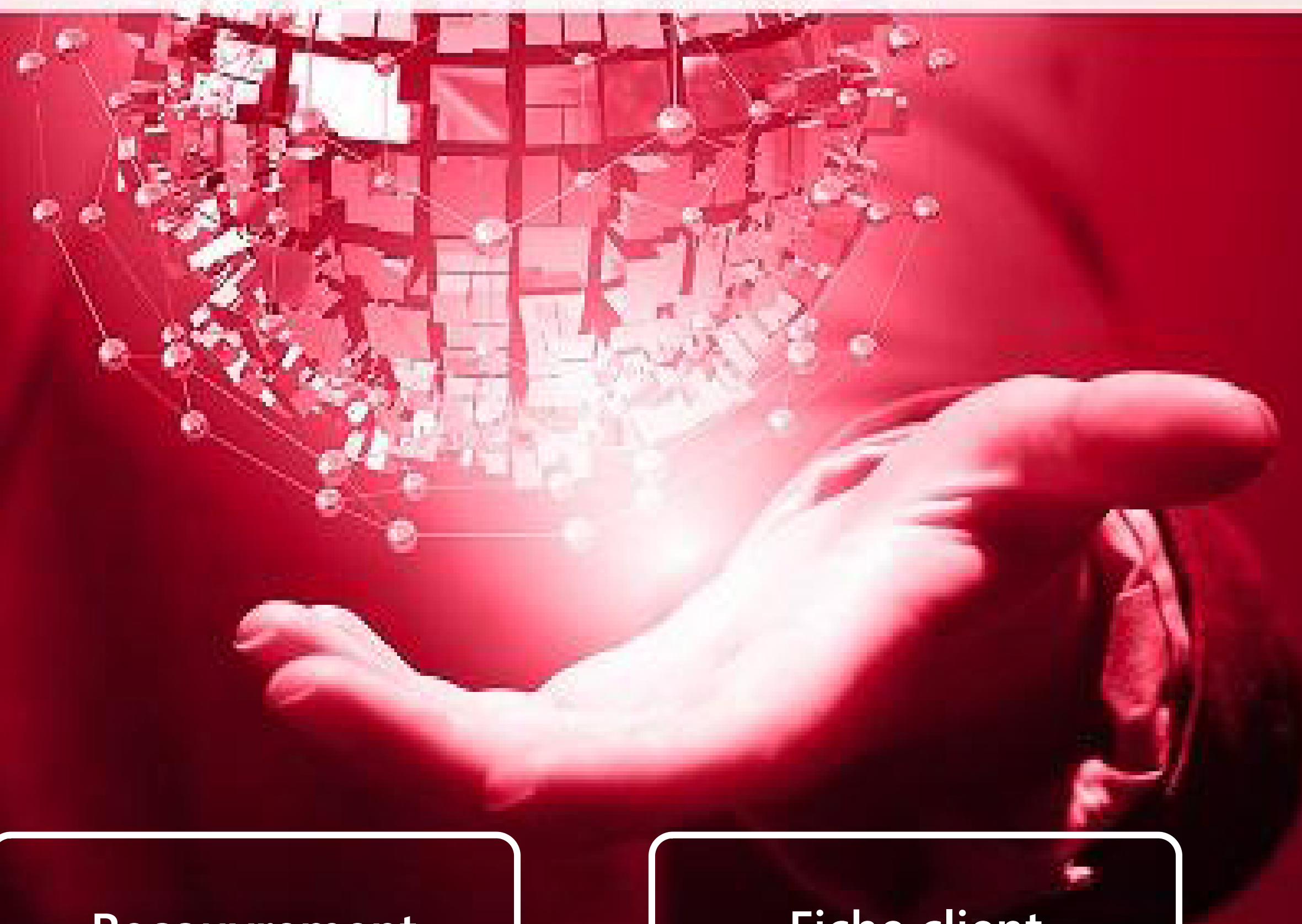


tableau de bord de suivi des microcredits

BANQUE TUNISIENNE DE SOLIDARITÉ



البنك التونسي للتضامن



Crédit

Recouvrement

Fiche client

Tops

30/03/1999

29/12/2020



Associations

Rechercher

- ☐ Sélectionner tout
- ☐ التضامن من أجل التنمية المستدي
- ☐ الجمعية التنموية بمرناق
- ☐ الجمعية التنموية بحمام الأنف
- ☐ جمعية التنمية بالهوارية
- ☐ جمعية التنمية بطبرقة

Region

- ☐ الجنوب الشرقي
- ☐ الجنوب الغربي
- ☐ الشمال الشرقي
- ☐ الشمال الغربي
- ☐ الوسط الشرقي
- ☐ الوسط الغربي

Fonds

- ☐ Sélectionner tout
- ☐ BTS avant restructuration 20...
- ☐ أصحاب سيارات الأجرة
- ☐ الاحياء الشعبية المحيطة بالمدن
- ☐ البرنامج الرئاسي
- ☐ البنك التنسي، للتضامن،

Secteur

- ☐ Sélectionner tout
- ☐ تجارة
- ☐ تحسين ظروف العيش
- ☐ حرف صغرى
- ☐ خدمات
- ☐ صناعات تقليدية



55 508 775,00

Montant_Credit



50218

Nombre de Montant_Credit



160,00

Min de Credit



10 000,00

Max de Credit



1 105,36

Moyenne de Credit

Repartition selon les regions

Repartition selon le secteur

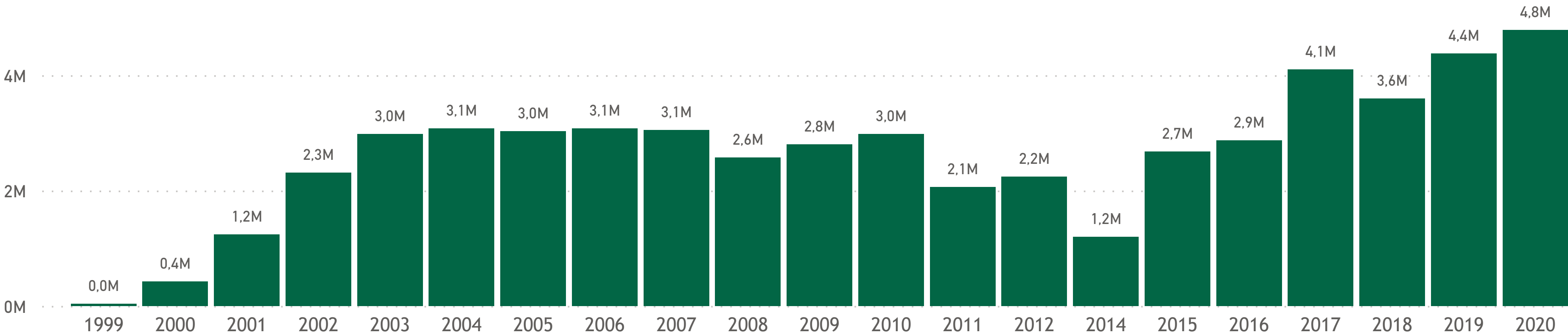
Repartition selon le sexe

Repartition selon le type de credit

Repartition selon le niveau

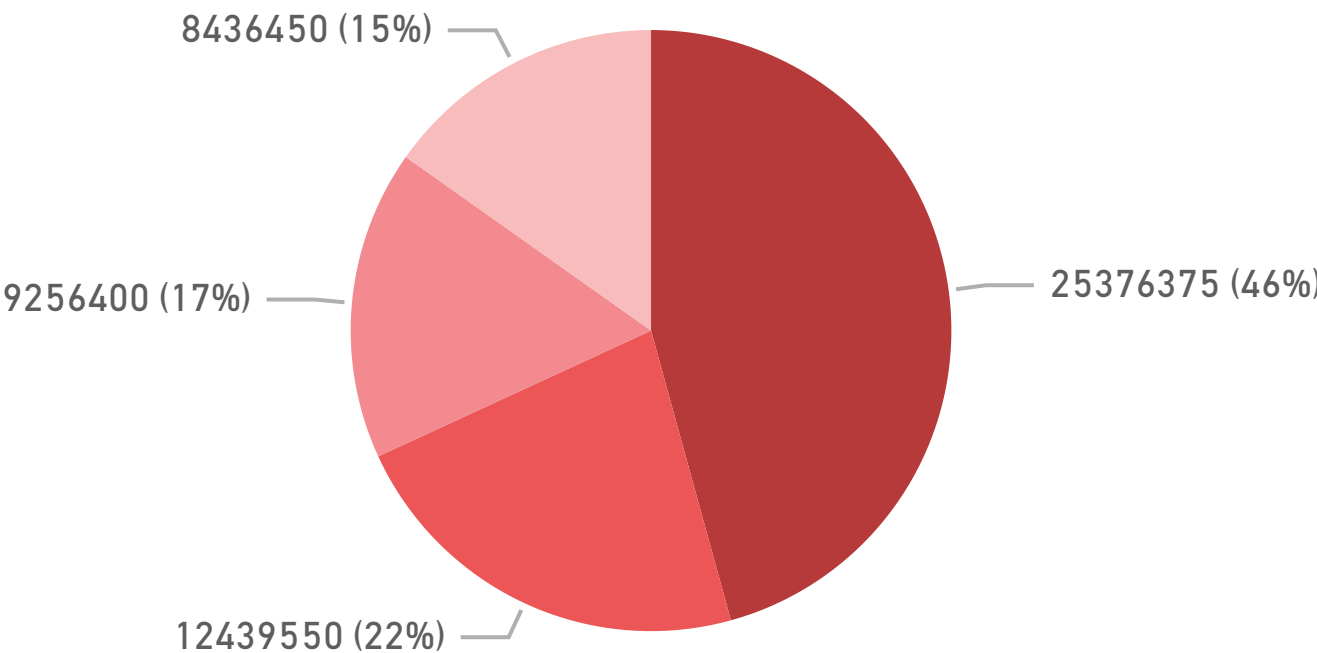
Montant Crédit par année

Par Nombre de crédits

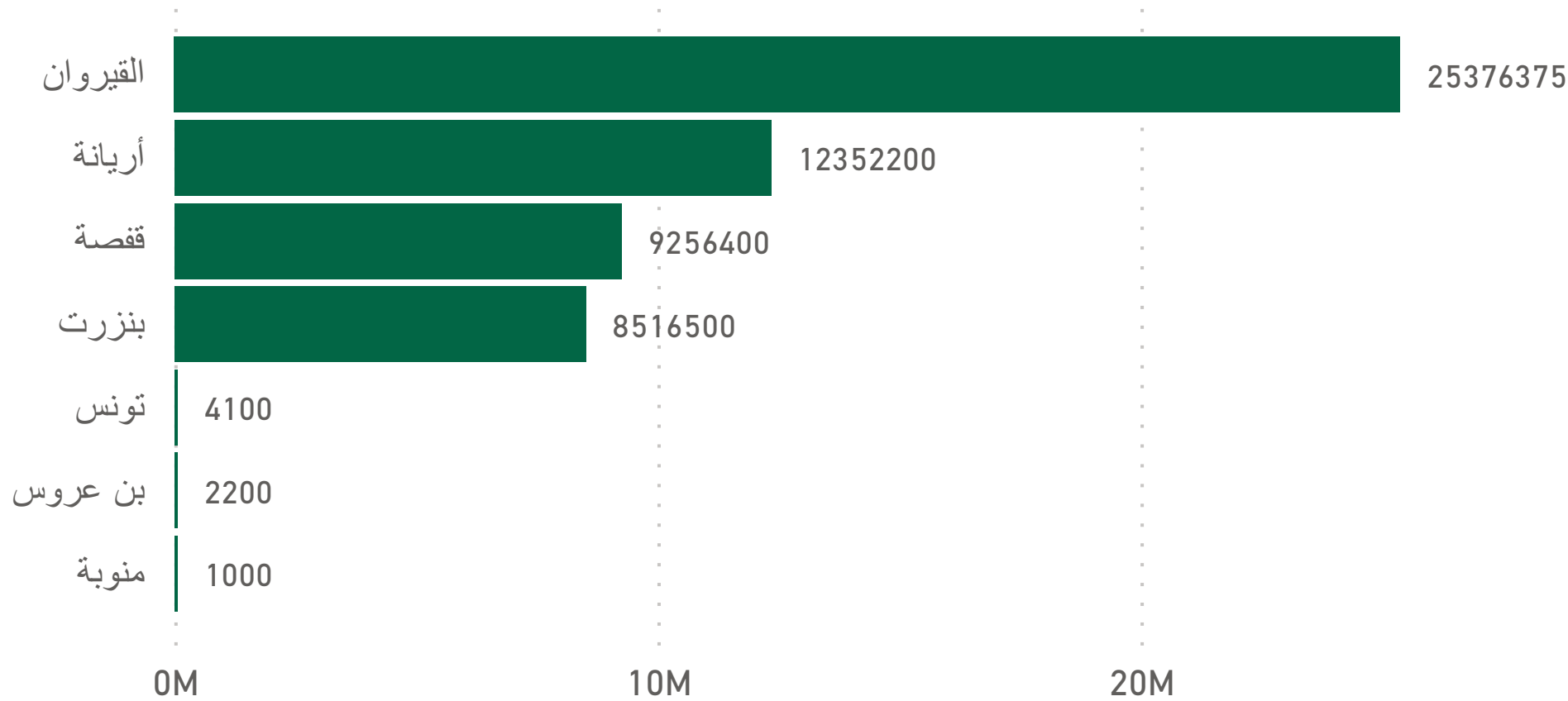


Montant crédit par Region

الوسط الغربي (Vide) الجنوب الغربي الشمال الشرقي الوسط الشرقي



Montant Crédit par Gouvernorat



30/03/1999

29/12/2020



Associations

Rechercher

☐ Sélectionner tout☐ التضامن من أجل التنمية المستدي☐ الجمعية التنموية بمرناق☐ الجمعية التنموية بحمام الأنف☐ جمعية التنمية بالهوارية☐ جمعية التنمية بطبرقة

Region

☐ الجنوب الشرقي☐ الجنوب الغربي☐ الشمال الشرقي☐ الشمال الغربي☐ الوسط الشرقي☐ الوسط الغربي

Fonds

☐ Sélectionner tout☐ BTS avant restructuration 20...☐ أصحاب سيارات الأجرة☐ الاحياء الشعبية المحيطة بالمدن☐ البرنامج الرئاسي☐ البنك التنسي، للتضامن،

Secteur

☐ Sélectionner tout☐ تجارة☐ تحسين ظروف العيش☐ حرف صغرى☐ خدمات☐ صناعات تقليدية

55 508 775,00

Montant_Credit

50218

Nombre de credits

160,00

Min de Credit

10 000,00

Max de Credit

1 105,36

Moyenne de Credit

Repartition selon les regions

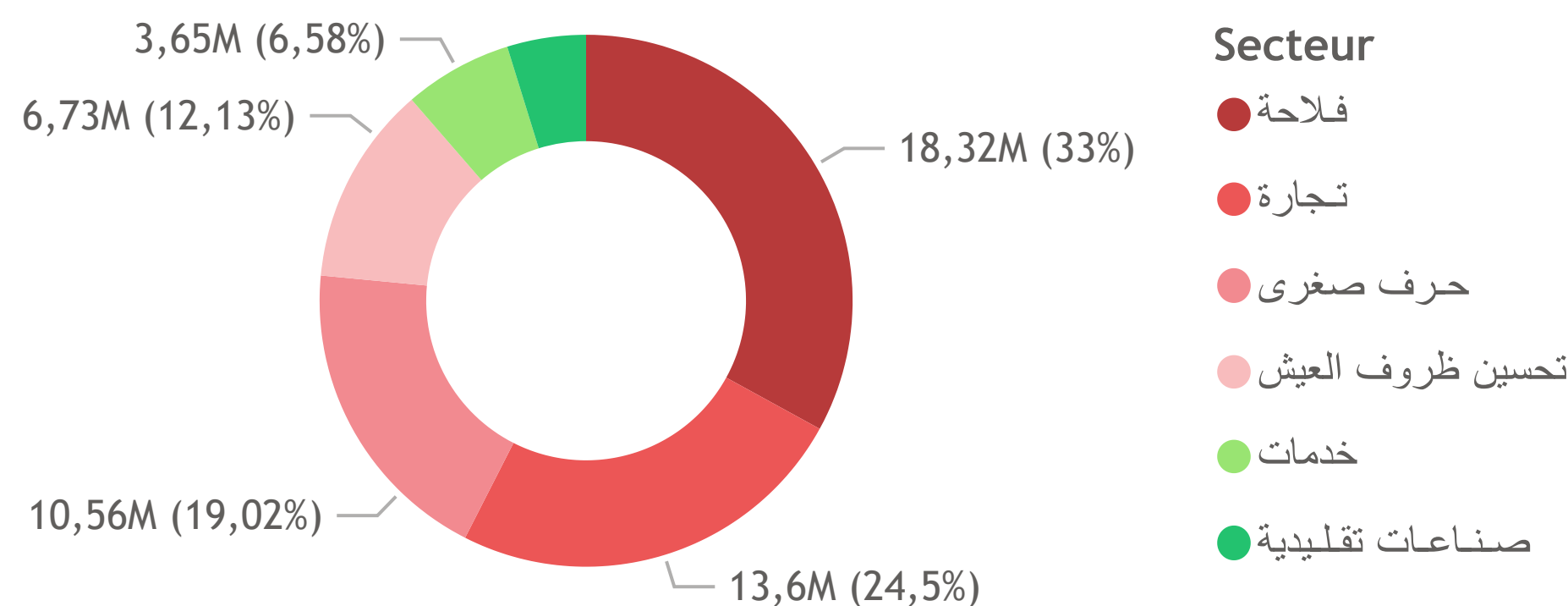
Repartition selon le secteur

Repartition selon le sexe

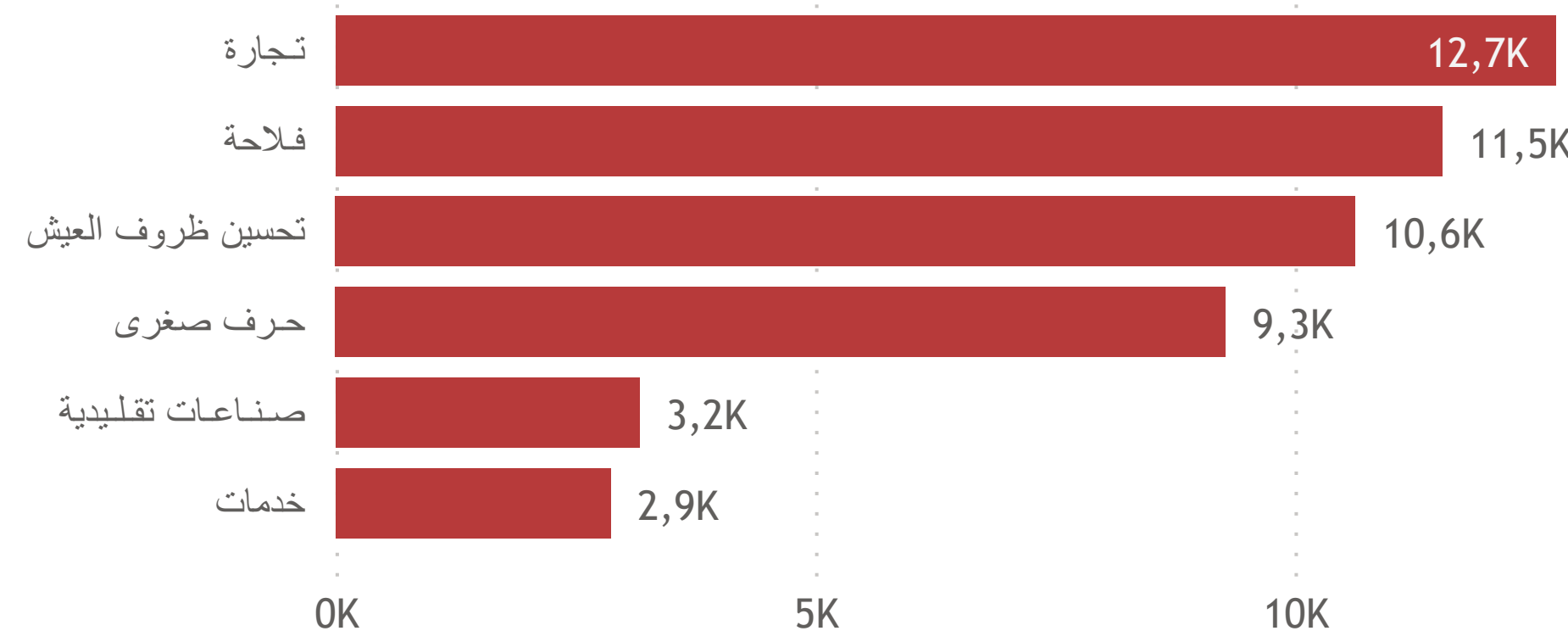
Repartition selon le type de credit

Repartition selon le niveau

Montant Credit par Secteur

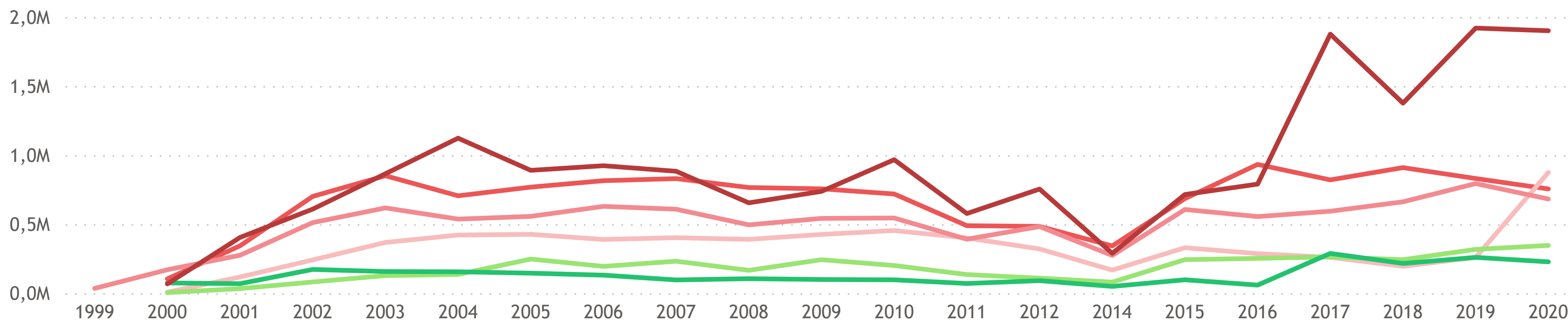


Nombre de credits par Secteur



Montant_Credit par Annee et Secteur

Secteur ● فلاحة ● صناعات تقليدية ● خدمات ● حرف صغرى ● تحسين ظروف العيش ● تجارة



30/03/1999

29/12/2020



Associations



Rechercher

☐ Sélectionner tout☐ التضامن من اجل التنمية المستدي☐ الجمعية التنموية بمرناق☐ الجمعية التنموية بحمام الأنف☐ جمعية التنمية بالهوارية☐

Region

☒ الجنوب الشرقي☒ الجنوب الغربي☒ الشمال الشرقي☒ الشمال الغربي☒ الوسط الشرقي☒ الوسط الغربي

Fonds

☐ Sélectionner tout☐ BTS avant restructuration 20...☐ أصحاب سيارات الأجرة☐ الاحياء الشعبية المحيطة بالمدن☐ البرنامج الرئاسي☐ البنك التونسي للتضامن

Secteur

☐ Sélectionner tout☐ تجارة☐ تحسين ظروف العيش☐ حرف صغرى☐ خدمات☐ صناعات تقليدية

55 508 775,00

Montant_Credit



50218

Nombre de credits



160,00

Min de Credit



10 000,00

Max de Credit



1 105,36

Moyenne de Credit

Repartition selon les regions

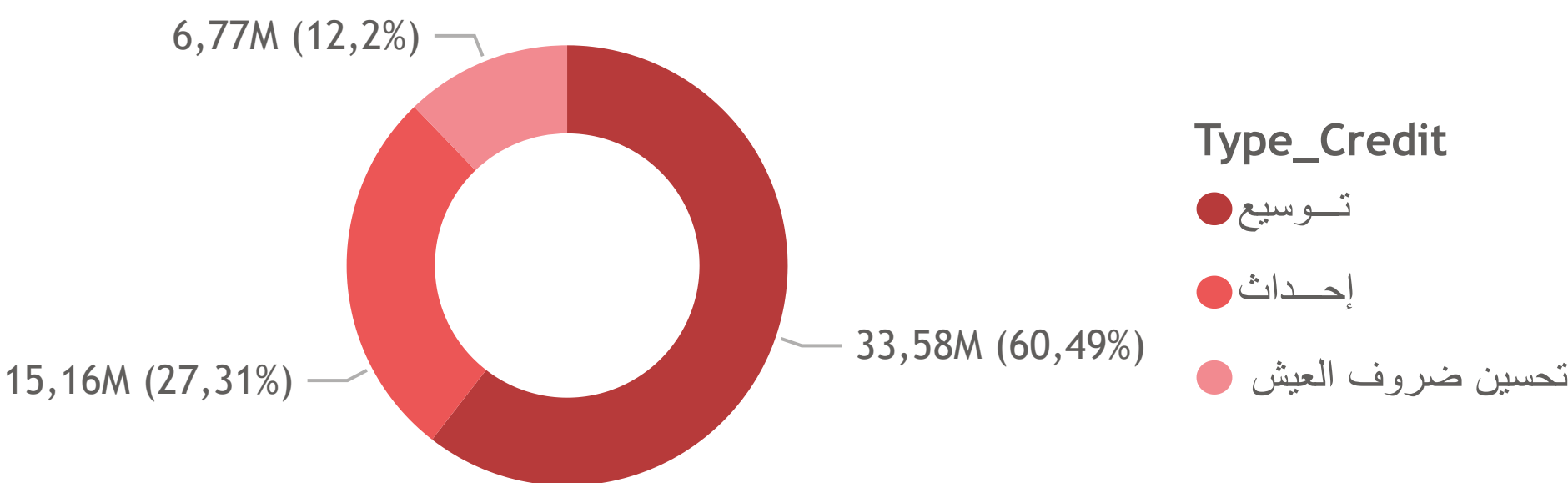
Repartition selon le secteur

Repartition selon le sexe

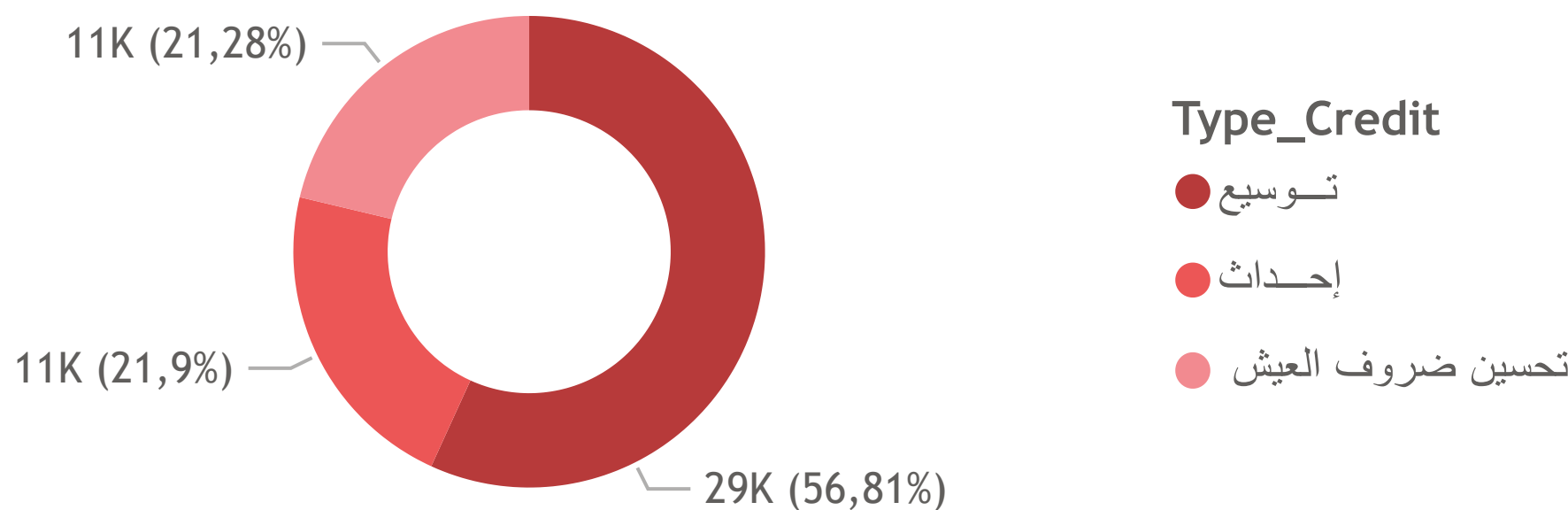
Repartition selon le type de credit

Repartition selon le niveau

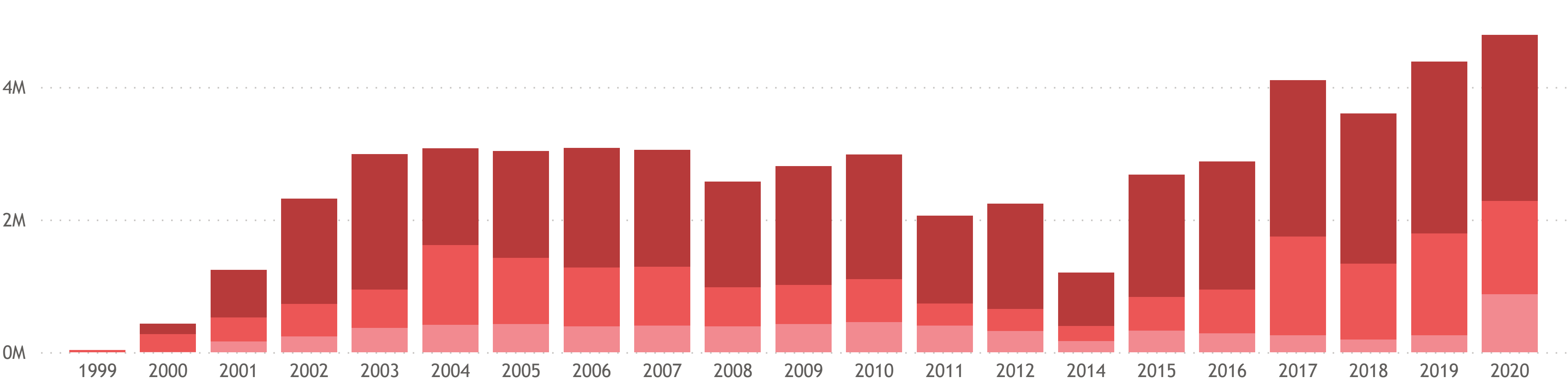
Montant par type de crédit



Nombre de crédit par type



Montant par Année et type de crédit

Type_Credit ● تحسين ظروف العيش ● إحداث ● توسيع

30/03/1999

29/12/2020



Associations

Rechercher

☐ Sélectionner tout

☐ التضامن من اجل التنمية المستدي

☐ الجمعية التنموية بمرناق

☐ الجمعية التنموية بحمام الأنف

☐ جمعية التنمية بالهوارية

☐ جمعية التنمية بالهوارية

Region

☐ الجنوب الشرقي

☐ الجنوب الغربي

☐ الشمال الشرقي

☐ الشمال الغربي

☐ الوسط الشرقي

☐ الوسط الغربي

Fonds

☐ Sélectionner tout

☐ BTS avant restructuration 20...

☐ أصحاب سيارات الأجرة

☐ الاحياء الشعبية المحيطة بالمدن

☐ البرنامج الرئاسي

☐ البنك التونسي للتضامن

Secteur

☐ Sélectionner tout

☐ تجارة

☐ تحسين ظروف العيش

☐ حرف صغرى

☐ خدمات

☐ صناعات تقليدية



55 508 775,00

Montant_Credit



50218

Nombre de credits



160,00

Min de Credit



10 000,00

Max de Credit



1 105,36

Moyenne de Credit

Repartition selon les regions

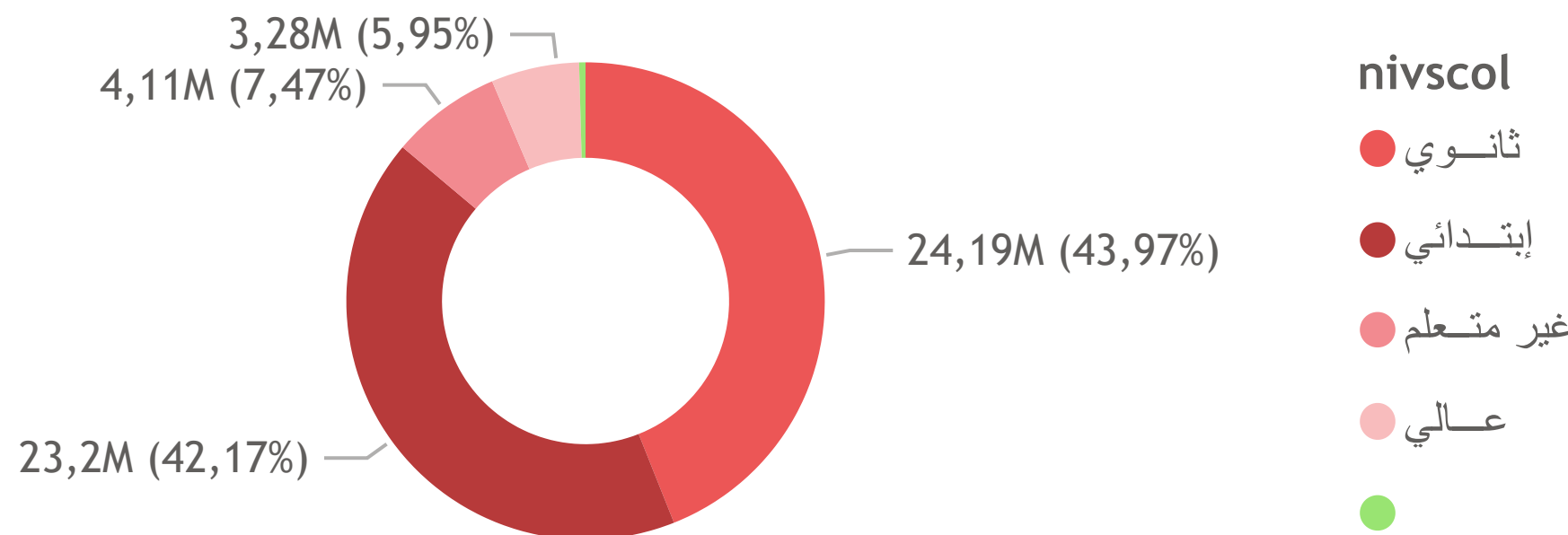
Repartition selon le secteur

Repartition selon le sexe

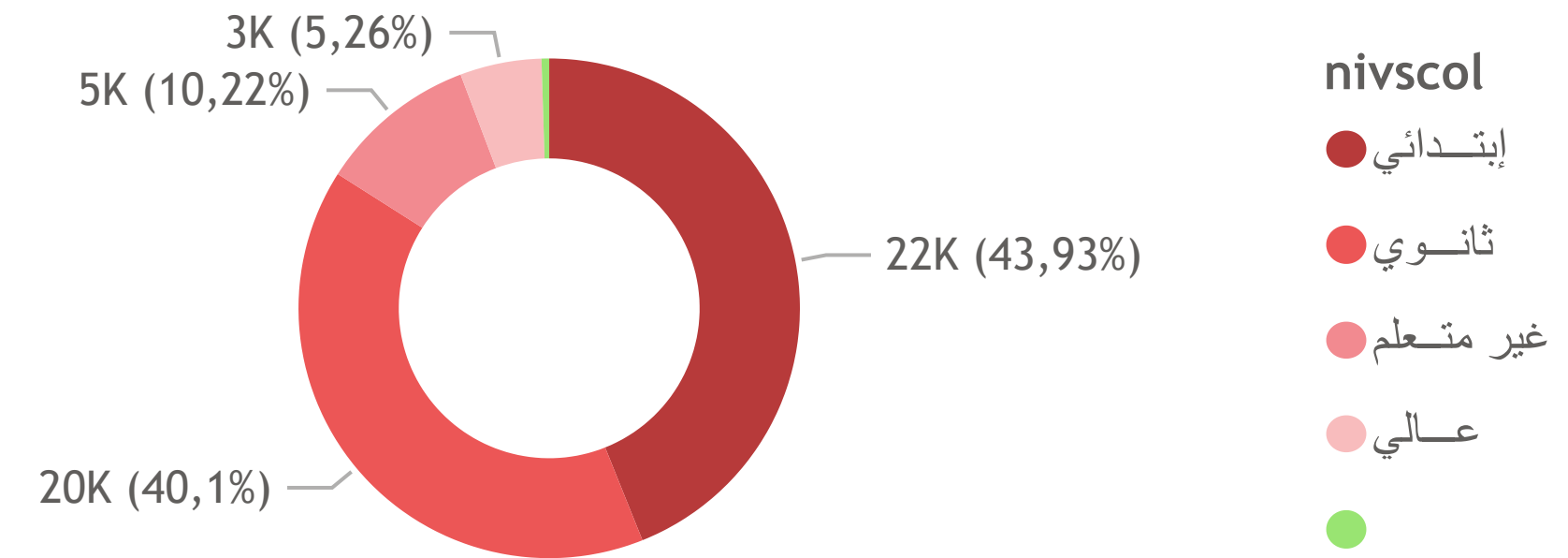
Repartition selon le type de credit

Repartition selon le niveau

Montant par niveau scolaire

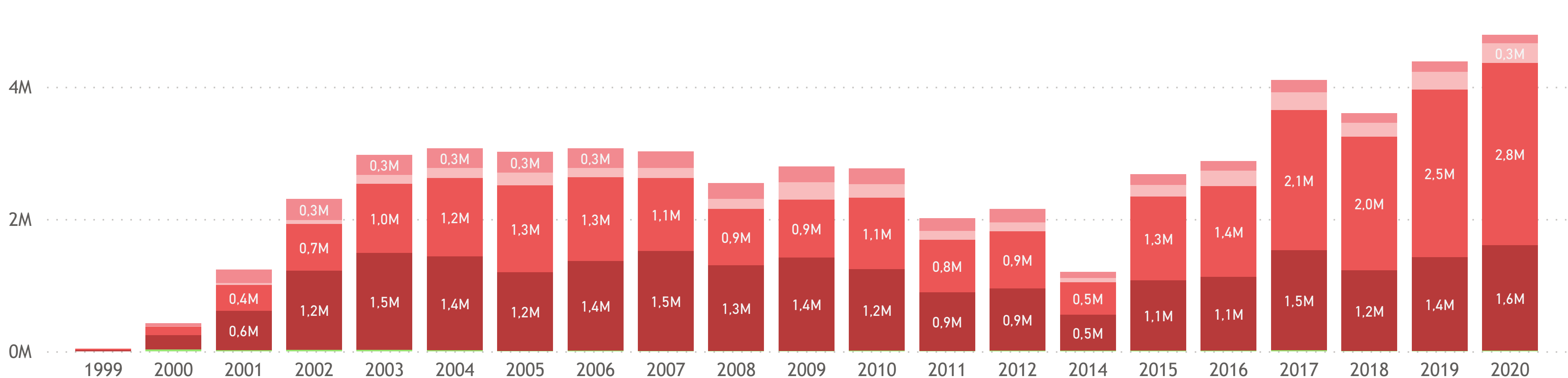


Nombre de crédit par niveau scolaire



Montant par Année et niveau scolaire

nivscol ● ● ● ● ●



Par nombre de crédit



Search by CIN

Search



Nom Client: زكية مساهلي

Ncin: 03735923

Date de naissance : 07/04/1958

Sexe : F

Adresse : نهج 206 عدد 9 حي النصر

Niveau scolaire : غير متعلم

Metier:

Situation Familiale : M

Experience : أكثر من عام

Nombre de credit accordée : 5

Nom_Client	ncin	numdoss	qualif	Type_Credit	Type_Financement	Secteur	Date_Deblocage	Montant_Credit
زكية مساهلي	03735923	127	O	توسيع	مال متداول	تجارة	27/08/2001	600,00
زكية مساهلي	03735923	1227	O	توسيع	مال متداول	تجارة	09/06/2003	800,00
زكية مساهلي	03735923	10981	N	توسيع	مال متداول	تجارة	20/12/2012	800,00
زكية مساهلي	03735923	12557	N	توسيع	مال متداول	تجارة	23/05/2016	1 000,00
زكية مساهلي	03735923	14981	N	توسيع	مال متداول	تجارة	22/07/2019	1 000,00
عائشة السعيدى	01868593	1158	O	توسيع	مال متداول	تجارة	01/06/2002	1 000,00
خديجة غابي	01933784	862	O	إحداث	مال متداول	فلاحة	15/08/2001	1 000,00
مباركة بنت محمد نهاري	02044051	247	O	إحداث	مال متداول	صناعات تقليدية	15/10/2001	500,00
نبيلة العبيدي	00779516	774	O	تحسين ظروف العيش	مال متداول	تحسين ظروف العيش	09/09/2002	500,00

Num Echeance	Mnt Echu Total	Mnt Echu Principal	Intéret par échéance	Mnt Reglé Total	Mnt Reglé principal	Date_Echeance	Date_Paiement	Délai de paiement
1	30,00	25,83	4,00	30,00	✓ 25,83	22/08/2019	30/08/2019	8
2	30,00	26,03	4,00	30,00	✓ 26,03	22/09/2019	02/10/2019	10
3	30,00	26,14	4,00	30,00	✓ 26,14	22/10/2019	30/10/2019	8
4	30,00	26,24	4,00	30,00	✓ 26,24	22/11/2019	28/11/2019	6
5	30,00	26,35	4,00	30,00	✓ 26,35	22/12/2019	07/01/2020	16
6	30,00	26,46	4,00	30,00	✓ 26,46	22/01/2020	31/01/2020	9
7	30,00	26,57	3,00	30,00	✓ 26,57	22/02/2020	07/04/2020	45
8	30,00	26,67	3,00	30,00	✓ 26,67	22/03/2020	04/03/2020	-18
9	30,00	26,78	3,00	30,00	✓ 26,78	22/04/2020	21/05/2020	29
10	30,00	26,89	3,00	30,00	✓ 26,89	22/05/2020	15/06/2020	24
11	30,00	27,00	3,00	30,00	✓ 27,00	22/06/2020	14/07/2020	22
12	30,00	27,11	3,00	30,00	✓ 27,11	22/07/2020	24/08/2020	33
13	30,00	27,22	3,00	30,00	✓ 27,22	22/08/2020	23/10/2020	62
14	30,00	27,33	3,00	30,00	✓ 27,33	22/09/2020	30/12/2020	99
15	30,00	27,44	3,00	30,00	✗ 27,44	22/10/2020	30/12/2020	331
Total(Dinar)	1 077,05	1 000,00	77,00	420,00	372,64			1349

Montant
Restant (Dinar)
627,36

PS: La date
'30/12/1899'
signifie que le
client n'a pas
encore payé

30/09/1999

15/12/2025



Associations

Rechercher

- ☐ Sélectionner tout
- ☐ التضامن من أجل التنمية المستدي
- ☐ الجمعية التنموية بمرناق
- ☐ الجمعية التنموية بحمام الأنف
- ☐ جمعية التنمية بالهوارية
- ☐ جمعية التنمية بطبرقة

Region

- ☐ الجنوب الشرقي
- ☐ الجنوب الغربي
- ☐ الشمال الشرقي
- ☐ الشمال الغربي
- ☐ الوسط الشرقي
- ☐ الوسط الغربي

Fonds

- ☐ Sélectionner tout
- ☐ BTS avant restructuration 20...
- ☐ أصحاب سيارات الأجرة
- ☐ الاحياء الشعبية المحيطة بالمدن
- ☐ البرنامج الرئاسي
- ☐ البنك التنسي، للتضامن،

Secteur

- ☐ Sélectionner tout
- ☐ تجارة
- ☐ تحسين ظروف العيش
- ☐ حرف صغرى
- ☐ خدمات
- ☐ صناعات تقليدية



41 925 595,19

Mnt Reglé principal



44 839 312,72

Mnt Reglé Total



77,98 %

Taux de Recouvrement



11 846 213,24

Montant impayé

Repartition selon les regions

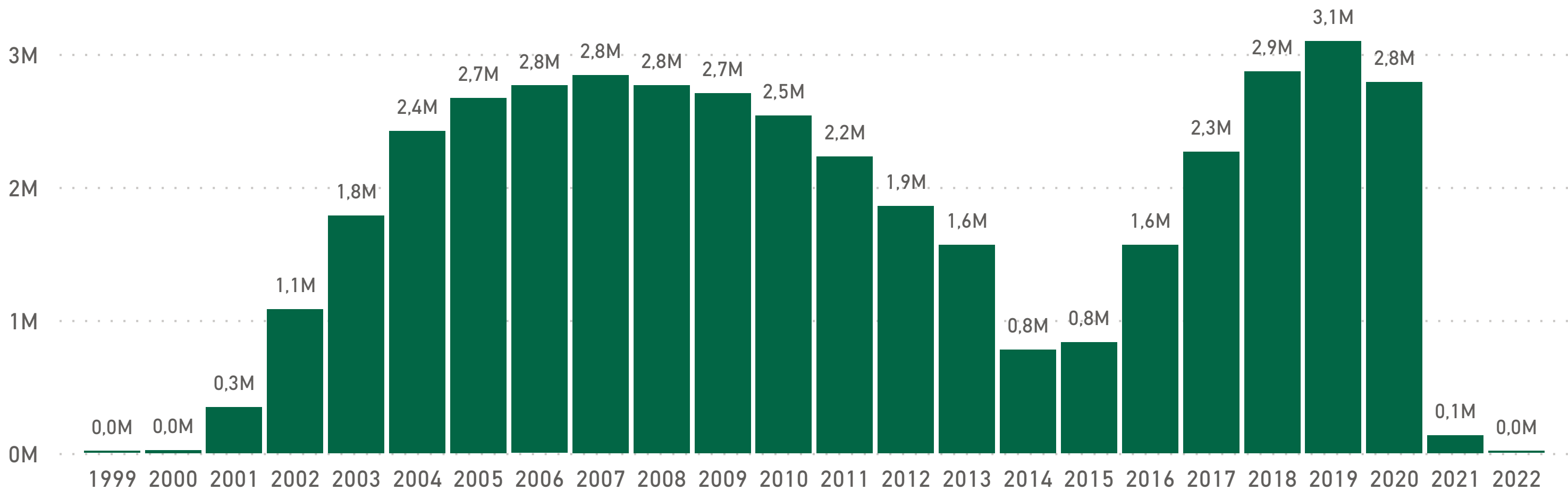
Repartition selon le secteur

Repartition selon le sexe

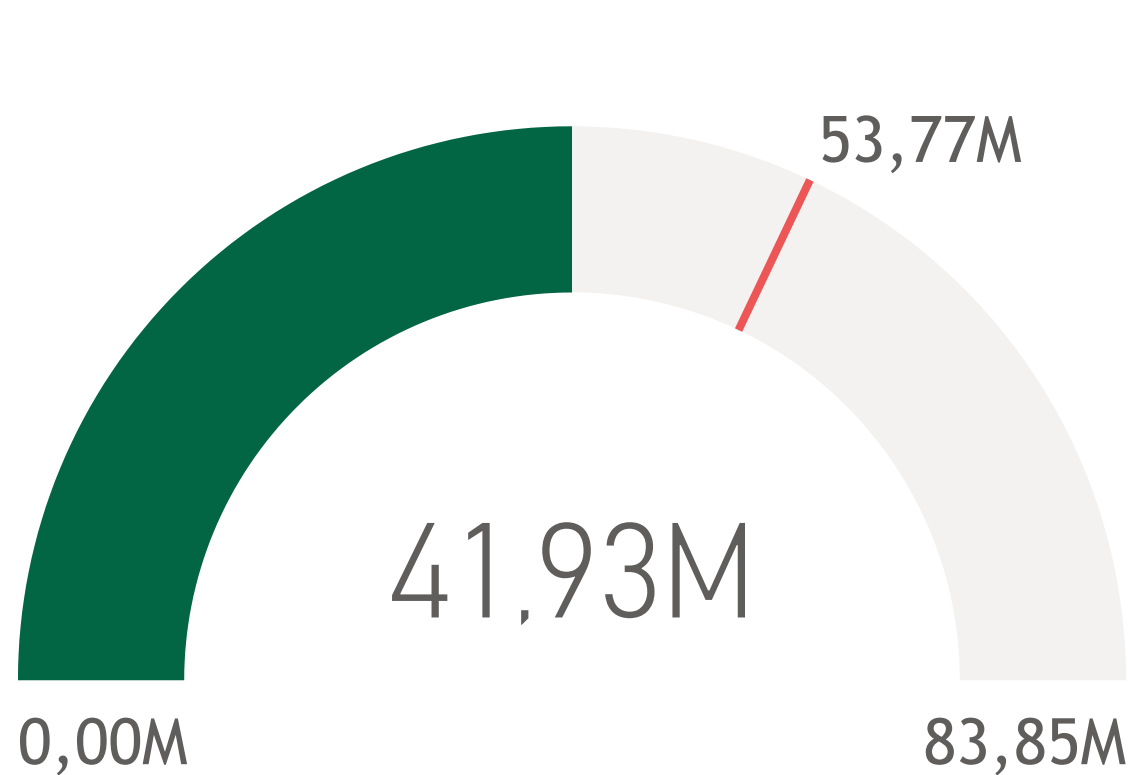
Repartition selon le type de credit

Repartition selon le niveau

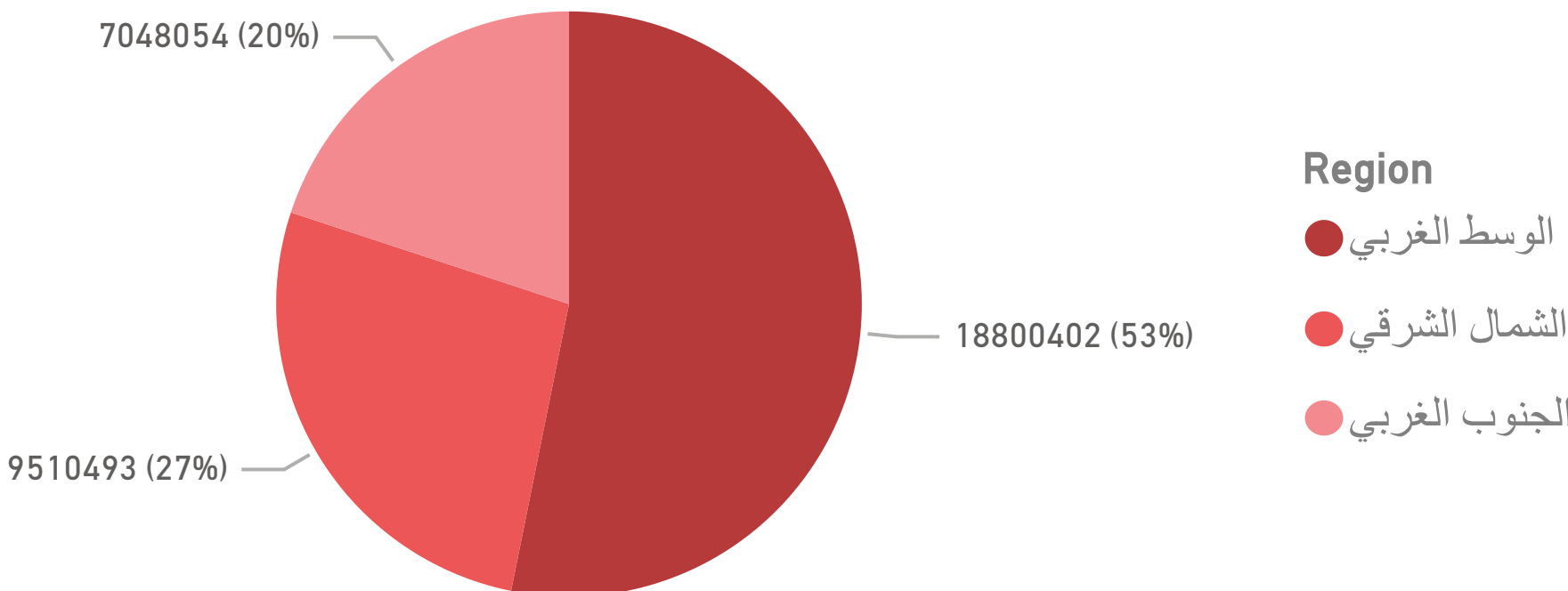
Recouvrement par année



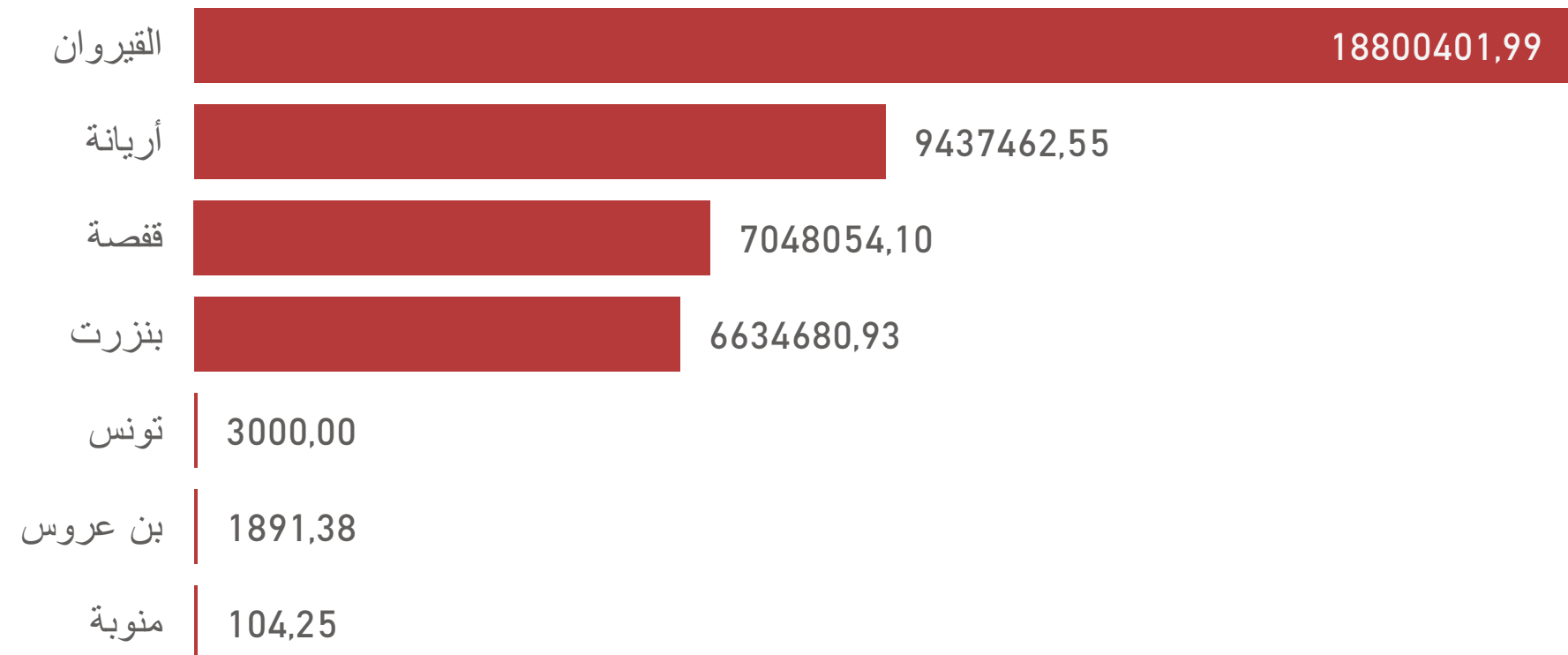
Crédit VS Recouvrement



Recouvrement par Region



Recouvrement par Gouvernorat



30/09/1999

15/12/2025



41 925 595,19

Mnt Reglé principal



44 839 312,72

Mnt Reglé Total



77,98 %

Taux de Recouvrement



11 846 213,24

Montant impayé

Associations



Rechercher

☐ Sélectionner tout☐ التضامن من أجل التنمية المستدي☐ الجمعية التنموية بمرناق☐ الجمعية التنموية بحمام الأنف☐ جمعية التنمية بالهوارية☐ جمعية التنمية بطبرقة

Region

☐ الجنوب الشرقي☐ الجنوب الغربي☐ الشمال الشرقي☐ الشمال الغربي☐ الوسط الشرقي☐ الوسط الغربي

Fonds

☐ Sélectionner tout☐ BTS avant restructuration 20...☐ أصحاب سيارات الأجرة☐ الاحياء الشعبية المحيطة بالمدن☐ البرنامج الرئاسي☐ البنك التهنس، للتضامن،

Secteur

☐ Sélectionner tout☐ تجارة☐ تحسين ظروف العيش☐ حرف صغرى☐ خدمات☐ صناعات تقليدية

Repartition selon les regions

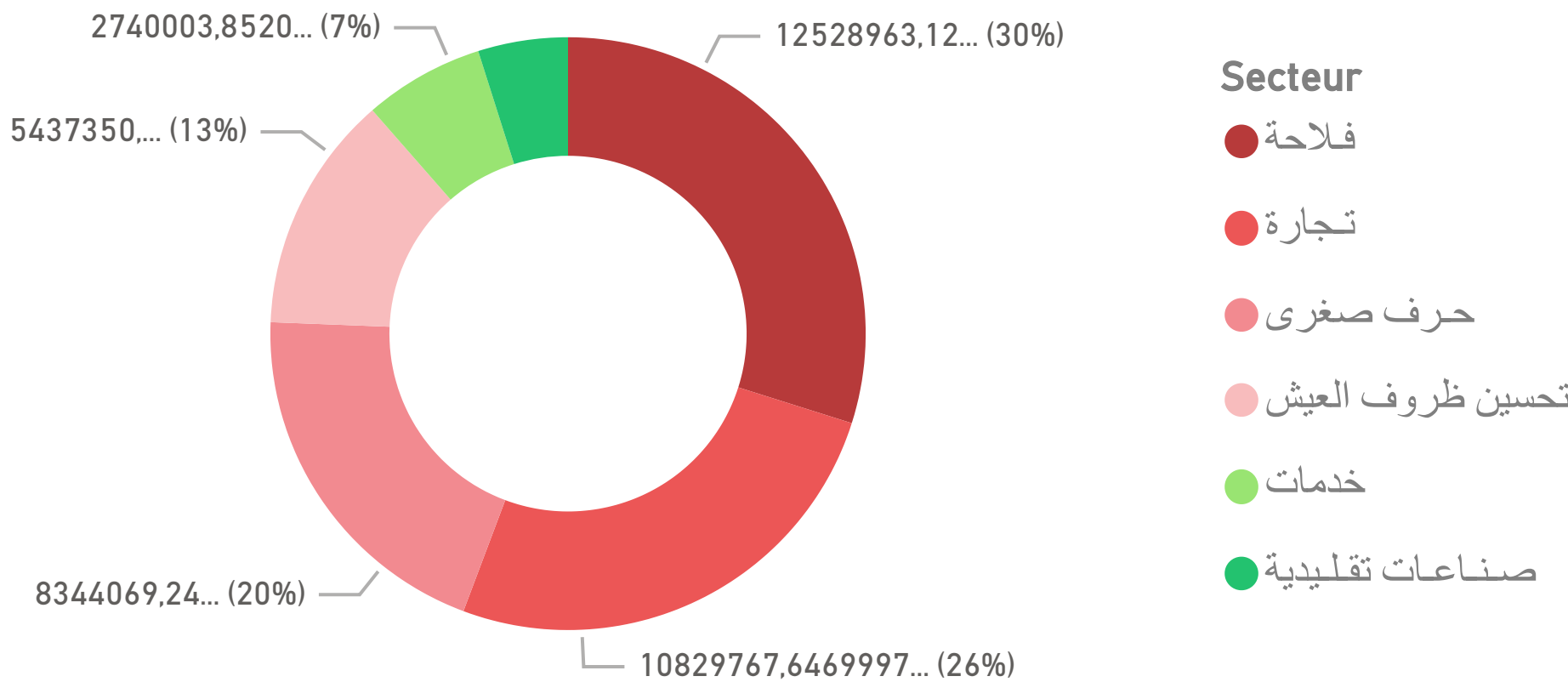
Repartition selon le secteur

Repartition selon le sexe

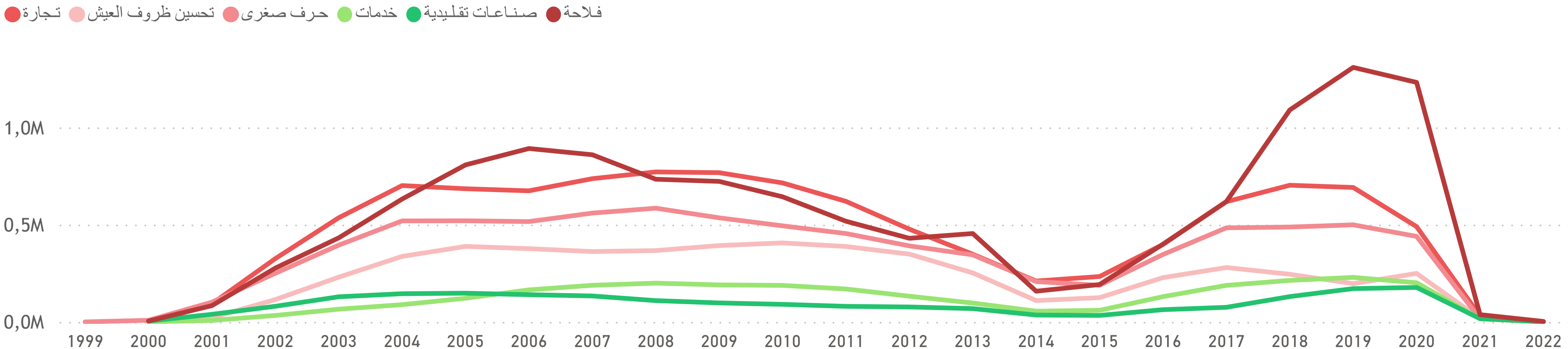
Repartition selon le type de credit

Repartition selon le niveau

Recouvrement par Secteur



Recouvrement par année et Secteur



30/09/1999

15/12/2025



Associations

Rechercher

☐ Sélectionner tout

☐ التضامن من أجل التنمية المستدي

☐ الجمعية التنموية بمرناق

☐ الجمعية التنموية بحمام الأنف

☐ جمعية التنمية بالهوارية

☐ جمعية التنمية بطبرقة

Region

☐ الجنوب الشرقي

☐ الجنوب الغربي

☐ الشمال الشرقي

☐ الشمال الغربي

☐ الوسط الشرقي

☐ الوسط الغربي

Fonds

☐ Sélectionner tout

☐ BTS avant restructuration 20...

☐ أصحاب سيارات الأجرة

☐ الاحياء الشعبية المحيطة بالمدن

☐ البرنامج الرئاسي

☐ البنك التونسي للتضامن

Secteur

☐ Sélectionner tout

☐ تجارة

☐ تحسين ظروف العيش

☐ حرف صغرى

☐ خدمات

☐ صناعات تقليدية



41 925 595,19

Mnt Reglé principal



44 839 312,72

Mnt Reglé Total



77,98 %

Taux de Recouvrement



11 846 213,24

Montant impayé

Repartition selon les regions

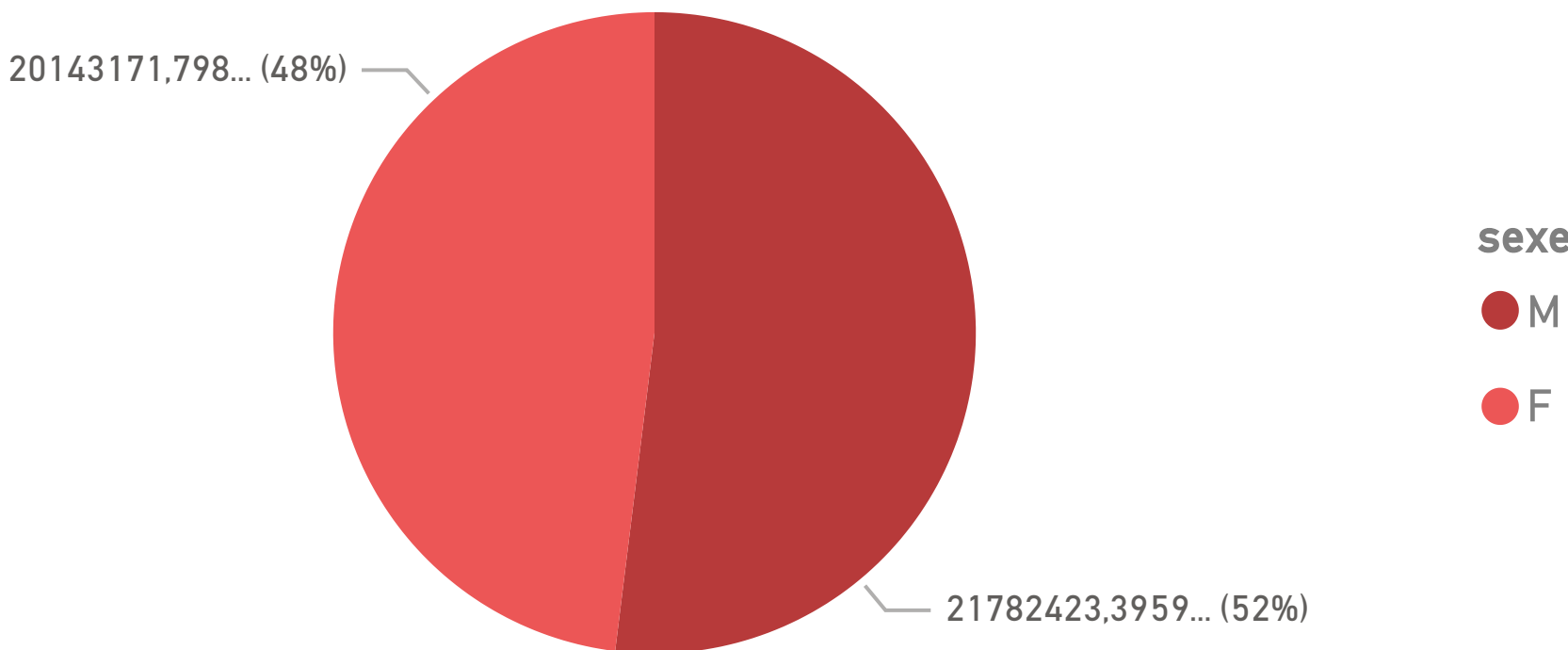
Repartition selon le secteur

Repartition selon le sexe

Repartition selon le type de credit

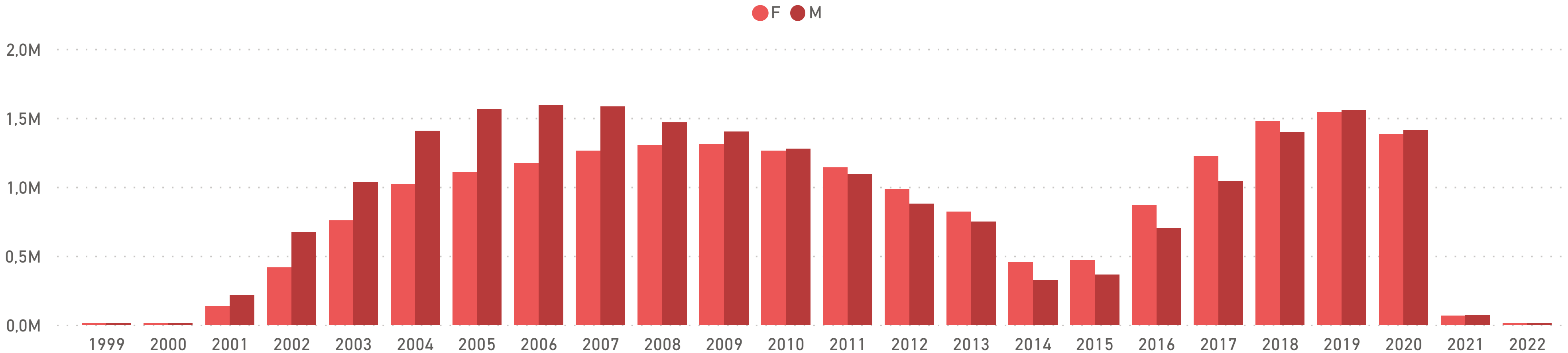
Repartition selon le niveau

Recouvrement par Sexe



sexe	Mnt Echu Principal	Mnt Reglé principal	Taux de Recouvrement
F	25 705 406,54	20 143 171,80	78,38 %
M	28 066 401,90	21 782 423,40	77,62 %
Total	53 771 808,44	41 925 595,19	77,98 %

Recouvrement par année et sexe



30/09/1999

15/12/2025



Associations

Rechercher

- ☐ Sélectionner tout
- ☐ التضامن من أجل التنمية المستدي
- ☐ الجمعية التنموية بمرناق
- ☐ الجمعية التنموية بحمام الأنف
- ☐ جمعية التنمية بالهوارية
- ☐ جمعية التنمية بطبرقة

Region

- ☐ الجنوب الشرقي
- ☐ الجنوب الغربي
- ☐ الشمال الشرقي
- ☐ الشمال الغربي
- ☐ الوسط الشرقي
- ☐ الوسط الغربي

Fonds

- ☐ Sélectionner tout
- ☐ BTS avant restructuration 20...
- ☐ أصحاب سيارات الأجرة
- ☐ الاحياء الشعبية المحيطة بالمدن
- ☐ البرنامج الرئاسي
- ☐ البنك التونسي للتضامن

Secteur

- ☐ Sélectionner tout
- ☐ تجارة
- ☐ تحسين ظروف العيش
- ☐ حرف صغرى
- ☐ خدمات
- ☐ صناعات تقليدية



41 925 595,19

Mnt Reglé principal



44 839 312,72

Mnt Reglé Total



77,98 %

Taux de Recouvrement



11 846 213,24

Montant impayé

Repartition selon les regions

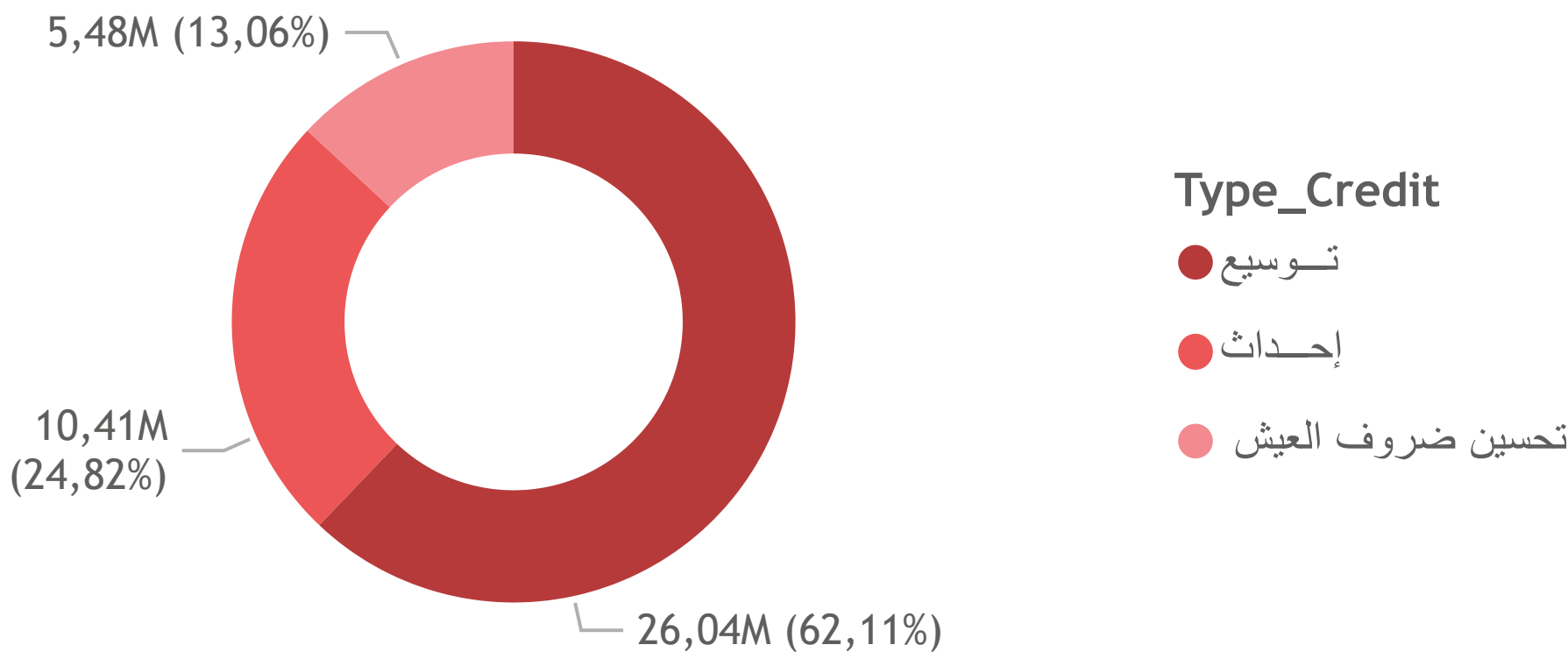
Repartition selon le secteur

Repartition selon le sexe

Repartition selon le type de credit

Repartition selon le niveau

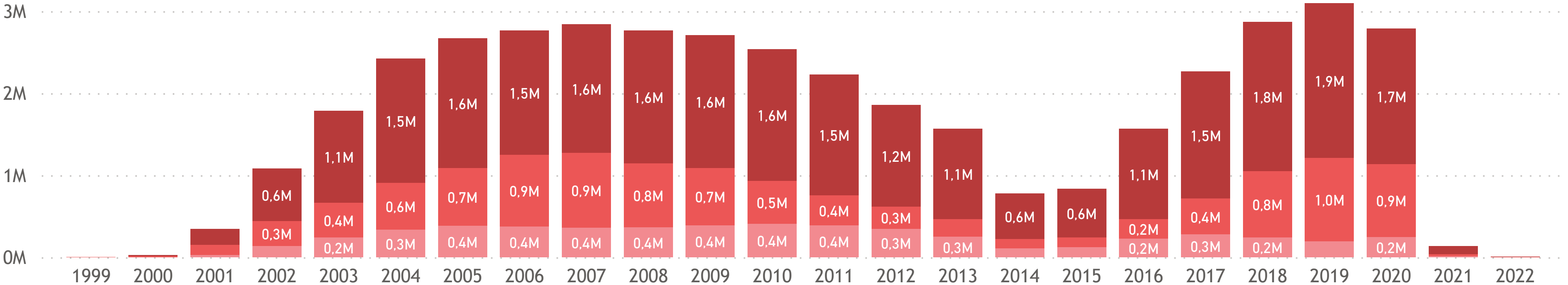
Montant par type de crédit



Type_Credit	Mnt Echu Principal	Mnt Reglé principal	Taux de Recouvrement
تحسين ظروف العيش	6 770 371,41	5 477 417,33	80,92 %
توسيع	32 776 655,58	26 040 537,82	79,46 %
إحداث	14 224 781,45	10 407 640,05	73,17 %
Total	53 771 808,44	41 925 595,19	77,98 %

Montant par Année et type de crédit

Type_Credit توسيع إحداث تحسين ظروف العيش



30/09/1999

15/12/2025



Associations

Rechercher

- ☐ Sélectionner tout
- ☐ التضامن من أجل التنمية المستدي
- ☐ الجمعية التنموية بمرناق
- ☐ الجمعية التنموية بحمام الأنف
- ☐ جمعية التنمية بالهوارية
- ☐ جمعية التنمية بطبرقة

Region

- ☐ الجنوب الشرقي
- ☐ الجنوب الغربي
- ☐ الشمال الشرقي
- ☐ الشمال الغربي
- ☐ الوسط الشرقي
- ☐ الوسط الغربي

Fonds

- ☐ Sélectionner tout
- ☐ BTS avant restructuration 20...
- ☐ أصحاب سيارات الأجرة
- ☐ الاحياء الشعبية المحيطة بالمدن
- ☐ البرنامج الرئاسي
- ☐ البنك التونسي للتضامن

Secteur

- ☐ Sélectionner tout
- ☐ تجارة
- ☐ تحسين ظروف العيش
- ☐ حرف صغرى
- ☐ خدمات
- ☐ صناعات تقليدية



41 925 595,19

Mnt Reglé principal



44 839 312,72

Mnt Reglé Total



77,98 %

Taux de Recouvrement



11 846 213,24

Montant impayé

Repartition selon les regions

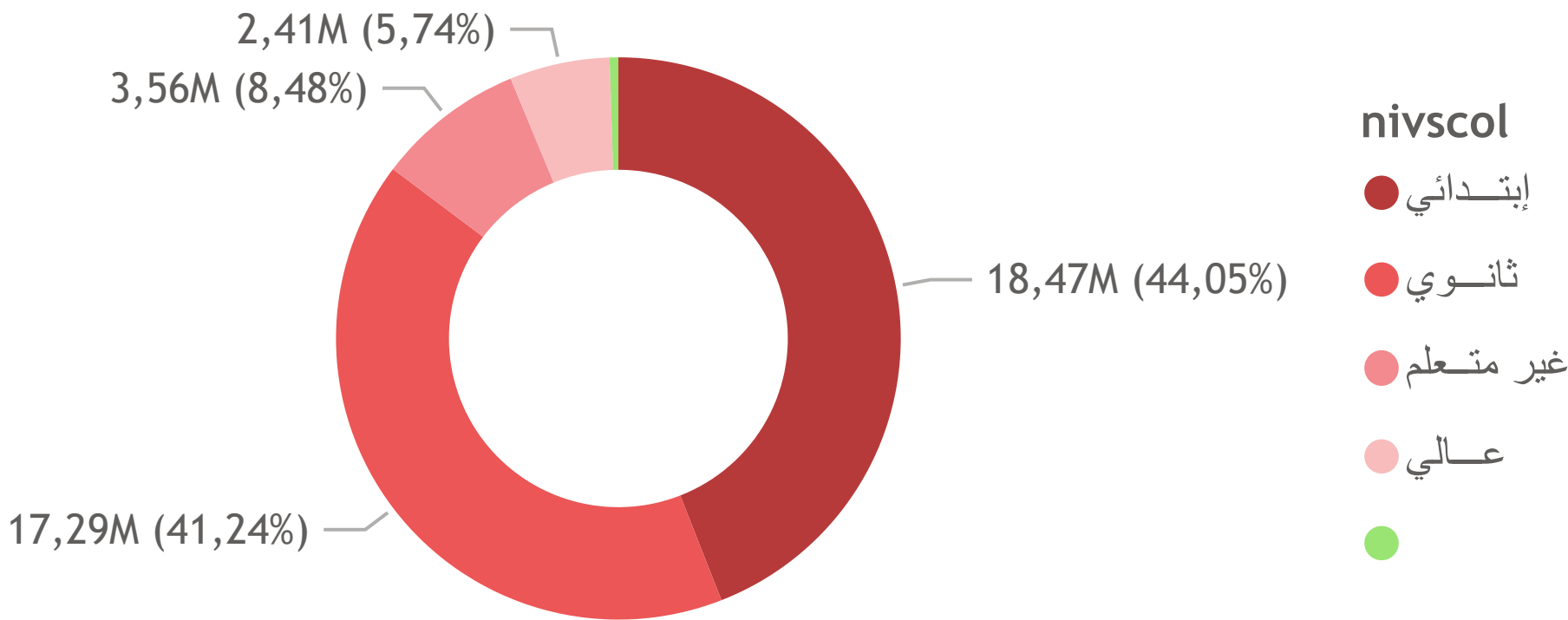
Repartition selon le secteur

Repartition selon le sexe

Repartition selon le type de credit

Repartition selon le niveau

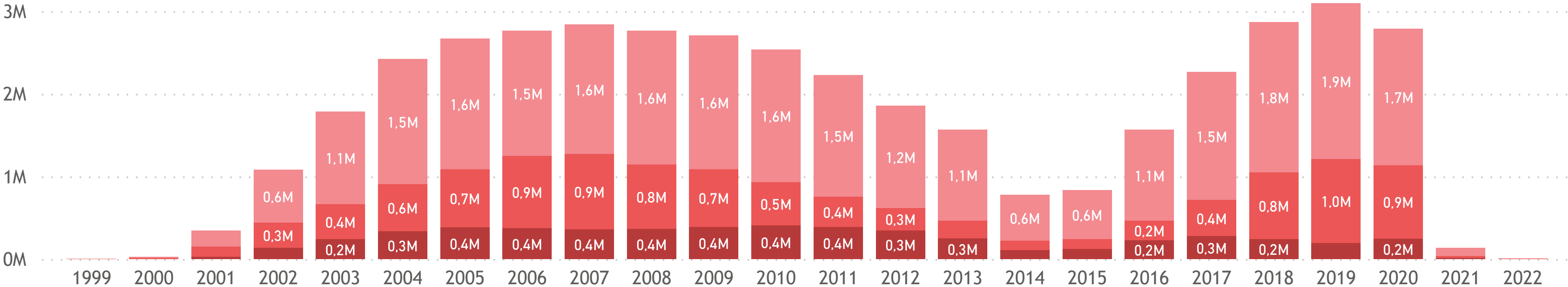
Montant par type de crédit



nivscol	Mnt Echu Principal	Mnt Reglé principal	Taux de Recouvrement
غير متعلم	4 008 330,43	3 555 571,76	88,73 %
إبتدائي	22 531 301,73	18 468 218,16	81,98 %
عالي	3 217 899,62	2 405 017,95	74,75 %
ثانوي	23 780 960,75	17 289 896,69	72,71 %
Total	53 771 808,44	41 925 595,19	77,98 %

Montant par Année et type de crédit

Type_Credit ● توسيع ● إحداث ● تحسين ظروف العيش



nombre de credits par Gouvernorat



Associations	Montant_Credit	nbr_credits	Taux de Recouvrement
جمعية القيروان للتنمية المندمجة	25 379 175,00	19553	77,41 %
الجمعية التنموية بالمنيهلة	12 354 200,00	14261	76,55 %
الجمعية التنموية بمعتمدية القصر	9 256 400,00	10140	77,51 %
جمعية التنمية بغار الملح	8 519 000,00	6264	82,43 %
Total	55 508 775,00	50218	77,98 %

Gouvernorat	Montant_Credit	nbr_credits
القيروان	25 376 375,00	19550
أريانة	12 352 200,00	14259
قفصة	9 256 400,00	10140
بنزرت	8 516 500,00	6261
تونس	4 100,00	5
بن عروس	2 200,00	2
منوبة	1 000,00	1
Total	55 508 775,00	50218

Nom_Client	Montant_Credit	nbr_credits
محمد الغربي	66 200,00	19
ربيع الحجام	47 400,00	17
محمد بن محمد الحجام	47 300,00	16
محمد الصالح الجميعي	37 500,00	15
حمدة بن علي المثلوثي	37 900,00	14
عمر بن محرز الدريدي	41 900,00	14
سامي بن يوسف الأحمر	42 100,00	13
ياسين الصياح	38 600,00	11
حمدي الصياح	37 300,00	9
محمد بن محسن بن الحاج	37 000,00	8
Total	433 200,00	136

Fonds	Montant_Credit	nbr_credits
البنك التونسي للتضامن	46 121 950,00	45439
BTS avant restructuration 2020	3 200 000,00	1700
المنظومات الإقتصادية 2017	3 083 500,00	1428
أصحاب سيارات الأجرة	300 000,00	300
منظمة سيبياي الإسبانية	240 675,00	249
برنامج سائقي سيارات الأجرة	200 000,00	200
البرنامج الرئاسي	150 000,00	181
الخدمات لحاملي الشهادات العليا	150 000,00	70
الفلاحة الصغرى داخل الواحات	162 000,00	67
زراعات كبرى 2021 الفصل 11	150 000,00	43
Total	54 158 125,00	49717

 Poser une question sur vos données (en anglais)

Essayez l'une de ces suggestions pour commencer

what is the montant impayé
by type credit

what is the nbr credits by
type financement

top regions by nbr credits

top nivscols by montant
impayé

top experiences by montant
impayé

[Montrer toutes les suggestions](#)