

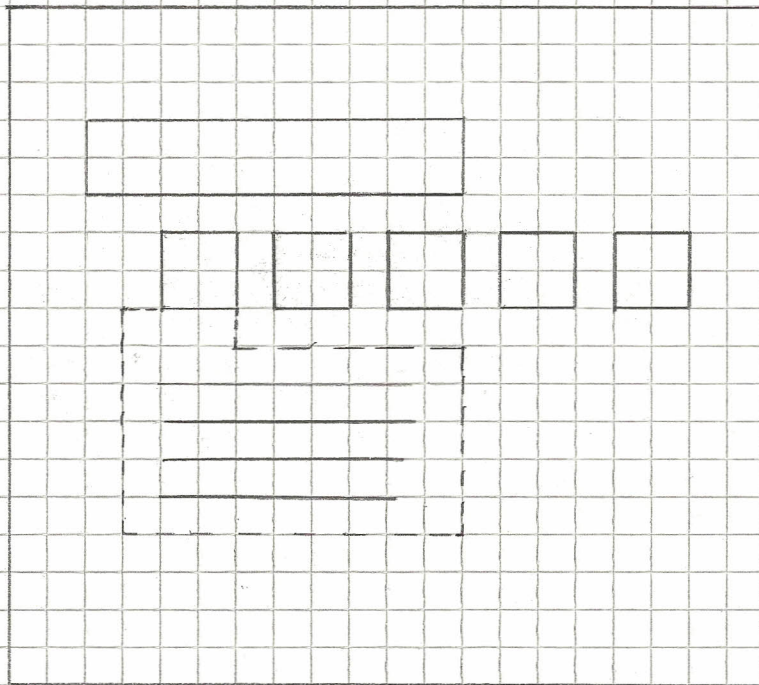
USE-CASE - Prikaz stranice za registraciju korisnika.

Za registraciju je potrebno ime, prezime, korisničko ime, lozinka, e-mail i broj mobitela.

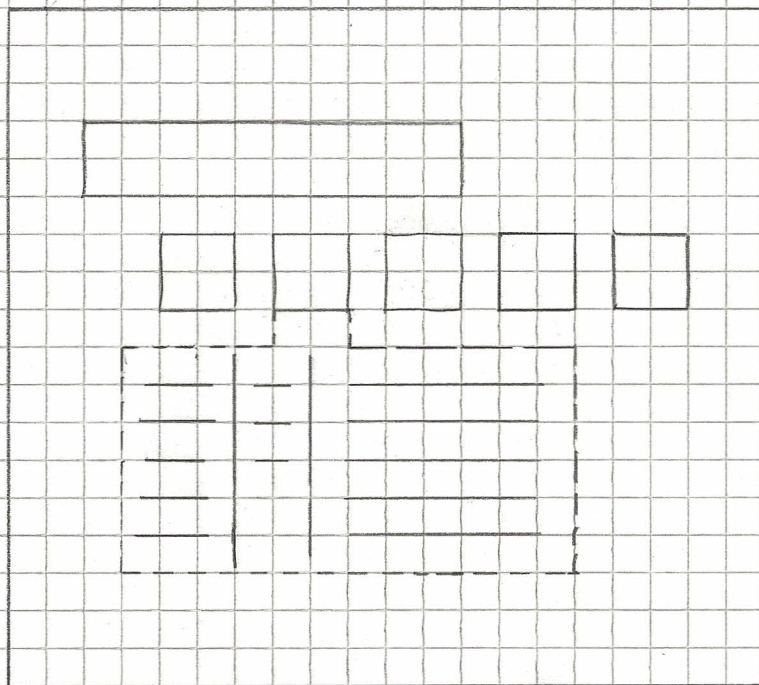
USE-CASE . Prikaz stranice za prijavu korisnika

Da bi se prijavio treba unijeti podatke, korisničko ime i lozinku, koje je pri registraciji koristio.





USE-CASE: Pritiskom na prvi ... pojavljuju se osnovne informacije o "Muzejima Hrvatskog zagorja" i najuspješniji projekti i partnerstva



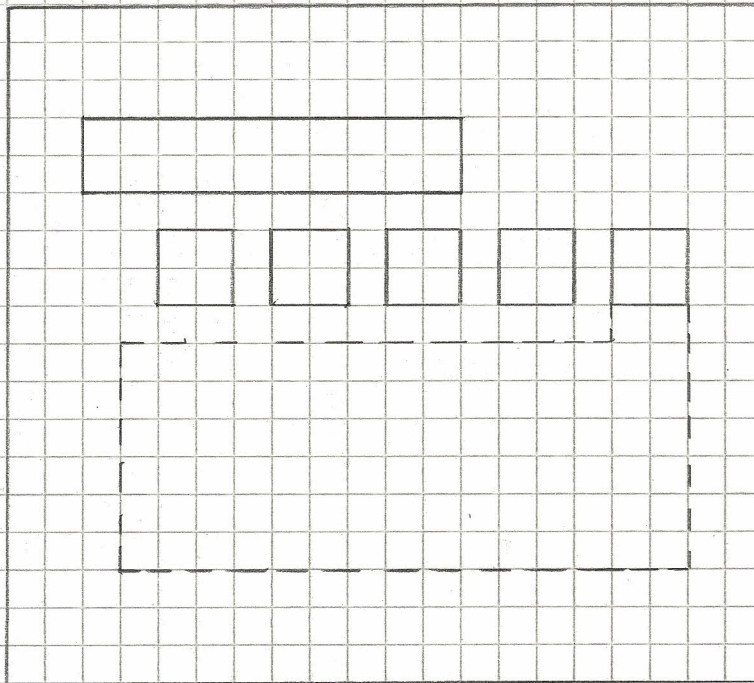
USE-CASE: (Počevši s lijeve strane na desno) U prvom stupcu se nalazi popis muzeja, u drugom stupcu se za svaki od muzeja može izabrati servisne informacije, povijest muzeja i stručni djelatnici, a u trećem stupcu tekst.



USE-CASE: (Počevši s lijeve strane) U prvom stupcu se nalazi popis muzeja, drugi stupac služi za odabir termina razgledavanja, za svaki termin prikazuje popunjenost grupe i button-a za potvrdu, treći stupac ispisuje poruku da li je registracija uspješna, ukoliko je generira se 6-oro znamenkasti broj koji je prilikom posjeta muzeju, u odabranom terminu, potrebno pokazati na recepciji muzeja za dodatno osiguranje.

USE-CASE - Forma za korisnike gdje pišu primjedbe ili pohvale. U drugom stupcu dolaze podaci o upravi "Muzeja Hrvatskog zagorja"





USE-CASE - Ovdje se nalazi google maps. Na karti su označeni svi muzeji u slučaju da turisti odluče posjetiti sve lokacije.