



師資生潛能測驗系統

教師人格測驗

全校綜合分析報表

測驗學校：國立彰化師範大學

測驗時程：108.09.01 ~ 109.01.31

測驗人數：247人

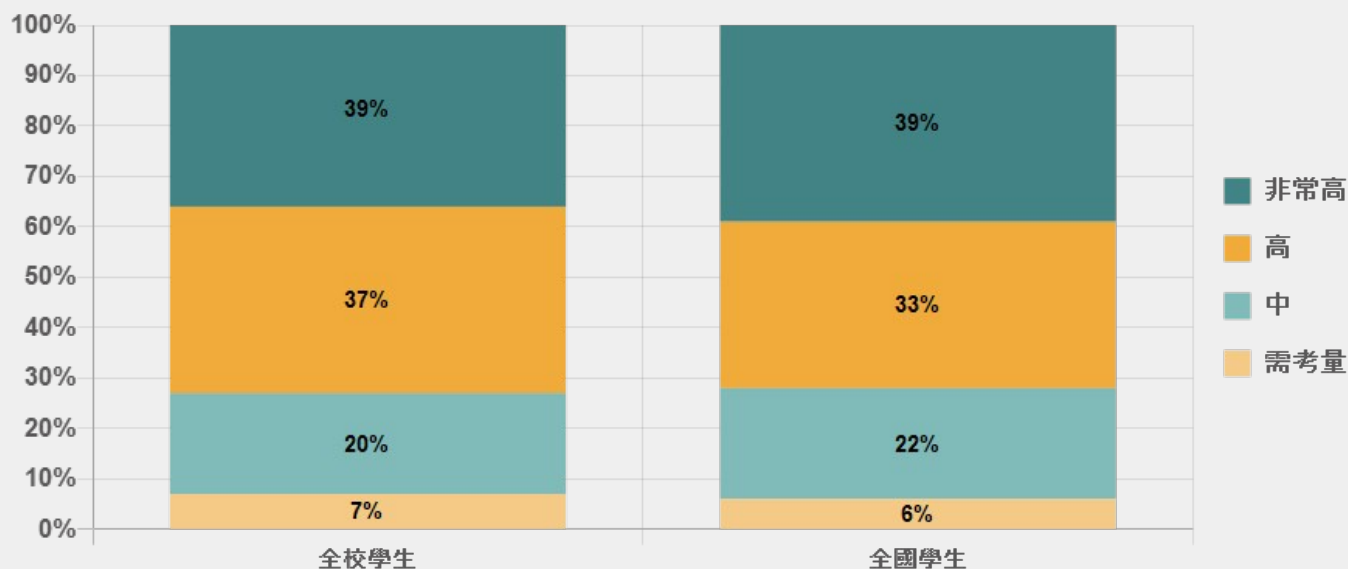
篩選條件：112-1實習生T3、113-1實習生T2、個人帳號申請、113-1實習生T2、個人帳號申請、113-1實習生T2、個人帳號申請、113-1實習生T2、個人帳號申請



學生於教師人格測驗成果之教師符合程度比例圖示

呈現貴校整體與不同分類之學生的教師符合程度比例，並與全國學生的符合程度比例做比較。教師符合程度分為非常符合、符合、尚符合、需考量四個等級。教師符合程度代表其人格與理想教師人格之間相近的程度，相近程度越高，表示擔任教師符合程度相對越高。

全校與全國配適度比例



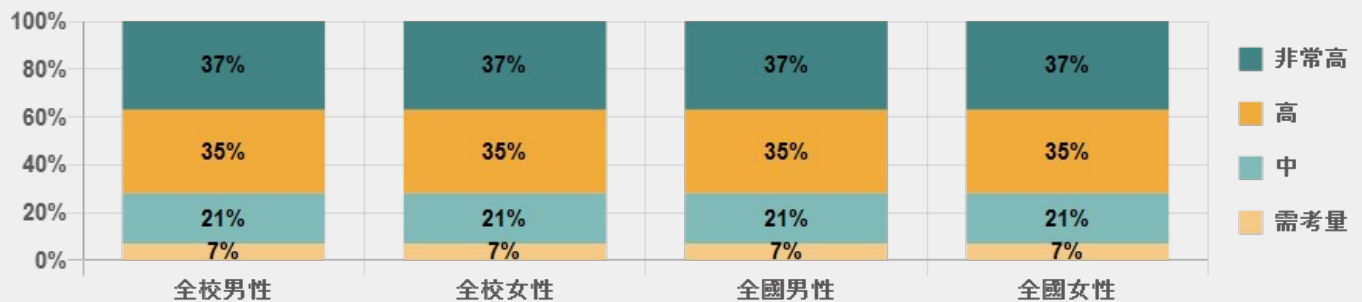
教師人格測驗

全校綜合分析報表

1

不同性別之適配度比例圖示

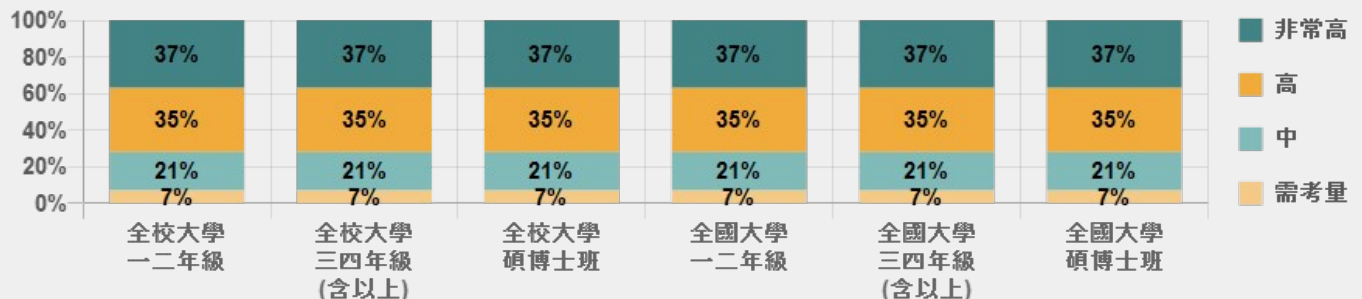
全校/全國不同性別之適配度比例圖示



2

不同年級之適配度比例圖示

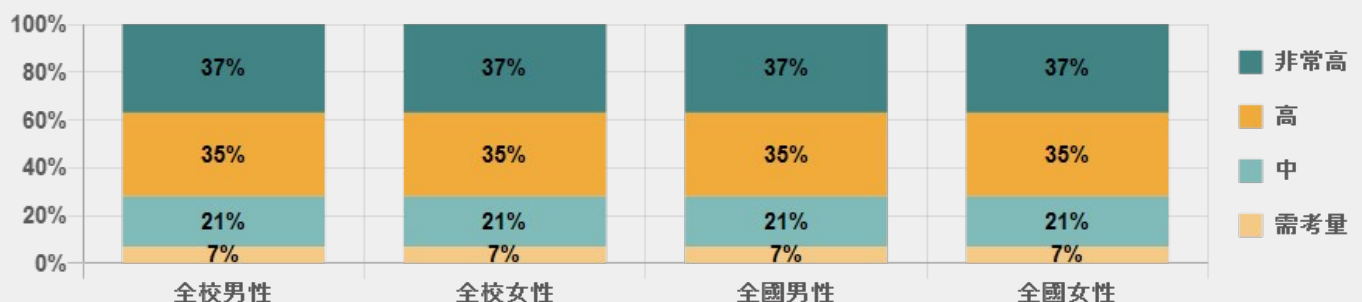
全校/全國不同年級之適配度比例圖示



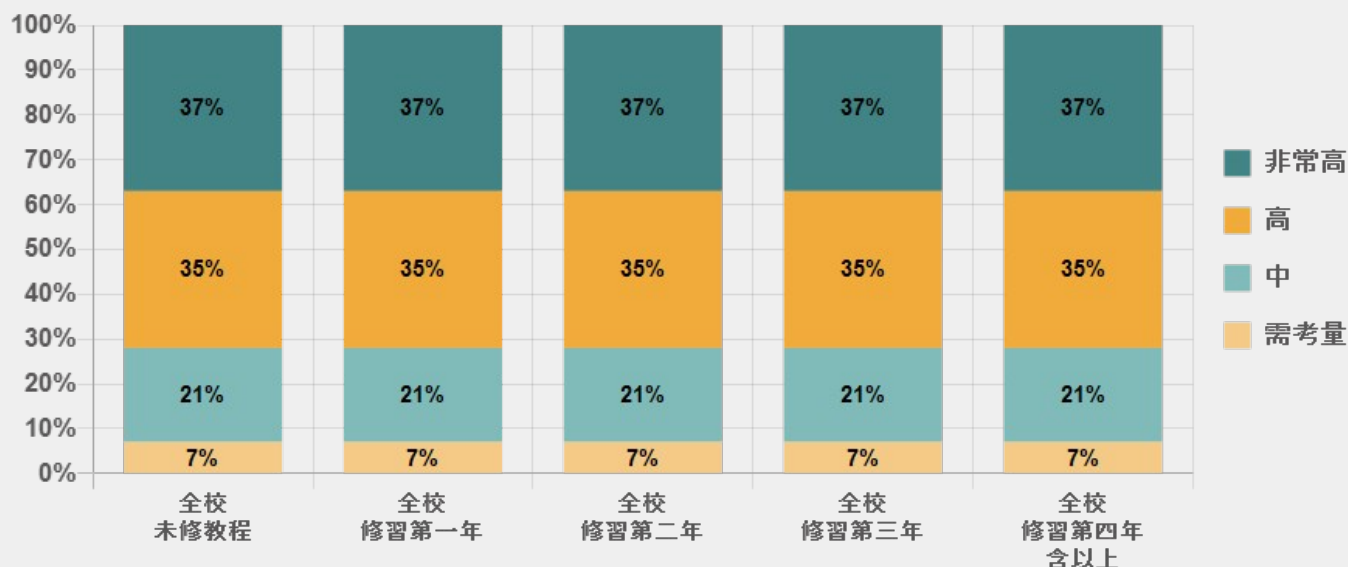
3

有無修習教程之適配度比例圖示

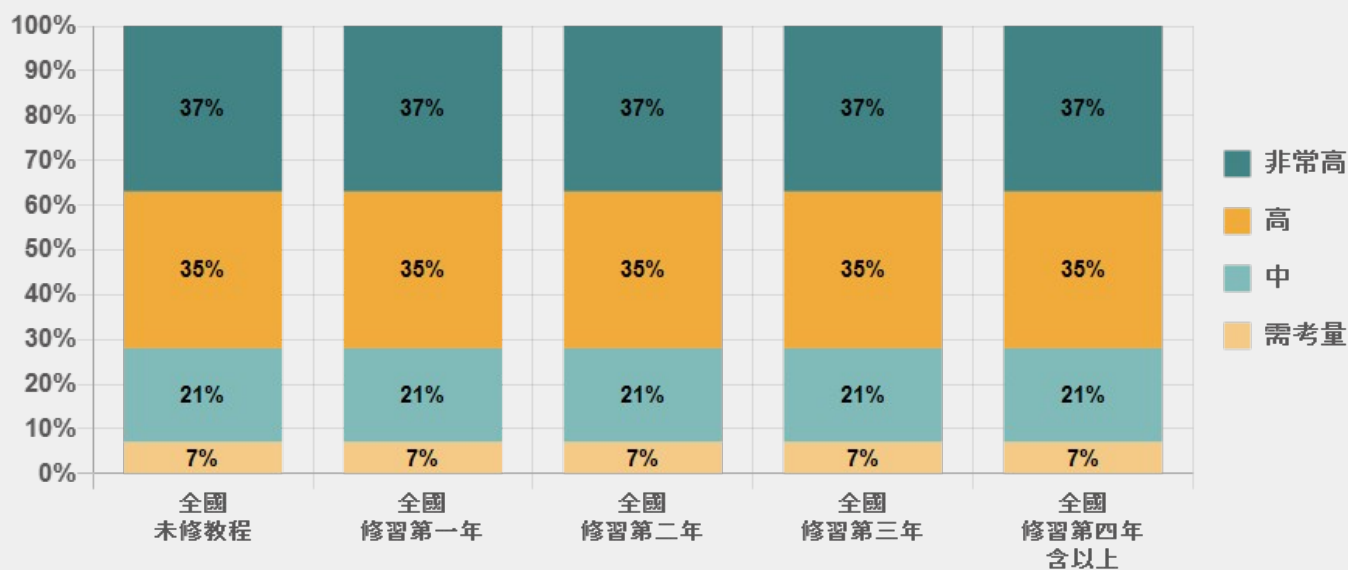
全校/全國有無修習教程之適配度比例圖示



全校不同教程修習年數之配適度比例



全國不同教程修習年數之配適度比例



教師人格測驗



全校綜合分析報表



學生於教師人格測驗成果之重視向度比例圖示

呈現不同分類之受測者在所有向度當中，個別向度得分最高的比例。三個分類分別為男性學生、女性學生、以及全國受測學生常模。例如在常模中，有9%之學生在「正直自律」向度的得分為最高，代表有9%的學生在所有人格中，最重視「正直自律」向度。

教師工作價值觀重視向度比例

