

LAST CHALLENGE:

Diseño de Interfaces Web



Autor: Alejandro Marín Andrés

Titulación: Técnico Superior en Diseño de Interfaces Web

Módulo profesional: Diseño de Interfaces Web (Trimestre 1)

Fecha: 24/02/2024	Versión: 2.0
-------------------	--------------

En este documento se van a representar todos los contenidos, salvo los textos, que se van a compartir en un archivo aparte.

Primeramente, voy a presentar los materiales gráficos, con sus medidas, para lo cual voy a colocar el diseño y debajo la información relevante en cada uno.

Después, voy a explicar el manual de estilos, para lo que colocaré primero la información de las fuentes utilizadas, los colores y sus códigos hexadecimales, la arquitectura de cada página y los contrastes de las fuentes con el fondo y los colores.

Por último, presentaré el mapa de navegación web.

Diseño de Interfaces Web	1
MATERIALES GRÁFICOS	1
MANUAL DE ESTILOS	4
MAPA DEL SITIO.....	7


MATERIALES GRÁFICOS



Estas flechas en el documento representan la navegación en el blog




Este elemento representa la descripción del producto: 547x79cm




Este elemento es la imagen del producto las medidas son: 547x329cm




Este elemento es el ícono de la página, situado arriba a la izquierda, con las medidas de 167.72x89.6cm




En este caso, el elemento representa el perfil de inicio de sesión del usuario: 118x119cm.
En el otro caso, es una imagen del apartado de contactos, con las medidas de 177x176cm.



El elemento es el elemento que aparece cuando el usuario no está registrado ni iniciado sesión, por defecto, aparece Iniciar Sesión y Registrarse, con las medidas de 253x101cm



Esta es la imagen del producto. Con las medidas de 547x329cm.



Esta representa la descripción breve, medidas 547x79cm.



Imagen de la barra de navegación, medidas 771x101cm



Imagen del elemento principal de todos los apartados de la web: medidas 1406x637cm




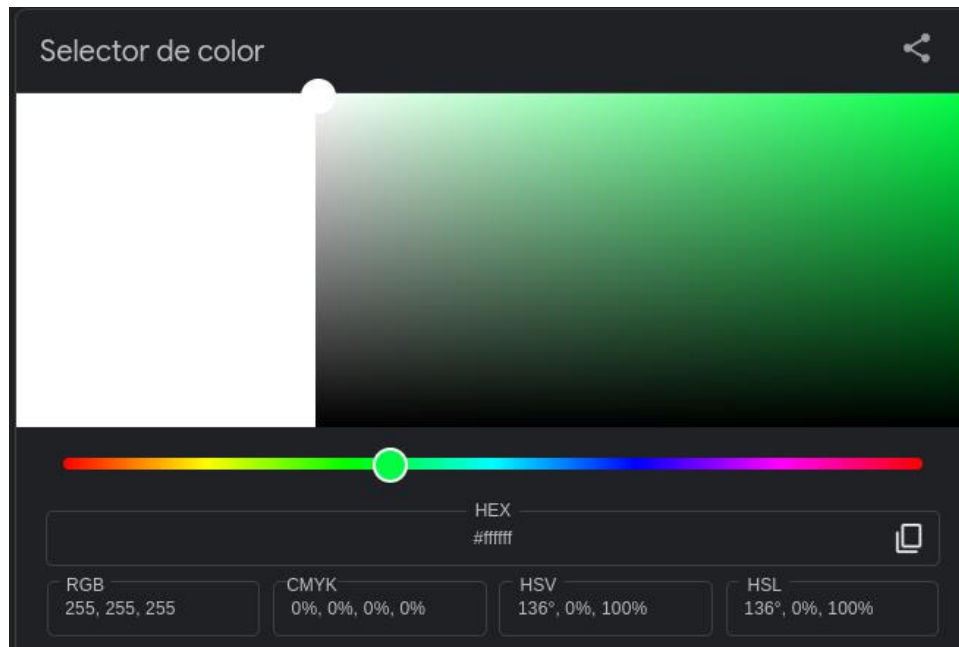
Imagen para el mensaje del contacto: medidas 540x276cm



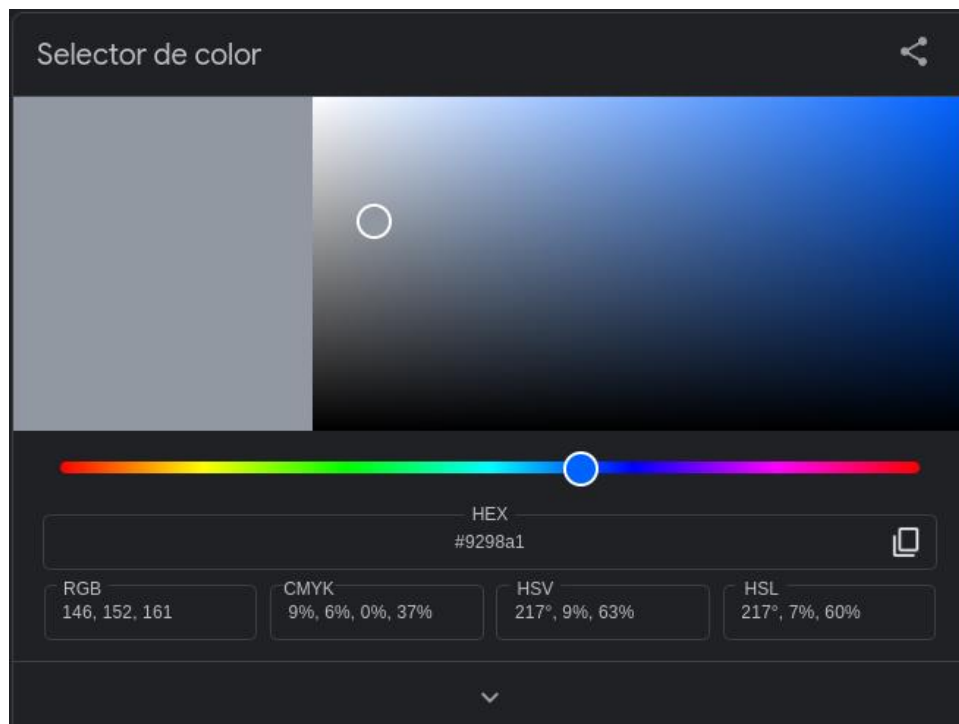
Pie de página: medidas 1922x94cm

MANUAL DE ESTILOS

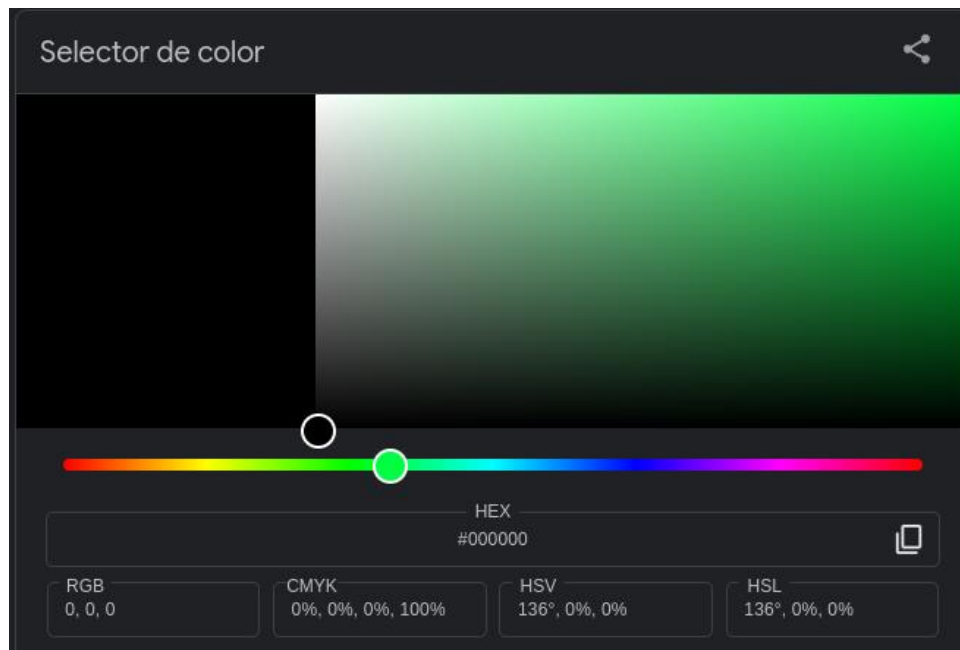
Colores



Blanco



Gris



Negro

FUENTES

Titulos

Voy a usar helvética, porque es una fuente muy buena para títulos.

Fuente primaria

Helvética, fuente muy elegante para el cuerpo.

Tamaño 20px, para que se visualice correctamente el inicio.

Tamaño 16px en la entrada de blog y el catálogo.

Dentro del blog a 20px para que se note.

Helvetica Light

Helvetica Light Oblique

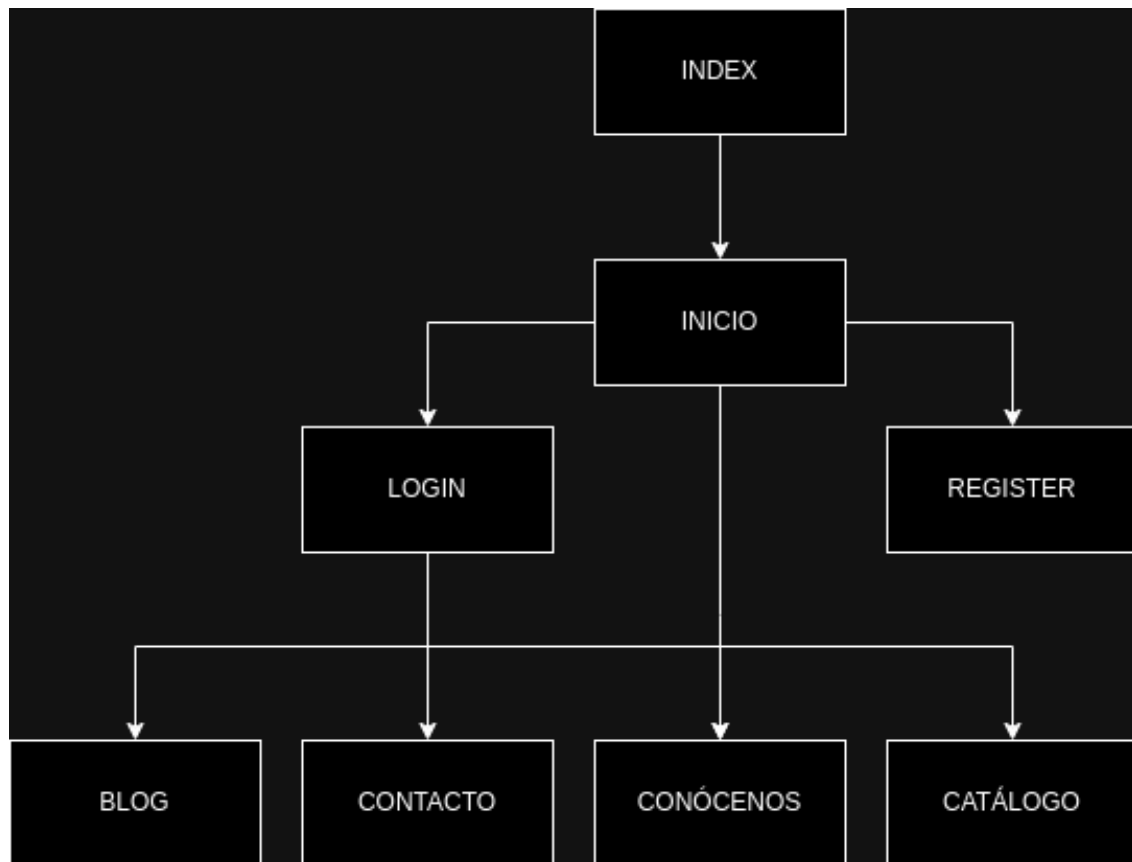
Helvetica Regular

Helvetica Oblique

Helvetica Bold

Helvetica Bold Oblique

MAPA DEL SITIO



Este es el mapa de navegación, por el que accedemos al índice del sitio, después tenemos el inicio, por el que podemos acceder tanto al inicio de sesión, al registro como a todas las páginas del documento sin pasar antes el registro o inicio de sesión.

También, desde el inicio, se puede registrar una cuenta, que te lleva al inicio otra vez, y a su vez se inicia sesión, con lo que se accede a la posibilidad de comprar prod



Alejandro Marín Andrés

Técnico Superior en Administración de Sistemas Informáticos en Red Fundamentos
de Hardware

2023-2024