

# Relatório de mercado 20/10/2022

## 1 - Ações e câmbio

### 1.1 Fechamento do mercado

Ibovespa	2.35%
S&P500	2.37%
Dólar	2.35%

### 1.2 Gráficos Ibovespa, S&P500 e Dólar

Ibovespa

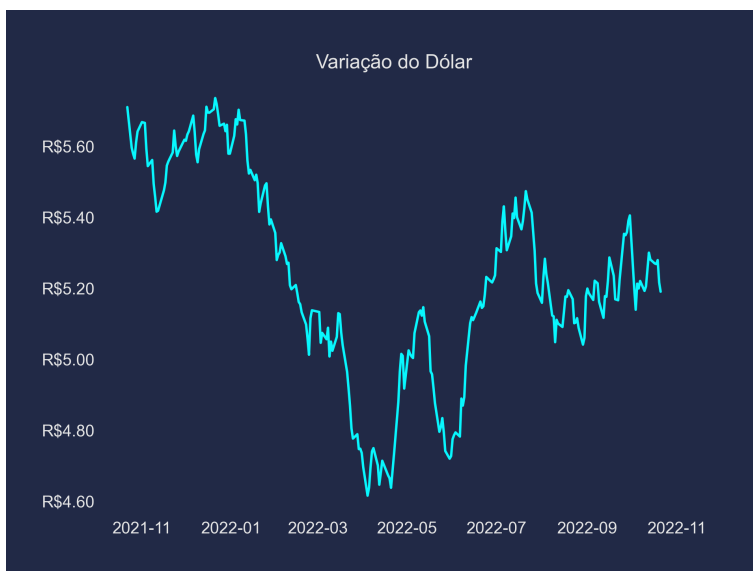


S&P500



# Relatório de mercado 20/10/2022

## Dólar



## 1.3 Rentabilidade mês a mês

	Dec	Jan	Feb	Mar	Apr	May	Jun	Jul	Aug	Sep	Oct
Ibov	2.85%	7.22%	0.67%	6.06%	-10.1%	3.22%	-11.5%	4.69%	6.16%	0.47%	8.99%
S&P500	4.64%	-5.51%	-2.9%	3.32%	-8.8%	0.01%	-8.39%	9.11%	-4.24%	-9.34%	4.66%
Dólar	-0.7%	-4.0%	-4.07%	-7.81%	3.83%	-3.87%	10.77%	-0.95%	-0.18%	4.39%	-3.97%

## 1.4 Rentabilidade no ano

Ibovespa	14.41%
S&P500	-21.47%
Dólar	-6.96%

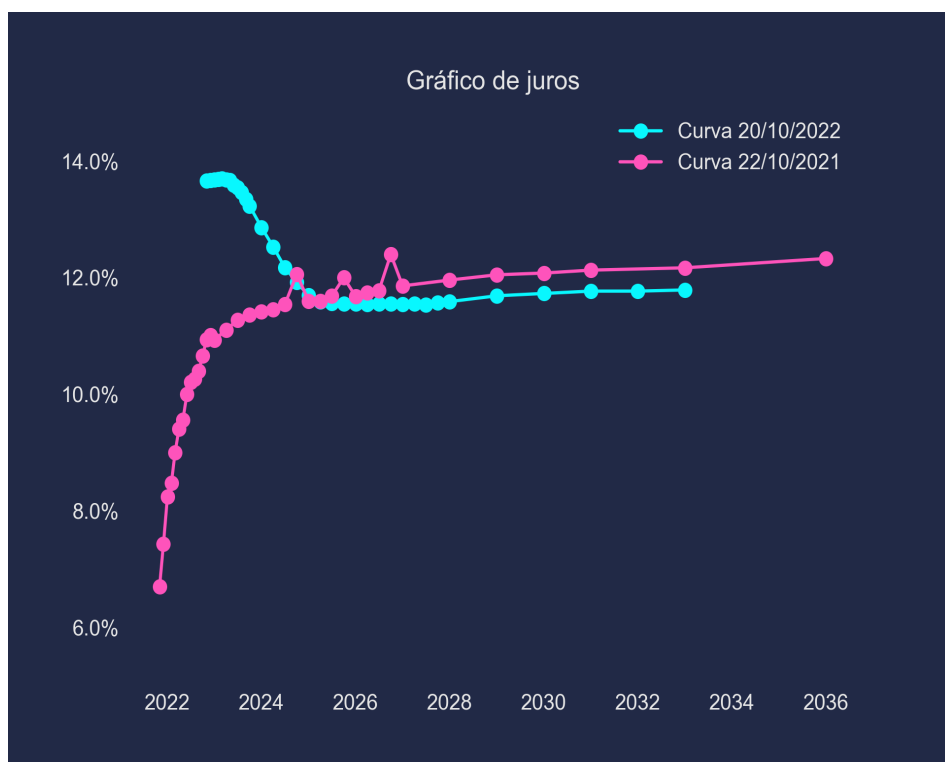
# Relatório de mercado 20/10/2022

## 1.5 Volatilidade 12M

Ibovespa	20.28%
S&P500	23.3%
Dólar	14.79%

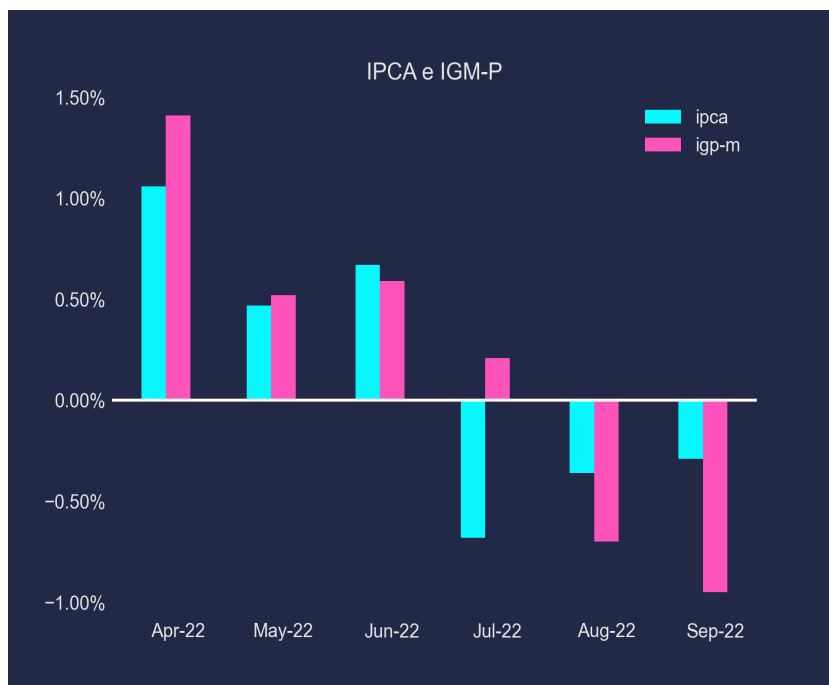
## 2 - Dados econômicos

### 2.1 Curva de juros



## Relatório de mercado 20/10/2022

### 2.2 Inflação



### 2.3 Selic

