


# OnTracks



Manuel d'utilisation



## INTRODUCTION

OnTracks est une application mobile qui permet à ses utilisateurs de rechercher les horaires de passage des prochains métros dans une station désirée.

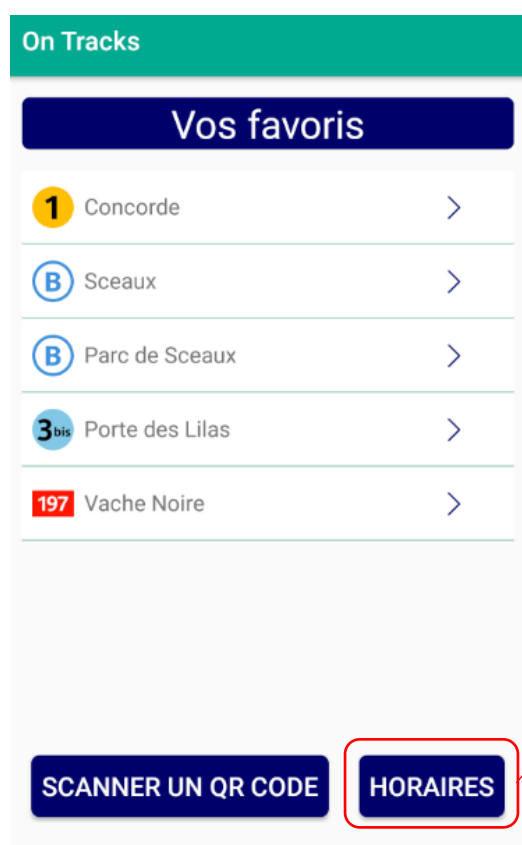
Retrouvez tous vos prochains départs dans vos stations préférées pour vous permettre de partir au bon moment.

Ce manuel vous expliquera comment utiliser l'application en vous montrant comment naviguer entre les différentes pages et comment utiliser les diverses fonctionnalités disponibles.

# NAVIGATION

Voici une capture d'écran de notre page d'accueil.

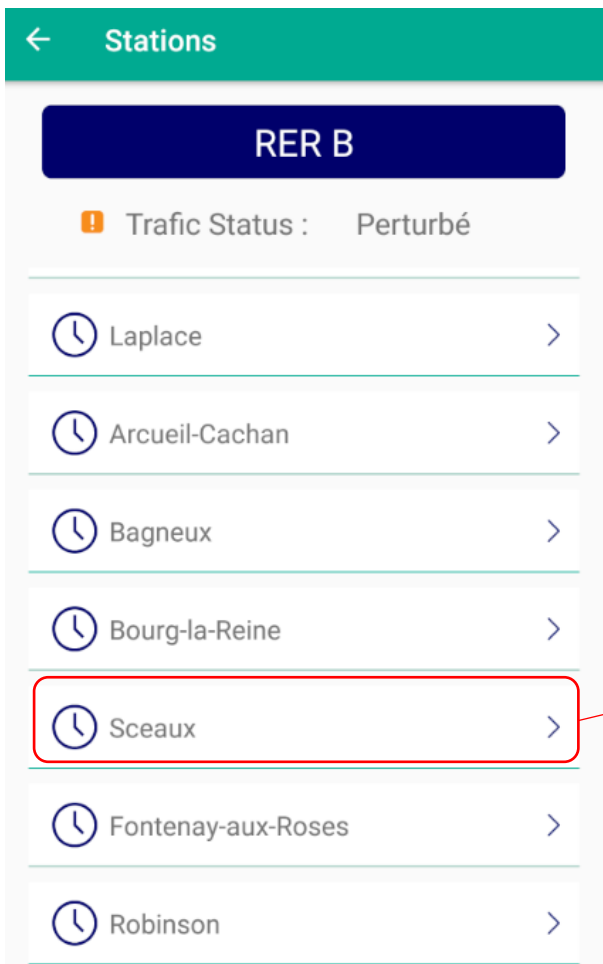
Depuis cette page vous pouvez accéder aux listes de lignes de métros, RER, bus, tramway et noctiliens en appuyant sur le bouton horaire en bas à droite.



Une fois sur la page *Lignes* vous pouvez sélectionner le type de moyen de transport que vous recherchez grâce aux boutons en haut de page.

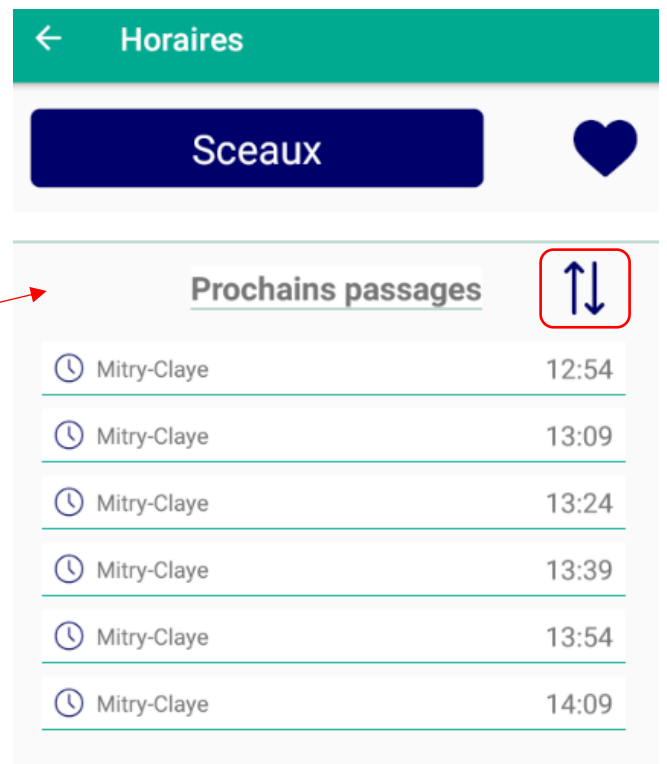


Vous pouvez alors sélectionner la ligne qui vous intéresse pour afficher la liste des stations de cette ligne.



Maintenant que vous avez trouvé votre ligne, vous avez accès aux différentes stations de cette ligne.

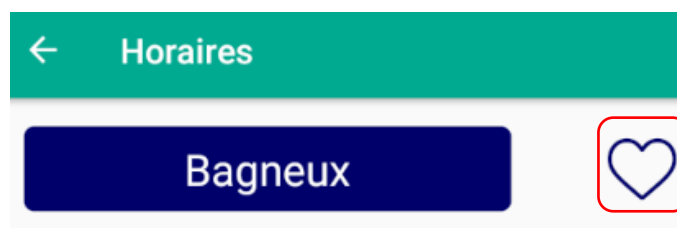
Quand vous avez trouvé la station de votre choix, vous pouvez voir les différents horaires de passage dans cette station.



La page *Horaires* vous permet de visualiser les différents horaires de passage dans cette station.

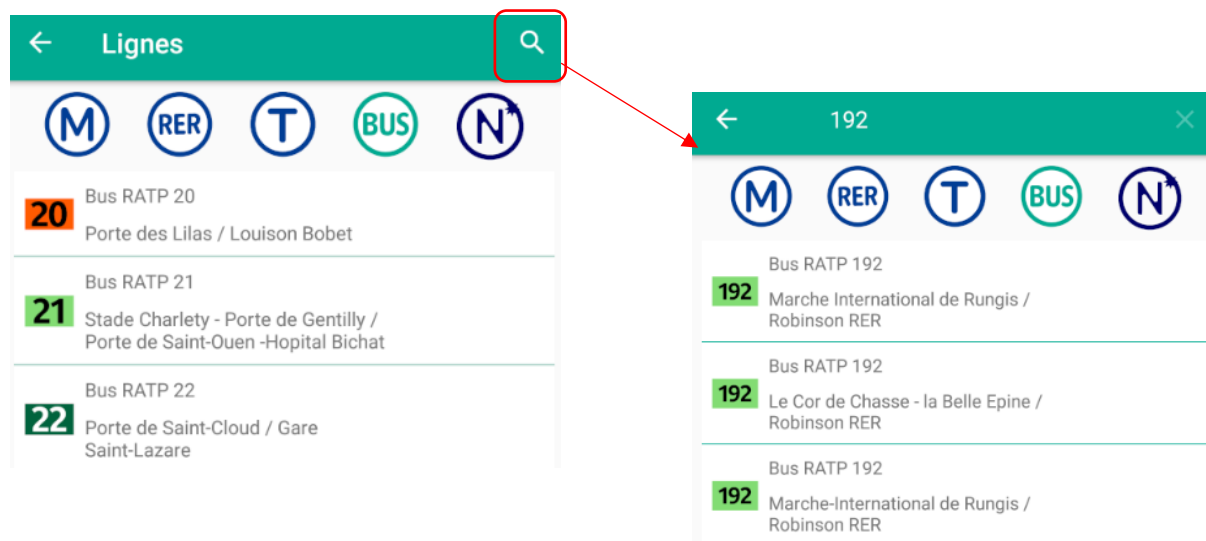
Vous pouvez également changer la direction pour obtenir les horaires de passage dans l'autre sens.

Vous pouvez également ajouter la station aux favoris pour l'ajouter à la page d'accueil pour un accès plus rapide.



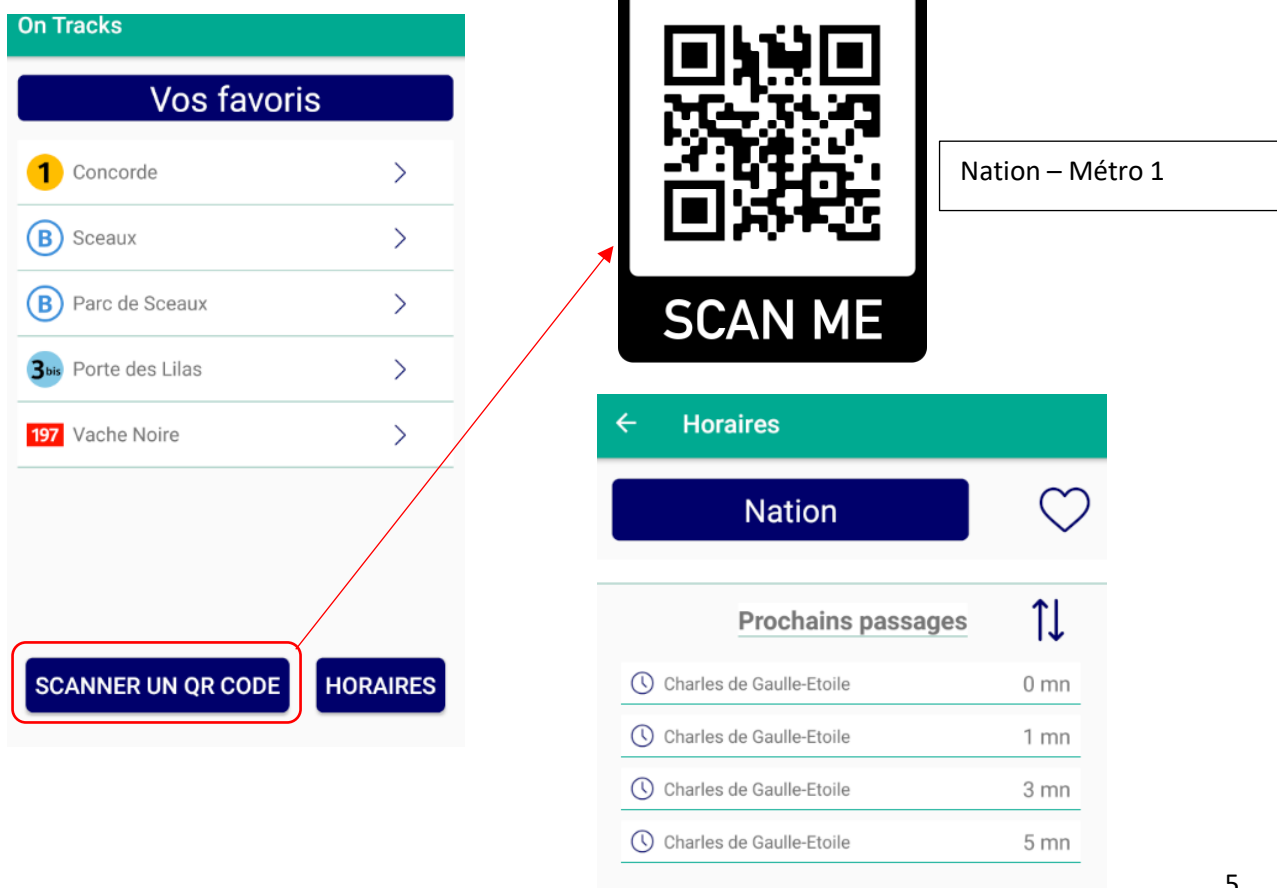
# FONCTIONNALITES

L'application OnTracks vous permet également de rechercher directement la ligne qui vous intéresse grâce à la fonctionnalité recherche en haut à droite de la page *Lignes*.



Une autre fonctionnalité de l'application est le scan de QR code. Chaque station possède son propre code à scanner.

Ce QR code vous redirigera vers la page de la station pour accéder aux horaires de passage





La Fontaine – Bus - 197



Denfert Rochereau – RER B

Pour générer vos propres stations créez un QR code avec le modèle suivant :

`<type>;<code>;<Name>;<slug>`

Par exemple, pour la station Nation sur le métro 1 :

`<metros>;<1>;<Nation>;<nation>`