

## ● 중국어는 어떤 언어일까요?



한어(汉语 Hànyǔ)란?



중국어의 '한어(汉语 Hànyǔ)'라고 하는데, 이는 중국 인구의 대다수를 차지하는 '한족(汉族 Hànzú)'들이 사용하는 언어'라는 뜻이에요.



푸통화(普通话 pǔtōnghuà)란?



중국어의 표준어를 '푸통화(普通话 pǔtōnghuà)'라고 하는데, 지역마다 방언이 있지만 '푸통화'를 배우면 의사소통에는 문제가 없어요.



간화자(简化字 jiǎnhuàzì)란?



우리나라는 복잡한 '번체자(繁体字 fántǐzì)'를, 중국은 복잡한 한자의 획수를 줄인 '간화자(简化字 jiǎnhuàzì)'를 사용해요.

國

번체자



国

간화자

Tip

번체자

書

馬

漢



간화자

书

shū 책


马


mǎ 말


汉


Hàn 한나라


## ● 중국어는 어떤 언어일까요?


 **한어**(汉语 Hànyǔ)란?

 중국어를 '한어(汉语 Hànyǔ)'라고 하는데, 이는 중국 인구의 대다수를 차지하는 '한족(汉族 Hànzú)'들이 사용하는 언어'라는 뜻이에요.

 **푸통화**(普通话 pǔtōnghuà)란?

 중국어의 표준어를 '푸통화(普通话 pǔtōnghuà)'라고 하는데, 지역마다 방언이 있지만 '푸통화'를 배우면 의사소통에는 문제가 없어요.

 **간화자**(简化字 jiǎnhuàzì)란?

 우리나라는 복잡한 '번체자(繁体字 fántǐzì)'를, 중국은 복잡한 한자의 획수를 줄인 '간화자(简化字 jiǎnhuàzì)'를 사용해요.

國

번체자



国

간화자

Tip

번체자


書  
馬  
漢



간화자

书 shū 책  
马 mǎ 말  
汉 Hàn 한나라

 **한어병음**(汉语拼音 Hànyǔ Pīnyīn)이란?

 한자는 뜻글자이기 때문에 글자만 봐서는 그 발음을 알 수 없어요. 그래서 로마자를 이용해 발음을 표기하는데, 이를 '한어병음(汉语拼音 Hànyǔ Pīnyīn)'이라고 해요.

## ● 한어병음

성조

성모

hǎo

운모

- **성조** : 소리의 높낮이를 말하며, 4개의 성조가 있다.
- **성모** : 음절의 첫 부분에 오며, 21개의 성모가 있다.
- **운모** : 음절에서 성모를 제외한 부분으로, 36개의 운모가 있다.

Tip





- 한어병음은 로마자 기호를 빌려 발음을 표기하며, 영어처럼 보이지만 영어와는 다르게 발음되니 주의하세요!

한어병음 예시

我们 wǒmen  
餐厅 cāntīng



● 성조 ①

	표기법	발음 방법	예시
제1성	ā	 <p>'술' 정도의 음에서 처음부터 끝까지 같은 음으로 다소 길게 소리낸다.</p>	 <p>mā</p>
제2성	á	 <p>'미' 정도의 음에서 높은 음으로 쪽 올라가며 소리낸다.</p>	 <p>má</p>
제3성	ǎ	 <p>낮은 음에서 더 낮은 음으로 내려갔다가 다시 살짝 올라오며 소리낸다.</p>	 <p>mǎ</p>
제4성	à	 <p>높은 음에서 낮은 음으로 툭 떨어지듯이 소리낸다.</p>	 <p>mà</p>

Tip

- 성모와 운모가 같더라도 성조가 달라지면 의미가 달라지니 유의하세요!
- 다른 단어와 함께 쓰일 때 본래의 성조를 잃고 가볍고 짧게 발음되는 **경성**도 알아두세요!  
경성은 성조 부호를 표기하지 않아요!

예) māma yéye jiějie bàba



성조 1

	표기법	발음 방법	예시
제1성	ā	 <p>'술' 정도의 음에서 처음부터 끝까지 같은 음으로 다소 길게 소리낸다.</p>	 <p>mā</p>
제2성	á	 <p>'미' 정도의 음에서 높은 음으로 쪽 올라가며 소리낸다.</p>	 <p>má</p>
제3성	ǎ	 <p>낮은 음에서 더 낮은 음으로 내려갔다가 다시 살짝 올라오며 소리낸다.</p>	 <p>mǎ</p>
제4성	à	 <p>높은 음에서 낮은 음으로 툭 떨어지듯이 소리낸다.</p>	 <p>mà</p>



Tip

- 성모와 운모가 같더라도 성조가 달라지면 의미가 달라지니 유의하세요!
- 다른 단어와 함께 쓰일 때 본래의 성조를 잃고 가볍고 짧게 발음되는 경성도 알아두세요! 경성은 성조 부호를 표기하지 않아요!

예) māma yéye jiějie bàba

기본운모 2



a	 <p>우리말의 '아'보다 입을 조금 더 벌리고 발음한다.</p>	ā á ǎ à
o	 <p>우리말의 '오'와 '어'의 중간 소리로 발음한다.</p>	ō ó ǒ ò
e	 <p>입을 반쯤 벌리고 우리말의 '어'에 가깝게 발음한다.</p>	ē é ě è
i	 <p>우리말의 '이'보다 입을 조금 더 옆으로 벌리고 발음한다.</p>	ī í ĭ ì
u	 <p>우리말 '우'와 비슷하지만, 입을 조금 더 작고 동그랗게 발음한다.</p>	ū ú ŭ ù
ü	 <p>입 모양을 우리말 '우'로 만들어 입을 고정한 채 '위'라고 발음한다.</p>	ǖ ǘ ǚ ǜ

Tip

성조 표기법

- 성조는 운모 위에 표기합니다.
- 운모가 여러 개면 입이 크게 벌어지는 a > o, e > i, u, ü 순서로 표기합니다.
- i 위에 표기할 경우 점은 생략하며, i, u가 함께 올 경우 뒤에 오는 운모 위에 표기합니다.

성조를 표기해 봅시다

nǐ hǎo péi jiào liù duì



● 성모 3

b	p	m	윗입술과 아랫입술을 붙였다가 떼며 내는 소리
보어	포어	모어	
f			윗니를 아랫입술에 가까이 대고 내는 소리
f	포어		

+ o

d	t	n	l	혀끝을 윗니의 뒤쪽 입천장에 댔다가 떼며 내는 소리
도어	토어	노어	르어	
g	k	h		혀의 뒤쪽, 즉 목젖 쪽을 입천장에 가까이 대고 내는 소리
고어	코어	호어		

+ e

j	q	x	혀의 앞부분을 입천장 앞쪽에 붙였다가 떼거나 가까이 대고 내는 소리	
제어	체어	세어		
zh	ch	sh	r	혀끝을 살짝 말아, 혀의 앞부분을 윗니의 잇몸보다 더 뒤쪽으로 들어올리며 내는 소리
저	저	저	저	
z	c	s		혀끝을 아랫니의 뒤쪽에 붙인 채 앞으로 밀면서 내는 소리
저	저	저		

+ i

+ u

Tip

- ü가 성모 j, q, x와 함께 쓰이면 ü의 두 점을 생략하고 ju, qu, xu로 표기합니다.

예 júhuā qùnián xuésheng



● 성모 3

b	p	m	+ O
보어	포어	모어	
f 피어			윗입술과 아랫입술을 붙였다가 떼며 내는 소리  윗니를 아랫입술에 가까이 대고 내는 소리

d	t	n	l	+ e
더어	터어	너어	러어	
g 거어				혀끝을 윗니의 뒤쪽 입천장에 댔다가 떼며 내는 소리  혀의 뒤쪽, 즉 목젖 쪽을 입천장에 가까이 대고 내는 소리

j	q	x	+ i
제어	채어	서어	
zh 직어			
ch 척어			혀끝을 살짝 말아, 혀의 앞부분을 윗니의 잇몸보다 더 뒤쪽으로 들어올리며 내는 소리  혀끝을 아랫니의 뒤쪽에 붙인 채 앞으로 밀면서 내는 소리
sh 셔어			
r 러어			
z 저어			+ u
c 초어			
s 서어			

Tip

- ü가 성모 j, q, x와 함께 쓰이면 ü의 두 점을 생략하고 ju, qu, xu로 표기합니다.  
예 jūhuā qùnián xuésheng

● 복운모와 결합운모 4

a	ai ao an ang
o	ou ong
e	ei en eng er 에이 언 으렁
i	ia ie iao iou ian in iang ing iong (ya ye yao you yan yin yang ying yong)
u	ua uo uai uei uan uen uang ueng (wa wo wai wei wan wen wang weng)
ü	üe ün üan (yue yun yuan)

Tip


- 위 ( ) 안의 발음 표기는 성모 없이 운모 단독으로 쓸 때의 표기 방법입니다.  
예 ia → ya uo → wo üan → yuan
- i, u, ü가 성모 없이 단독으로 쓰일 경우 각각 yi, wu, yu로 표기합니다.
- iou, uei, uen이 성모와 함께 쓰이면 iu, ui, un으로 표기합니다.  
예 xiū duì chūn
- a, o, e로 시작하는 음절이 다른 음절 뒤에 바로 연결될 때, 음절을 명확하게 구분하기 위해 격음부호(')를 표기합니다.  
예 Wǎn'ān!



● 중국어로 읽어 봅시다 1 5



● 중국어로 읽어 봅시다 2 6



● 중국어의 기본 어순은 <주어 + 서술어 + 목적어>입니다. 위의 단어를 이용하여 문장을 만들어 봅시다.

1. péngyou hē chá
2. \_\_\_\_\_
3. \_\_\_\_\_

I like you  
Wǒ xǐhuan nǐ



