

TAPERED COFFEE

반응형_DB설계 | 황민선



필드명	타입	추가사항	설명
id	varchar(10)	not null, primary key	아이디
pass	varchar(10)	not null	비밀번호
name	varchar(7)	not null	이름
hp	varchar(15)	not null	핸드폰번호
email	varchar(35)	not null	이메일

The diagram shows a login interface with the following elements and annotations:

- Header:** "Login | 로그인"
- Input Fields:** Two stacked input fields. The top one is labeled "아이디" (ID) with a blue circle containing the number 2. The bottom one is labeled "비밀번호" (Password) with a blue circle containing the number 3.
- Login Button:** A dark gray button labeled "Login" with a blue circle containing the number 1 next to it.
- Footer:** A horizontal line with "회원가입" (Sign Up) on the left and "아이디 · 비밀번호 찾기" (Find ID · Password) on the right, with a blue circle containing the number 4 next to the latter.

1 로그인 화면에서  버튼 누르기

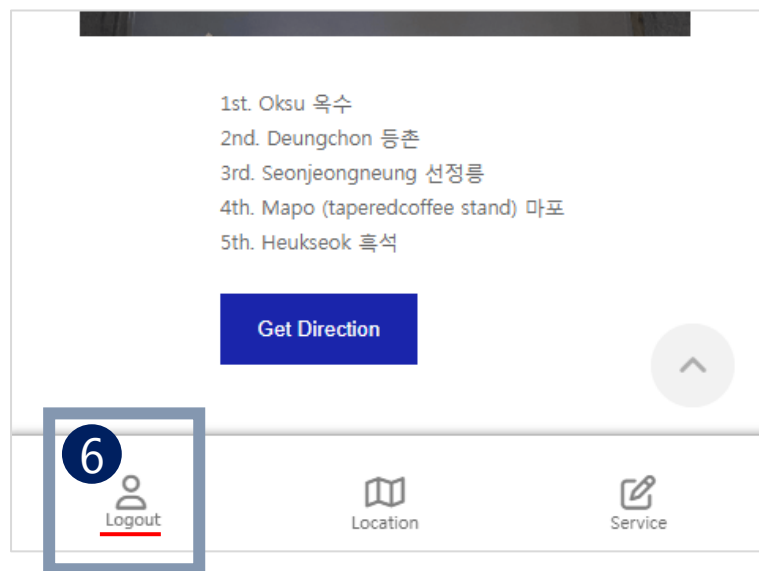
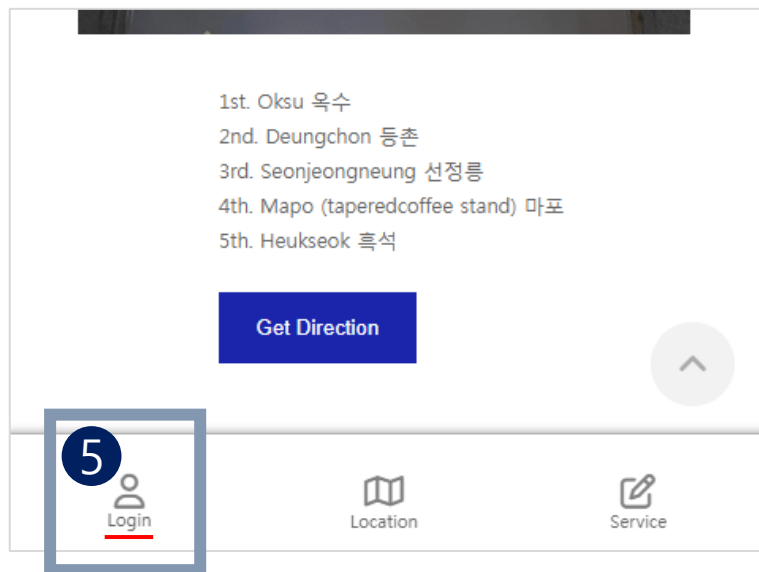
2 아이디 항목이 빈칸일 경우
"아이디를 입력해주세요" 메시지 창 나오며 이전 페이지로 이동

3 비밀번호 항목이 빈칸일 경우
"비밀번호를 입력해주세요" 메시지 창 나오며 이전 페이지로 이동

3-1. 아이디, 비밀번호 모두 입력
아이디, 비밀번호 일치 : 로그인 성공

3-2. 입력한 아이디가 일치하지 않을 때
"등록되지 않은 아이디입니다" 메시지 창 나오며 로그인 페이지(이전 페이지)로 이동

4 아이디 찾기 : 이메일 또는 핸드폰 번호 입력 후 ID 확인



3-3. 입력한 비밀번호가 일치하지 않을 때

" 비밀번호가 틀립니다 " 메시지 창 나오며 로그인 페이지(이전 페이지)로 이동

4 비밀번호 찾기 : 아이디와 이메일 또는 핸드폰 번호 입력 후 비밀번호 확인

3-6. 아이디, 비밀번호 모두 입력

아이디, 비밀번호 일치 : 로그인 성공

5 로그인하기 전 : 'Login' 으로 표시되어 있음

6 로그인 성공 : 로그인 성공 시 ' Logout ' 으로 변경됨

1

JOIN US | 회원가입

*아이디

중복확인

*비밀번호

*비밀번호 확인

*이름

*휴대폰 - 없이 입력해주세요.

*Email @ 를 포함하여 입력해주세요.

* 는 필수 입력항목입니다.

2

가입하기

1 아이디 입력 및 중복 확인

1. 아이디 항목이 빈칸일 때 : 아이디를 입력해주세요"

1-1. 아이디가 중복될 때 : "이미 사용중인 id입니다. 다른 ID를 입력해주세요"

1-2. 같은 아이디가 없을 때 : "사용 가능한 ID입니다"

2 가입하기 버튼 누르기

* 아이디, 비밀번호 형식 : 0-9 까지의 숫자, 영어 대,소문자, 특수문자 혼합 6~10자리

* 이름 : 3~7자리

* 핸드폰번호 : -없이 10~15자리

* 이메일 : @포함 최대 35자리

1. 아이디 항목이 빈칸일 때 : "아이디를 입력해주세요."

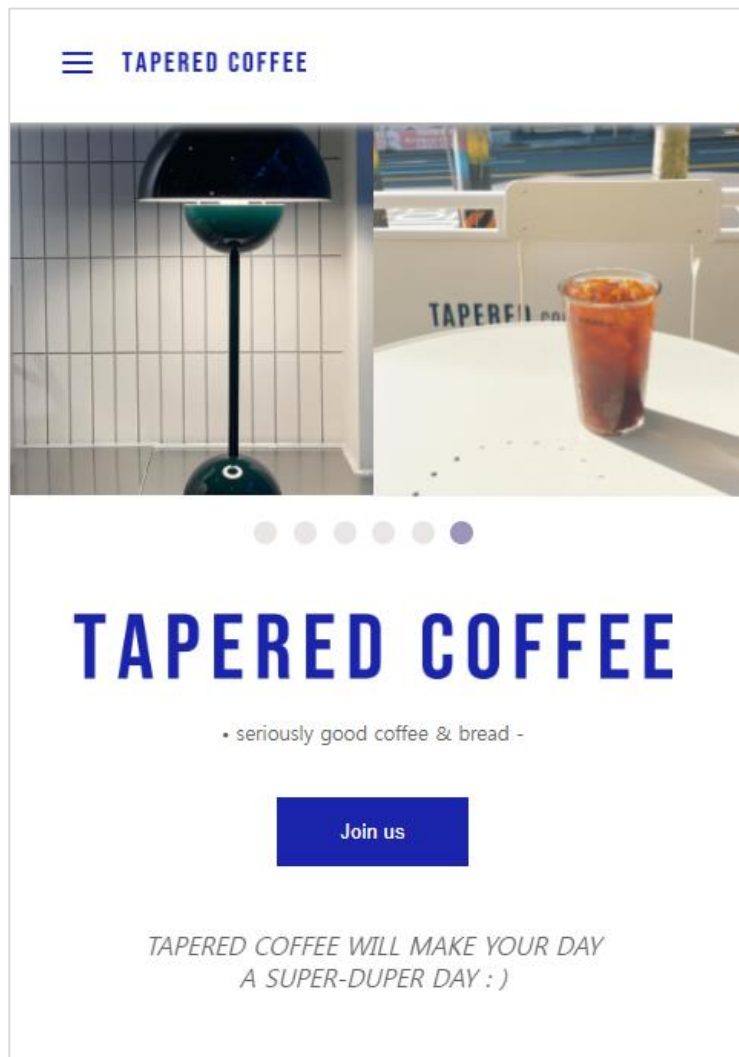
1-1. 아이디 입력 형식에 맞지 않은 경우,

"6~10자의 영문자, 숫자, 특수기호를 혼합해서 사용할 수 있습니다"

2. 비밀번호 항목이 빈칸일 때 : "비밀번호를 입력해주세요"

2-1. 비밀번호 확인 항목이 빈칸일 때 : "비밀번호 확인 칸을 입력해주세요"

3



2-2. 비밀번호, 비밀번호 확인 칸이 일치 : pass

2-3. 비밀번호, 비밀번호 확인 칸이 불일치 : "비밀번호가 틀립니다"

3. 휴대폰번호 항목이 빈칸일때 : "휴대폰번호를 입력해주세요"

3-1. 휴대폰번호 입력 형식에 맞지 않은경우 : "10~15자 내에서 - 를 제외하고 입력해주세요"

4. 이메일 항목이 빈칸일때 : "이메일을 입력해주세요"

4. 이메일 입력 형식에 맞지 않은경우 : "@ 를 포함해서 입력해주세요"

5. 모든 항목 입력 후 가입하기 버튼 누르기

3 회원가입 성공 후 메인페이지로 이동함

