

KH Semi Project

# 화면 설계 보고서

3팀

김인곤, 이소윤, 이예린, 정민교, 황선애

과외해듀오

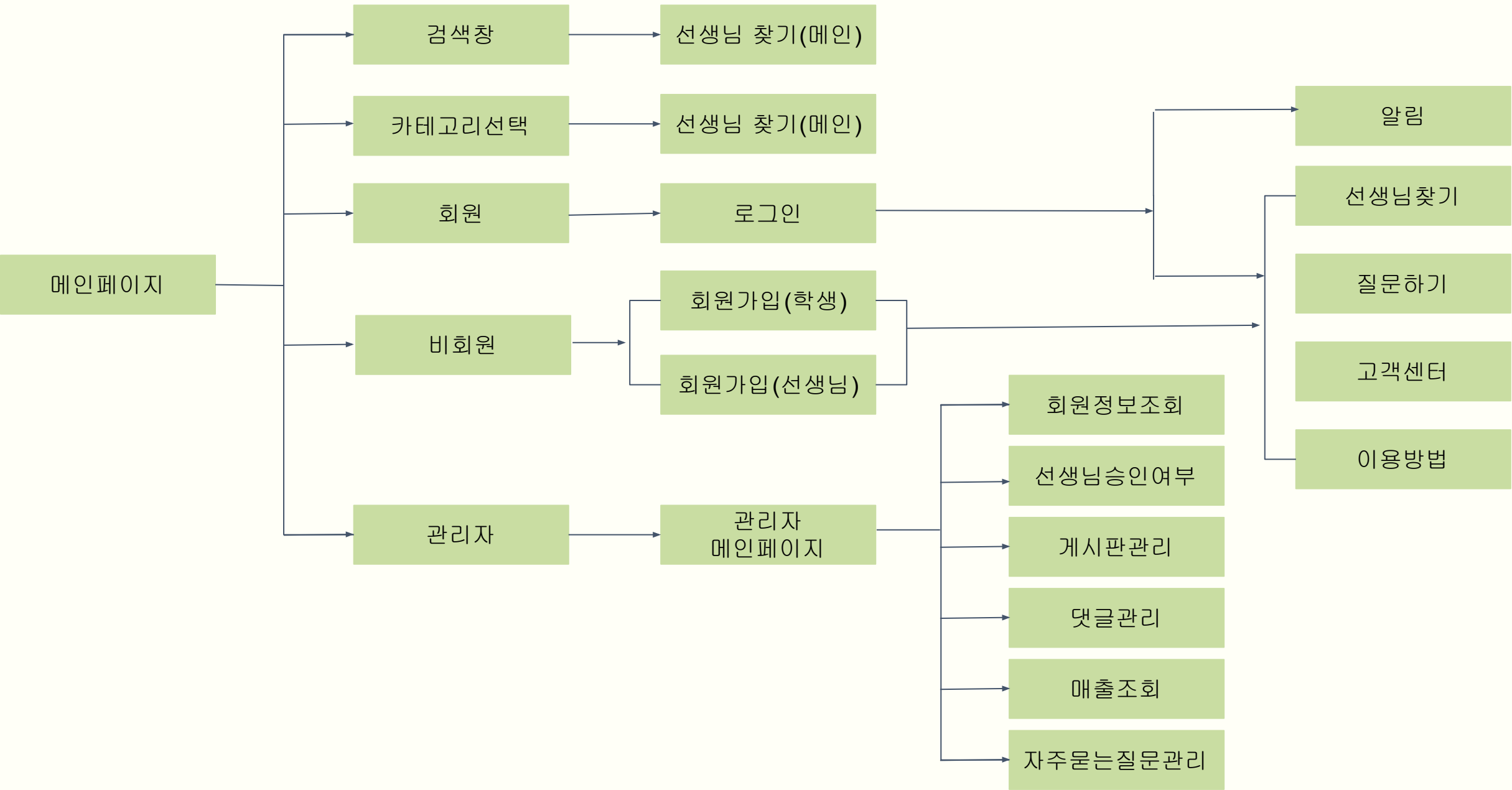
# Index

---

1. 화면구조도

2. 화면 설계

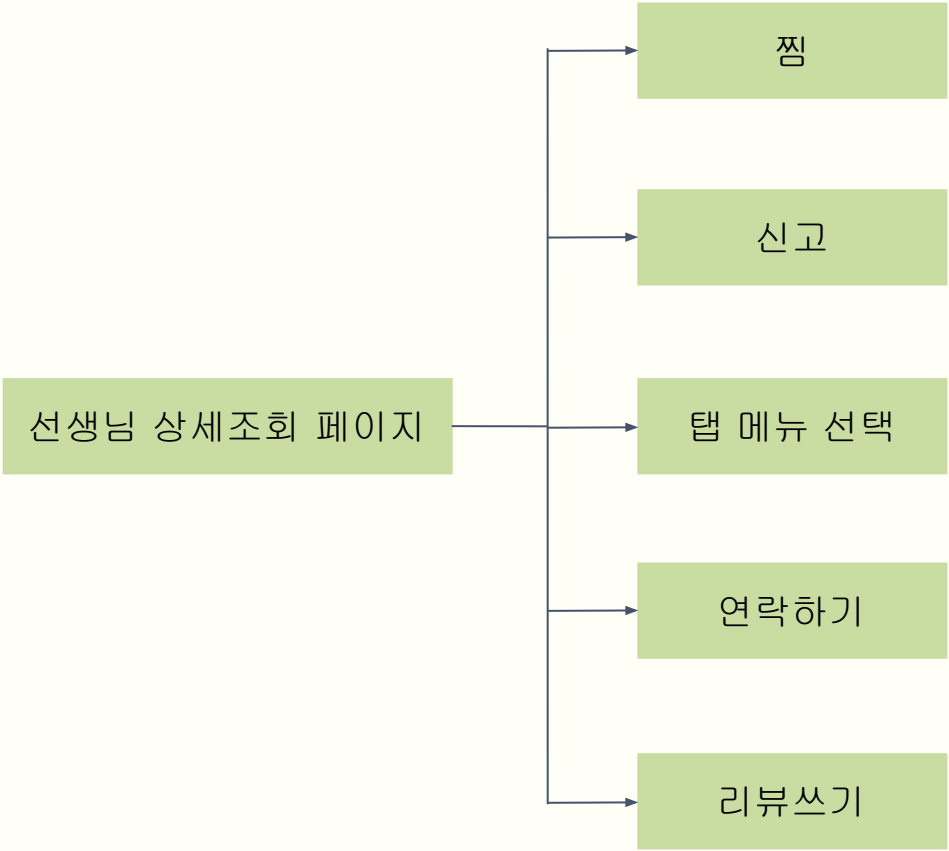
1. 화면구조도 - 메인



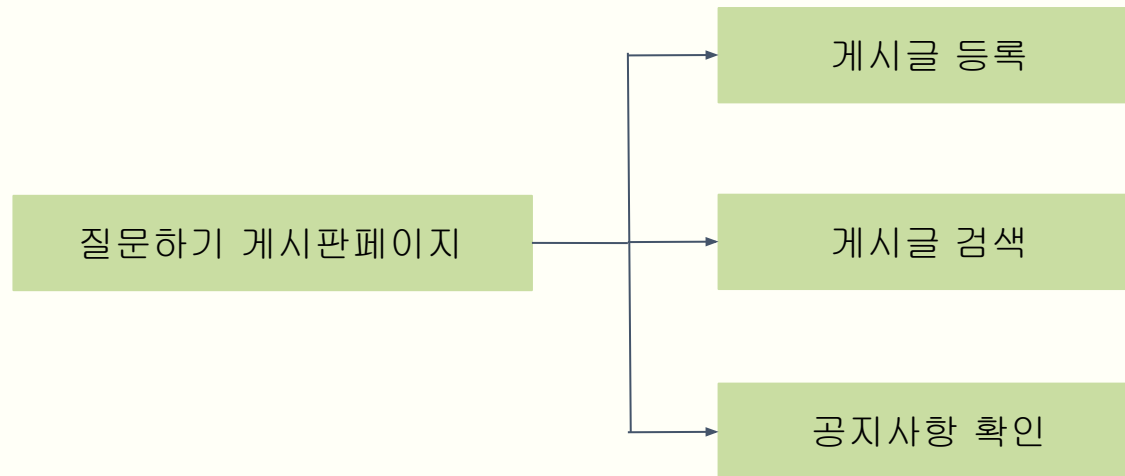
## 1. 화면구조도 - 선생님찾기(메인)



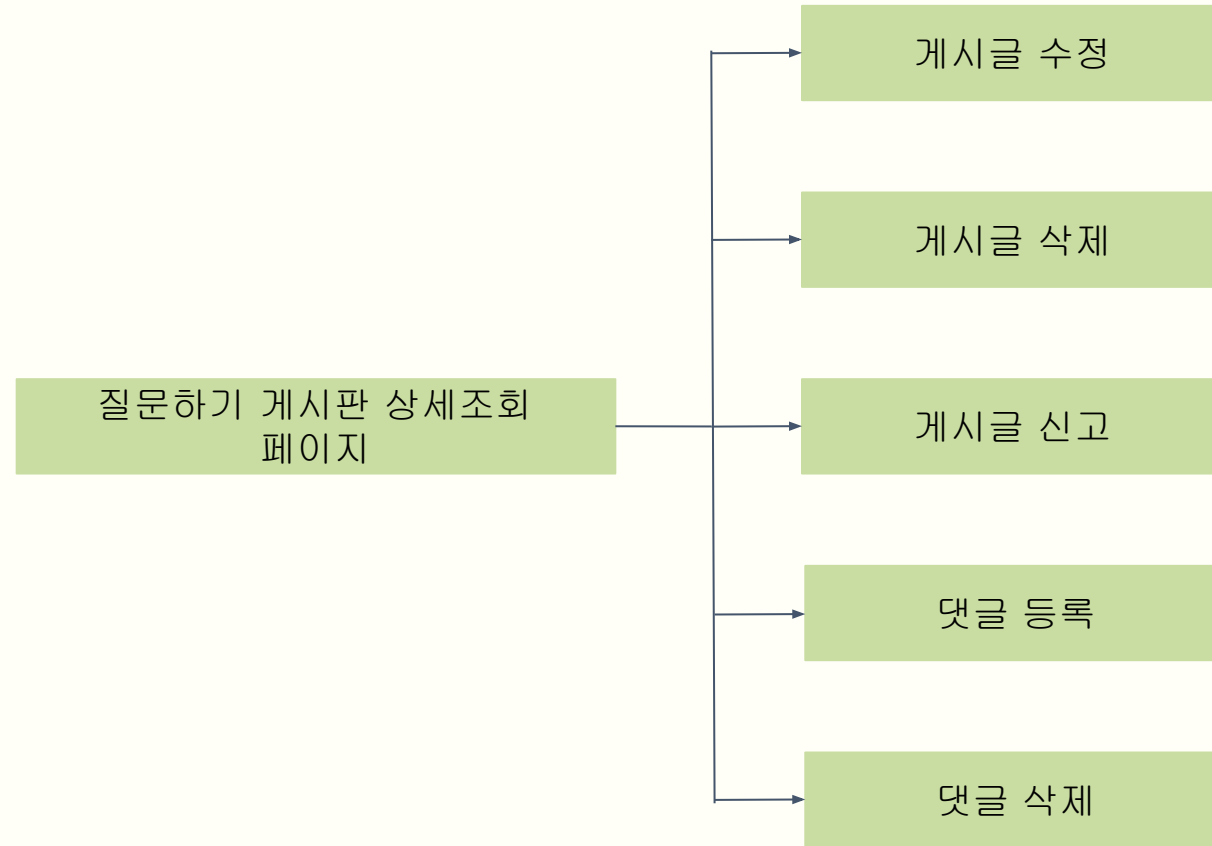
1. 화면구조도 - 선생님찾기(상세조회)



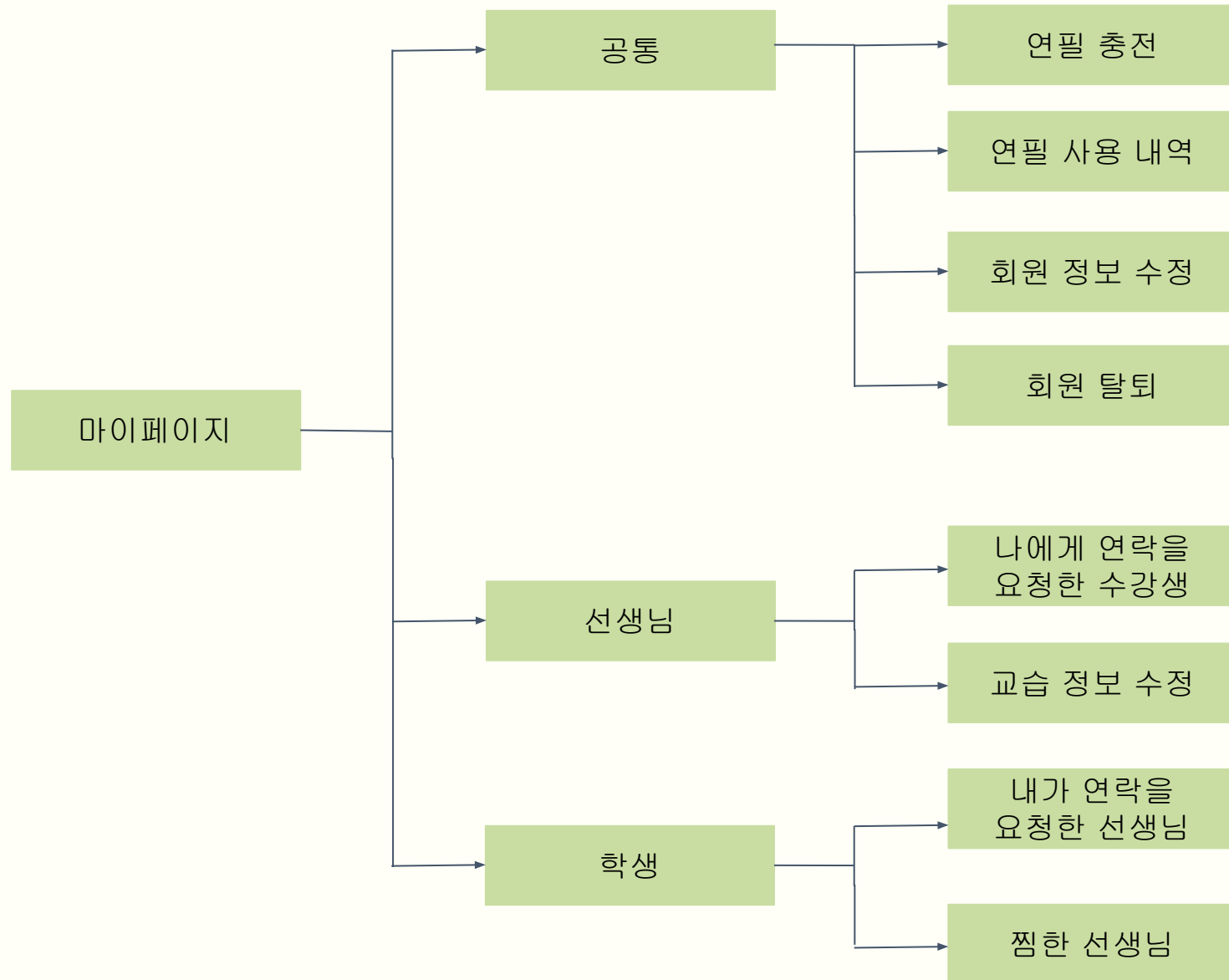
## 1. 화면구조도 - 질문하기 게시판



## 1. 화면구조도 - 질문하기 게시판\_상세조회

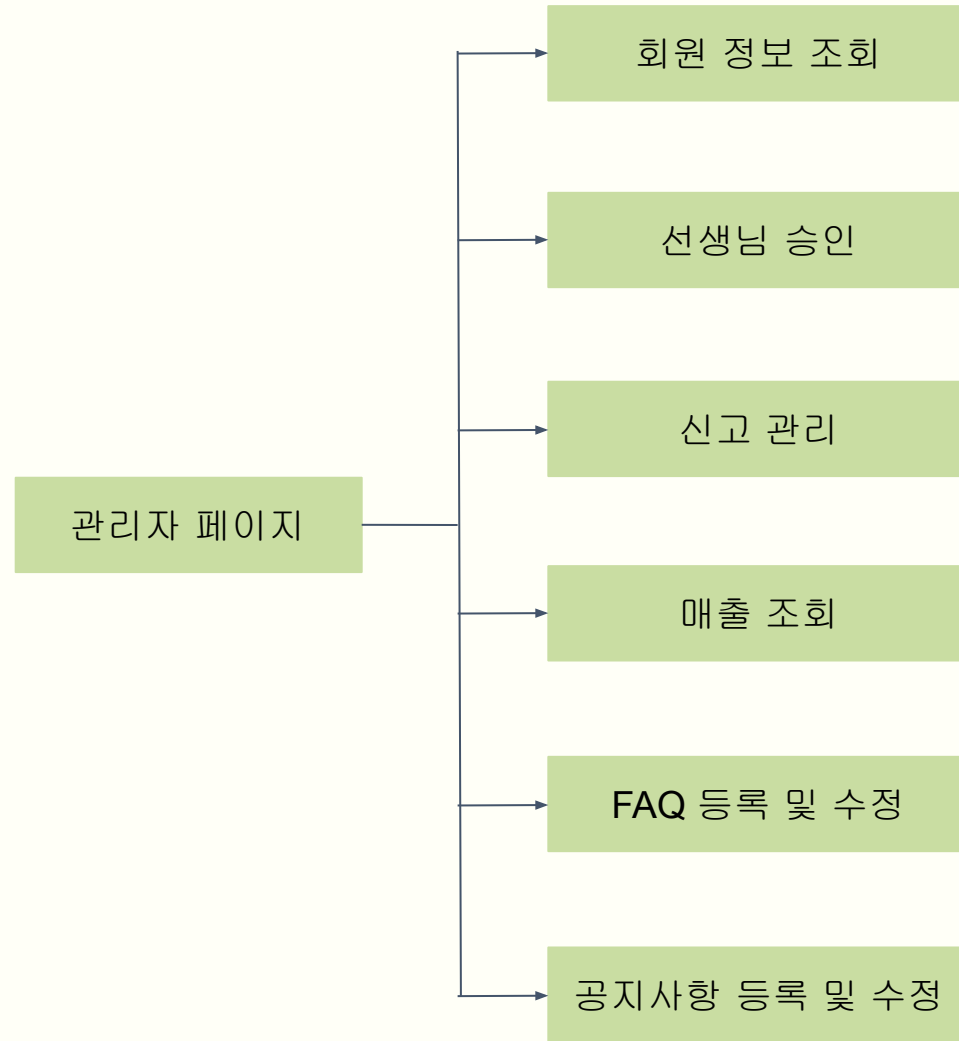


## 1. 화면구조도 - 마이페이지





## 1. 화면구조도 - 관리자



2. 화면설계 - 메인(사이트 접속 시)

과외해듀오

내게 맞는  
과외 선생님을 소개해드려요!

어느 선생님을 찾으시나요?

교습 서비스 카테고리

국어

영어

과학

수학

사회

기타

과외해듀오

과외해듀오는 게시판을 통해 고객센터를 운영하고 있습니다. 1:1 문의를 원하신다면 [khinfo@khinfo.com](mailto:khinfo@khinfo.com) 으로 이메일을 보내 주시면 신속하게 답변해드리겠습니다.

주식회사 KH정보교육원  
대표이사 정민교  
강남지원 1관 : 서울특별시 강남구 테헤란로14길 6 남도빌딩 2F, 3F, 4F, 5F, 6F  
강남지원 2관 : 서울특별시 강남구 테헤란로10길 9 그랑프리 빌딩 4F, 5F, 7F  
강남지원 3관 : 서울특별시 강남구 테헤란로 130 호산빌딩 5F, 6F

M-01-01	M-01-03	M-01-05
선생님찾기	질문하기	고객센터
M-01-02	M-01-04	M-01-06
	이용방법	로그인
		회원가입

넘버링	기능정의	이동페이지
M-01-01	선생님찾기 메인 페이지로 이동	TS-01
M-01-02	질문하기 게시판으로 이동	QB-01
M-01-03	고객센터 페이지로 이동	CS-01
M-01-04	이용방법 페이지로 이동	U-01
M-01-05	로그인 페이지로 이동	L-01
M-01-06	회원가입 페이지로 이동	J-01
M-01-07	검색한 과목을 들고 선생님찾기 메인페이지로 이동	TS-01
M-01-08	클릭한 과목을 들고 선생님찾기 메인페이지로 이동	TS-01
약어		
TS: teachersearch    QB: questionboard U: usage    L: login    J: join		

## 2. 화면설계 - 메인페이지(로그인 상태)

과외해듀오

선생님찾기 질문하기 | 고객센터 이용방법

M-01-09

M-01-11

알림 로그인 마이페이지

M-01-10

## 내게 맞는 과외 선생님을 소개해드려요!

어느 선생님을 찾으시나요?

교습 서비스 카테고리

국어

영어

과학

수학

사회

기타

과외해듀오

과외해듀오는 게시판을 통해 고객센터를 운영하고있습니다. 1:1 문의를 원하신다면  
□□□@□□□□.com 으로 이메일을 보내  
주시면 신속하게 답변해드리겠습니다.

주식회사 KH정보교육원

대표이사 정민교

강남지원 1관 : 서울특별시 강남구 테헤란로14길 6 남도빌딩 2F, 3F, 4F, 5F, 6F

강남지원 2관 : 서울특별시 강남구 테헤란로10길 9 그랑프리 빌딩 4F, 5F, 7F

강남지원 3관 : 서울특별시 강남구 테헤란로 130 호산빌딩 5F, 6F

Copyright © 1998-2022 KH Information Educational Institute All Right Reserved

넘버링	기능정의	이동페이지
M-01-09	자신에게 온 쪽지를 확인할 수 있는 모달창 띄움	
M-01-10	로그인한 회원 로그아웃	
M-01-11	마이페이지로 이동	MP-01
약어		
MP: mypage		

2. 화면설계 - 회원가입

과외<sup>해</sup>듀오

선생님찾기 질문하기 | 고객센터 이용방법 | 로그인 회원가입

회원가입

이름

이름

생년월일

생년월일

아이디

아이디(6자리 이상, 최대 15자)

J-01-01

비밀번호

비밀번호(8자리 이상)

비밀번호확인

비밀번호 확인

닉네임

J-01-02

휴대폰 번호

숫자만 입력해 주세요

J-01-03

이메일 주소

이메일

인증번호 보내기

주소

주소검색

J-01-04

상세주소

성별

☒ 남자 ☐ 여

신분

☒ 학생 ☐ 선생님

회원가입

취소

화면	회원가입	J-01
설명		
넘버링	기능정의	이동페이지
J-01-01	member 테이블에 중복되는 id값 확인 후, 중복 값 있으면 중복된 값이 있다고 옆쪽에 표시	
J-01-02	member 테이블에 중복되는 nickname값 확인 후, 중복 값 있으면 중복된 값이 있다고 옆쪽에 표시	
J-01-03	member 테이블에 중복되는 email값 확인 후, 중복 값 있으면 중복된 값이 있다고 옆쪽에 표시	
J-01-04	주소검색 API를 이용하여 주소의 일부분을 검색하면 우편번호와 도로명 주소입력란에 채워준다.	
약어		
J: join M: main		

2. 화면설계 - 회원가입

과외<sup>한</sup>대듀오

선생님찾기   질문하기   |   고객센터   이용방법   |   로그인   회원가입

회원가입

이름

이름

생년월일

생년월일

아이디

아이디(6자리 이상, 최대 15자)

비밀번호

비밀번호(8자리 이상)

비밀번호확인

비밀번호 확인

닉네임

휴대폰 번호

숫자만 입력해 주세요

이메일 주소

이메일

인증번호 보내기

주소

주소검색

상세주소

성별

J-01-05

☒ 남자

☐ 여자

신분

J-01-06

☒ 학생

☐ 선생님

재학증명서 or 졸업증명서  
선생님임을 입증할 수 있는 서류

?

선생님 인증 파일

+

첨부파일을 넣어주세요

J-01-09

J-01-07

회원가입

취소

J-01-08

화면	회원가입	J-01
설명		
넘버링	기능정의	이동페이지
J-01-05	radio 버튼을 이용해 남자, 여자 중 하나의 성별만 선택	
J-01-06	radio 버튼을 이용해 학생, 선생님 중 하나의 신분만 선택	
J-01-07	입력한 정보를 member 테이블에 삽입	
J-01-08	메인 페이지로 이동	M-01
J-01-09	신분이 선생님일 경우 인증을 위해 재학증명서나 졸업증명서 첨부	
약어		
J: join   M: main		

과외<sup>해</sup>듀오

회원가입

이름

이름

생년월일

생년월일

아이디

아이디

비밀번호

비밀번호

비밀번호확인

비밀번호확인

닉네임

닉네임

대폰 번호

대폰 번호

메일 주소

메일 주소

주소

주소

성별

☒ 남자

☐ 여자

신분

☒ 학생

☐ 선생님

선생님 인증 파일

+

첨부파일을 넣어주세요

재학증명서 or 졸업증명서  
선생님임을 입증할 수 있는 서류

회원가입

취소

인증번호 입력

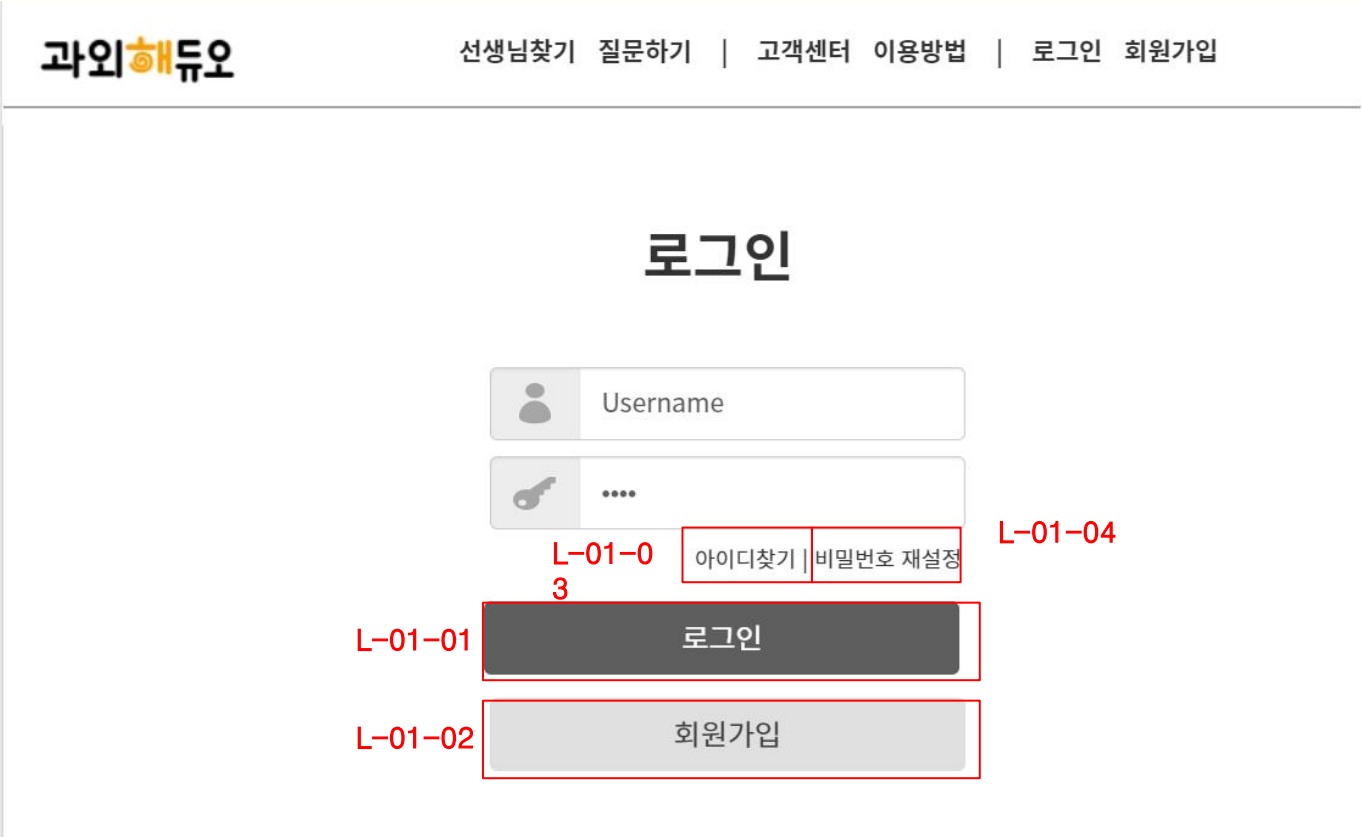
aaa@ gmail.con 으로 6자리 인증번호 가  
전송되었습니다.

L-01-10

확인

화면	회원가입	J-01
설명		
넘버링	기능정의	이동페이지
J-01-10	email으로 보낸인증번호 일치 확인	
약어		
J: join M: main		

2. 화면설계 - 로그인



화면	로그인	L-01
설명		
넘버링	기능정의	이동페이지
L-01-01	member 테이블의 id와 pw가 일치한다면 로그인시키고 메인 화면으로 이동	M-01
L-01-02	회원가입 페이지로 이동	J-01
L-01-03	아이디 찾기 페이지로 이동	L-02
L-01-04	비밀번호 찾기 페이지로 이동	L-03
약어		
M: main J: join L: login		

2. 화면설계 - 아이디찾기

과외<sup>해</sup>듀오

선생님찾기 | 질문하기 | 고객센터 | 이용방법 | 로그인 | 회원가입

아이디 찾기

회원가입시 사용한 아이디는  
a 12345 입니다

이름

가입 시 등록했던 이름을 적어주세요

이메일 주소

가입 시 등록했던 이메일을 적어주세요

찾기

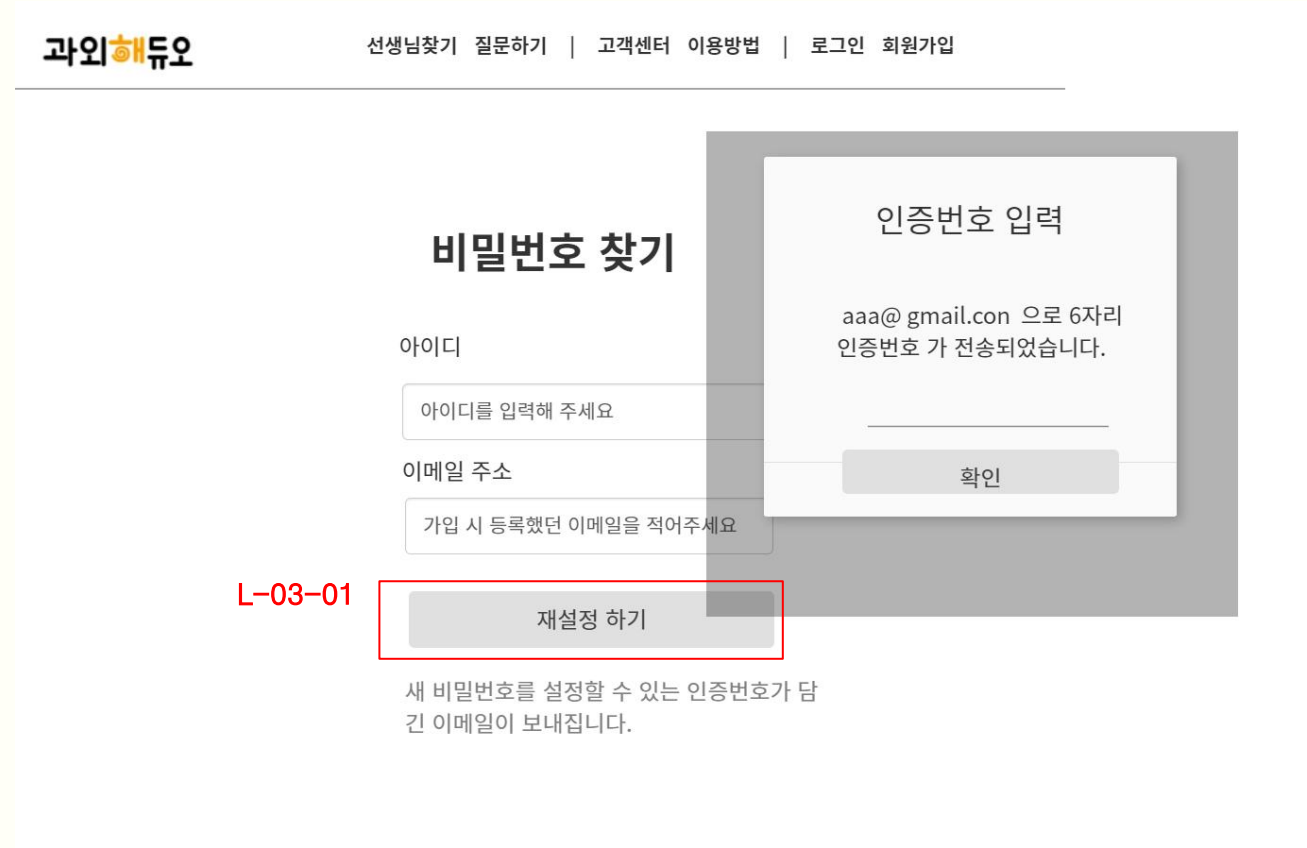
OK

L-02-01

화면	아이디찾기	L-03
설명		
넘버링	기능정의	이동페이지
L-02-01	member 테이블의 name 과 email을 확인하여 일치한다면 id를 모달창을 통해 알려준다. 확인 후 로그인페이지로 이동한다.	L-01
약어		
M: main L: login		



2. 화면설계 - 비밀번호 재설정



화면	비밀번호 재설정	L-03
설명		
넘버링	기능정의	이동페이지
L-03-01	member 테이블의 id와 email을 확인 후 일치한다면 해당 email으로 인증번호를 확인 후 비밀번호 재설정하는 창으로 이동한다.	L-04
약어		
L: login		

2. 화면설계 - 비밀번호 재설정

과외<sup>해</sup>듀오

선생님찾기 | 질문하기 | 고객센터 | 이용방법 | 로그인 | 회원가입

비밀번호 재설정

새 비밀번호

8글자 이상

새 비밀번호 확인

8글자 이상

L-04-01

변경하기

화면	비밀번호 재설정	L-04
설명		
넘버링	기능정의	이동페이지
L-04-01	member의 비밀번호를 변경시키고 로그인페이지로 이동한다.	L-01
약어		
L: login		

2. 화면설계 - 선생님찾기(메인)

과외<sup>해</sup>듀오

선생님찾기 질문하기 | 고객센터 이용방법 | 알림 로그아웃 마이페이지

과외선생님 찾기

연결이 성사되어도 수수료가 없어요  
연락 요청은 5건, 직접 연락은 3건까지 매월 이용할 수 있어요

TS-01-01

과목

TS-01-02

TS-01-03

성별

선생님 활동 지역

TS-01-04

과목리스트

닉네임  
재학 중인 학교 및 전공  
활동 지역  
평점(ex 4.3)

TS-01-05

과목리스트

닉네임  
재학 중인 학교 및 전공  
활동 지역  
평점(ex 4.3)

TS-01-06

과목리스트

닉네임  
재학 중인 학교 및 전공  
활동 지역  
평점(ex 4.3)

TS-01-07

< 1 2 3 >

화면	선생님찾기(메인)	TS-01
설명		
넘버링	기능정의	이동페이지
TS-01-01	검색어를 입력 후, 엔터나 검색 클릭 시 해당과목의 선생님 출력	
TS-01-02	과목 탭 클릭하면 각 과목에 맞는 선생님 리스트 출력	
TS-01-03	성별(남.여) 선택하면 그에 해당하는 선생님 리스트출력	
TS-01-04	선생님활동지역 검색모달창	
TS-01-05	선택시 해당하는 선생님리스트 출력	
TS-01-06	선생님 리스트 노출	
TS-01-07	페이징 처리( 3페이지씩)	
약어		
TS: teachersearch		

2. 화면설계 - 선생님찾기(상세조회)

과외<sup>해</sup>듀오

선생님찾기 | 질문하기 | 고객센터 | 이용방법 | 알림 | 로그아웃 | 마이페이지

김\*\* 선생님  
(남/20대중반)

과목리스트  
재학 중인 학교 및 전공  
거주 지역  
평점(ex 4.3)

온라인/오프라인 가능 여부수강생 모집 여부

TS-02-01

찜

신고

연락하기

TS-02-02

TS-02-03

TS-02-04

교습소개

교습정보

선생님정보

리뷰

과외에 대한 간략한 소개

교습정보

교습 과목  
교습 수단  
활동 지역  
교습 횟수  
교습 비용  
교습 희망학생

선생님정보

이름/성별/연령대  
대학교 학력  
거주지  
개인교습 경력  
어학  
특이사항

리뷰

TS-02-05

리뷰쓰기

닉네임평점리뷰작성날짜

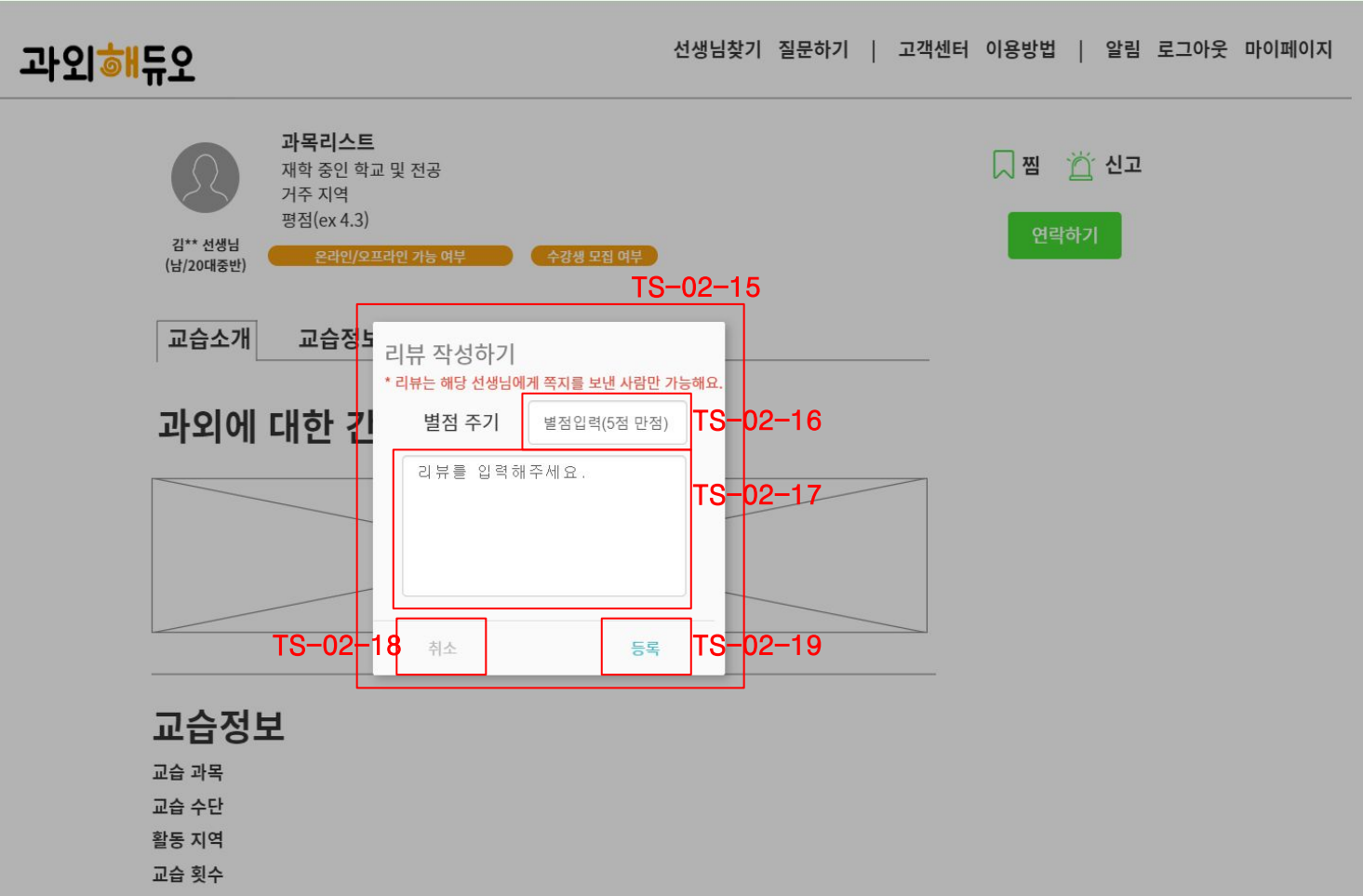
화면	선생님찾기(상세페이지)	TS-02
설명		
넘버링	기능정의	이동페이지
TS-02-01	해당 선생님을 찜	
TS-02-02	해당 선생님을 신고하는 모달창 띄움	
TS-02-03	연필이 500원 차감되고 해당 선생님에게 쪽지를 보내는 모달창 띄움	
TS-02-04	각각의 탭 메뉴 클릭 시 해당 메뉴로 스크롤 이동	
TS-02-05	해당 선생님에게 연락을 한 학생에게만 리뷰쓰기 모달창 띄움	
약어		
TS: teachersearch		

2. 화면설계 - 선생님 상세조회 (신고하기)



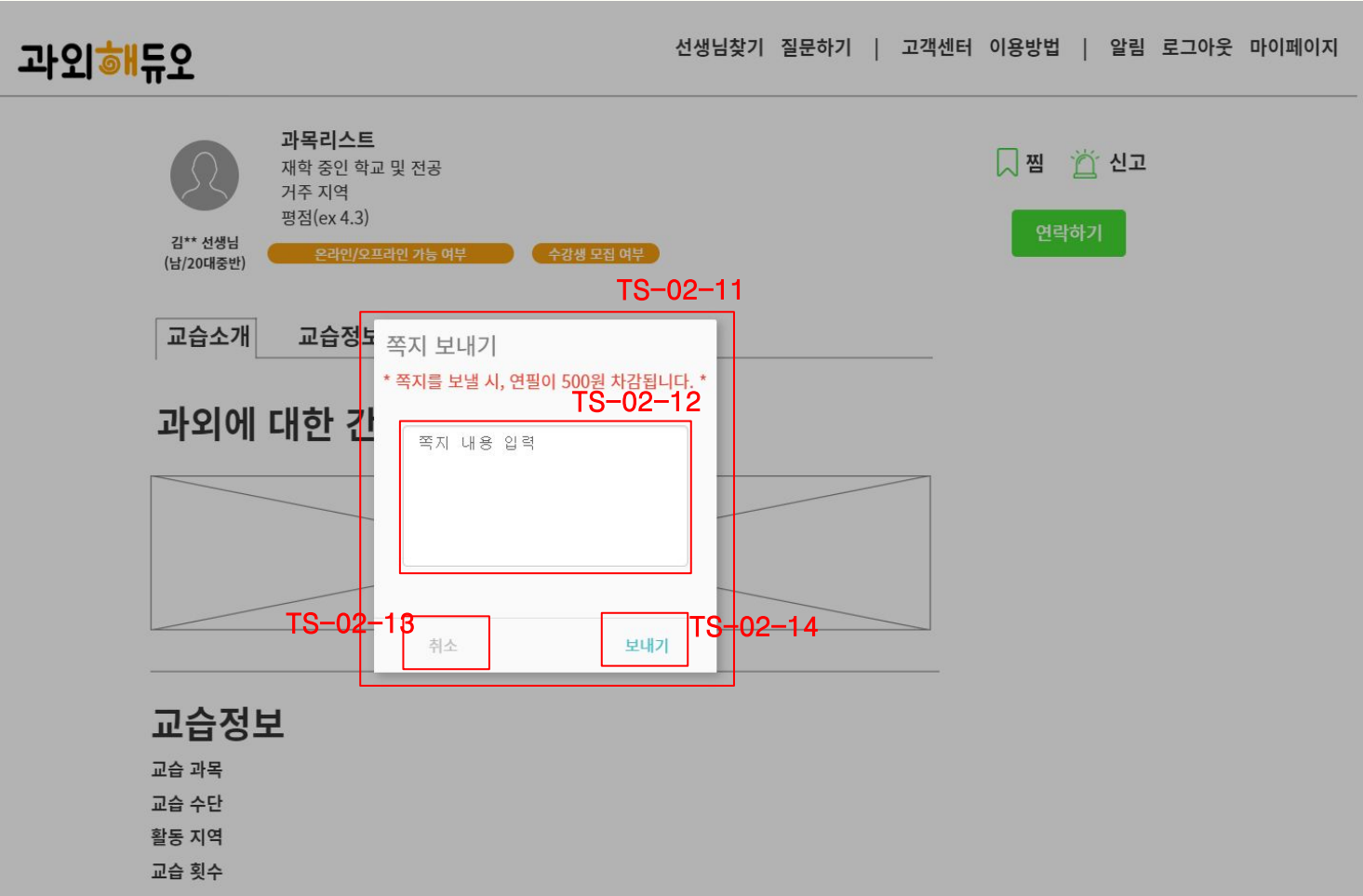
화면	선생님찾기(상세페이지)	TS-02
설명		
넘버링	기능정의	이동페이지
TS-02-06	신고하기 모달창	
TS-02-07	신고사유 카테고리 선택	
TS-02-08	신고내용 입력하기	
TS-02-09	신고 취소하기	
TS-02-10	신고내용 MEMBER_REPORT 테이블에 삽입	
약어		
TS: teachersearch		

2. 화면설계 - 선생님 상세조회 (리뷰작성하기)



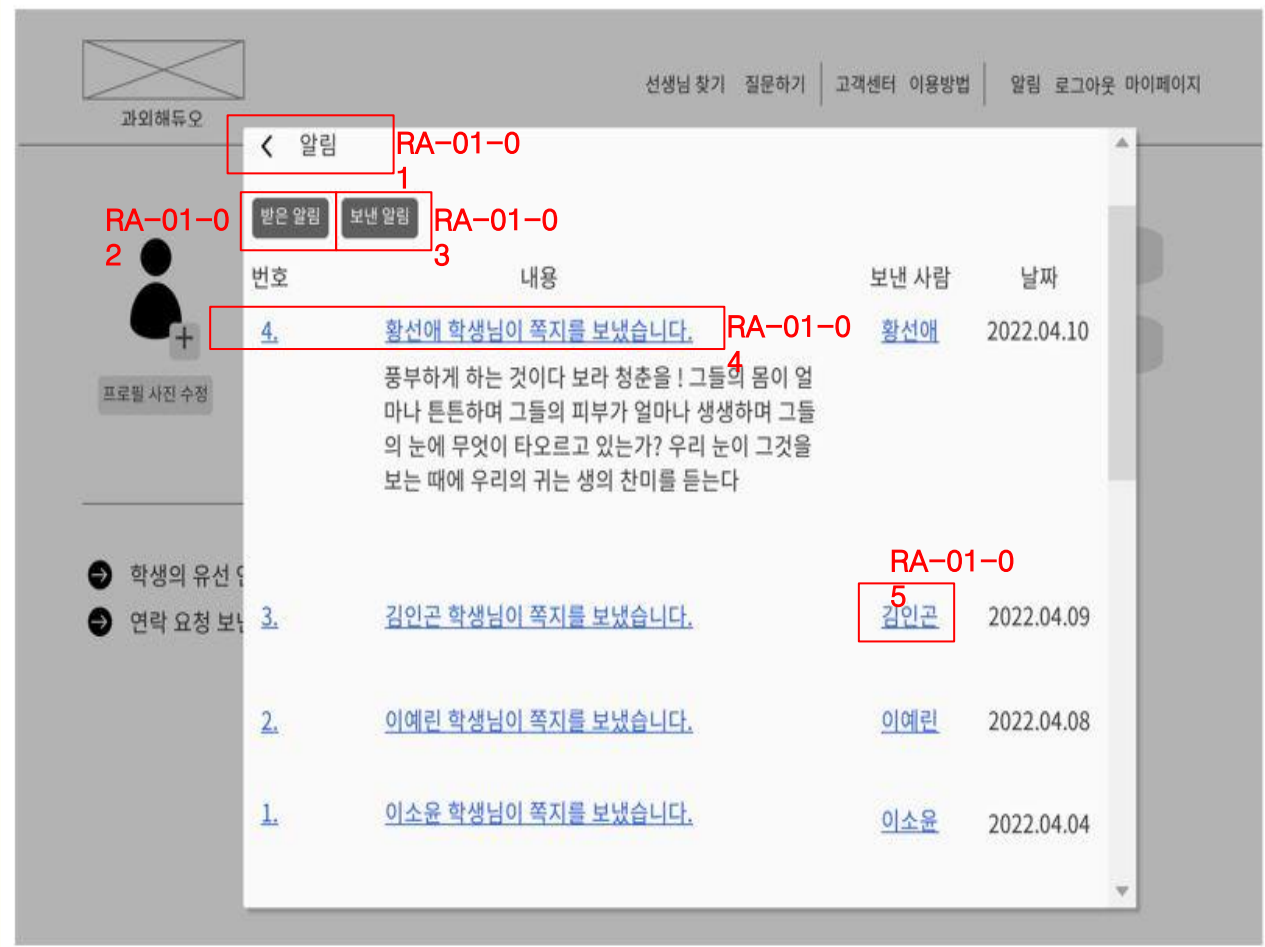
화면	선생님찾기(상세페이지)	TS-02
설명		
넘버링	기능정의	이동페이지
TS-02-15	리뷰작성 모달창	
TS-02-16	별점주기 (5점만점)	
TS-02-17	리뷰내용 입력창	
TS-02-18	리뷰작성 취소	
TS-02-19	입력한 별점 및 리뷰 T_RECOMMENT 테이블에 삽입	
약어		
TS: teachersearch		

2. 화면설계 - 선생님 상세조회 (연락하기(쪽지))



화면	선생님찾기(상세페이지)	TS-02
설명		
넘버링	기능정의	이동페이지
TS-02-11	연락하기 모달창	
TS-02-12	내용 입력창	
TS-02-13	연락하기 취소	
TS-02-14	입력한 내용 ALARM 테이블에 삽입	
약어		
TS: teachersearch		

2. 화면설계 - 받은 알람



화면	받은 알람 조회 페이지	RA-01
설명		
넘버링	기능정의	이동페이지
RA-01-01	해당 모달창 끄기	
RA-01-02	받은 알람 리스트 조회	RA-01
RA-01-03	보낸 알람 리스트 조회	SA-01
RA-01-04	클릭시 상세 내용 조회	
RA-01-05	선생님일 경우 선생님 상세조회 페이지로 이동	TS-02
약어		
RA: ReciveAlarm, SA: SendAlarm, TS: TeacherSearch		



2. 화면설계 - 질문게시판(메인)



화면	질문하기 게시판 메인	QB-01
설명		
넘버링	기능정의	이동페이지
QB-01-01	글번호, 제목, 작성자 검색시 해당 글 조회	
QB-01-02	게시글 클릭 시 해당 글 상세 페이지로 이동	QB-02
QB-01-03	글 작성 버튼 클릭 시 게시글 작성 페이지로 이동	QB-03
약어		
QB: questionboard		

## 2. 화면설계 - 질문게시판(상세조회)

과외<sup>해</sup>듀오

선생님찾기 질문하기 | 고객센터 이용방법 | 알림 로그아웃 마이페이지

질문하기 게시판

상세보기

수정

삭제

모두 화이팅!

김인곤

댓글수 150

조회수 2030003249

댓글 입력

등록

1

정민교

모두 화이팅입니다

2022. 04. 0

신고하기

2

황선애

모두 화이팅입니다

2022. 04. 0

신고하기

3

이소윤

모두 화이팅입니다

2022. 04. 0

신고하기

4

이예린

모두 화이팅입니다

2022. 04. 0

신고하기

5

김인곤

모두 화이팅입니다

2022. 04. 0

삭제하기

<

1

2

3

4

>

QB-02-02

QB-02-01

QB-02-03

화면	게시글 상세조회	QB-02
설명		
넘버링	기능정의	이동페이지
QB-02-01	글 삭제	
QB-02-02	글 수정	
QB-02-03	댓글 등록	
약어		
QB: questionboard		

2. 화면설계 - 질문게시판(상세조회)

과외<sup>해</sup>듀오

선생님찾기 질문하기 | 고객센터 이용방법 | 알림 로그아웃 마이페이지

질문하기 게시판

상세보기

김인곤

모두 화이팅!

수정 삭제

댓글수 150 조회수 2030003249

댓글 입력

등록

1정민교모두 화이팅입니다2022. 04. 0신고하기

2황선애모두 화이팅입니다2022. 04. 0신고하기

3이소윤모두 화이팅입니다2022. 04. 0신고하기

4이예린모두 화이팅입니다2022. 04. 0신고하기

5김인곤모두 화이팅입니다2022. 04. 0삭제하기

<1234>

QB-02-04

QB-02-05

화면	게시글 상세조회	QB-02
설명		
넘버링	기능정의	이동페이지
QB-02-04	글 신고하기	
QB-02-05	댓글 삭제	
약어		
QB: questionboard		

2. 화면설계 - 질문게시판(글 쓰기)

과외<sup>해</sup>듀오

선생님찾기 질문하기 | 고객센터 이용방법 | 알림 로그아웃 마이페이지

질문하기 게시판

질문하기

카테고리

제목

편집기

B

글꼴

첨부파일

내용을 입력해주세요

제출하기

취소

QB-03-03

QB-03-02

QB-03-01

화면	글 작성 페이지	QB-03
설명		
넘버링	기능정의	이동페이지
QB-03-01	글 등록	QB-01
QB-03-02	ckeditor를 이용한 글 작성	QB-02
QB-03-03	첨부파일	QB-03
약어		
QB: questionboard		

2. 화면설계 - 고객센터(자주묻는질문)

과외<sup>해</sup>듀오

선생님찾기 질문하기 | 고객센터 이용방법 | 알림 로그아웃 마이페이지

고객센터

자주 묻는 질문

cs-01-01

Q. 연필은 왜 이렇게 비쌀까요?

A. 그만큼 값을 한다고 생각합니다.

화면	고객센터_FAQ	CS-01
설명		
넘버링	기능정의	이동페이지
CS-01-01	카테고리 선택	CS-01 CS-02 CS-03
약어		

고객센터

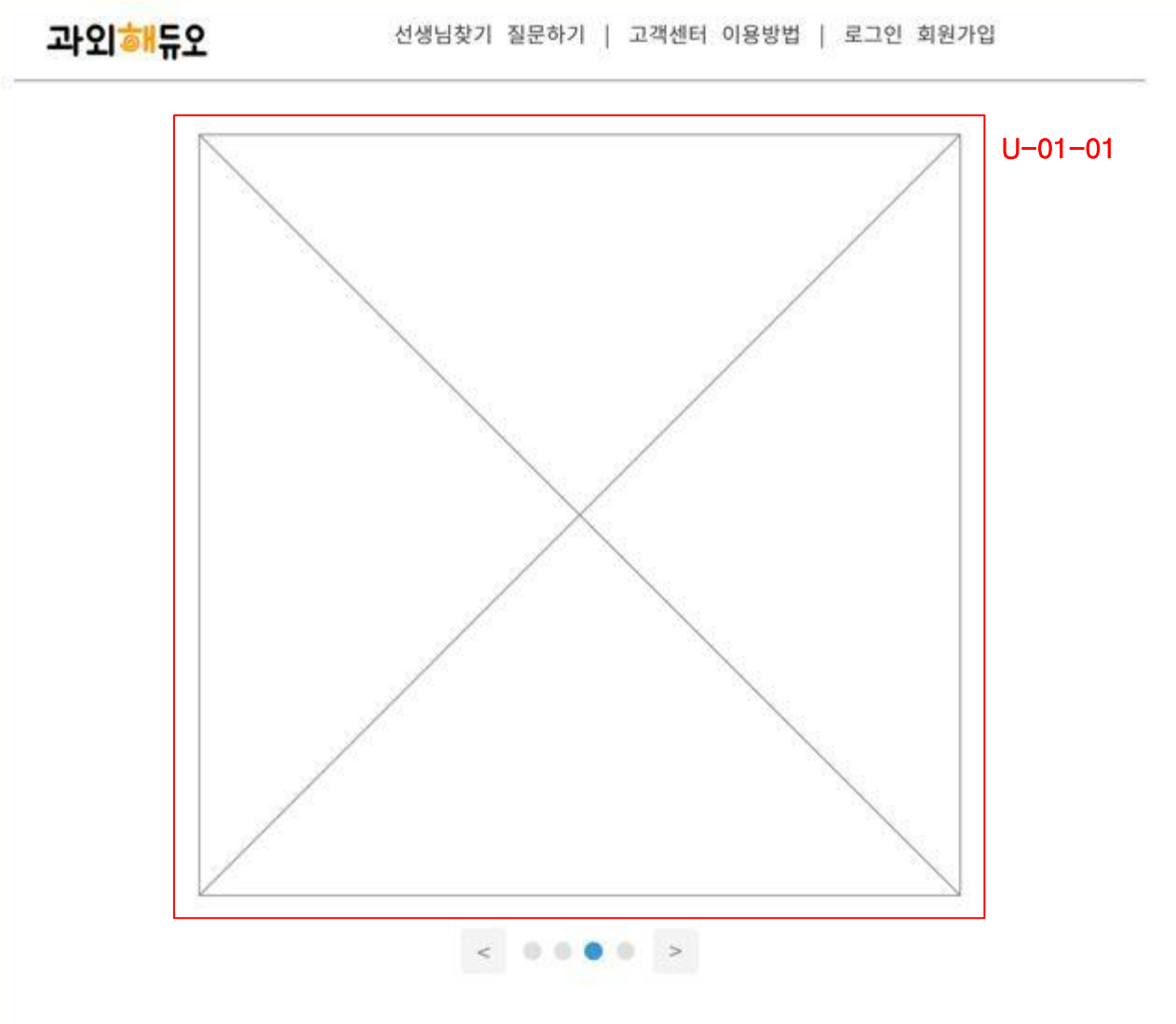
1대1 문의

아래 이메일을 통해 문의를 주시면 성실하게 답변해 드리겠습니다.

ig476363@gmail.com

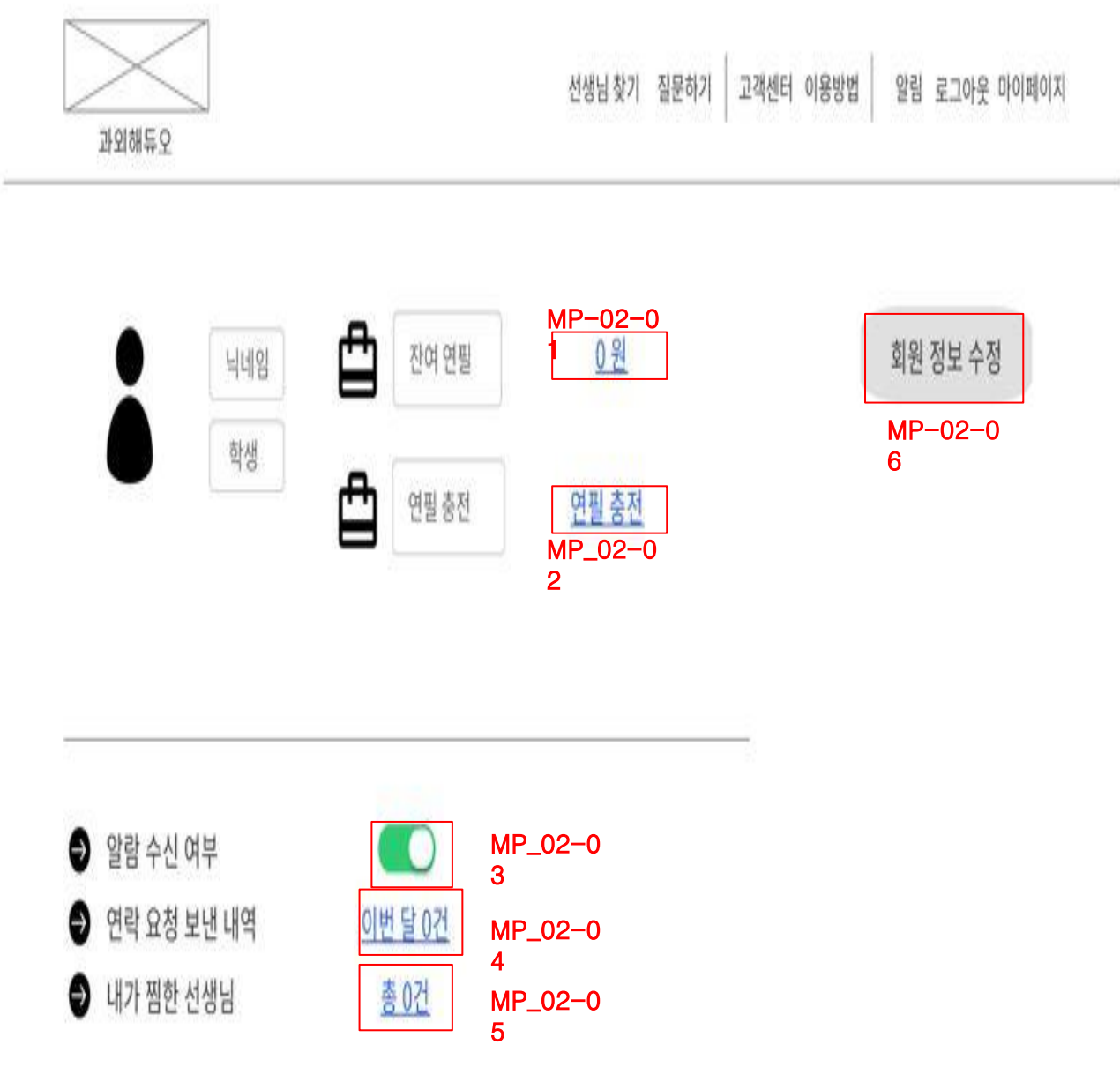
화면	고객센터_1대1문의	CS-02
설명		
넘버링	기능정의	이동페이지
CS-01-01	카테고리 선택	
약어		

2. 화면설계 - 이용방법



화면	이용방법	U-01
설명		
넘버링	기능정의	이동페이지
U-01-01	이용방법이 설명되어 있음	
약어		
U: usage		

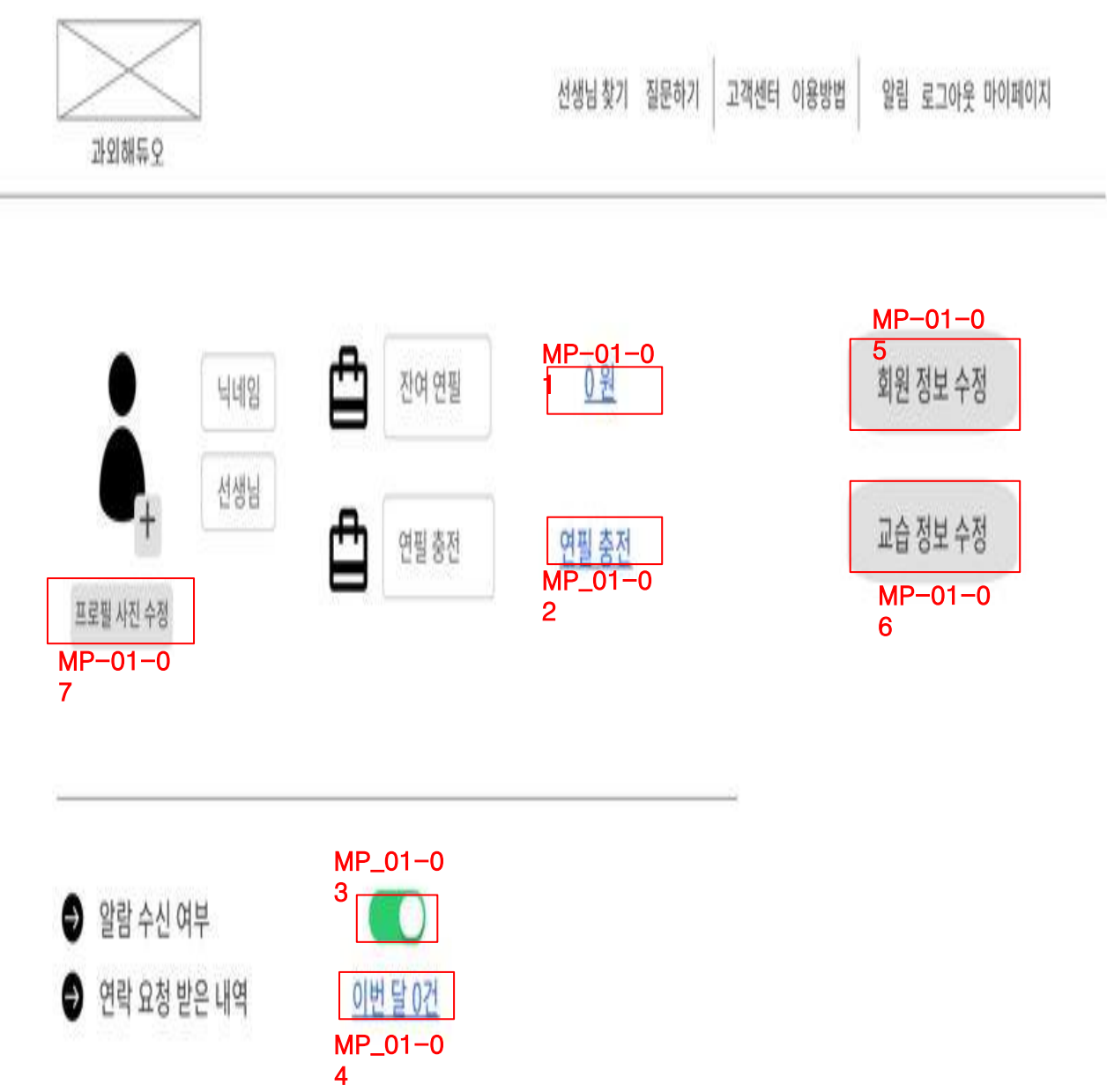
2. 화면설계 - 마이페이지(학생)



화면	마이페이지(학생)	MP-02
설명		
넘버링	기능정의	이동페이지
MP-02-01	연필 사용 내역 조회 페이지 이동	CL-01
MP-02-02	연필 충전 페이지 이동	CC-01
MP-02-03	알람 기능 ON/OFF	
MP-02-04	연락 요청 보낸 내역 조회 페이지 이동	SM-01
MP-02-05	내가 찐한 선생님 조회 페이지 이동	LL-01
MP-02-06	회원 정보 수정 페이지 이동	MM-01
약어		
MP: MyPage, CL: CashList, CC: CashCharge SM: SendMessage, MM: MemberModify, LL: LikeList		



2. 화면설계 - 마이페이지(선생님)



화면	마이 페이지(선생님)	MP-01
설명		
넘버링	기능정의	이동페이지
MP-01-01	연필 사용 내역 조회 페이지 이동	CL-01
MP-01-02	연필 충전 페이지 이동	CC-01
MP-01-03	알람 기능 ON/OFF	
MP-01-04	연락 요청 받은 내역 조회 페이지 이동	RM-01
MP-01-05	회원 정보 수정 페이지 이동	MM-01
MP-01-06	교습 정보 수정 페이지 이동	
MP-01-07	프로필 사진 등록	
약어		
MP: MyPage, CL: CashList, CC: CashCharge RM: ReciveMessage, MM: MemberModify		

2. 화면설계 - 마이페이지(회원정보수정\_비밀번호입력)



과외해듀오

선생님 찾기

질문하기

고객센터

이용방법

알림

로그아웃

마이페이지

<회원 정보 수정>

아이디 : khminkyojjang

비밀번호 : 

비밀번호를 입력해주세요.


로그인

취소

MM-01-01MM-01-02

화면	회원 정보 수정 페이지1	MM-01
설명		
넘버링	기능정의	이동 페이지
MM-01-01	비밀 번호 입력 후 회원 정보 수정 페이지2로 이동	MM-02
MM-01-02	회원 정보 수정을 그만 두고 마이 페이지로 이동	MP-01 or MP-02
약어		
MM: MemberModify, MP: MyPage		

2. 화면설계 - 마이페이지(회원정보수정)



과외해듀오

[선생님 찾기](#) [질문하기](#) [고객센터](#) [이용방법](#) [알림](#) [로그아웃](#) [마이페이지](#)

### <회원 정보 수정>

아이디:

khminkyojjang

주소 변경:

기존 주소

주소검색

상세 주소

닉네임 변경:

기존 닉네임

MM-02-01

휴대폰 번호 변경:

010-0000-0000

이메일 변경:

기존 이메일

MM-02-02

MM-02-03

수정 완료

취소

회원탈퇴

MM-02-04

MM-02-05

화면	회원 정보 수정 페이지2	MM-02
설명		
넘버링	기능정의	이동페이지
MM-02-01	변경 하려는 닉네임 중복체크 기능	
MM-02-02	변경 하려는 이메일 중복체크 기능	
MM-02-03	변경 된 모든 사항을 저장하고 마이페이지로 이동	MP-01 or MP-02
MM-02-04	회원 정보 수정을 그만두고 마이페이지로 이동	MP-01 or MP-02
MM-02-05	회원 탈퇴 페이지로 이동	MD-01
약어		
MM: MemberModify, MP: MyPage, MD: MemberDelete		

2. 화면설계 - 마이페이지(회원탈퇴)

선생님 찾기

질문하기

고객센터

이용방법

알림

로그아웃

마이페이지

회원탈퇴

회원 탈퇴 하시겠습니까?

아이디 : 회원 탈퇴하시면 모든 정보가 삭제되어 복구 불가능합니다. 그래도 탈퇴 하시겠습니까?

주소 변경주소검색

CANCEL

OK

MD-01-01MD-01-02

닉네임 변경 : 기존 닉네임

휴대폰 번호 변경 : 010-0000-0000

이메일 변경 : 기존 이메일

수정 완료

취소

회원탈퇴

화면	회원 탈퇴 페이지	MD-01
설명		
넘버링	기능정의	이동페이지
MD-01-01	회원 탈퇴를 그만 두고 입력창을 끄	
MD-01-02	회원 탈퇴	
약어		
MD: MemberDelete		

2. 화면설계 - 마이페이지(교습 정보 수정\_1)

과외해두오

선생님 찾기

질문하기

고객센터

이용방법

일일

로그아웃

마이페이지

<교습 정보 수정>

학력 :

예) xxxxx대학교, xxx학과

TI-01-01

교습 소개 :

내용을 입력해주세요(한글 1000자 이내)

TI-01-02

교습 과목 :

☒ 국어

☒ 수학

☒ 영어

☒ 사회

☒ 과학

☒ 기타

TI-01-03

교습 가능 지역 :

선택해주세요

지역 초기화

TI-01-04

서울시 전체구

서울시 강남구

서울시 강동구

온라인 교습 여부 :

☒ 온라인

☐ 오프라인

☐ 모두

TI-01-05

교습 횟수 :

예) 주2회(기본:협의)

TI-01-06

비용 :

금액을 적어주세요(기본: 협의)

TI-01-07

희망 학생 :

☒ 초등학생

☒ 중학생

☒ 대학생

☒ 일반인

TI-01-08

지역 :

선택해주세요

점수를 입력해주세요

+

TI-01-09

TI-01-10

개인 교습 경력 :

경력을 입력해주세요

TI-01-11

특이 사항 :

내용을 입력해주세요

TI-01-12

TI-01-13

교습 정보 저장

취소

TI-01-14

화면	교습정보수정 페이지	TI-01
설명		
넘버링	기능정의	이동페이지
TI-01-01	학력 입력 칸	
TI-01-02	교습 소개 입력 칸	
TI-01-03	교습 과목 선택	
TI-01-04	교습 가능 지역 선택시 아래 리스트 보여짐 (초기화 버튼을 누르면 리스트 초기화)	
TI-01-05	온라인 교습 여부 선택	
TI-01-06	교습 횟수 입력 칸	
TI-01-07	교습 비용 입력 칸	
TI-01-08	희망 학생 선택	
약어		
TI: TeacherInfo		

2. 화면설계 - 마이페이지(교습 정보 수정\_2)

과외해두오

선생님 찾기

질문하기

고객센터

이용방법

일일

로그아웃

마이페이지

<교습 정보 수정>

학력 :

예) xxxxx대학교, xxx학과

교습 소개 :

내용을 입력해주세요(한글 1000자 이내)

교습 과목 :

☒ 국어 ☒ 수학 ☒ 영어 ☒ 사회 ☒ 과학 ☒ 기타

교습 지역 :

선택해주세요

지역 초기화

서울시 전체구

서울시 강남구

서울시 강동구

온라인 교습 여부 :

☒ 온라인 ☐ 오프라인 ☐ 모두

교습 횟수 :

예) 주2회(기본:협의)

비용 :

금액을 적어주세요(기본: 협의)

희망 학생 :

☒ 초등학생 ☒ 중학생 ☒ 대학생 ☒ 일반인

이력 :

선택해주세요

점수를 입력해주세요

+

개인 교습 경력 :

경력을 입력해주세요

특이 사항 :

내용을 입력해주세요

교습 정보 저장

취소

화면	교습정보수정 페이지	TI-01
설명		
넘버링	기능정의	이동페이지
TI-01-09	어학 종류 선택 및 점수 입력 칸 (토익, 토플 등)	
TI-01-10	어학 입력 칸 추가	
TI-01-11	개인 교습 경력 입력 칸	
TI-01-12	특이사항 입력 칸	
TI-01-13	수정 여부 물어보는 경고창 띄움	
TI-01-14	입력 한 모든 값을 취소하고 마이페이지로 이동	MP-02
약어		
TI: TeacherInfo		

2. 화면설계 - 마이페이지(교습 정보 수정\_3)

과외해두오

선생님 찾기 질문하기 고객센터 이용방법 알림 로그아웃 마이페이지

<교습 정보 수정>

학력 :

예) xxxxx대학교, xxx학과

교습 소개 :

내용을 입력해주세요(한글 1000자 이내)

교습 과목 :

☒ 국어 ☒ 수학 ☒ 영어 ☒ 사회 ☒ 과학 ☒ 기타

교습 가능 지역 :

선택해주세요

지역 초기화

서울시 전체구

서울시 강남구

서울시 강동구

온라인 교습 여부

최초 1회 등록시 연필 5000개 차감됩니다.

교습 횟수

TI-02-01

Cancel

OK

TI-01-02

비율 :

희망 학생 :

☒ 초등학생 ☒ 중학생 ☒ 대학생 ☒ 일반인

어학 :

선택해주세요

점수를 입력해주세요

+

개인 교습 경력 :

경력을 입력해주세요

특이 사항 :

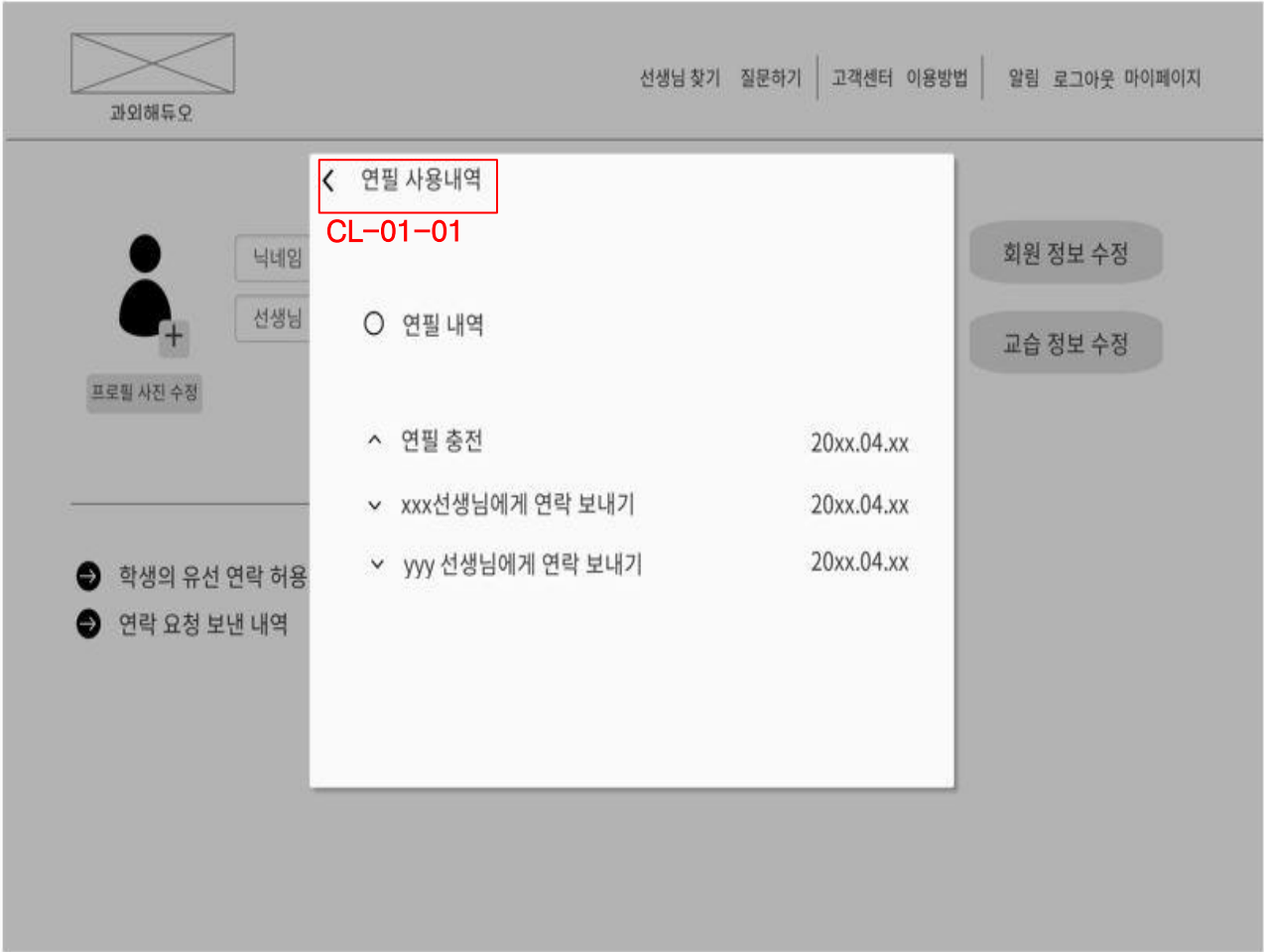
내용을 입력해주세요

교습 정보 저장

취소

화면	교습정보수정 페이지	TI-02
설명		
넘버링	기능정의	이동페이지
TI-02-01	교습 정보 저장 취소	
TI-02-02	연필 5000개 사용하여 교습 정보 저장 후 마이 페이지로 이동 (연필이 부족할 경우 알럿 창을 띄움)	MP-02
약어		
TI: TeacherInfo, MP: MyPage		

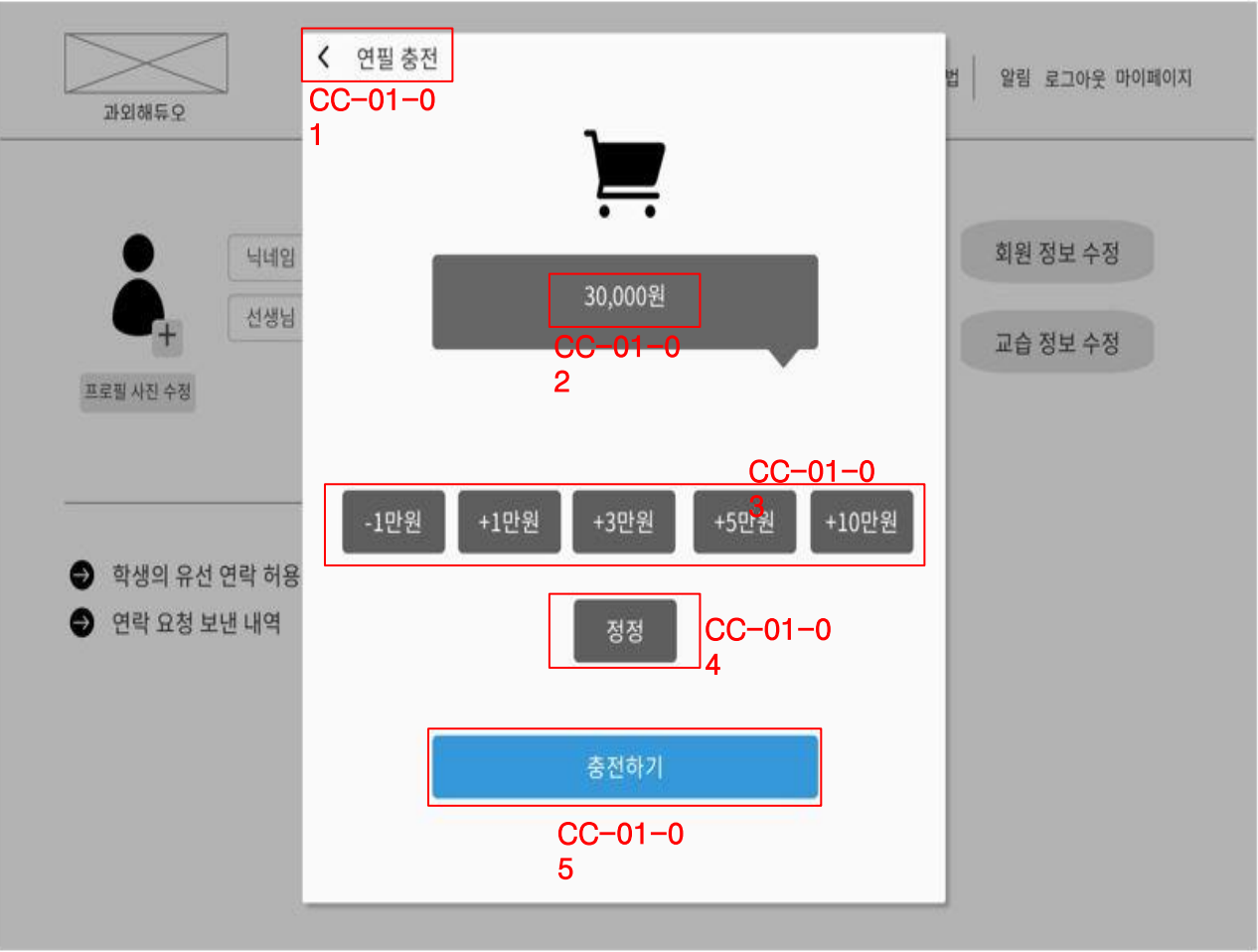
2. 화면설계 - 마이페이지(연필사용내역)



화면	연필 사용 내역 조회	CL-01
설명		
넘버링	기능정의	이동페이지
CL-01-01	모달창 끄기	
약어		
CL: CashList		

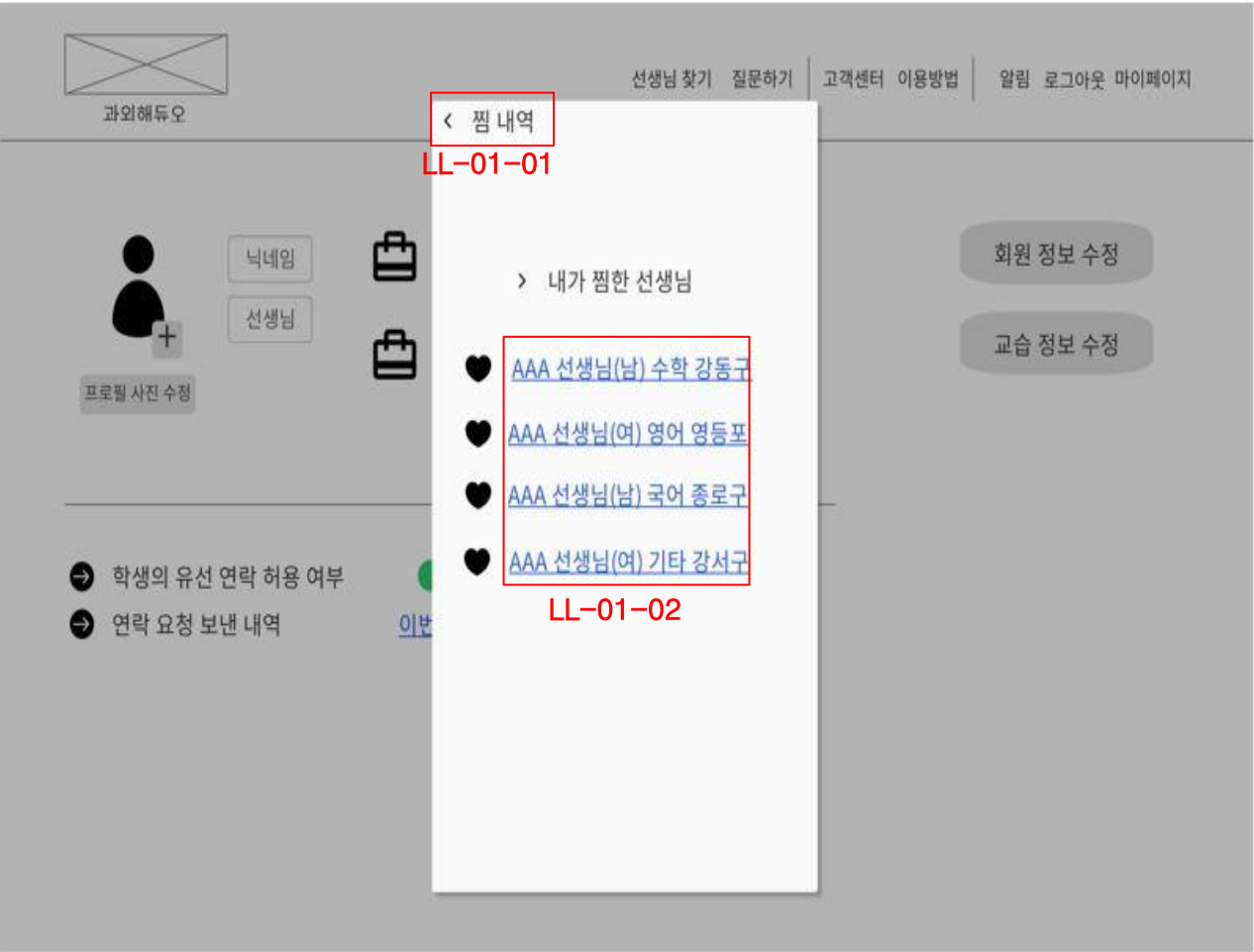


2. 화면설계 - 마이페이지(연필충전)



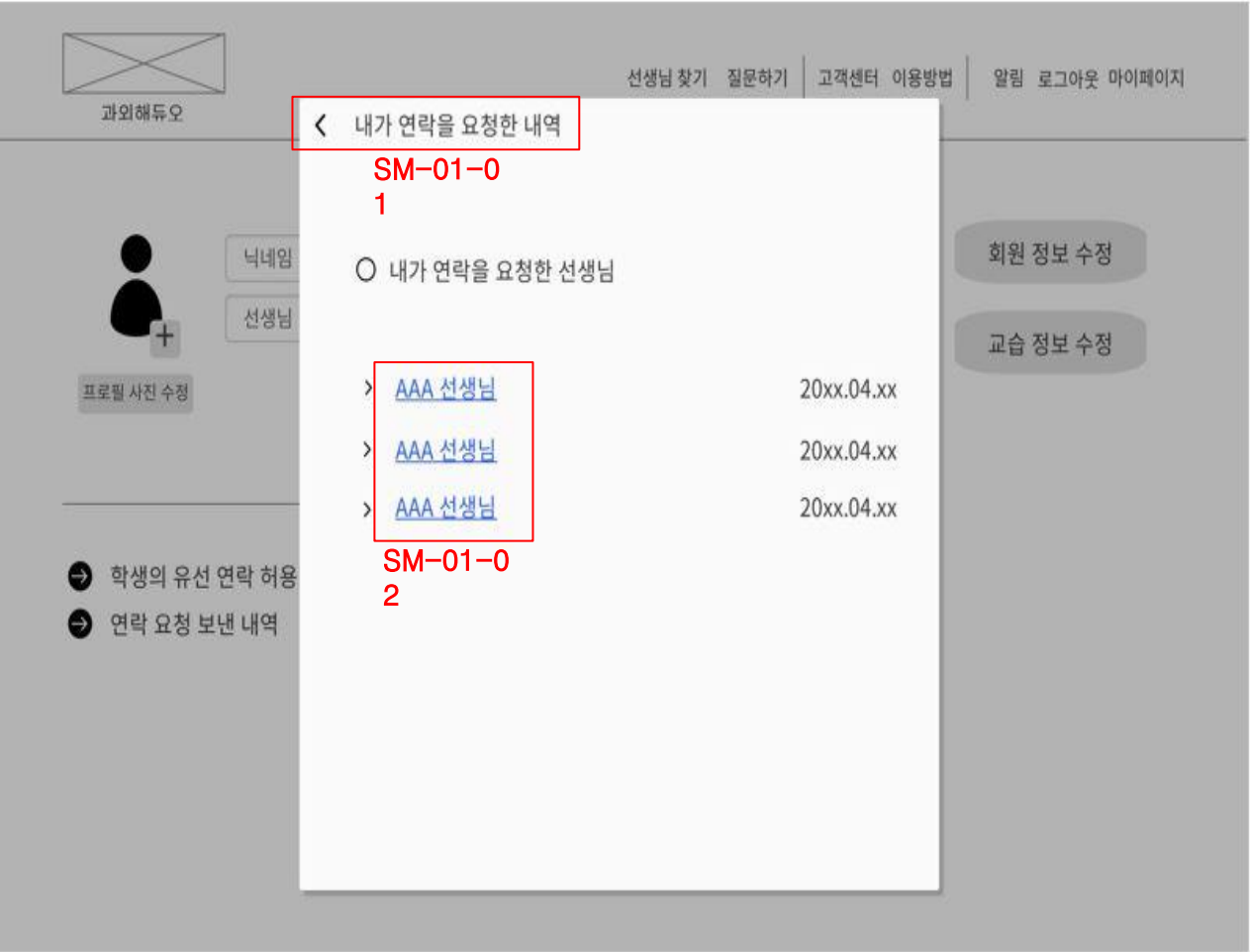
화면	연필 충전 페이지1	CC-01
설명		
넘버링	기능정의	이동페이지
CC-01-01	모달창 끄기	
CC-01-02	충전 할 액수 보여짐	
CC-01-03	버튼에 따라 클릭시 충전 할 액수 변동	
CC-01-04	충전 할 액수 리셋 버튼	
CC-01-05	충전 할 수단 선택 페이지로 이동	CC-02
약어		
CC: CashCharge		

2. 화면설계 - 마이페이지(찐내역)



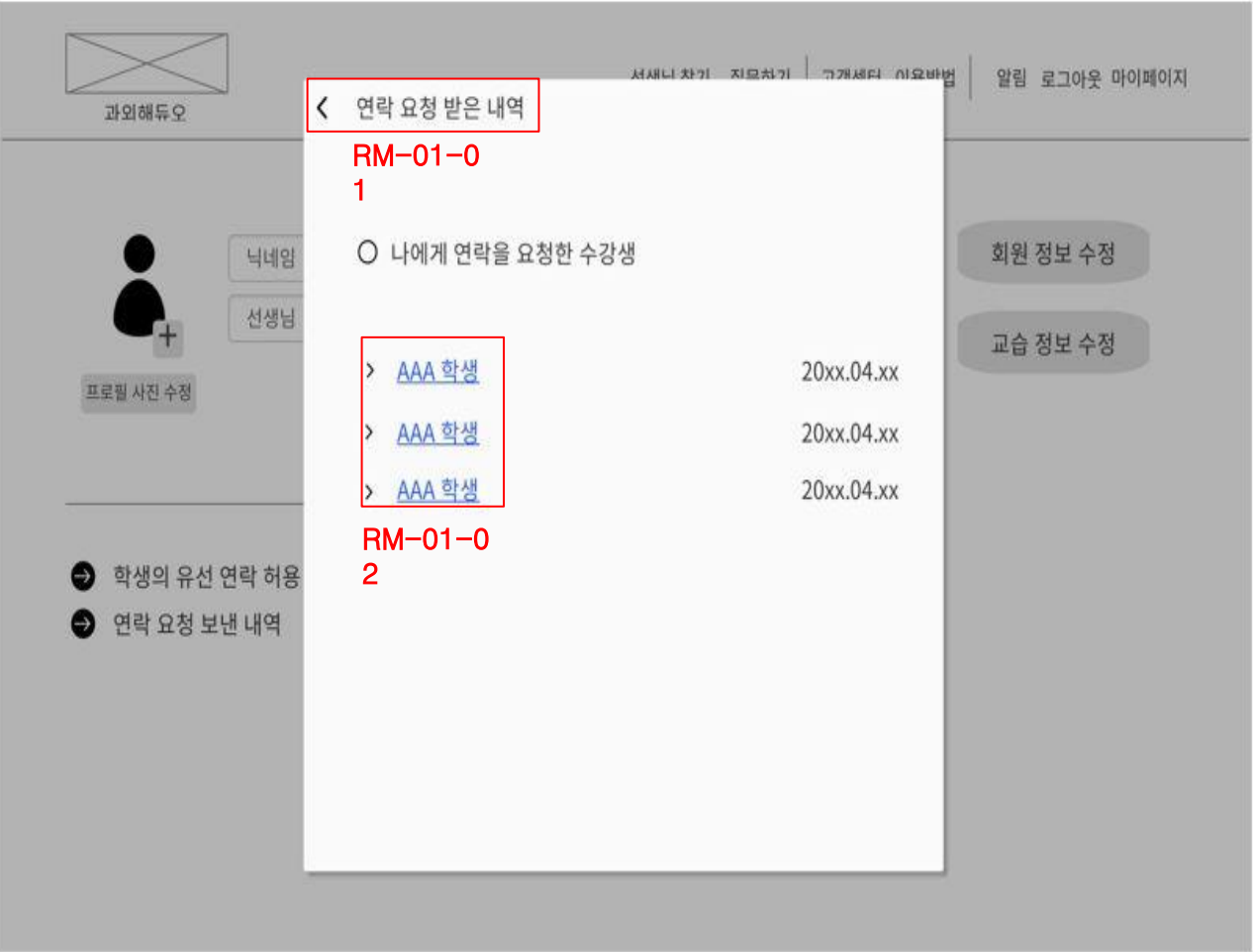
화면	찐내역 조회	LL-01
설명		
넘버링	기능정의	이동페이지
LL-01-01	모달창 끄기	
LL-01-02	해당 선생님 상세 조회 페이지 이동	TS-02
약어		
LL: LikeList, TS:TeacherSearch		

2. 화면설계 - 알림(연락요청받은내역)



화면	연락 요청 한 선생님 조회 페이지	SM-01
설명		
넘버링	기능정의	이동페이지
SM-01-01	해당 모달창 끄기	
SM-01-02	해당 선생님 상세 조회 페이지로 이동	TS-02
약어		
SM: SendMessage, TS: TeacherSearch		

2. 화면설계 - 알림(연락요청받은내역)



화면	연락 요청 받은 내역 조회 페이지	RM-01
설명		
넘버링	기능정의	이동페이지
RM-01-01	모달창 끄기	
RM-01-02	받은 알림창 모달창 띄우기	
약어		
RM: ReciveMessage		

2. 화면설계 - 관리자페이지(회원정보조회)

과외<sup>해</sup>듀오

선생님찾기 | 질문하기 | 고객센터 | 이용방법 | 알림 | 로그아웃 | 관리자페이지

관리자 페이지

회원 정보 조회

A-01-01

선생님 승인 여부

게시판 관리

충전금액 조회

자주 묻는 질문관리

선생님 신고관리

회원정보조회

번호		아이디	사용자이름	닉네임	등록일	신분
1	<input checked="" type="checkbox"/>	aaa	정민교	nickname	2022.04.01	학생
2	<input checked="" type="checkbox"/>	bbb	황선애	nickname2	2022.04.02	선생님

<

1

2

3

4

>

화면	관리자페이지	A-01
설명		
넘버링	기능정의	이동페이지
A-01-01	member 테이블의 정보 조회	
약어		
A: admin		

2. 화면설계 - 관리자페이지(선생님 가입승인)

과외<sup>해</sup>듀오

선생님찾기 질문하기 | 고객센터 이용방법 | 알림 로그아웃 관리자페이지

관리자 페이지

회원 정보 조회

선생님 승인 여부 A-02-01

게시판 관리

충전금액 조회

자주 묻는 질문관리

선생님 신고관리

선생님 승인

번호아이디사용자이름등록일첨부파일승인 여부

1aaa정민교2022.04.01첨부 서류 보기승인비승인A-02-02

2bbb황선애2022.04.02첨부 서류 보기승인비승인A-02-03

<1234>

화면	선생님 승인여부	A-02
설명		
넘버링	기능정의	이동페이지
A-02-01	선생님 회원의 교습서 등록 승인 여부 조회	
A-02-02	교습서 등록 승인	
A-02-03	교습서 등록 비승인	
약어		
A: admin		

2. 화면설계 - 관리자페이지(신고관리)

- 관리자 페이지
- 회원 정보 조회
- 선생님 승인 여부
- 게시판 관리 A-03-01
- 충전금액 조회
- 자주 묻는 질문관리
- 선생님 신고관리

신고 게시판 목록

번호	제목	작성자	신고자	신고사유	신고일	삭제
1	이 문제좀 알려줘여	정민교	이소운	불법광고	2022.04.01	삭제
2	이 책 어디서 사요?	김인곤	이예린	욕설	2022.04.02	삭제

A-03-02

화면	게시판 관리	A-03
설명		
넘버링	기능정의	이동페이지
A-03-01	신고된 게시글 조회	
A-03-02	신고된 게시글 삭제	
약어		
A: admin		

2. 화면설계 - 관리자페이지(매출확인)

관리자 페이지

회원 정보 조회

선생님 승인 여부

게시판 관리

충전금액 조회

자주 묻는 질문관리

선생님 신고관리

충전금액 조회

일자	합계	충전금액
2022.03.02	1,500,000	1,500,000
2022.03.01	300,000	300,000

<

1

2

3

4

>

A-04-01

화면	매출조회	A-04
설명		
넘버링	기능정의	이동페이지
A-04-01	회원들의 충전금액 리스트 조회	
약어		
A: admin		



2. 화면설계 - 관리자페이지(자주묻는질문)

관리자 페이지

회원 정보 조회

선생님 승인 여부

게시판 관리

충전금액 조회

자주 묻는 질문관리

선생님 신고관리

자주 묻는 질문관리

글번호	제목	조회수	A-05-02
1	회원가입은 어떻게 하나요?	5968	수정
2	연필 충전은 어떻게 하나요?	8596	수정

A-05-03

삭제

글등록

A-05-04

화면	자주묻는 질문	A-05
설명		
넘버링	기능정의	이동페이지
A-05-01	자주묻는 질문 리스트 조회	
A-05-02	등록된 글 수정	
A-05-03	등록된 글 삭제	
A-05-04	자주묻는 질문 등록	
약어		
A: admin		

2. 화면설계 - 관리자페이지(선생님 신고관리)

과외<sup>해</sup>듀오

선생님찾기 질문하기 | 고객센터 이용방법 | 알림 로그아웃 관리자페이지

관리자 페이지

회원 정보 조회

선생님 승인 여부

게시판 관리

충전금액 조회

자주 묻는 질문관리

선생님 신고관리

선생님 신고관리

A-06-02

강제탈퇴

번호		아이디	선생님	닉네임	신고횟수
1	<input checked="" type="checkbox"/>	aaa	정민교	nickname	3
2	<input checked="" type="checkbox"/>	bbb	황선애	nickname2	2

< 1 2 3 4 >

A-06-03

A-06-01

화면	관리자페이지	A-06
설명		
넘버링	기능정의	이동페이지
A-06-01	member 테이블의 정보 조회	
A-06-02	체크된 회원정보 삭제	
A-06-03	해당 선생님 신고 사유 조회	
약어		
A: admin		