

프로젝트 기획서 - 7조



기획 의도(배경)

평소에 관심이 있거나 흥미로운 것을 선택해야 짧은 2주의 기간 내에 프로젝트에 열정을 가지고 집중할 수 있다고 생각했습니다. 그래서 주제를 정하기 위해 공통의 관심사를 찾는 것이 저희의 첫 번째 목표였습니다. 그러나 팀 내에서 특별하게 좋아하는 아이돌이나 배우, 취미 등에 공통 관심사를 찾기 어려웠습니다.

그러다 ‘술’이라는, 많은 사람들이 흥미를 가질 만한 소재를 떠올리게 되었습니다. 성인이라면 누구나 한 번쯤 술을 접하게 되지만, 내가 마시고 있는 술에 대해 제대로 알고, 나에게 맞는 술을 찾아, 내가 원하는 만큼만 즐기기는 쉬운 일이 아닙니다. 특히 음주를 강요하거나 정도를 지나친 과음을 하는 등의 부정적인 음주문화가 이를 방해하고는 합니다.

그래서 저희는 한국의 다양한 술들을 소개하고, 술을 만드는 과정부터 그 술을 즐기는 모습까지를 함께 살펴보면서 한국의 전반적인 주류 문화를 알릴 예정입니다. 또한 이번 프로젝트를 통해 많은 사람들이 자신의 음주 취향을 정립하고, 술을 즐기는 올바른 방법을 찾아갈 수 있도록 가이드 역할을 하여 더 나은 음주문화를 만들어가는 것에 기여하고자 합니다.

편의점이나 마트에서 손쉽게 접할 수 있는 소주나 막걸리부터, 고도수의 브랜디나 위스키까지 국내에는 다양하고 특색 있는 술이 제작되고 있습니다. 이렇듯 다양한 술이 제작되는 과정 및 각 술의 맛과 향에 대한 정보를 제공하고, 주종에 따라 잘 어울리는 안주를 소개하는 페이지를 제작할 예정입니다.



프로젝트 필요성

1. 음주 문화 이해 강화

사용자들이 한국의 다양한 술과 그에 대한 배경 지식을 이해하는 데 도움이 됩니다. 이는 한국의 음주 문화의 정체성과 중요성을 알아가는데 도움이 될 것입니다.

2. 국내 술의 다양성 강조

많은 사람들이 소주나 맥주 같은 일반적인 술에 대해서만 알고있습니다. 하지만 예성사와와인처럼 국내에는 이색적인 술도 있습니다. 이를 소개함으로써 한국 술의 다양성을 강조할 수 있습니다.

3. 음주 경험 개선

다양한 사람들의 후기와 여러 종류의 술을 보면서 사용자들이 자신의 음주 취향을 정립하는 데 도움을 줍니다. 이에 자신에게 가장 적합한 술 혹은 기분과 분위기에 어울리는 술을 선택하는 데 가이드 역할을 합니다. 이로써 개개인의 음주 경험을 개선하고, 더 즐거운 술자리를 만들 수 있게 돕습니다.

목표

팀 워크

- 웹페이지저작기초를 배우는 것이 프로젝트의 목표 중 하나이므로 부트스트랩과 HTML 과 친해지는 것. 즉 한 명도 빠짐 없이 맡은 부분을 제작해보는 것.
- 같이 하는 팀 프로젝트이므로 어려움이 있다면, 서로 질문하고 함께 검색하면서 해결해 나가기.

프로젝트

- 술과 관련된 다양한 자료들을 보기 쉽게 정리하고 술에 대한 정보 전달하기.
- 사용자들의 음주 경험을 공유하며 함께 만들어 나가는 웹페이지 구축하기.
- 술을 즐기는 다양한 방법 알리고 긍정적인 음주 문화 형성하기.
- 일상생활 및 사회생활 속 땔레야 땔 수 없는 필수 요소가 되어버린 술에 대한 섹션을 제작함으로써 시시각각 바뀌는 음주 문화와 종류 등을 빠르게 전달하기 위함 술자리 문화에 노출되어있는 많은 젊은이들에게 보다 더 나은 만족감을 제공하기 위함

요구사항과 프로토타입

1. 요구사항

- Home : 이 사이트가 어떤 사이트인지 보여주는 main 페이지
- 한국에서 판매하는 대표적인 술 종류 소개 : 소주, 막걸리, 맥주
→ 각 주종을 상세 페이지로 작성
⇒ POPULAR LIQUOR
- 평소에 보지 못한 이색적인 국내산 술 소개(ex 사과와인 등)
⇒ UNUSAL LIQUOR
- 주류 관련 문화
- CONTACT
- 상세페이지 공통 : 브랜드별 소개, 어울리는 음식, 제조과정 등

참고 블로그

전통주를 알고싶다면 이곳에서 매거진

#막걸리 #한식 #전통주

 <https://brunch.co.kr/magazine/koreasool>



Magazine

2. 요구사항에 따른 프로토타입

*프로토타입은 잡아놓았지만 기획단계라 실제로 작업하면서 구성이 변경될 수 있습니다.

*작업 하면서 시간에 따라 내용이 변경될 수 있습니다.

1) 첫 시작 페이지

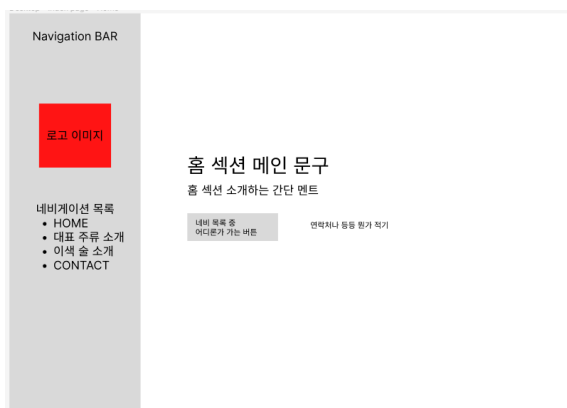
로고

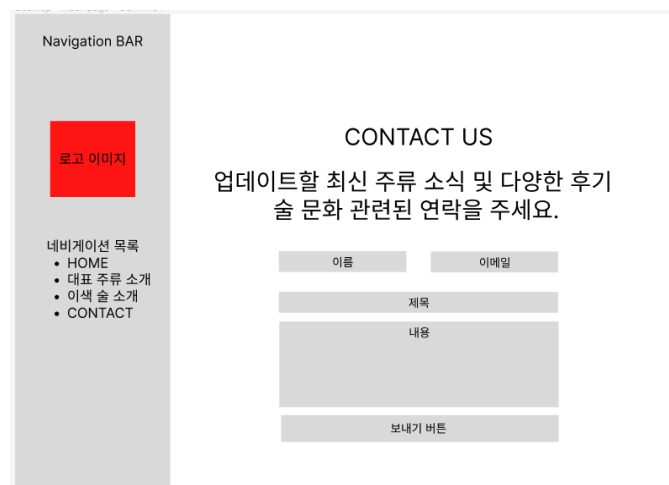
나는 20세 이상임을 인정합니다.

I CONFIRM THAT I AM OVER 20 YEARS OLD


들여가기
ENTER

2) 주요 내용을 담을 페이지





3) 상세 페이지 공통 구성



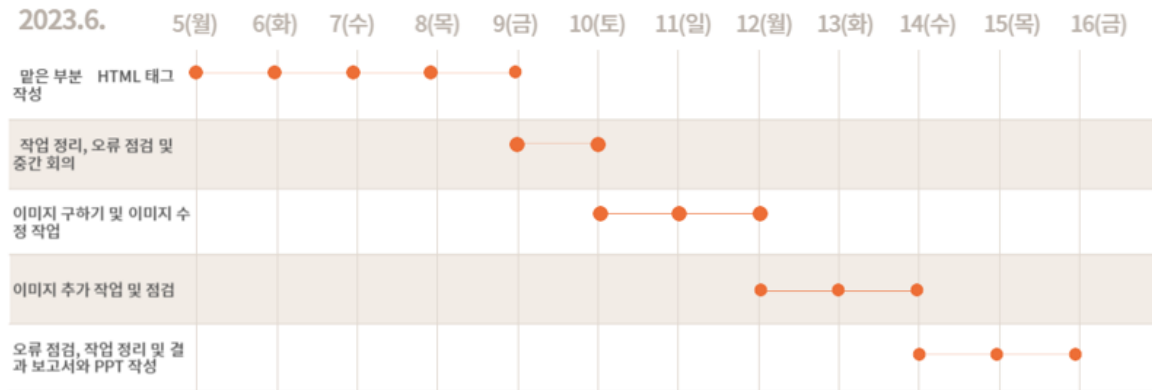
해당 주종 소개
* 적당한 양의 내용 필요

- 제조과정
- 역사(optional)
- 브랜드별 소개
- 어울리는 음식
- 칼로리(table)

⌚ 계획표

*실제 상황에 따라 변경이 있을 수 있습니다.

계획표



🙏 팀 구성원의 역할 분담

- 소프트웨어융합학과 2020120159 김소연
- 경영학과 2021111091 강민정
- 시각디자인학과 2021111554 조주은

예상되는 필요한 작업들

- 작업 하면서 페이지 구성 변경
- 필요 이미지 구하기(약간의 포토샵 작업 필요가 예상됨)
- 필요한 자료(동영상, 제공 정보 자료 등) 구하기

다 같이!

웹페이지제작에 필요한 것을 직접 실습 해보는 것이 주된 목표!