

이별프로젝트, 이후애(愛)

[스플래시]

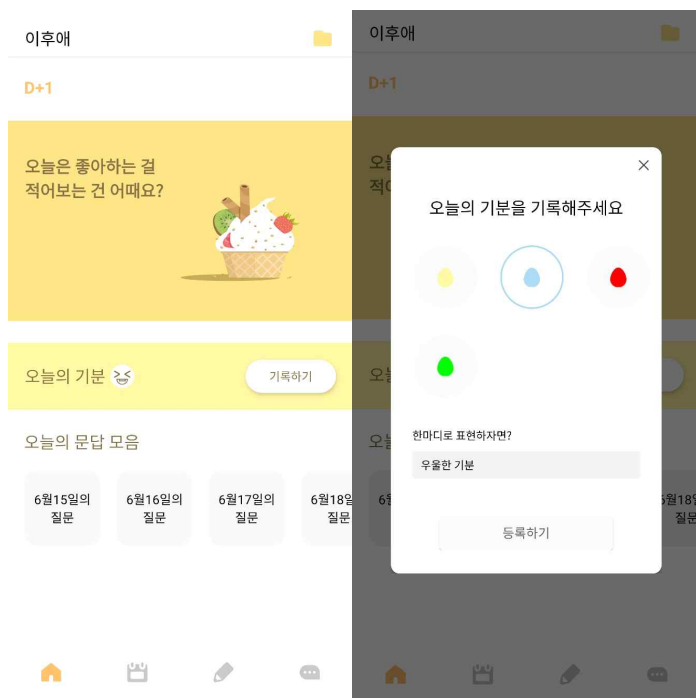
- sharedpreferences에 저장된 값들을 불러옵니다.



이후애(愛)

[홈 프래그먼트]

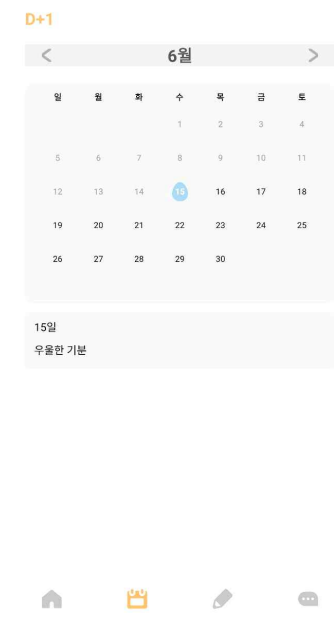
- ‘기록하기’ 버튼을 누르면 다이얼로그가 뜨며 오늘의 기분을 기록할 수 있습니다.
- 기록한 기분은 달력 프래그먼트에 나타나게 됩니다.
- 우측상단 폴더 아이콘에서 가이드 카드를 확인할 수 있습니다. (제작 진행중)
- 오늘의 문답 모음에서 매일의 문답을 확인할 수 있습니다. (제작 진행중)



[달력 프래그먼트]

- 리사이클러뷰로 제작한 커스텀 캘린더입니다.
- 홈 프래그먼트에서 작성한 매일의 기록을 확인할 수 있습니다.

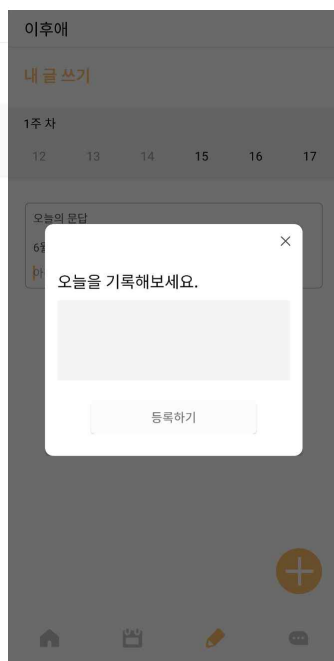
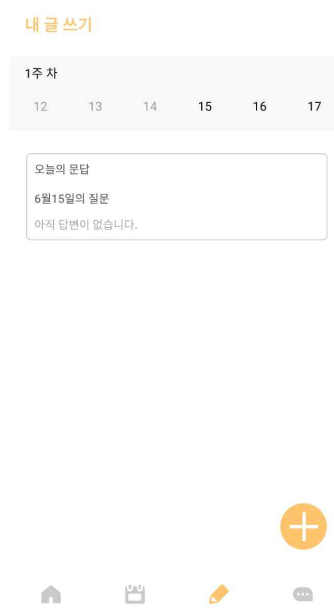
이후에



[일주일 일기 프래그먼트]

- 매일 달라지는 질문에 대한 답변을 달며, 자신을 되돌아 볼 수 있도록 도와줍니다.
- 오늘 있었던 일에 대해 기록이 가능합니다.
- 기록은 당일 날짜만 가능합니다.

이후에



이후에



- [메신저 프래그먼트]
- 상대방에게 보낼 수 없었던 메시지를 작성해 볼 수 있습니다.
 - 하루가 지난 메시지는 삭제됩니다.

