

AbleSD ( Ablecom Solution Download )

# 사용자 매뉴얼

(솔루션 설치 프로그램 다운로드 페이지)

Ver. 1.0

관리부서 : CS2팀



## 개 정 이 력

[illegible]

<sup>1</sup> 변경 내용: 변경이 발생하는 위치와 변경 내용을 자세히 기록(장/절과 변경 내용을 기술한다.)

## 목 차

### 목차

1. 개요 .....	1
목적 .....	1
기능 .....	1
2. 사용 지침 .....	2
AbleSD 접속 방법 .....	2
AbleSD 접속 종료 방법 .....	3
3. 화면 설명 .....	4
로그인 .....	4
다운로드 페이지 .....	4
문제해결 .....	5

## 1. 개요

### 목적

자사 솔루션 설치 프로그램 다운로드 페이지(이하 'AbleSD' 한다.)는 AblecomStorage(Synology NAS)에 저장되어있는 솔루션 설치 파일이나 매뉴얼을 다운로드 할 수 있는 페이지입니다.

Synology NAS API를 이용하여 NAS에 접속할 필요 없이 AbleSD에 로그인하여 쉽게 다운로드 할 수 있습니다.

### 기능

AbleSD 의 기능은 로그인, 다운로드, 업로드(업데이트 예정)로 3가지 입니다.

로그인 : 사용자의 로그인 계정은 은 Synology NAS의 계정을 따릅니다.

다운로드 : 사용자는 각 항목을 클릭하여 파일을 다운로드 할 수 있습니다.


업로드 : \*업데이트 예정\*

## 2. 사용 지침


### AbleSD 접속 방법


웹기반으로 익스플로러 창을 이용합니다.

- 1) 웹브라우저의 주소창에서 `http://192.168.10.34:2107/ableSD`를 입력하여 접속



- 2) ① - 웹브라우저의 주소창에서 `http://192.168.10.34:2107/ableGroup`를 입력하여 액티비티 로그인 사이트로 이동 후 로그인

- ② - 액티비티 오른쪽 상단  을 클릭하여 ableSD 클릭하여 접속

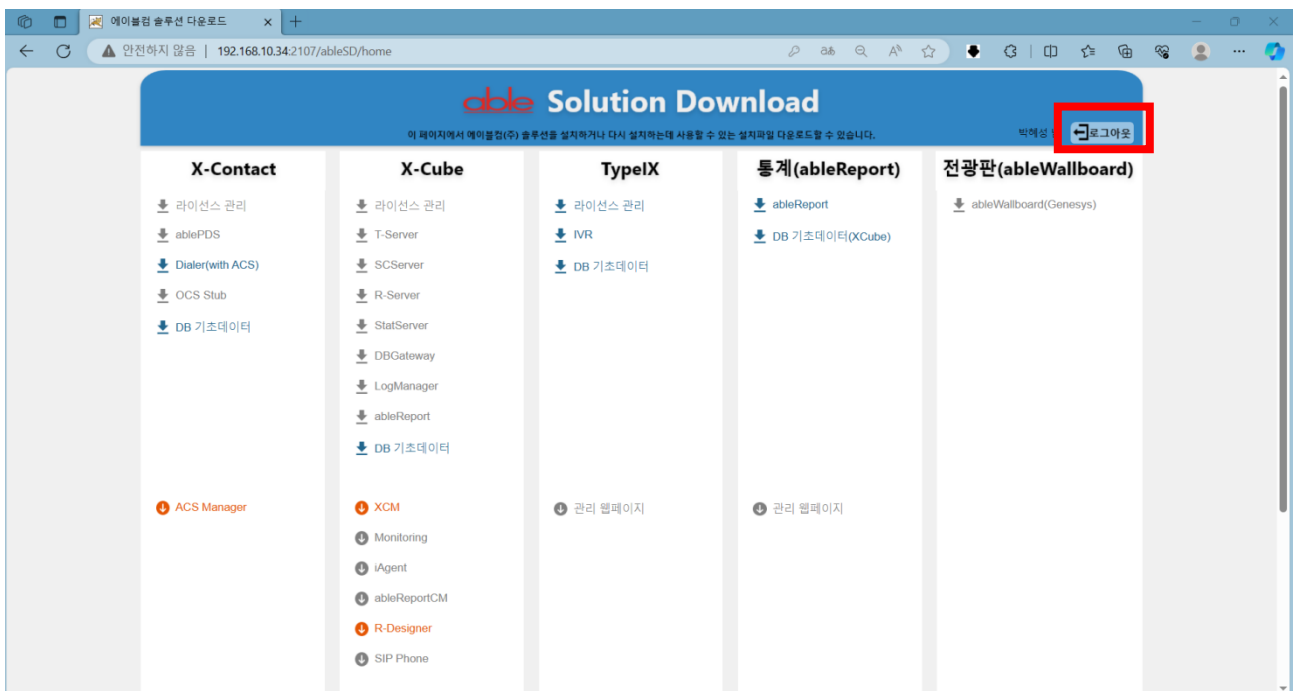


사이트에 접속 시, 아래와 같은 AbleSD의 로그인 화면이 나타납니다.



## AbleSD 접속 종료 방법

작업을 수행한 후, AbleSD의 접속을 종료하기 위해서는 오른쪽 상단 로그아웃 버튼을 누르거나 브라우저를 닫으면 됩니다.



### 3. 화면 설명

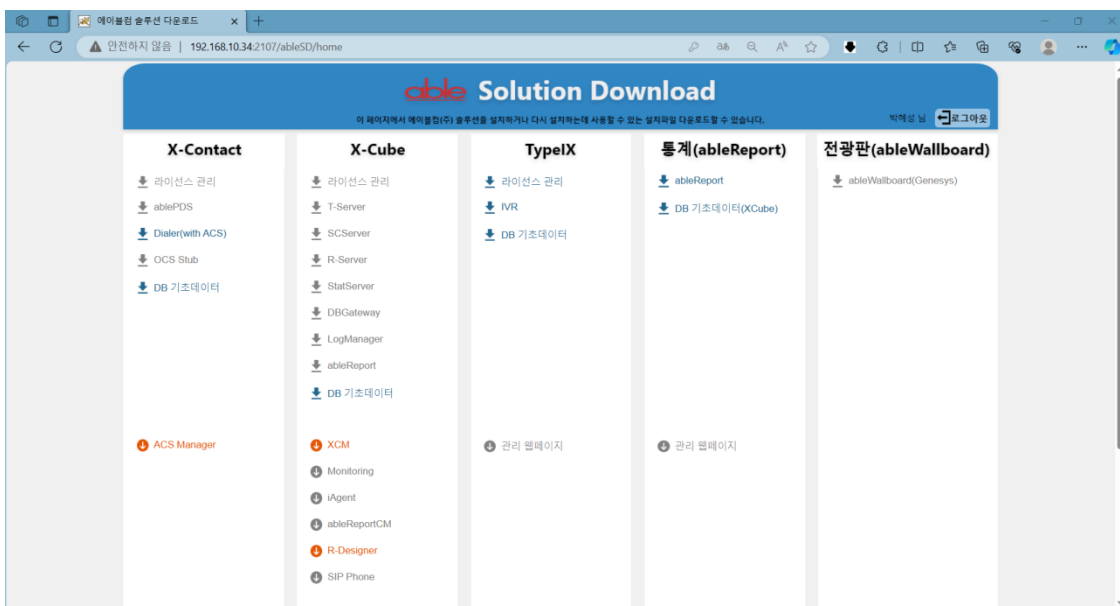
#### 로그인



Synology NAS 계정의 아이디와 비밀번호를 입력한 후, '로그인' 버튼을 클릭 하거나 엔터키를 누릅니다.

- 아이디를 기억해 두고 사용할 경우는 '아이디 저장'에 체크한 후, '로그인'버튼을누릅니다.

#### 다운로드 페이지



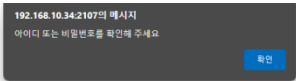

로그인에 성공 하면 위와 같은 다운로드 페이지가 나타납니다. 각 항목을 클릭하면 다운로드를 묻는 알림창이 나오며, '예' 버튼을 클릭 시, 다운로드 되어 브라우저에 설정된 기본 다운로드 경로에 저장 됩니다.

- 회색 색깔의 항목은 비활성화된 항목으로 다운로드 할 수 없습니다

## 문제해결

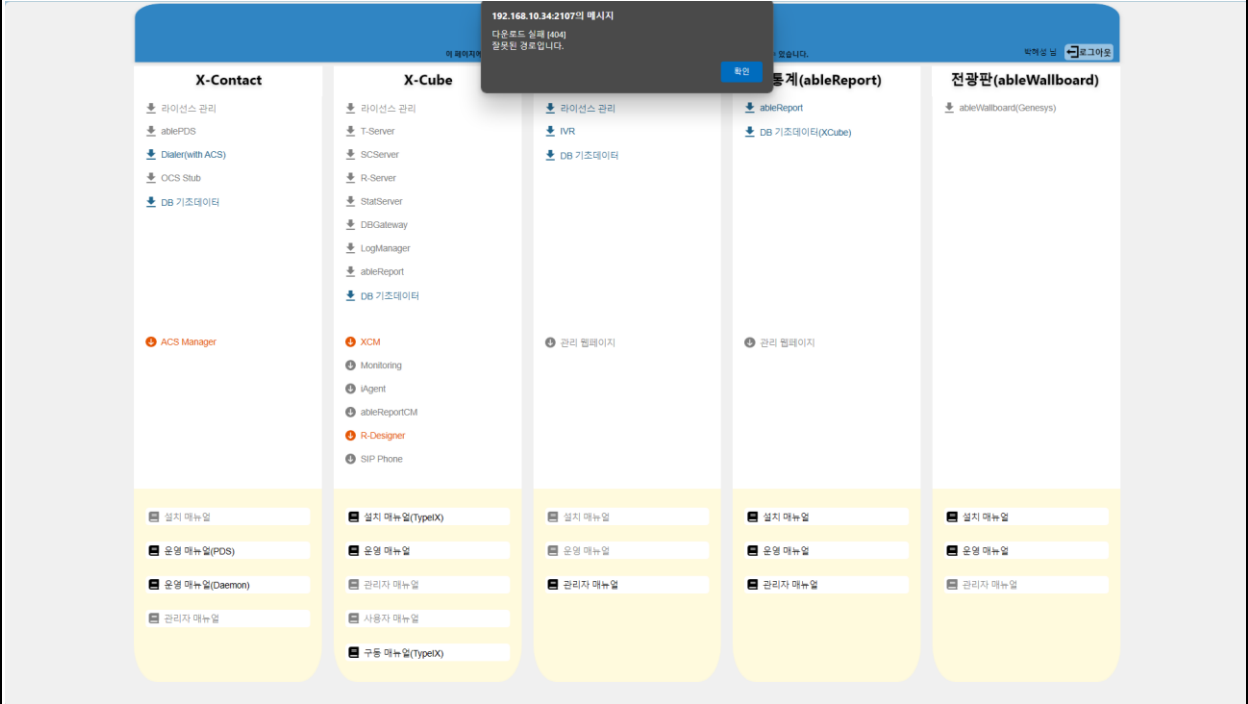
AbleSD를 사용하면서 발생될 수 있는 오류에 관한 내용으로, 조치 방안대로 진행하시면 해결됩니다.

### 로그인 실패

발생상황	<ol style="list-style-type: none"> <li>1. Synology NAS에 등록되지 않은 아이디나 비밀번호를 입력했을 경우</li> <li>2. 잘못된 아이디나 비밀번호를 입력했을 경우</li> </ol>
	 
조치방안	<ol style="list-style-type: none"> <li>1. 사용 가능한 Synology NAS 아이디가 정확한지 확인</li> <li>2. 아이디에 맞는 비밀번호가 정확한지 확인</li> <li>3. 정확하다면, AbleSD 운영자에게 문의하여 아이디와 비밀번호를 확인</li> <li>4. Synology NAS 에 등록되지 않았다면 Synology NAS 관련 운영자에게 등록 요청</li> </ol>



## 다운로드 실패

발생상황	1. 다운로드가 되지 않는 경우
	
조 치 방 안	1. AblecomStorage(Sysnology NAS)에 파일이 있는 지 확인. 2. 있다면, AbleSD 운영자에게 문의.