



# Entrega 1

## Elección de interfaces y tests

DESARROLLO BASADO EN COMPONENTES Y SERVICIOS

---

PABLO MARTÍNEZ LÓPEZ

ALEJANDRO ROMERO PACHO

## 1. CompUsuario

En este componente utilizamos una interfaz local, pues otros componentes no se comunicaban con él.

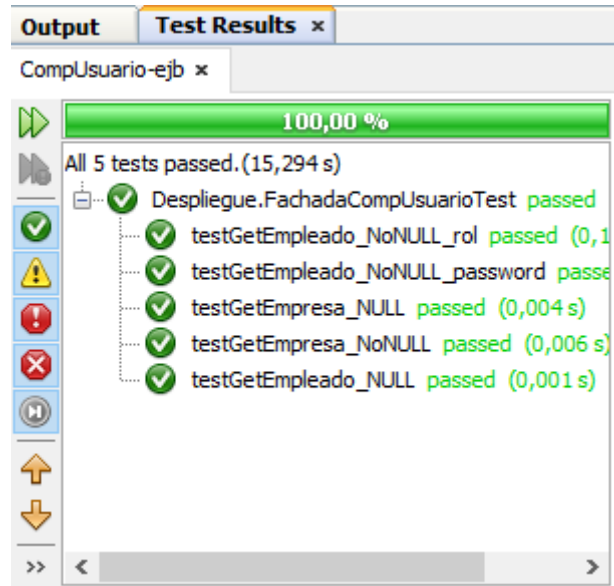


Figura 1: Tests de CompUsuario

## 2. CompCatálogo

En este componente utilizamos una interfaz remota, pues existen dependencias con el componente de Pedido, que hace uso de la interfaz de Catálogo.

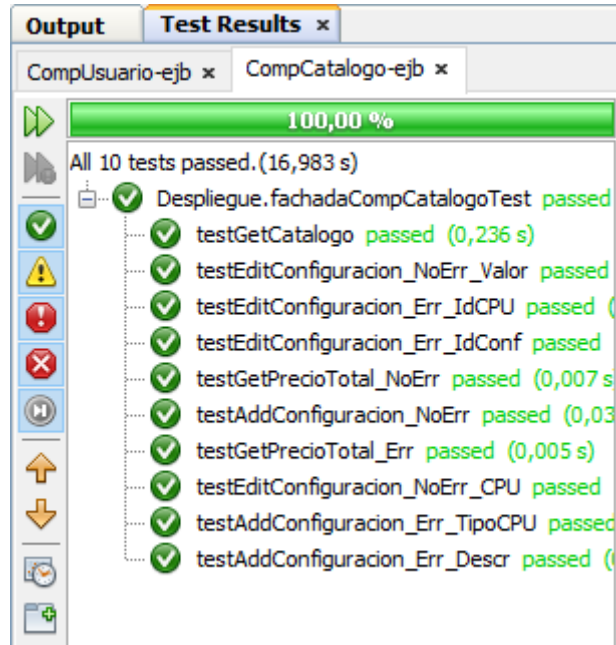


Figura 2: Tests de CompCatalogo

### 3. CompPedido

En este componente utilizamos una interfaz local, pues otros componentes no se comunicaban con él.

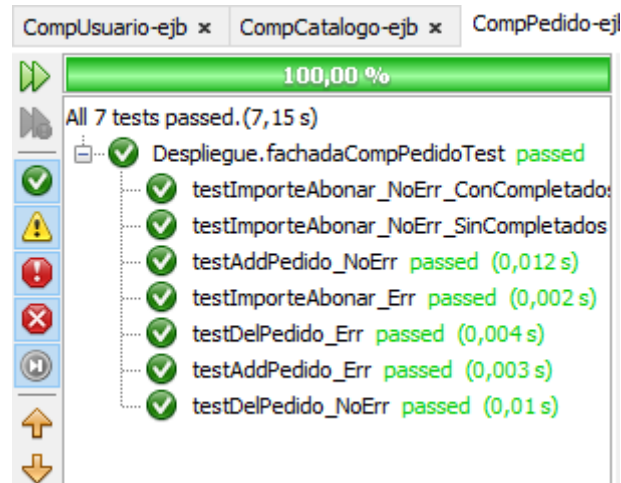


Figura 3: Tests de CompPedido