



博客

下载

学习

社区

GitCode

InsCode

android+studio项目实例

搜索



会员中心

消息

历史

创作中心

发布



发布文章，得曝光大额流量券  
点亮勋章



Jesse\_89

关注

# Windows 定时执行shell脚本

原创 置顶 Jesse\_89 于 2018-12-12 18:01:53 发布 阅读量8.5k 收藏 22 点赞数 7

版权

分类专栏: 个人技术 windows



个人技术 同时被 2 个专栏收录 ▾

0 订阅 5 篇文章

订阅专栏

## 首先安装Git

<https://git-scm.com/download/win>

## 编写shell脚本

以下shell命令，保存到桌面文件w.sh中

```
1  #!/bin/sh
2  touch /d/test.txt
3  sleep 10
4  echo "ShinChen">> /d/test.txt
```



Jesse\_89

关注

## 找到任务计划程序

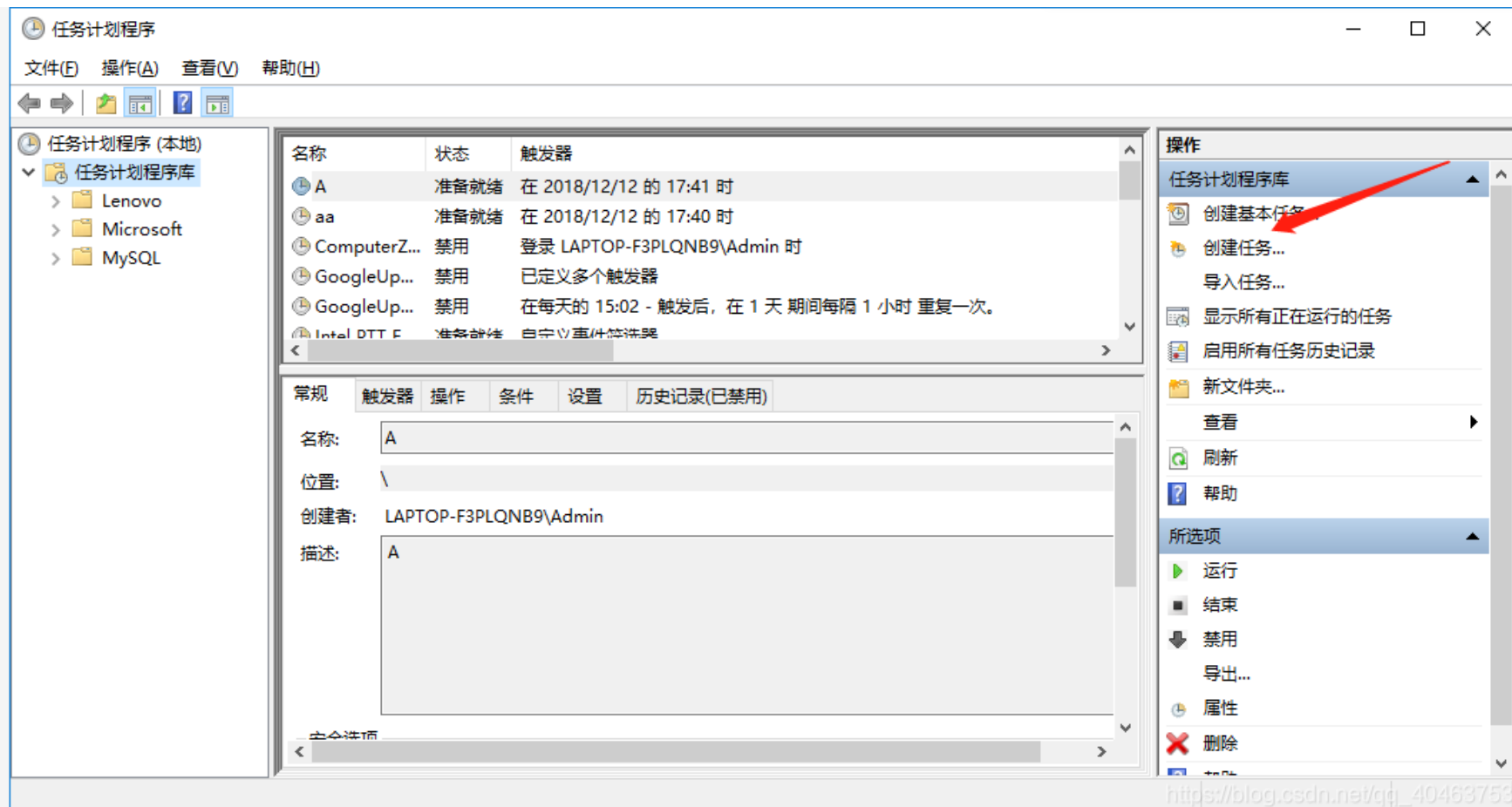


## 创建任务



Jesse\_89

关注



## 1、创建任务



Jesse\_89

关注

创建任务

常规 触发器 操作 条件 设置

名称(M): test

位置: \

创建者: LAPTOP-F3PLQNB9\Admin

描述(D): test

安全选项

运行任务时, 请使用下列用户帐户:

LAPTOP-F3PLQNB9\Admin 更改用户或组(U)...

☒ 只在用户登录时运行(R)

☐ 不管用户是否登录都要运行(W)

☐ 不存储密码(P)。该任务将只有访问本地计算机资源的权限。

☐ 使用最高权限运行(I)

☒ 隐藏(E) 配置(C): Windows Vista™、Windows Server™ 2008

确定 取消

## 2.新建触发器



开始任务(G): 按预定计划

设置

☒ 一次(N)    开始(S): 2018/12/12 18:00:14    ☐ 跨时区同步(Z)

☐ 每天(D)

☐ 每周(W)

☐ 每月(M)

高级设置

☐ 任务最多延迟时间(随机延迟)(K): 1 小时

☐ 重复任务间隔(P): 1 小时    持续时间(E): 1 天

☐ 重复持续时间结束时停止所有运行的任务(I)

☐ 任务的运行时间超过此值则停止执行(L): 3 天

☐ 到期日期(X): 2019/12/12 17:58:19    ☐ 跨时区同步(E)

☒ 已启用(B)

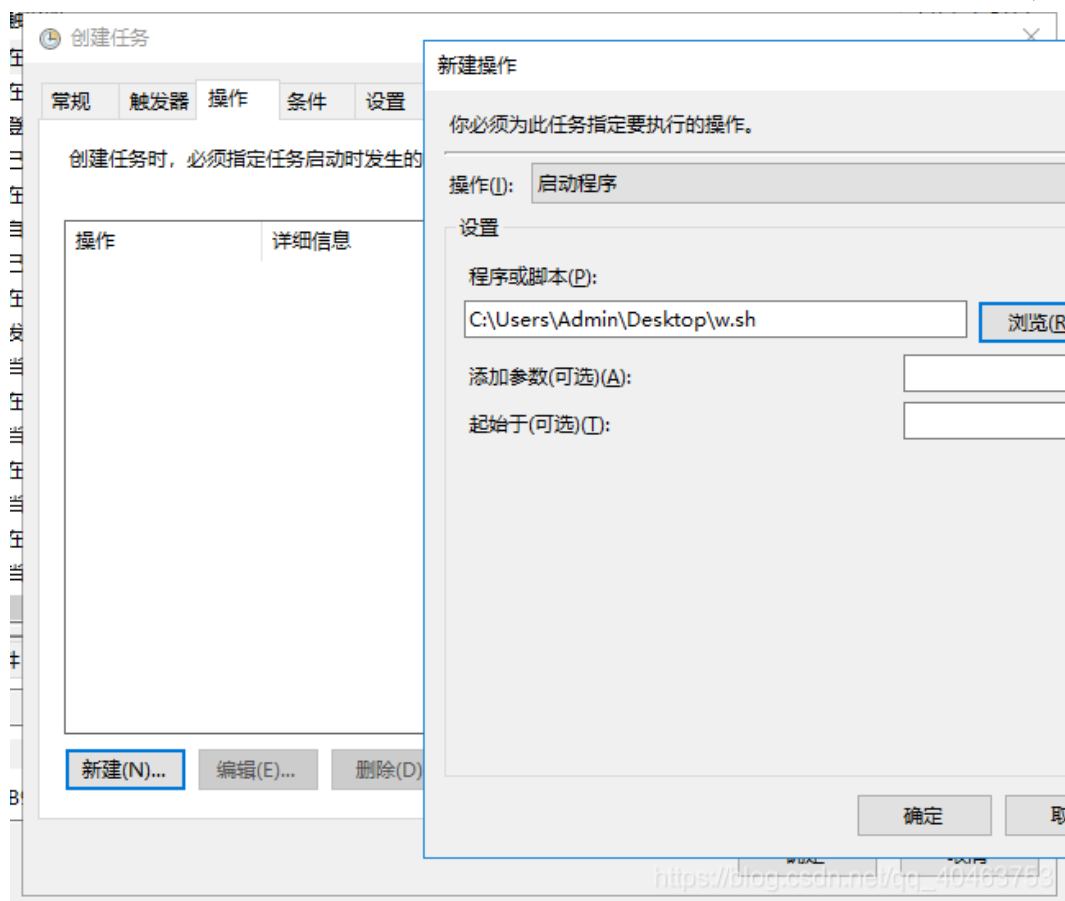
[https://blog.csdn.net/qq\\_40463753](https://blog.csdn.net/qq_40463753)    确定    取消

### 3.新建操作



Jesse\_89

关注



#### 4.保存配置

此时D磁盘已经生成test.txt文件，其内容为'ShinChen'



Jesse\_89

关注



[https://blog.csdn.net/qq\\_40463753](https://blog.csdn.net/qq_40463753)

windows下配置定时执行shell脚本.docx

07-02

windows下配置定时执行shell脚本.docx

Windows 任务计划程序定时执行 powershell 脚本

3万+

由于需要进行一些特殊操作，打算使用 powershell 来写脚本，需要Windows 任务计划程序定时执行。做一个简单测试：本地拷贝一个文件到其他盘中 创建文件： aa.txt 创建powershell 执行脚...

1 条评论



Kasusa 热评 windows自动化 1/1

写评论

如何设置PowerShell脚本定时执行 最新发布



Jesse\_89

关注



PowerShell Windows 定时 脚本

Linux 执行定时任务 shell脚本 热门推荐

苏康申 3万+

Linux上面执行定时任务，我们可以利用crontab -e直接编辑定时任务 另外我们还可以写好shell脚本，定时去执行shell脚本，这两个方法都可以起到定时执行的作用 下面我详细说一下入如何执行s...

windows 设置powershell 脚本定时执行

潇峰的博客 1716

程序或脚本 powershell 位置 C:\Windows\System32\WindowsPowerShell\v1.0\powershell.exe 添加参数 ps文件目录 -windowstyle hidden -NoProfile -NonInteractive -NoLogo -ExecutionPolicy Un...

Windows下执行shell脚本

一个小小记事簿 1万+

1、在windows下想要执行shell脚本，需要使用到"Git Bash"，所以我们需要先安装Git。 2、添加环境变量：C:\Program Files\Git\cmd 3、打开"Git Bash"，运行脚本 三种方式运行： （1） ./test.s...

浅析Shell中的定时任务 crontab

01-20

crontab定时任务 crontab是linux下用来周期性的执行某种任务或等待处理某些事件的一个守护进程，与windows下的计划任务类似， crontab进程每分钟会定期检查是否有要执行的任务，如果...

Windows环境运行shell脚本

u012514113的专栏 2万+

Windows环境运行shell脚本

定时启动其他脚本的shell，每批启动五个，时间间隔五分钟以上，支持时间戳和时间字符串

wuchongyong的博客 164

该脚本定义了一个要启动的脚本列表，并定义了一个时间戳或时间字符串作为目标执行时间。脚本将目标时间转换为时间戳，并计算任务执行时间。然后，脚本计算要启动的脚本批次数和每批启...

在 Windows 上创建定时任务的 Power Shell 脚本示例

zai路上的博客 1290

定时任务

Windows 自动定时执行任务的几种实现方法

weixin\_30412013的博客 6003

Windows自动定时执行任务，常见的方法有三种： Windows 任务计划程序Windows ServiceSQL Agent 的 Job 这三种方法大多数人都用过，我在这里只做一个比较简单的介绍和小结，后续...

Win7设置定时自动执行程序或脚本

Bigdark的专栏 2万+

大家在使用电脑的时候可能会遇到一些需要无人值守让电脑自行执行任务后定时关机的情形，在Win7系统中，我们可以使用“任务计划”设置功能结合shutdown命令灵活设置任务计划，让Win7系...

超详细的5个Shell脚本实例分享(值得收藏)

12-11

概述 今天主要分享5个shell脚本实例，大家可以借鉴下里面的思路，看下有没另外一种实现方式。 1、定时清空文件内容，定时记录文件大小 #!/bin/bash #####...

Linux定时任务Crontab详解(推荐)

01-20

今天做了个数据库的备份脚本，顺便系统得学习一下Linux下定时执行脚本的设置。Linux下的定时执行主要是使用crontab文件中加入定制计划来执行，设置比Windows稍微复杂一些(因为没有图...

服务器定时执行计划任务，定时访问页面(windows/linux)

09-30

最近在做网站需要定时生成sitemap，如果人工操作容易忘记，不如服务器上自动执行生成更方便，其实很简单一句话就ok了，还支持参数

shell脚本实现每隔10s执行一次top命令，执行100次结束

技术是用来解决问题的 1万+

n=0;while((\$n&lt;100));do top -n 1;n=\$((n + 1));sleep 10;done



Jesse\_89

关注

Linux中使用crond工具创建定时任务的方法01-09

前言 crond是一个linux下的定时执行工具（相当于windows下的scheduled task），可以在无需人工干预的情况下定时地运行任务。crond工具提供crontab命令来设置定时任务，属于守护进程，只...

Windows如何使用shTo be a better man1053

Windows如何使用sh

win11 shell脚本05-10

Win11 shell脚本是一种可在Windows 11操作系统上执行的脚本文件，它使用脚本语言编写，可用于自动化和简化任务。所谓脚本，就是将一系列命令和操作组合在一起，形成一个可执行的任务...

“相关推荐”对你有帮助么？

- 非常没帮助
- 没帮助
- 一般
- 有帮助
- 非常有帮助

关于我们 招贤纳士 商务合作 寻求报道 400-660-0108 kefu@csdn.net 在线客服 工作时间 8:30-22:00

公安备案号11010502030143 京ICP备19004658号 京网文〔2020〕1039-165号 经营性网站备案信息 北京互联网违法和不良信息举报中心  
家长监护 网络110报警服务 中国互联网举报中心 Chrome商店下载 账号管理规范 版权与免责声明 版权申诉 出版物许可证 营业执照  
©1999-2023北京创新乐知网络技术有限公司



Jesse\_89  
码龄6年 暂无认证

10

28万+

173万+

2万+

原创

周排名

总排名

访问

等级

423

2

19

4

31

积分

粉丝


获赞

评论

收藏

私信

关注

 Jesse\_89

关注



搜博主文章 

热门文章

Laravel-Session的获取和设置和删除  
(Redis)  8574

Windows 定时执行shell脚本  8574

PHP array\_filter() 根据键过滤数组  2959

laravel 递归 无限层级分类  2934

Windows 安装Docker至D盘  2067

分类专栏

	Docker	1篇
	Hyperf	1篇
	PHP	1篇
	Swoole	1篇
	Redis	2篇
	个人技术	5篇



最新评论

PHP array\_filter() 根据键过滤数组  
Jesse\_89: 客气



Jesse\_89

关注

PHP array\_filter() 根据键过滤数组

weixin\_40948953: 终于解决了不用在循环里一个个写变量赋值的现状了, 谢谢

Windows 定时执行shell脚本

Kasusa: windows自动化 1/1

laravel 批量更新

jiajin\_003: 厉害啦

您愿意向朋友推荐“博客详情页”吗?



强烈不推荐 不推荐 一般般 推荐 强烈推荐

## 最新文章

Windows 安装Docker至D盘

Hyperf [ERROR] Invalid protocol of registry  
consul[205] 错误解决


Redis 持久化配置

2021年 2篇

2020年 3篇

2018年 7篇



 **开源免费的 BI 工具。** 仅需 5 分钟，数据变大屏。众多精美可视化大屏模板等你来选。

广告



Jesse\_89

关注

## 目录

首先安装Git

编写shell脚本

找到任务计划程序

创建任务

此时D磁盘已经生成test.txt文件，其内容...



Jesse\_89

关注