

**HJK**

# Portfolio

김현진

**HJK**

## 차례

1. 주요 회사 업무
2. 개인 블로그

## 회사 업무 포트폴리오



e커머스 사업을 하는 회사의 특성상 빠르게 변화하는 트렌드에 맞춰서 기존에 있던 페이지의 **UI개선 작업**이나 **신규 프로젝트 작업**을 진행함과 동시에 회사의 많은 페이지들의 얽혀있는 소스를 정리하고 유지보수 하는 일을 진행하였습니다.



포털 사이트의 특성에 맞게 쇼핑, 뉴스, 검색 등 다양한 분야에 다양한 방법을 사용하여 **신규 UI 개편, 유지보수**를 진행하였습니다. 특히 회사에서 **vue.js** 를 신규로 적용하는 작업 방향에 맞춰 개발자와 함께 **컴포넌트 환경**에서 협업하여 작업을 진행하였습니다. 그리고 스크립트 작성시 주로 바닐라 스크립트를 사용하여 이벤트 구현을 하였습니다.

그룹사에 있는 게임빌, 컴투스 게임의 **브랜드 사이트, 사전예약** 사이트, 기타 이벤트 페이지들을 기본적인 html, css 마크업과 더불어 스크립트를 사용해서 여러 효과들을 구현하였습니다.

그리고 **자사 서비스 소개 및 주요 서비스** 페이지들을 작업하였습니다.

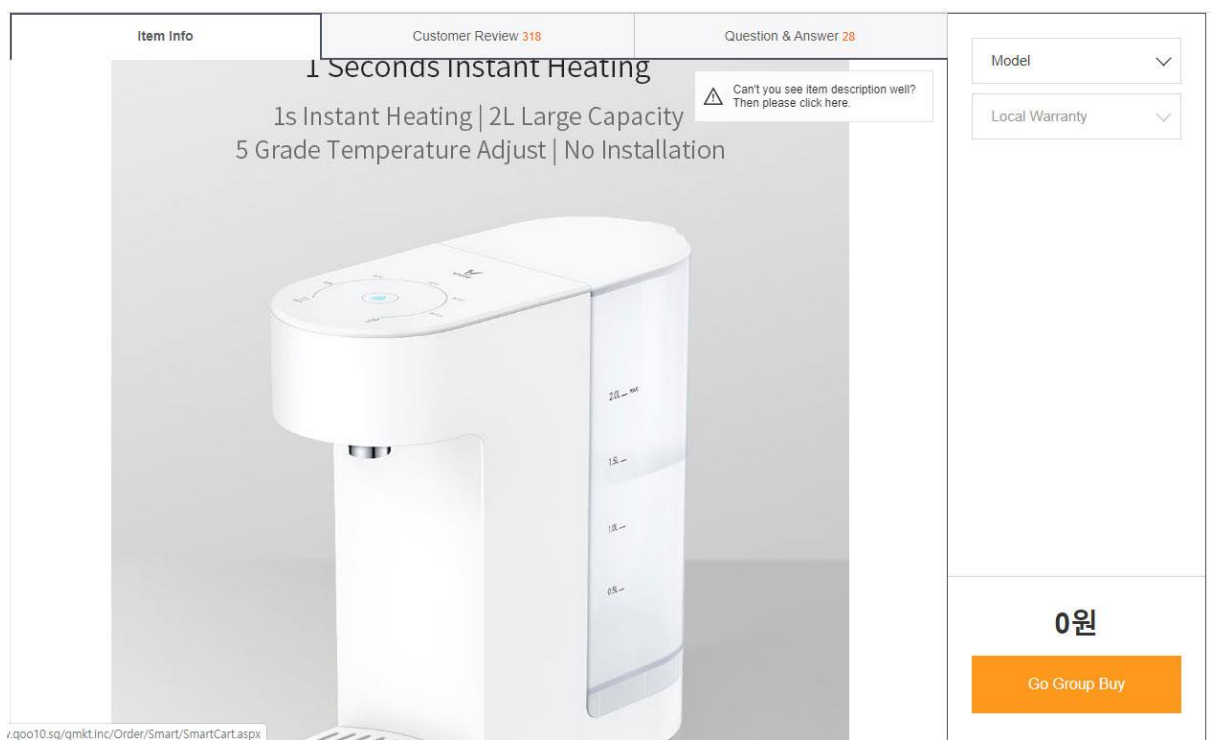
아래 소개해 드릴 작업은 신규 페이지 작업 혹은 UI 개편 진행한 작업을 위주로 적었습니다. 작업 시 **마크업과 이벤트용 스크립트 작업**을 진행하였습니다. 각 페이지별로 로그인 후에 특정 권한이 있는 회원만이 접근할 수 있는 페이지와 작업 후 추가 개편되어 제가 적용한 소스가 없어진 부분이 있을 수 있습니다.



## 1. [PC] 상품상세 페이지 980px -> 1260px 확장 작업

<https://www.qoo10.sg/gmkt.inc/Goods/Goods.aspx?goodscode=659917113>

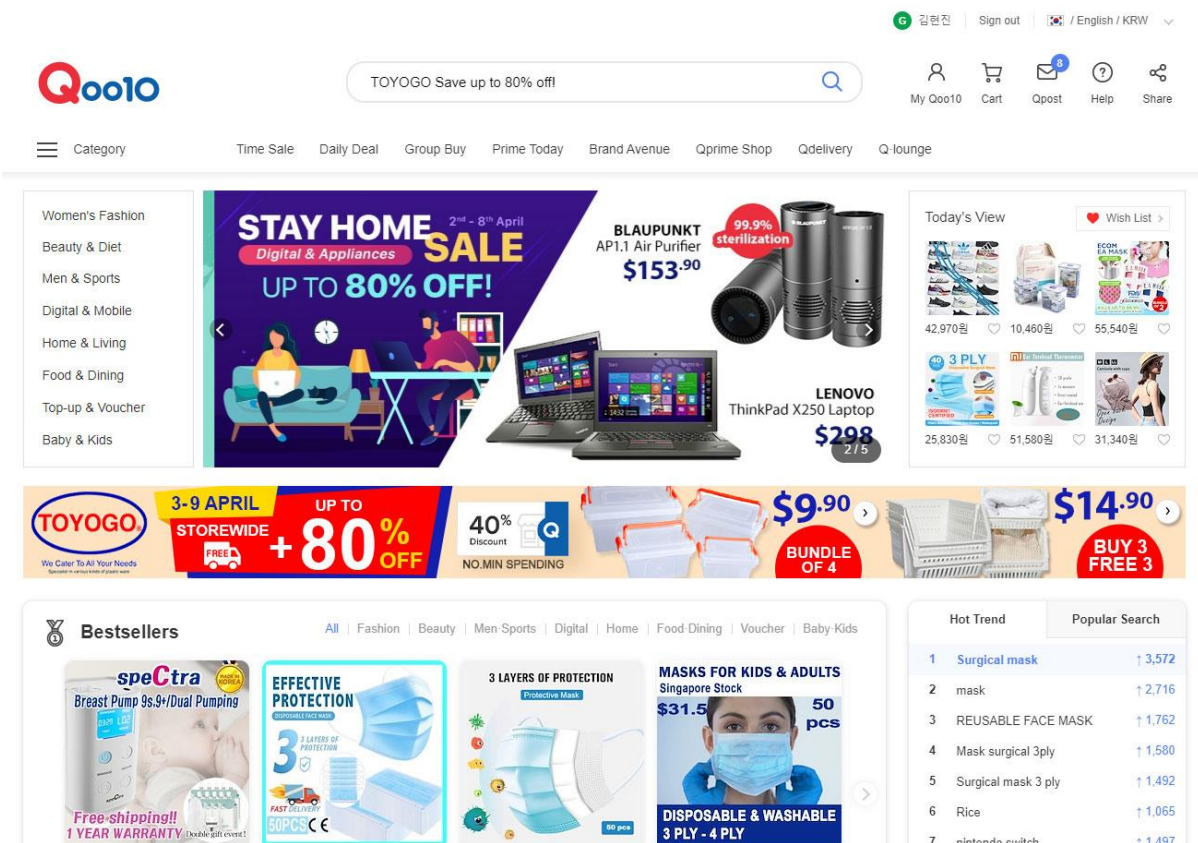
- 작업기간 : 2020.02 ~ 2020.03
- 기존 해상도 980px 기준으로 레이아웃이 잡혀있던 상품 상세 페이지를 1260px 기준의 페이지로 확장 작업하는 작업을 진행하였습니다.
- 작업을 진행하며 스크롤시 오른쪽 영역에 고정되어 노출되는 옵션 선택 영역을 추가하였습니다.



## 2. [PC 반응형] Qoo10 메인 페이지 개편

<https://www.qoo10.sg/>

- 작업기간 : 2019.05 ~ 2019.07
- 기존에 980px 기준으로 잡혀있던 pc메인 화면의 레이아웃을 1260px 와이드 화면으로 확장함과 동시에 소형 모니터를 고려한 980px, 태블릿 기기를 고려한 768px의 크기를 위한 반응형 작업을 진행하였습니다.
- 반응형 작업과 동시에 기존 UI를 전면 개편하면서 html, css, 이벤트용 스크립트 작업을 진행하였습니다.



### 3. [PC, Mobile] 자체 배송 서비스(Qdelivery) 페이지 개편

<https://www.qoo10.sg/gmkt.inc/Order/ClickAndDelivery.aspx>

<https://m.qoo10.sg/gmkt.inc/Mobile/Order/ClickAndDelivery.aspx>

- 작업기간 : 2019.06 ~ 2019.07
- Qoo10 자체 배송 서비스인 Qdelivery 서비스를 신청하고 예상 배송비를 계산하고 내가 신청한 서비스를 확인하고 배송 바우처를 구매할 수 있는 페이지 들의 html, css, 이벤트 액션 스크립트 개발을 진행하였습니다.

#### 4. [PC] 자체 퀴즈 플랫폼 관리 페이지 신규 작업

<http://www.goo10.sg/GMKT.INC/livecontrol/Default.aspx>

- 작업기간 : 2019.01 ~ 2019.03
- 줌라이브와 유사한 시청자 참여 퀴즈 플랫폼을 만들 수 있는 페이지입니다. 신규로 진행한 페이지이므로 퀴즈 설정, History, 퀴즈 홍보용 배너 만들기 페이지 등 전체적인 html, css, 이벤트용 스크립트 작업을 진행하였습니다.

The screenshot displays the 'Live10 LiveCast Control' web application. On the left is a sidebar with navigation links: 'LiveCast Control', 'Make Quiz' (highlighted in blue), 'Make Banner', and 'History'. The top right corner shows the user '김현진' and a 'Sign Out' button. The main content area is divided into two sections. The 'Edit quiz sequence' section includes a header, a warning message, and a list of sequences. One sequence titled 'test' is shown with buttons for 'Edit title', 'Copy', and 'Delete', along with a '+ Add' button. The 'Quiz settings' section includes a header, instructions for creating a quiz, and a '+ Add question' button.

로그인 후 상세 페이지 내용을 확인할 수 있습니다.



## 5. [Mobile] 실시간 CS 페이지 신규 작업

<https://m.goo10.sg/gmkt.inc/Mobile/CSCenter/LiveHelpHome.aspx>

- 작업기간 : 2019.01 ~ 2019.01
- 실시간으로 회원들이 CS 관련된 문의를 하고 상담원이 확인해서 답변을 줄 수 있는 페이지를 작업하였습니다. 주문 내역과 문의 리스트 등의 내용을 위주로 html, css, 이벤트용 스크립트 작업을 진행하였습니다.

이전

Live Help

×

문의를 원하시는 주문건을 선택해주세요

Date ^


2020/01/01

-

2020/02/01


검색

2020/01/29




주문번호 130942211  
★쿠폰가 \$52 + 무료배송★ illy 일리 캡슐 108개입 [18개 x 6팩] / \$8 앱쿠폰 적용 가능 / 국내 일리코리아 공식몰!! / ...  
선택1:미디움 캡슐 36EA / 선택2:다크 캡슐 36EA / 선택3:에티오피아 캡슐 36EA

2020/01/23



주문번호 130913615  
★특가할인!!★ 일리 네스프레소 호환캡슐 100캡슐 / 4가지 맛 / illy / 인텐소 / 클래식 / 롱고 / 포르테 / 관부가세...  
일리 네스프레소 호환캡슐:인텐소20캡슐+클래식20캡슐+포르테50캡슐+롱고10캡슐 ①CVF04495\_100C②③

2020/01/12



주문번호 130806712  
10개 세트 ★개당 850원★국내최저가★★ [히말라야 립밤]Himalaya Herbals Lip Balm 10g (Pack Of 10)

2020/01/10



주문번호 130778545  
[최저가도전!! 쿠폰가 \$75.16] 닥터마틴 워커 기획전 / MONO 모노 1461 1460 BEX 외 신상 입고 첼시부츠 플...  
Name:01. [닥터마틴] 모노 MONO 1461 / Size/Color:Black U  
Code:R14345001UK7


문의하기

로그인 후 페이지 확인이 가능합니다.

## 6. [PC] 자체 블록체인 (Quube) 서비스 소개 페이지 신규 작업

<https://www.quube.xyz/gmkt.inc/Qcoin/QcoinIntroduce.aspx>

- 작업기간 : 2018.12 ~ 2018.12
- 회사 신규사업인 블록체인 서비스를 소개하고 블록체인으로 구매할 수 있는 상품 등을 안내하는 페이지의 html, css, 관련 이벤트용 스크립트 작업을 진행하였습니다.



## 7. [PC] 회원 로그인 페이지 개편

<https://www.qoo10.sg/gmkt.inc/Login/Login.aspx>

- 작업기간 : 2018.07 ~ 2018.07
- 로그인, 간편 회원가입 페이지 및 SNS 로그인 영역의 html, css, 관련 이벤트용 스크립트 작업을 진행하였습니다.

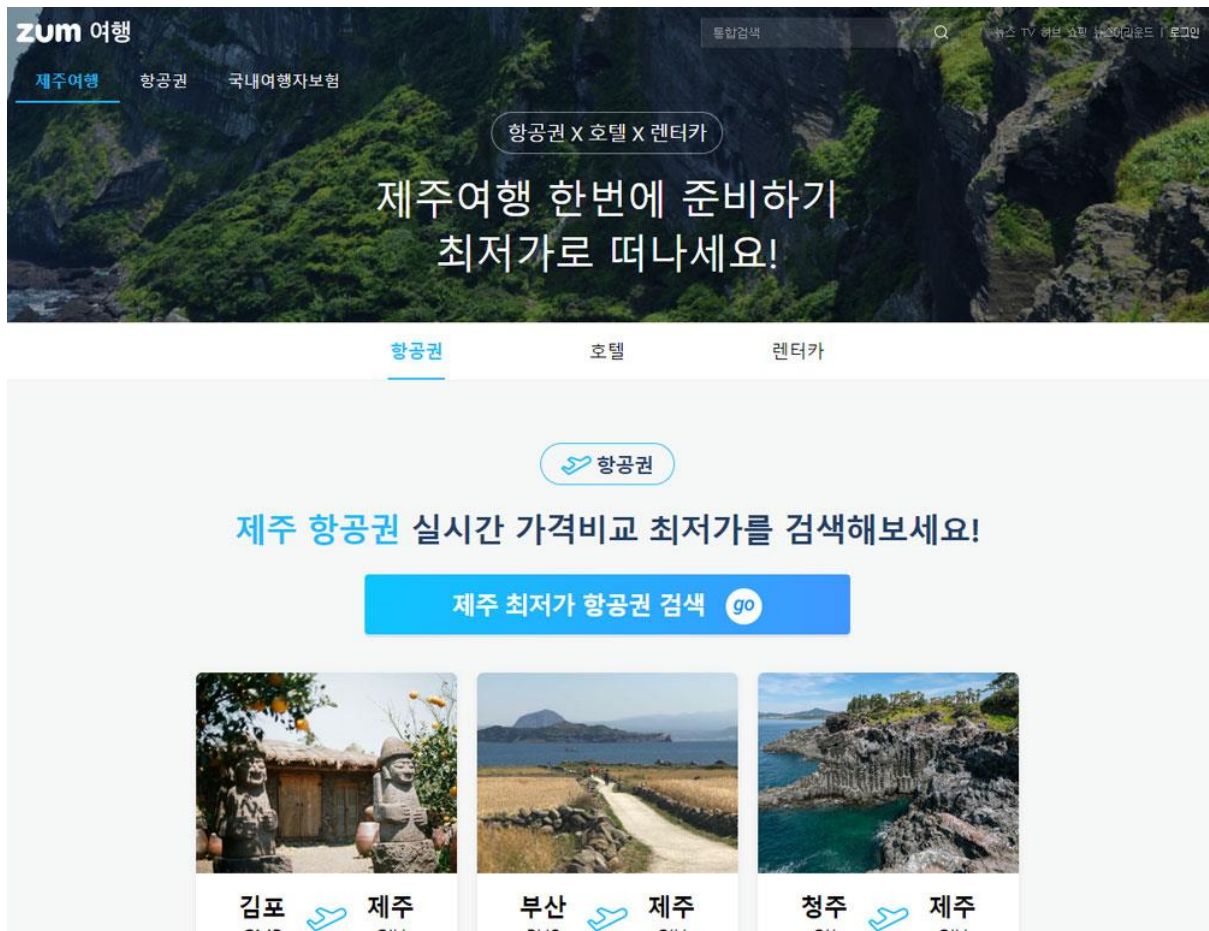
The screenshot displays the Qoo10 login interface. At the top, the Qoo10 logo and tagline "Qoo10 - Smart Shopping Paradise!" are visible, along with language and currency selectors (English / KRW) and a Yahoo! Singapore association logo. A blue navigation bar contains "Sign In", "Register", and "Seller Register >" links. Below this, three tabs are present: "Email / ID Sign-in" (selected), "Phone Sign-in", and "Guest Sign-in". The main sign-in form includes fields for "Email or ID", "Password", and a "Security" image with the code "6WRW". A "Sign In" button is positioned below these fields. A checkbox for "Keep me signed in on this computer" and a "New register >" link are also present. At the bottom of the form are links for "Find email or ID", "Find Password", and "Guide for Problem". To the right of the form, there's a section for "Sign-in with your account below." featuring social login icons for Facebook, Google, LINE, and TALK. Below these is a "CARDUP" banner promoting credit card rewards. A vertical "OR" separator is placed between the form and the social login section. The footer area includes a "Specially for Qoo10 Members" section with "EVERYDAY AT QOO10" and "Shopping Tips & Benefits" sections, each containing several promotional tiles like "Lucky Auction", "Today's Sale", "Best Sellers", "QPRIME Shop", "Everyday Enjoy your Q Lounge", and "Q-Specials Recommended".



## 1. 제주 여행 기획전

<https://trip.zum.com/jeju>

- 작업기간 : 2020.08 ~ 2020.08
- 외부 협력사와 함께 제주 항공권, 호텔, 렌터카 관련 원페이지 형식의 소개페이지 작업을 진행하였습니다. (html, css, js)

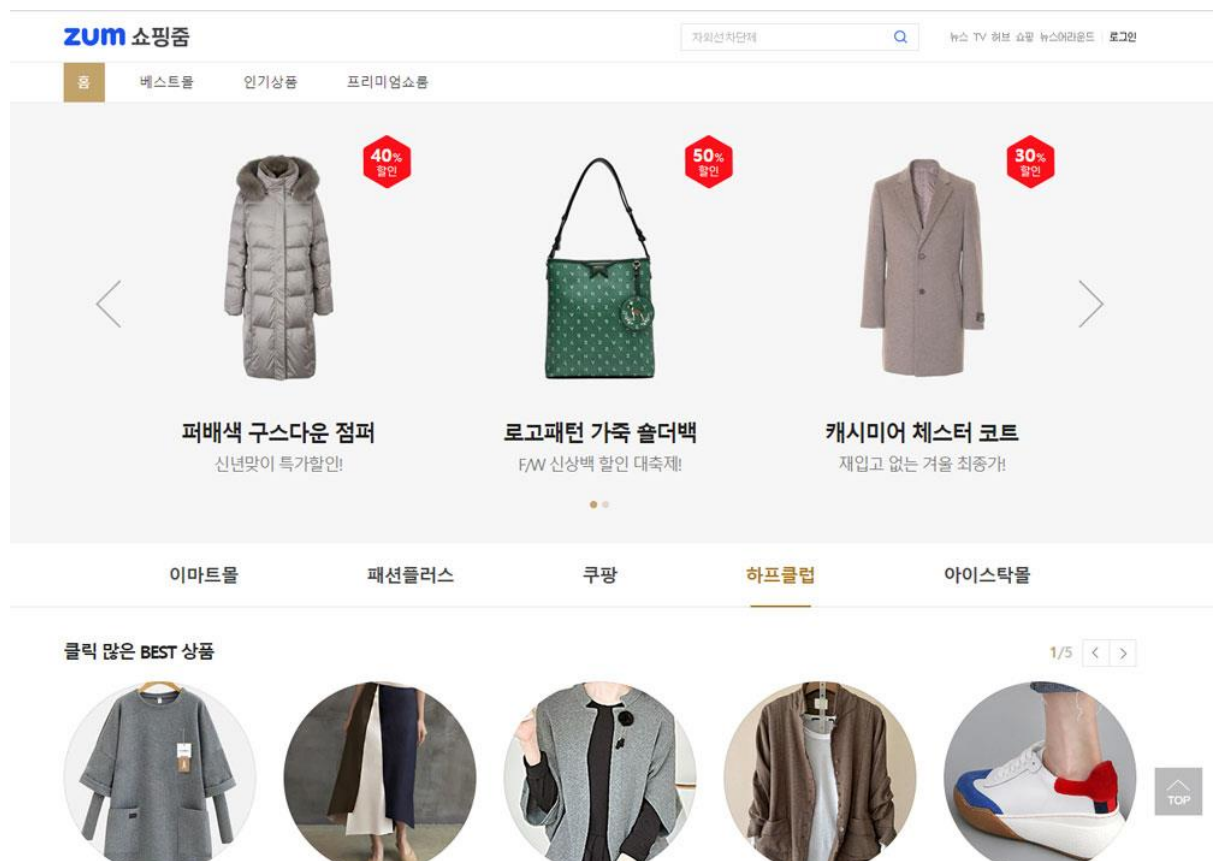


## 2. 자사 쇼핑 서비스 vue.js 로 전환

<https://shopping.zum.com>

- 작업기간 : 2020.11 ~ 2020.12
- 기존 페이지를 vue.js로 변환하는 작업을 개발자와 협업하여 진행했습니다.
- 각 컴포넌트 별로 css 적용, 공통된 내용은 SCSS @mixin 사용 및 공통 컨트롤 SCSS 만들어 작업을 진행했습니다.
- 작업 진행시 필요한 이벤트 스크립트는 바닐라 스크립트로 작성하여 개발단에 전달하였습니다.

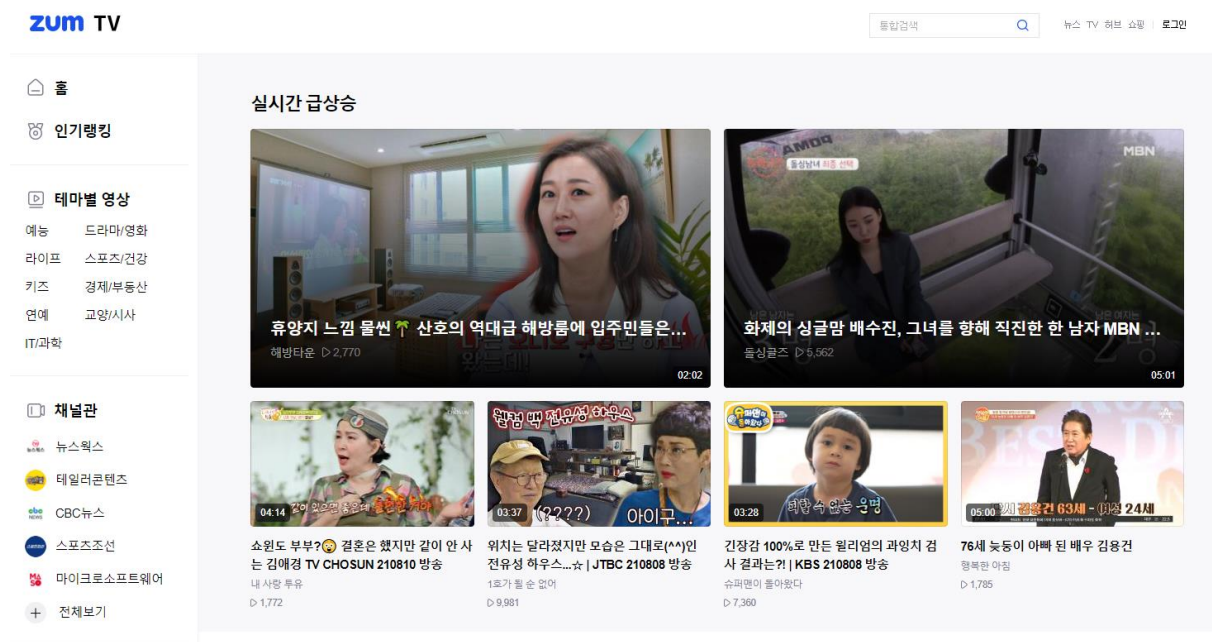
-



### 3. 자사 TV 플랫폼 서비스 개편 및 vue.js 환경으로 전환

<https://tv.zum.com/>

- 작업기간 : 2021.04 ~ 2021.05
- 새롭게 디자인이 변경되어 TV 플랫폼과 관련된 전체 페이지 개편하였습니다.  
(메인 및 상세, 플레이어 페이지 전체 개편)
- 개편과 동시에 기존 일반적인 html 구조의 페이지에서 **vue.js** 컴포넌트 환경의 페이지로 전환하였습니다.



#### 4. 기타 자사 서비스 vue.js 로 전환 및 개편

- 메인 페이지 vue.js 개편 작업을 팀원들과 컴포넌트별로 담당하는 부분을 나눠서 작업 진행하였습니다. (<https://zum.com/>)
- 크롬 시작페이지용 '스타트zum' 페이지 기존 소스를 활용하여 vue.js 환경으로 전환을 위해 컴포넌트별 html 및 css 소스를 나누고 적용하는 작업 진행하였습니다. (<https://start.zum.com>)
- 그 밖에 다수의 페이지를 vue.js 환경으로 전환 및 개편하는 작업을 진행했습니다.

#### 5. 기타 유지보수



# com2us Platform

## 1. 컴투스 프로야구 V22 브랜드 페이지 및 사전예약 페이지

<https://cpbv.com2us.com/brand?r=p2>

- 작업 기간 : 2022.02
- 페이지 내에 영상과 이미지가 워낙 많다 보니 페이지 호출시 로딩을 최소화 하기 위해 lazyload를 사용하였습니다.
- 페이지 내 영상, 이미지, 스크롤 등 주요 이벤트 스크립트를 전체 작업하였습니다.
- PC/Mobile/Tablet 대응을 위해 반응형 작업 하였습니다.

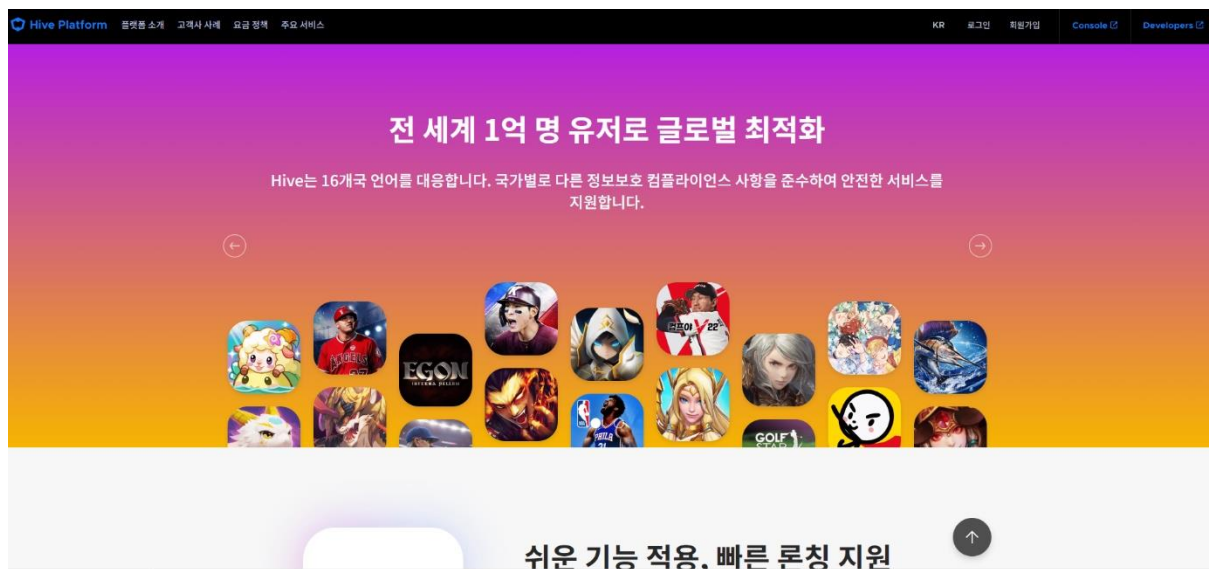




## 2. 자사 서비스 소개 및 운영 페이지 전체 작업

<https://platform.withhive.com/main>

- 작업 기간 : 2022.06 ~ 2022.07
- 메인, 소개, 로그인, 회원가입, 결제 등 자사 플랫폼인 Hive Platform 페이지를 마크업 하였습니다.
- 반응형이 아닌 PC/Mobile 각 페이지 마크업을 진행했습니다.



# 개인 블로그

티스토리를 통해 html, css, Sass, Javascript, vue.js, JQuery 등  
기술적인 부분과 Web에 대한 전반적인 내용을 공부하고 정리하여  
포스팅하고 있습니다.

<https://abcdqbbq.tistory.com/>