

Manual de la aplicación de administración.

Tabla de contenido

<i>URL y forma de acceder.</i>	3
<i>Pantalla “Nuevo quiosco”.</i>	4
<i>Pantalla “Edición de quioscos”.</i>	5
<i>Pantalla “Nuevo producto reciclable”.</i>	6
<i>Pantalla “Edición de productos reciclables”.</i>	8
<i>Pantalla “Productos y sus puntos”.</i>	9
<i>Pantalla “Alta catálogos”.</i>	10
<i>Pantalla “Gestión de usuarios > Nuevo usuario”.</i>	11
<i>Pantalla “Gestión de usuarios > Cambia passw”.</i>	12

URL y forma de acceder.

La aplicación de administración tiene la misma interfaz de usuario, independientemente del país. Cambia, sí, la URL de acceso. Su dirección depende además del ambiente al que se desee acceder.

Productivo Perú.

<https://app-gpovallas.nettixcloud.net/biobox-admin-front>

Productivo México.

<https://biobox.digital/biobox-admin-front>

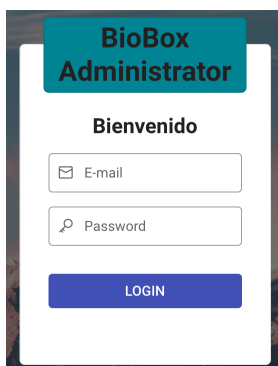
Pruebas.

<http://18.220.46.166:8080/biobox-front>

Se proporciona un usuario genérico para su uso.

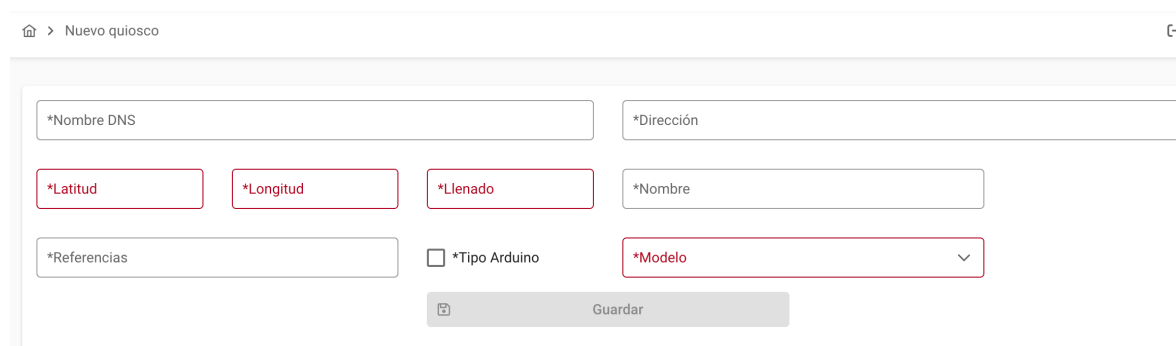
E-Mail: prlopezm@gmail.com

Password: aa



Pantalla “Nuevo quiosco”.

Crea un nuevo quiosco con todos sus parámetros.



The screenshot shows a web form titled "Nuevo quiosco" with a home icon and a share icon in the header. The form contains several input fields: a text field for "*Nombre DNS", a text field for "*Dirección", a text field for "*Latitud", a text field for "*Longitud", a text field for "*Llenado", a text field for "*Nombre", a text field for "*Referencias", a checkbox for "*Tipo Arduino", and a dropdown menu for "*Modelo". A "Guardar" button with a save icon is at the bottom.

Descripción de los campos.

Nombre DNS. Alfanumérico. Contiene el nombre de la red o IP.

Dirección. Alfanumérico. Dirección postal del quiosco.

Latitud. Numérico. Latitud geográfica.

Longitud. Numérico. Longitud geográfica.

Llenado. Entero. Llenado del quiosco en milímetros.

Nombre. Alfanumérico. Nombre del quiosco.

Referencias. Alfanumérico. Referencias para su localización.

Tipo Arduino. Verdadero o falso. ¿Es tipo Arduino?

Modelo. Selección. En caso de no ser Arduino.

Al guardar la información, la aplicación devolverá el UUID para generar de forma gráfica el QR.

Pantalla “Edición de quioscos”.

Edita los campos de un quiosco luego de seleccionarlo del listado.

Clear

Buscar

QR	DNS	Nombre	Referencias	Direccion
01971437-1283-705e-883f-81570aa19f46	10.10.0.7	PRUEBA PERU1	PRUEBA PERU	AV. DE LAS TORRES 80, NAUCALPAN, 53489 NAUCALPAN DE JUÁREZ, MÉX.

Quioscos del 1 al 1 de un total de 1 << < 1 > >> 10 ▾

*QR

01971437-1283-705e-883f-81570aa19f46

*Nombre DNS

10.10.0.7

*Dirección

AV. DE LAS TORRES 80, NAUCALPAN, 53489 NAUCALPAN DE JUÁREZ, MÉX.

*Latitud

90

*Longitud

-180

*Llenado

200

*Nombre

PRUEBA PERU1

*Referencias

PRUEBA PERU

☐ *Tipo Arduino

☒ *Activo

*Modelo

DIGITAL

×


▾

Guardar



La pantalla inicia con el listado de todos los quioscos, al seleccionar uno, aparecen debajo todos los campos del quiosco seleccionado. El único campo no editable es el QR. Los campos son los mismos de la Pantalla “Nuevo quiosco”, excepto el campo “Activo” que permite inhabilitar un quiosco dentro de la aplicación.

Pantalla “Nuevo producto reciclable”.

Crea un producto reciclable con todos sus parámetros.

*Buscar fabricante	*Fabricante: ▼	*Buscar marca
*Marca: ▼	*Sub marca: ▼	*Material: ▼
*Unidad de medida: ▼	*Capacidad	*Puntos
		*SKU
*Código de barras	*Peso mínimo	*Peso máximo
 Guardar		

Los campos “Buscar fabricante” y “Buscar marca” sirven para buscar dentro de los catálogos de fabricantes y marcas, respectivamente. Estos campos diferencian su contenido entre mayúsculas y minúsculas, por lo que este aspecto afectará la búsqueda. Luego de escribir el criterio de búsqueda, debe presionarse la tecla “Enter”, después de lo cual el campo seleccionable correspondiente contendrá la información. Se muestran figuras más abajo.

*Buscar fabricante COCA 	*Fabricante: × ▼ COCA COLA CHOCOMILK CHOCOCANELA BOLSA DE 375GR COCA COL COCA COLA COCA COLA 1 COCA COLA 2
*Buscar marca PEP 	*Marca: × ▼ ALTENO PALETA MEDY RICO PEPINO 40PZ ANN BRIAN PEPINILLOS KG 509863 ANN OBRIEN PEPINILLOS 37225KGDRENADO50986 BONAFONT LEVITE PEPINO LIMON BONAFONT LEVITE PEPINO LIMON 1

Descripción de los campos.

Submarca. Selección.

Material. Selección.

Unidad de medida. Selección.

Capacidad. Numérico.

Puntos. Numérico.

SKU. Alfanumérico.

Código de barras. Alfanumérico.

Peso mínimo. Numérico.

Peso máximo. Numérico.

Pantalla “Edición de productos reciclables”.

Edita un producto reciclable dado su SKU.

*SKU
5453002980002

Buscar

*Fabricante:
28 BLACK

*Marca:
28 BLACK

*Sub marca:
AGUA PURIFICADA

*Material:
Aluminio

*Unidad de medida:
Mililitros

*Capacidad
473

*SKU
5453002980002

*Código de barras
5453002980002

*Peso mínimo
3



*Peso máximo
100

Guardar


En la pantalla debe escribirse el SKU de un producto para su edición. Al dar clic en el botón buscar, aparece la información del producto. Los campos son los de la pantalla creación de productos. Esta pantalla quedó sin usar luego de que, en las importaciones de productos, los catálogos de fabricantes, marcas, submarcas etc no tuvieran los datos correctos, por lo que BioBox decidió importarlos directamente a la BD mediante trabajos coordinados con Tecnetia.


Pantalla “Productos y sus puntos”.


Permite asignarles puntos a los productos, bien sea de forma global a todos los productos o de manera individual.

 > Productos y sus puntos 

*Puntos globales

 Guardar

 Clear

 Buscar

SKU	Marca	Sub Marca	Capacidad	Puntos
54017801	RECICLADO_EXITOSO	RECICLADO_EXITOSO	350.00 ml	1
7500478016587	RECICLADO_EXITOSO	RECICLADO_EXITOSO	350.00 ml	1
7501013103335	RECICLADO_EXITOSO	RECICLADO_EXITOSO	350.00 ml	1
7501086801046	RECICLADO_EXITOSO	RECICLADO_EXITOSO	350.00 ml	1
793573950079	RECICLADO_EXITOSO	RECICLADO_EXITOSO	350.00 ml	1
http://jumex.com/mexico/	RECICLADO_EXITOSO	RECICLADO_EXITOSO	350.00 ml	1

Productos del 1 al 6 de un total de 6 << < 1 > >> 10 ▾



La pantalla abre con los productos registrados en la aplicación. El campo “Puntos globales” permite asignarle una misma cantidad de puntos a todos los productos existentes.

El campo “Buscar” puede usarse para buscar productos por todos los campos visibles en la tabla: SKU, Marca, Submarca.


La columna “Puntos” permite modificar los puntos asignados a productos específicos.

Pantalla “Alta catálogos”.


Permite dar altas en los catálogos de marcas, fabricantes y submarcas.

 > Alta catálogos 


Nueva marca

 Guardar

Nuevo fabricante

 Guardar

Nueva submarca

 Guardar

Los campos “Nombre de la marca” y “Nombre del fabricante”, de conjunto con su correspondiente botón “Guardar”, permiten incluir una nueva marca o fabricante.

Para dar de alta a una nueva submarca, debe buscarse primero la marca. Proceso similar al explicado en Pantalla “Nuevo producto reciclable”.

Nueva submarca

COCA 

 Guardar

Luego de buscar las posibles marcas, debe seleccionarse la deseada. Finalmente, en el campo “Nombre de la submarca” se coloca el nombre deseado y se da clic en el botón “Guardar”.

Pantalla “Gestión de usuarios > Nuevo usuario”.

Permite dar de alta a un usuario para que pueda usar la aplicación de administración.

🏠 > Gestión de usuarios > Nuevo usuario ↗

*Nombre(s)	*Apellido paterno	*Apellido materno
*Email	*Teléfono	*Fecha de nacimiento 📅
*Contraseña 🔒	*Repita contraseña 🔒	
<div>📁 Guardar</div>		

Descripción de los campos.

Nombres. Alfanumérico.

Apellido paterno. Alfanumérico.

Apellido materno. Alfanumérico.

Email. Alfanumérico.


Teléfono. Alfanumérico.

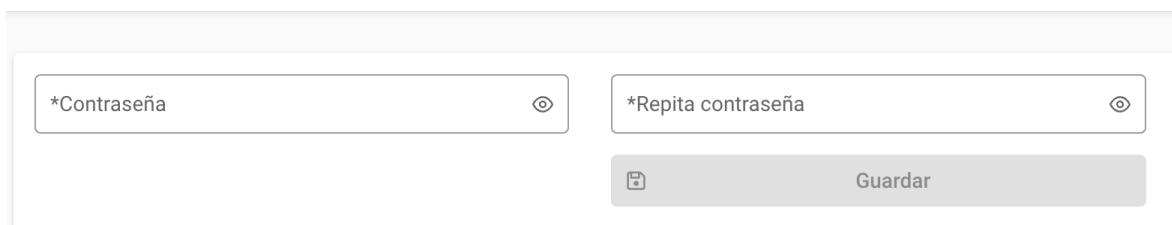
Fecha de nacimiento. Fecha elegible.


Contraseña. Alfanumérico. Debe coincidir en contenido con “Repita contraseña”.


Pantalla “Gestión de usuarios > Cambia passw”.


Permite cambiar el password del usuario firmado en la app de administración.

 > Gestión de usuarios > Cambia passw



*Contraseña 

*Repita contraseña 

 Guardar

Ambos campos editables con alfanuméricos y deben coincidir en contenido.