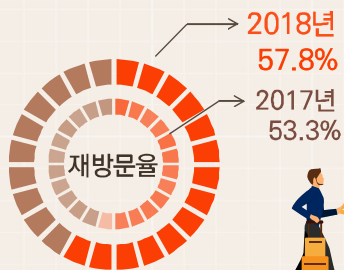




2018 방한 외래관광객 특징



[항공권 및 여행상품 예약 시점]



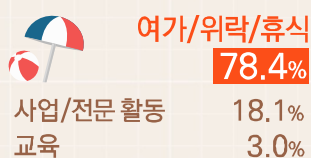
[방문 비교 국가]*



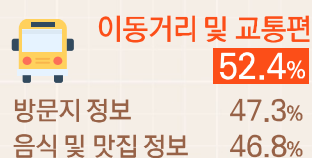
[방한 고려요인]*



[방한 목적]



[방한 전 필요 정보]*



[여행 형태]




[동반 인원수]**



[동반자유형]**



[방문 지역]*



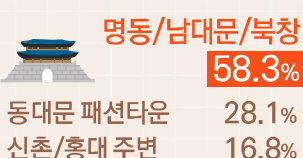
[숙박 시설]***



[체재 기간]



[인상 깊은 방문지]*



[주요 참여 활동]*



[지출경비]



[전반적 만족도]



[쇼핑 장소]*



[쇼핑 품목]*





2018 방한 일본 및 중국 관광객 특징




일본



중국

일본은 한국을 “자주” 방문



방한횟수
재방문율
체류기간

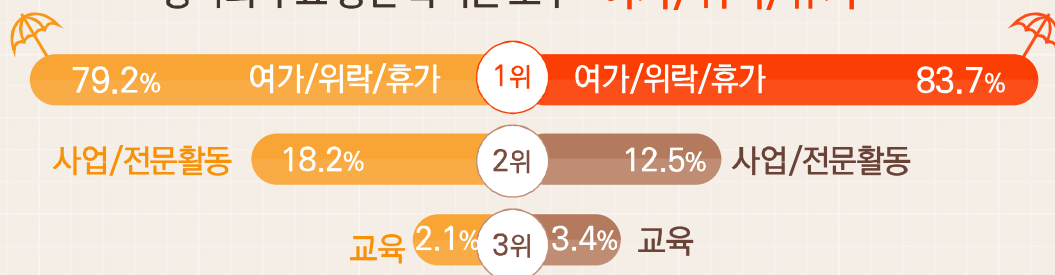
중국은 한국에 “오래” 체류



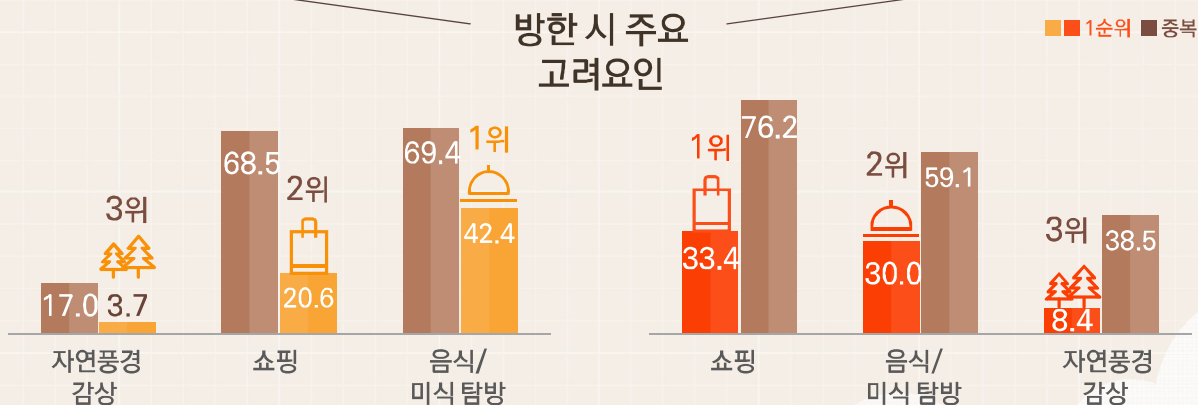
“에어텔”은 일본, “개별여행”은 중국에서 높게 나타나



양국의 주요 방한 목적은 모두 “여가/위락/휴가”



방한 시 주요 고려요인



일본은 “음식/미식 탐방”이 중요

중국은 “쇼핑”이 중요



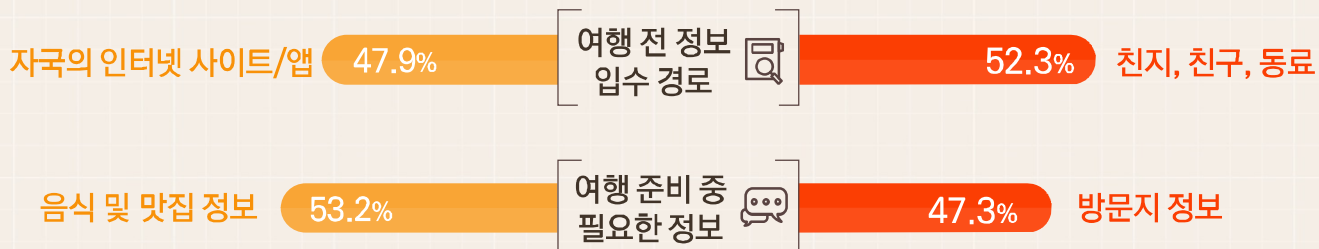
2018 방한 일본 및 중국 관광객 특징



일본

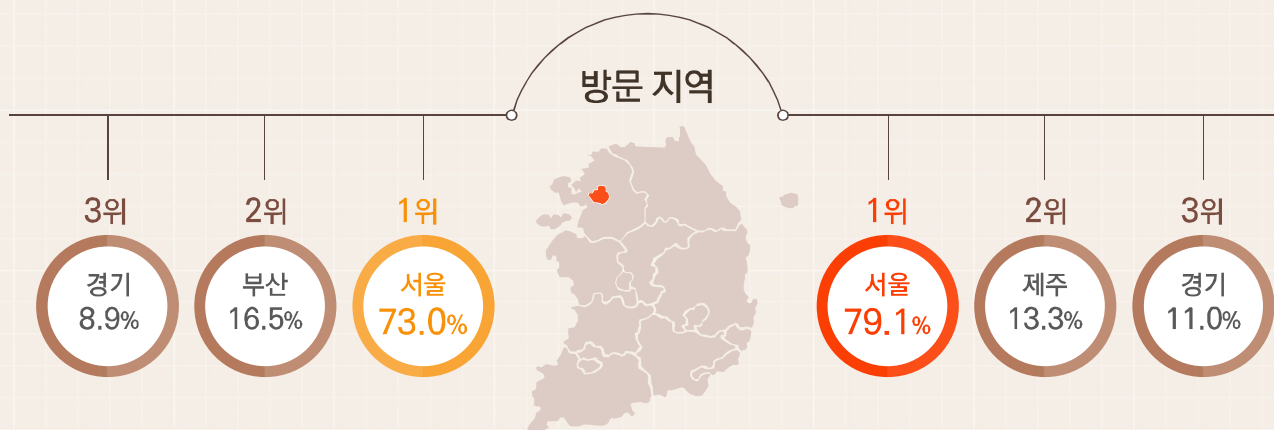


중국

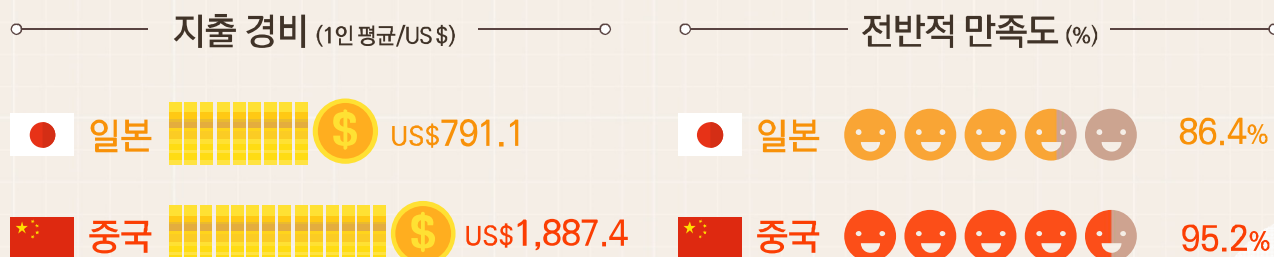


☑ 한국 여행 전,

- ▶ 일본은 “자국 인터넷 사이트/앱”을 통해 “음식 및 맛집 정보” 검색
- ▶ 중국은 “친지, 친구, 동료”를 통해 “방문지 정보” 참고



양국 모두 “서울” 방문 가장 선호
일본은 “부산”, 중국은 “제주” 더 많이 방문



일본보다 중국이 약 “2.4배” 더 소비

중국이 한국 관광에 “더 만족”

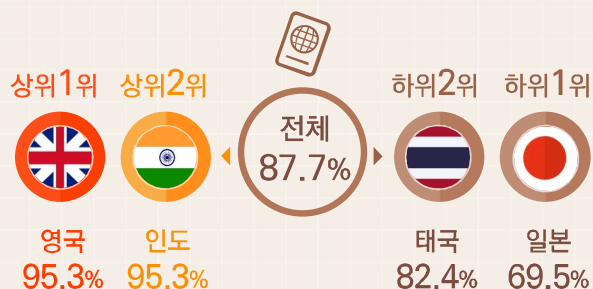


2018 방한 외래관광객 국가별 만족도 평가

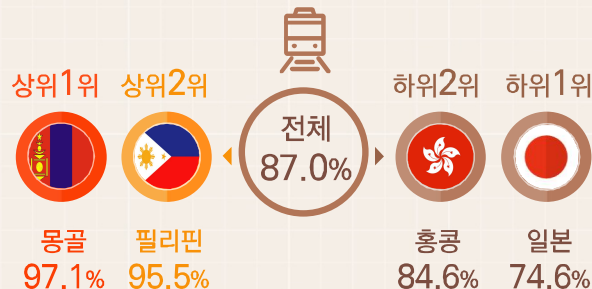
“ 전반적 만족도 ”



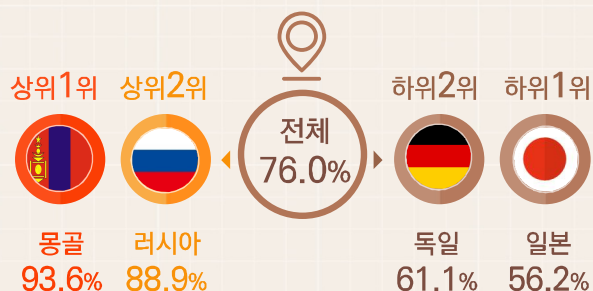
출입국 절차



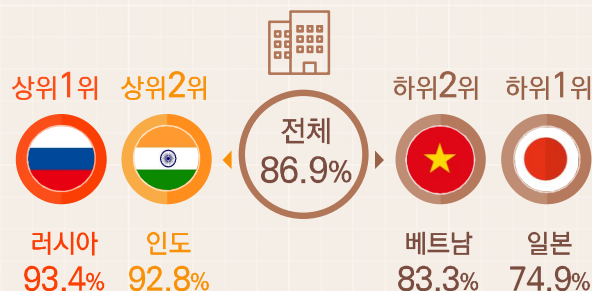
대중 교통



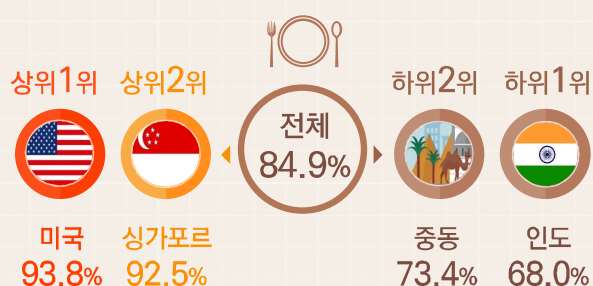
길 찾기



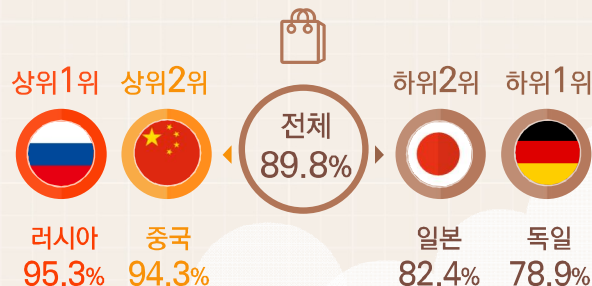
숙박



음식




쇼핑






2018 방한 외래관광객 국가별 만족도 평가

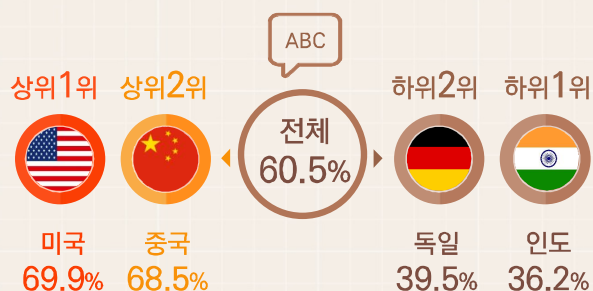
관광안내 서비스




관광지 매력도



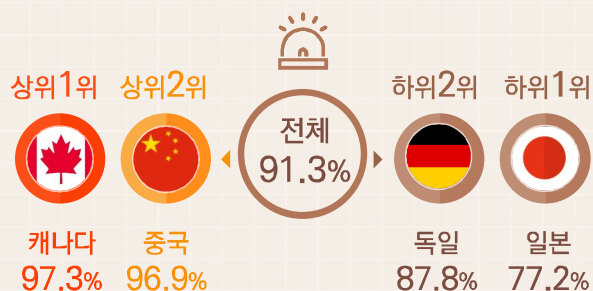
언어소통




여행 경비



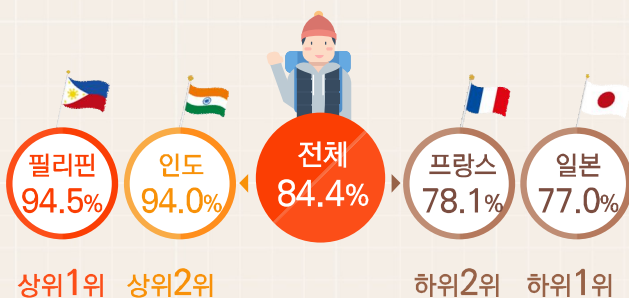
치안



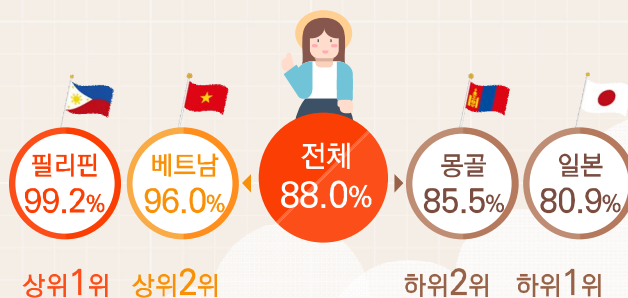
모바일/인터넷 이용 편의



재방문 의향



타인 추천 의향



한눈에 보는 2018 인바운드 관광 통계

▶▶ 방한 외래관광객



15.3(백만명)

15.1%

▶▶ 관광수입



15,206.4(백만 US\$)



▶▶ 운항편수



23.1(천편)

9.2%

▶▶ 항공여객인원(도착)



43.3(백만명)
한국인 + 외국인



194,259(명)
+ 10.2%



967,992(명)
+ 11.4%



130,977(명)
+ 3.9%



197(편)
+ 1.2%



48,450(명)
+ 3.6%



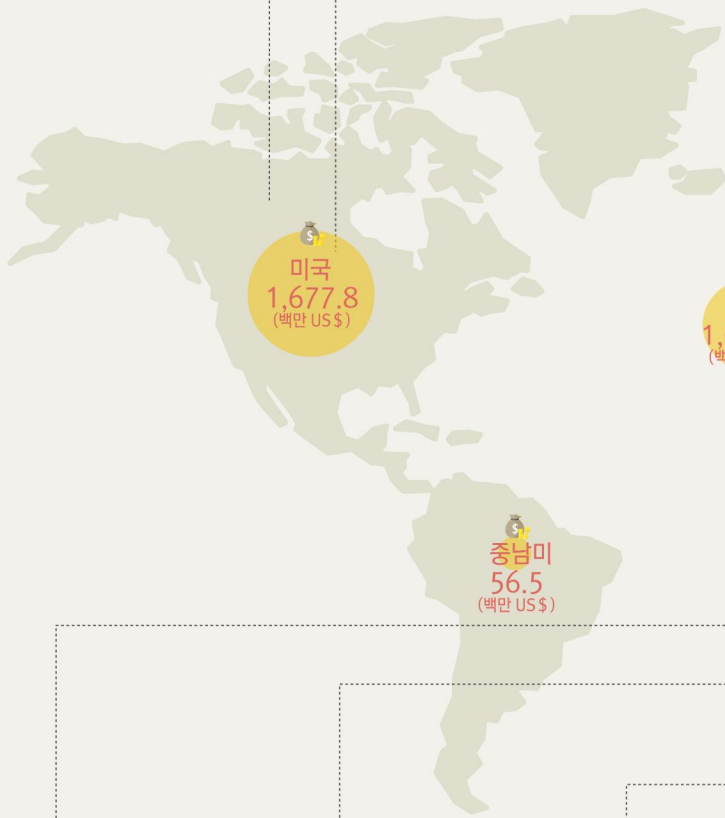
캐나다



미국



영국



프랑스



100,096(명)
+ 8.4%



독일



115,789(명)
+ 5.4%



중동(북아프리카 포함)



79,292(명)
+ 3.2%

* 자료 : 한국관광공사(한국관광통계), 한국은행(관광수지), 한국공항공사 항공통계(국제선지역별통계), 인천국제공항공사 항공통계(지역별통계)

* 방한 외래관광객



* 주당 운항편수

- 도착, 여객기만 고려
(화물기 제외)



* 주당 항공여객인원

- 도착, 여객기만 고려
(화물기 제외)





* 지역별 여행수입(백만 US\$, 2017년 기준)


중국	5,583.9	동남아	2,864.4
기타	1,047.9	EU	506.2

* 지역별 여행수입(백만 US\$)



 4,789,512(명)
+ 14.9%


 1,025(편)
+ 6.5%

 156,837(명)
+ 15.8%

 중국

 302,542(명)
+ 11.9%

 91(편)
+ 32.9%

 12,669(명)
+ 30.2%

 러시아

 113,864(명)
+ 9.6%

 21(편)
+ 15.0%

 4,134(명)
+ 9.6%

 몽골

 2,948,527(명)
+ 27.6%

 1,173(편)
+ 10.7%

 206,231(명)
+ 12.3%

 일본

 1,115,333(명)
+ 20.5%

 201(편)
+ 9.0%

 41,888(명)
+ 9.0%

 대만

 필리핀

 460,168(명)
+ 2.6%

 235(편)
- 2.1%

 43,917(명)
+ 4.2%

 홍콩

 683,818(명)
+ 3.9%

 191(편)
- 1.2%

 39,242(명)
+ 1.8%

 태국

 558,912(명)
+ 12.1%

 201(편)
+ 10.4%

 45,805(명)
+ 6.8%

 베트남

 457,818(명)
+ 41.0%

 392(편)
+ 43.7%


 77,103(명)
+ 41.7%


 인도네시아


 249,067(명)
+ 7.9%


 36(편)
- 0.6%


 7,860(명)
- 1.2%


 인도

 119,791(명)
- 2.9%

 말레이시아

 382,929(명)
+ 24.5%

 91(편)
+ 19.5%

 20,762(명)
+ 23.0%

 싱가포르


 231,897(명)
+ 7.3%


 59(편)
+ 1.0%


 14,056(명)
+ 2.1%


 호주

 153,133(명)
+ 1.8%

 미국 1,677.8

 중동 173.2

 일본 1,517.5

 중남미 56.5

* 중동(북아프리카 포함, 총 20개국, 한국은행 기준)

▶ GCC 6개국(UAE, 사우디아라비아, 쿠웨이트, 오만, 카타르, 바레인), 수단, 시리아, 알제리, 예멘 공화국, 요르단, 이라크, 이란, 이스라엘, 이집트, 튀니지, 레바논, 리비아, 모로코, 모리타니

* 국가별 운항편수는 한국공항공사와 인천국제공항공사 항공 통계에서 공개된 일부 국가들에 한정됨