

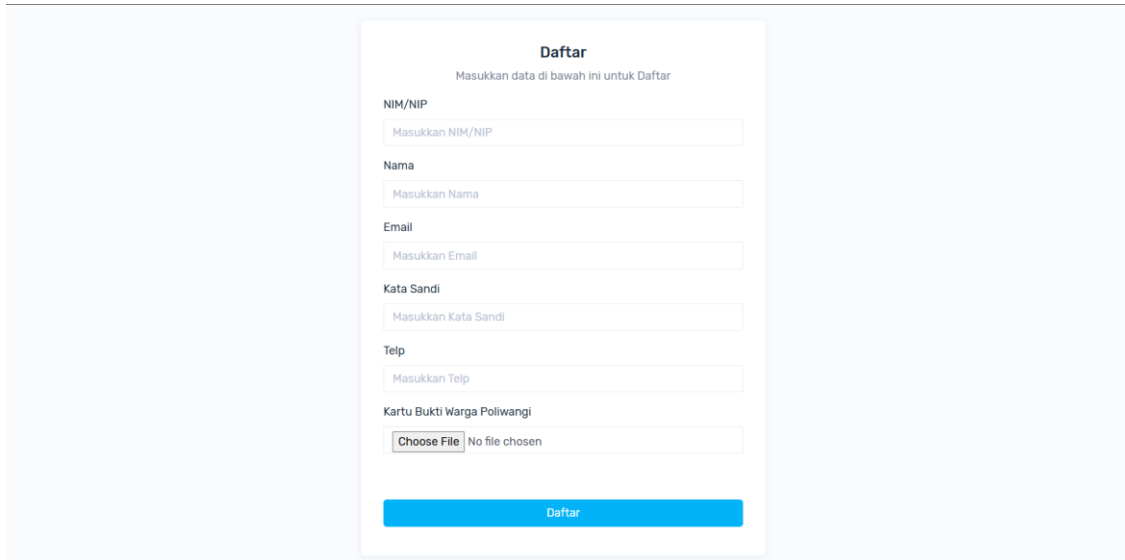
**PANDUAN
SISTEM INFORMASI PEMINJAMAN RUANG
POLITEKNIK NEGERI BANYUWANGI**



**PROGRAM STUDI TEKNOLOGI REKAYASA PERANGKAT LUNAK
JURUSAN BISNIS DAN INFORMATIKA
POLITEKNIK NEGERI BANYUWANGI
2024**

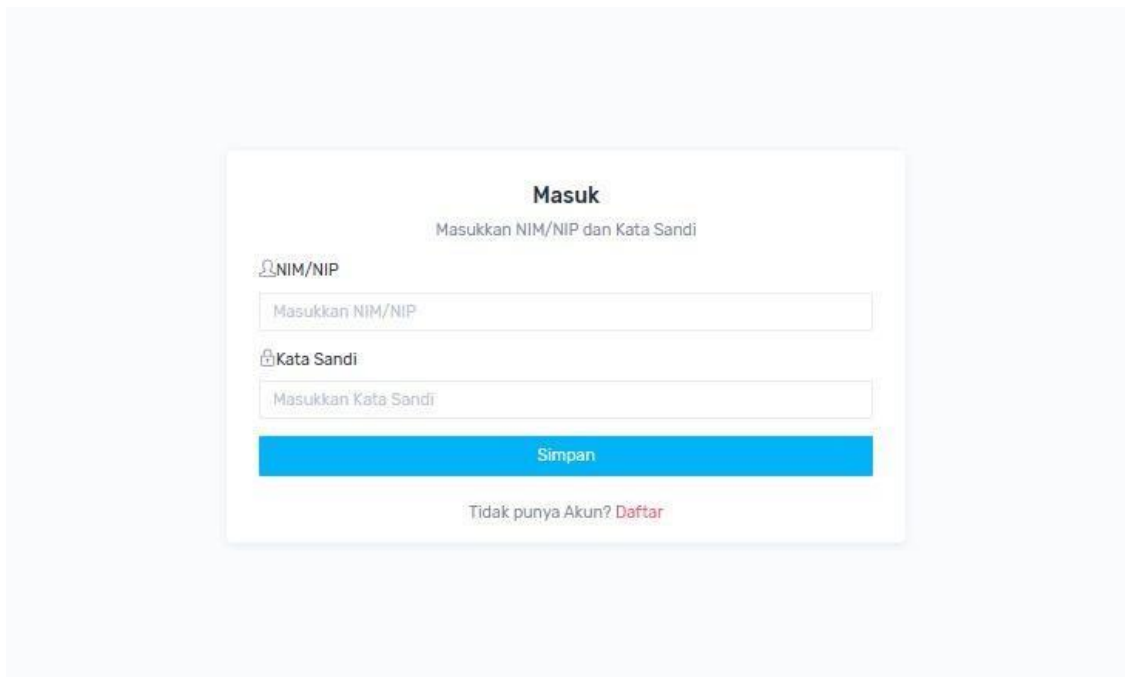
TATA CARA PEMINJAMAN

1. Untuk melakukan peminjaman ruangan, peminjam harus memiliki akun terlebih dahulu. Peminjam masuk ke dalam aplikasi SI PIRANG kemudian klik **“Daftar”**.



The screenshot shows a registration form titled "Daftar" with the instruction "Masukkan data di bawah ini untuk Daftar". The form contains the following fields: NIM/NIP (with placeholder "Masukkan NIM/NIP"), Nama (with placeholder "Masukkan Nama"), Email (with placeholder "Masukkan Email"), Kata Sandi (with placeholder "Masukkan Kata Sandi"), Telp (with placeholder "Masukkan Telp"), and a file upload section for "Kartu Bukti Warga Poliwangi" with a "Choose File" button and "No file chosen" text. A blue "Daftar" button is at the bottom.

2. Setelah Registrasi dan sudah memiliki akun maka bisa langsung **“Masuk”**.



The screenshot shows a login form titled "Masuk" with the instruction "Masukkan NIM/NIP dan Kata Sandi". The form contains two fields: NIM/NIP (with placeholder "Masukkan NIM/NIP" and a user icon) and Kata Sandi (with placeholder "Masukkan Kata Sandi" and a lock icon). A blue "Simpan" button is at the bottom. Below the button, there is a link that says "Tidak punya Akun? [Daftar](#)".

3. Selesai Login kita langsung diarahkan ke Halaman **“Dashboard”**. Pada menu dashboard peminjam dapat melihat jadwal peminjaman ruangan, serta peminjaman yang berhasil ajukan, peminjaman disetujui dan peminjaman yang ditolak.

Dashboard

1 Total Pengajuan Peminjaman

1 Pengajuan Di Setujui

0 Pengajuan Di Tolak

Jadwal Peminjaman Ruangan

Today JANUARY 2024 Today







SUN	MON	TUE	WED	THU	FRI	SAT
31	1	2	3	4	5	6
7	8	9	10	11	12	13
14	15	16	17	18	19	20
21	22	23	24	25	26	27
28	29	30	31	1	2	3

9:00a makrab

4. Setelah melihat jadwal peminjaman ruangan kita bisa langsung ke menu pengajuan peminjaman lalu kita bisa mengklik **“Ajukan Peminjaman[+]”**.

Pengajuan Peminjaman

Ajukan Peminjaman (+)

No	Nama Peminjam	Program Studi	Nama Kegiatan	Waktu Mulai	Waktu Selesai	Status	Aksi
1	Irma Ayu Fuji	ukom imam	seminar	29-04-2024 jam:08:52	29-04-2024 jam:10:52	terkirim	  
2	Irma Ayu Fuji	ukom imam	seminar	28-04-2024 jam:15:11	28-04-2024 jam:17:12	terkirim	  

5. Selesai Mengklik Ajukan Peminjaman maka kita langsung ditampilkan ke halaman ajukan peminjaman disitu kita harus memasukan Nama Lembaga, Kegiatan, Ruangan(*disitu kita bisa memilih ruangan yang kita inginkan*), Fasilitas (dapat memilih dengan kuantitas yang kita inginkan), Waktu mulai, Waktu selesai, Bukti Pendukung(*unggah bukti pendukung yang sesuai*) lalu kita langsung klik “**Simpan**”.

Ajukan Peminjaman

Senin, 29 April 2024

Nama Lembaga

Kegiatan

Ruangan

Pilih Fasilitas

Jumlah

Fasilitas

Pilih Fasilitas

Jumlah

Waktu Mulai

Waktu Selesai

Bukti Pendukung

Choose File No file chosen

Simpan

6. Untuk melihat status atau detail tindak lanjut dari permohonan pilih detail peminjaman user lalu kita bisa lihat di bagian “**Status**”.

Detail Peminjaman

Senin, 29 April 2024

Nama Peminjam	:	Irma Ayu Fuji
NIM	:	362258302111
NO.TELP	:	0823567897543
Email	:	irma@gmail.com
Nama Lembaga	:	ukm imam
Tanggal dan Waktu Mulai	:	28-04-2024 15:11
Tanggal dan Waktu Selesai	:	28-04-2024 17:12
Kegiatan	:	seminar
Ruangan	:	aula A3
Ruangan	:	aula A3
Fasilitas	:	sound10,
Status	:	terkirim
Bukti Pendukung / Ijin Kegiatan	:	

7. Klik **“Riwayat Peminjaman”** untuk mengetahui peminjaman yang telah diajukan sebelumnya.

The screenshot displays the dashboard of Politeknik Negeri Banyuwangi. The left sidebar contains navigation links: Dashboard, Pengajuan Peminja..., Riwayat Peminjam... (highlighted in blue), and Logout. The main content area is titled 'Riwayat Peminjaman' and shows a table with borrowing history. The table has columns for No, Nama Peminjam, Program Studi, Nama Kegiatan, Waktu Mulai, Waktu Selesai, Status, and Aksi. A single entry is visible for Irma, with a status of 'completed' and an action icon. The date 'Selasa, 2 April 2024' is shown in the top right corner of the main area.

No	Nama Peminjam	Program Studi	Nama Kegiatan	Waktu Mulai	Waktu Selesai	Status	Aksi
1	Irma	ukm imam	seminar	19-01-2024 jam:08:53	19-01-2024 jam: 11:53	completed	