

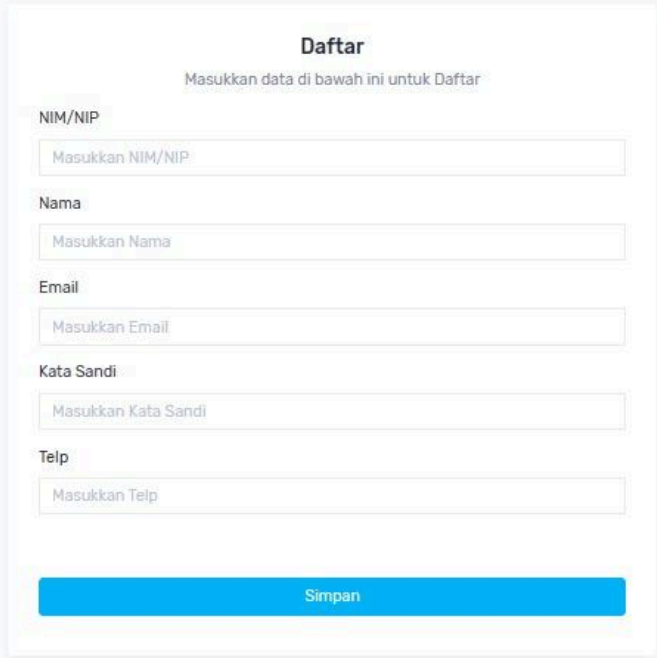
**PANDUAN
SISTEM INFORMASI PEMINJAMAN RUANG
POLITEKNIK NEGERI BANYUWANGI**



**PROGRAM STUDI TEKNOLOGI REKAYASA PERANGKAT LUNAK
JURUSAN BISNIS DAN INFORMATIKA
POLITEKNIK NEGERI BANYUWANGI
2024**

TATA CARA PEMINJAMAN

1. Untuk melakukan peminjaman ruangan, peminjam harus memiliki akun terlebih dahulu. Peminjam masuk ke dalam aplikasi SI PIRANG kemudian klik **“Daftar”**.




The screenshot shows a registration form titled "Daftar" with the subtitle "Masukkan data di bawah ini untuk Daftar". The form contains the following fields:

- NIM/NIP**: Input field with placeholder "Masukkan NIM/NIP".
- Nama**: Input field with placeholder "Masukkan Nama".
- Email**: Input field with placeholder "Masukkan Email".
- Kata Sandi**: Input field with placeholder "Masukkan Kata Sandi".
- Telp**: Input field with placeholder "Masukkan Telp".

At the bottom of the form is a blue button labeled "Simpan".

2. Setelah Registrasi dan sudah memiliki akun maka bisa langsung **“Masuk”**.



The screenshot shows a login form titled "Masuk" with the subtitle "Masukkan NIM/NIP dan Kata Sandi". The form contains the following fields:

- NIM/NIP**: Input field with a person icon and placeholder "Masukkan NIM/NIP".
- Kata Sandi**: Input field with a lock icon and placeholder "Masukkan Kata Sandi".

At the bottom of the form is a blue button labeled "Simpan". Below the button is a link that says "Tidak punya Akun? [Daftar](#)".

3. Selesai Login kita langsung diarahkan ke Halaman **“Dashboard”**. Pada menu dashboard peminjam dapat melihat jadwal peminjaman ruangan, serta peminjaman yang berhasil diajukan, peminjaman disetujui dan peminjaman yang ditolak.

Dashboard

1 Total Pengajuan Peminjaman

1 Pengajuan Di Setujui

0 Pengajuan Di Tolak

Jadwal Peminjaman Ruangan

Today JANUARY 2024 Today







SUN	MON	TUE	WED	THU	FRI	SAT
31	1	2	3	4	5	6
7	8	9	10	11	12	13
14	15	16	17	18	19	20
21	22	23	24	25	26	27
28	29	30	31	1	2	3

9:00a makrab

4. Setelah melihat jadwal peminjaman ruangan kita bisa langsung ke menu pengajuan peminjaman lalu kita bisa mengklik **“Ajukan Peminjaman[+]”**.

Pengajuan Peminjaman

Ajukan Peminjaman (+)

No	Nama Peminjam	Program Studi	Nama Kegiatan	Waktu Mulai	Waktu Selesai	Status	Aksi
1	Irma Ayu Fuji	ukm imam	seminar	29-04-2024 jam: 08:52	29-04-2024 jam: 10:52	terkirim	  
2	Irma Ayu Fuji	ukm imam	seminar	28-04-2024 jam: 15:11	28-04-2024 jam: 17:12	terkirim	  

5. Selesai Mengklik Ajukan Peminjaman maka kita langsung ditampilkan ke halaman ajukan peminjaman disitu kita harus memasukan Nama Lembaga, Kegiatan, Ruangan(*disitu kita bisa memilih ruangan yang kita inginkan*), Fasilitas (dapat memilih dengan kuantitas yang kita inginkan), Waktu mulai, Waktu selesai, Bukti Pendukung(*unggah bukti pendukung yang sesuai*) lalu kita langsung klik **“Simpan”**.

Politeknik Negara Banyuwangi

Hello, Irma Ayu Fuji

Senin, 29 April 2024

Ajukan Peminjaman

Nama Lembaga

Kegiatan

Ruangan

Pilih Ruangan

Fasilitas

Pilih Fasilitas

Jumlah

Fasilitas

Pilih Fasilitas

Jumlah

Waktu Mulai

mm/dd/yyyy --:-- --

Waktu Selesai

mm/dd/yyyy --:-- --

Bukti Pendukung

Choose File No file chosen

Simpan

6. Untuk melihat status atau detail tindak lanjut dari permohonan pilih detail peminjaman user lalu kita bisa lihat di bagian **“Status”**.

Politeknik Negara Banyuwangi

Hello, Irma Ayu Fuji

Senin, 29 April 2024

Detail Peminjaman

Nama Peminjam	:	Irma Ayu Fuji
NIM	:	362258302111
NO.TELP	:	0823567897543
Email	:	irma@gmail.com
Nama Lembaga	:	ukm imam
Tanggal dan Waktu Mulai	:	28-04-2024 15:11
Tanggal dan Waktu Selesai	:	28-04-2024 17:12
Kegiatan	:	seminar
Ruangan	:	aula A3
Ruangan	:	aula A3
Fasilitas	:	sound10,
Status	:	terkirim
Bukti Pendukung / Ijin Kegiatan	:	

7. Klik **“Riwayat Peminjaman”** untuk mengetahui peminjaman yang telah diajukan sebelumnya.

The screenshot displays the dashboard of Politeknik Negeri Banyuwangi. On the left sidebar, the navigation menu includes 'Dashboard', 'Pengajuan Peminja...', 'Riwayat Peminjam...' (highlighted in blue), and 'Logout'. The main content area is titled 'Riwayat Peminjaman' and shows the date 'Selasa, 2 April 2024'. It contains a table with the following data:

No	Nama Peminjam	Program Studi	Nama Kegiatan	Waktu Mulai	Waktu Selesai	Status	Aksi
1	Irma	ukm imam	seminar	19-01-2024 jam:08:53	19-01-2024 jam: 11:53	completed	