


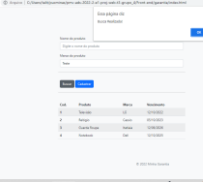
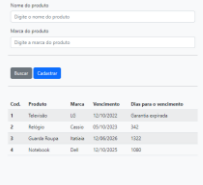




ID	Responsável	Funcionalidade (teste usuário)	Entrada de funcionalidade (como executar)	Saída esperada	Registro de teste (o que aconteceu - descrição)	Imagem
RF-01	Jonathan Costa	Apresentar página “home” com opção de cadastros	Com o usuário já logado, na página principal (home), no header da página terá as opções de cadastro e alteração de itens.	Ao clicar na box “Cadastrar Notas” é esperado o carregamento da página para cadastrar as notas	A página de cadastro de notas foi aberta.	
RF-01	Talita Pereira	Apresentar página “home” com opção de cadastros	Com o usuário já logado, na página principal (home), no header da página terá as opções de cadastro e alteração de itens.	Na página de cadastro, caso o usuário não informe todos os campos obrigatórios, será apresentado em vermelho os campos que necessitam ser completados.	Ao fazer um cadastro incompleto, o cadastro não é finalizado e os campos pendentes aparecem em vermelho.	
RF-01	Talita Pereira	Apresentar página “home” com opção de cadastros	Com o usuário já logado, na página principal (home), no header da página terá as opções de cadastro e alteração de itens.	Na página de cadastro, após preencher todos os campos obrigatórios e clicar no botão “salvar”, a página exibirá um alerta informando que o cadastro foi realizado com sucesso.	Ao fazer o cadastro completo foi exibido o alerta.	
RF-02	Jonathan Costa	Colunas de garantias próximos a vencer na página Home	Com o usuário já logado, a página home deve aparecer com as colunas mostrando informações das garantias	Assim que logado, a página deverá exibir algumas notas cadastradas e quando irão expirar	A página exibiu duas colunas com garantias próximas a vencer e cadastros realizados recentemente	
RF-04	Talita Pereira	Visualizar a data do vencimento da garantia do produto.	Ao digitar o nome ou a marca do produto o usuário visualizará a data de vencimento do produto buscado	Produto buscado será demonstrado junto com o vencimento da garantia	A página exibe a mensagem de busca realizada.	
RF-05	Talita Pereira	Visualizar quantos dias faltam para o vencimento da garantia.	A aplicação informa a quantidade de dias vigentes da garantia buscada.	Ao buscar um produto específico será exibida uma coluna com a quantidade de dias de vigência da garantia ou informar que a garantia está expirada	A coluna com os dias de vigência da garantia ou garantia expirada é exibida.	

RF-06	Talita Pereira	Visualização todos os produtos cadastrados	Na página de consulta será exibida uma tabela com todos os produtos cadastrados, a marca do produto e o vencimento da garantia	Apresentação da tabela de produtos cadastrados pelo usuário	Exibição da tabela fictícia, por não conter um banco de dados, com os produtos cadastrados.	
RF-07	Jonathan Costa	Caixa de pesquisa, para busca de itens.	Na página home, embaixo do header terá uma box para realizar a pesquisa dos itens Ao clicar na box de pesquisa, o usuário deverá inserir o texto desejado	Assim que o usuário inserir o texto desejado, é esperado a pesquisa do item relacionado ao texto que ela colocou	Foi possível ter a digitação da box, porém por ainda não conter um banco de dados, não foi achado nenhum item.	Não se aplica
RF-08	Nayara Menezes	Gerar relatórios individuais de um item ou relatórios contendo mais de um item.	Na tela de consulta de notas fiscais, contém um buscador, onde é possível buscar uma ou mais notas fiscais e gerar relatório.	Ao inserir um ou mais dados para busca e clicar no botão “pesquisar”, o sistema irá buscar o item em um banco de dados e irá gerar um relatório.	Não foi possível concluir o teste, pois o sistema ainda não possui um banco de dados.	Não se aplica.
RF-09	Nayara Menezes	Compartilhar relatório gerado via aplicativos de comunicação.	Na tela de consulta de notas fiscais, ao gerar um relatório, o usuário poderá clicar no botão de compartilhar o relatório através de alguns aplicativos.	Ao clicar no botão de “compartilhar” o usuário será redirecionado para concluir o compartilhamento do relatório através do aplicativo escolhido.	Não foi possível concluir o teste, pois o sistema ainda não possui integração com outros aplicativos.	Não se aplica.
RF-10	Nayara Menezes	Salvar relatórios gerados.	Na tela de consulta de notas fiscais, ao gerar um relatório, o usuário poderá clicar no botão de salvar o relatório em seu dispositivo.	Ao clicar no botão de “salvar” o relatório será salvo no dispositivo do usuário em local padrão.	Não foi possível concluir o teste, pois o sistema ainda não possui estrutura back-end.	Não se aplica.
RF-11	Nayara Menezes	Adicionar lembretes a agenda pessoal do usuário através da interface com outras aplicações.	Na tela Home será possível adicionar lembretes na agenda pessoal do usuário através do botão “Lembrete”.	Ao clicar no botão de “Lembrete” o usuário poderá adicionar um lembrete em sua agenda pessoal.	Não foi possível concluir o teste, pois o sistema ainda não possui estrutura back-end e não possui integração com outros aplicativos.	Não se aplica.
RF-12	Renner Salvioli	Apresentar nas informações gerais conteúdos como informações de notas e controle de notificações	No iframe de informações gerais, terá opções como configurar sua visualização de notas, desativar suas notificações e poder ver notas já vencidas	Na visualização de notas deverá abrir uma página dentro do próprio iframe mostrando suas notas e opções para modifica-las, em notificações deverá ter	Tanto em notificações quanto em exibir notas já vencidas tem o botão de on/off mas não pode acontecer nada pois ainda não temos um programa rodando	Não se aplica.

				um botão on/off para poder ativar ou desativar suas notificações, em exibir notas já vencidas deverá ter um botão on/off para poder (no caso de on) mostrar notas já vencidas com suas notas ainda ativas	neles, já na notificações você não será redirecionado para nenhum lugar pois não temos banco de dados ainda	
<b>RF-13</b>	Renner Salvioli	Apresentar nas configurações conteúdo para poder alterar informações da sua conta como senha, nome de usuário, e-mail e seu tipo de assinatura	No iframe de configurações terá opções para mudar seu e-mail, sua senha e seu nome de usuário	Assim que clicar em alterar seu e-mail, senha ou nome de usuário, abrirá uma outra página dentro do iframe com um campo para você colocar sua informação antiga e outro campo para colocar a nova que vai substituí-la, embaixo dos campos terá um botão de redefinir que fará rodar o programa para substituir essa informação no banco de dados, feito isso você será redirecionado a página de configurações padrão	Ao clicar em qualquer um desses links em configurações você será redirecionado para uma página dentro do frame para realizar a troca de informações, mas não será salvo nada do que colocar pois não temos banco de dados ainda	Não se aplica.
<b>RF-14</b>	Renato Freitas	Apresentar distinção de usuário cadastral entre cadastro administrativo (CNPJ) e cadastro usuário comum (CPF)	Ao iniciar o cadastro o usuário deverá indicar qual o tipo de cadastro será realizado	Distinção entre cadastro de CNPJ (suportará maior volume de NF's) e CPF (nº inferior de cadastro)	Clicar no botão de seleção	

RF-15	Nayara Menezes	Cadastrar e atualizar informações dos usuários.	Ao clicar no botão “Cadastre-se” na página de login, o sistema possibilitará o cadastro e alteração de usuários.	Ao clicar no botão “Cadastre-se”, o usuário é redirecionado para a tela de cadastro e alteração de cadastro	Ao clicar no botão “Cadastre-se” o usuário foi redirecionado para a tela de cadastro.	
RF-16	Renner Salvioli	Suporte técnico	Ter no fim da pagina de perfil de usuário um link para suporte técnico	No fim da pagina terá um link para suporte técnico que ao clicar será redirecionado para outra pagina	Ao clicar no link no fim da pagina você não será redirecionado pois a pagina de suporte técnico ainda esta em desenvolvimento	Não se aplica.
RF-17	Jonathan Costa	Bloqueio de usuário	Se o usuário quebrar alguma norma ou fazer tentativas suspeitas, terá sua conta bloqueada.	Ao tentar fazer login com o mesmo e-mail e errar a senha N vezes, a conta será bloqueada, tendo que entrar em contato com o suporte para poder desbloquear	Após login realizado é mostrado que a conta está bloqueado e diz o motivo.	Não se aplica.
RF-18	Nayara Menezes	Apresentar estatística de uso da ferramenta pelos usuários	Na tela home da versão administrativa será apresentado informações sobre o uso do aplicativo.	Ao acessar a tela home da versão administrativa será possível visualizar informações sobre o uso do aplicativo.	Não foi possível concluir o teste, pois o sistema ainda não possui um banco de dados.	Não se aplica.
RNF-01	Renato de Freitas	App deverá ser multiplataforma	inserir o link de acesso nos navegadores: Google Chrome, Mozilla Firefox, Microsoft Edge	Quando inserido o link, usuário terá acesso a todas as funcionalidades do programa	Link funciona com os navegadores citados, mas como o formulário está hospedado em um servidor local funciona apenas em máquina própria.	Não é possível inserir todos os prints

<b>RNF-06</b>	Renato de Freitas	O uso da aplicação deve ser condicionado à assinatura do usuário de um termo de utilização contendo as autorizações e permissões necessárias para acesso e modificações no dispositivo do usuário	A aplicação dispõe de um botão a ser condicionado como Termo de Assinatura	Autorização do usuário em ceder informações e dados para uso do aplicativo	Selecionar e clicar em enviar, concordando com todas as condições de uso do aplicativo, bem como compartilhando os dados	
---------------	-------------------	---	--	--	--	---