



Assistência a indivíduos que se encontram em situação de turismo e/ou migração inter-regional ou internacional, facilitando a identificação de pontos de interesse fundamentais.

# O que é o MyPlaces?

Descubra os melhores locais próximos com o MyPlaces, um app que facilita sua vida ao encontrar serviços, lazer e comodidades. Com classificações indicadas por outros usuários e uma interface intuitiva, MyPlaces garante que você sempre faça a melhor escolha, economizando tempo e oferecendo conveniência. Junte-se a nós e transforme a maneira como exploramos o mundo ao nosso redor!



Viajar com tranquilidade



# Formulário Criar Conta

## Criar conta

E-mail

---

Usuário

---

Senha

---

Confirmar Senha

---

Criar

# Formulário Criar Conta

## Requisitos atendidos

- RF-05 A aplicação deve permitir ao usuário criar uma conta.

## Instruções de acesso

Na página de login na parte inferior da tela clicar no link criar conta..

## Artefatos da funcionalidade

login.html  
login.css  
login.js

# Plano de teste

CT-01: Verificar links da página principal.

CT-02: Verificar link login.

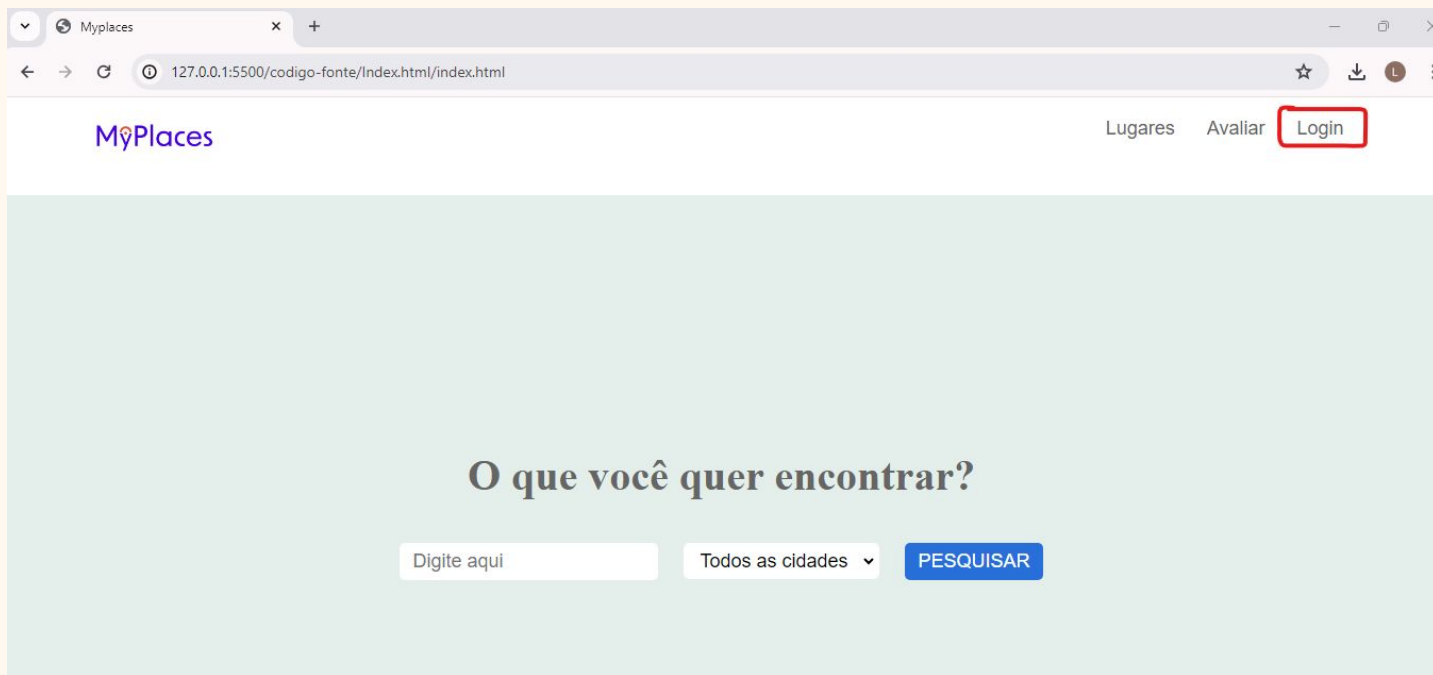
CT-03: Verificar link criar conta.

# Registro de Teste

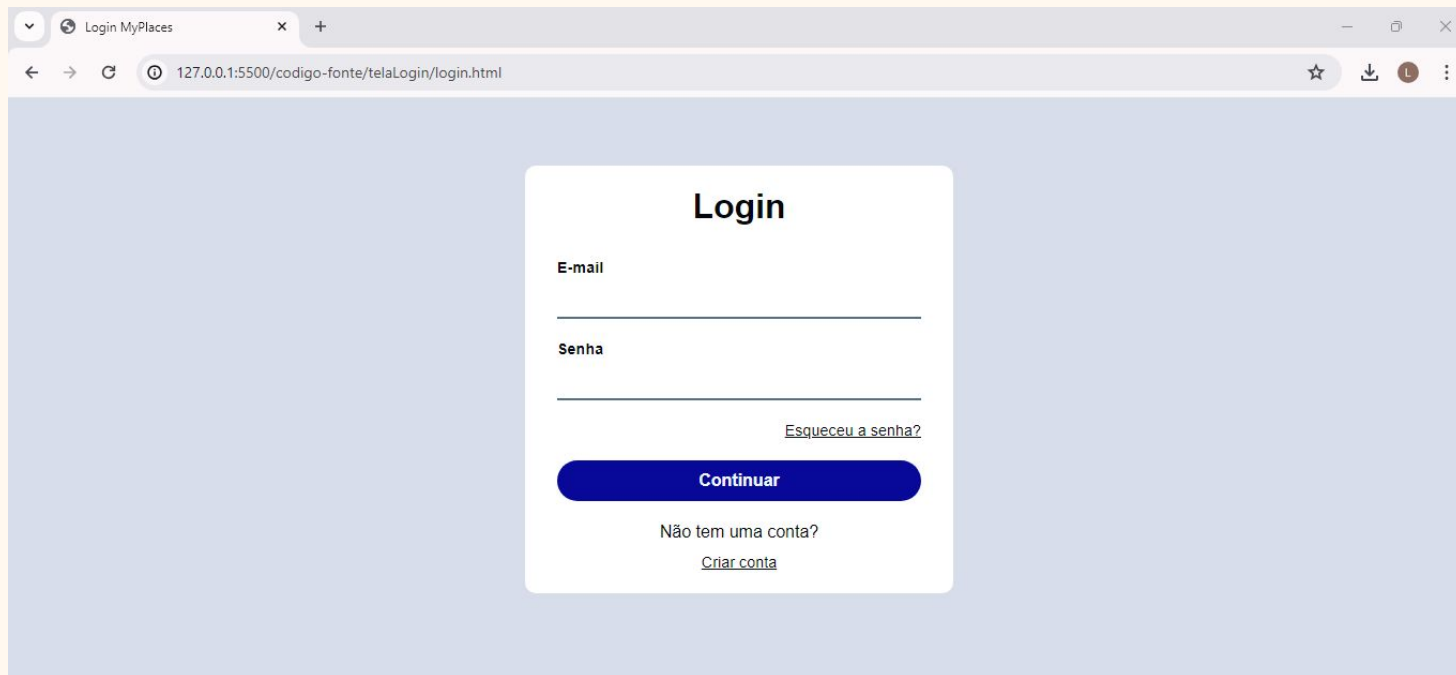
CT-02: Verificar link login.



# Registro de Teste



# Registro de Teste



The screenshot shows a web browser window with the title 'Login MyPlaces'. The address bar displays the URL '127.0.0.1:5500/codigo-fonte/telaLogin/login.html'. The main content area features a light blue background with a white login form in the center. The form is titled 'Login' and contains two input fields: 'E-mail' and 'Senha'. Below the 'Senha' field is a link 'Esqueceu a senha?'. A blue button labeled 'Continuar' is positioned below the links. At the bottom of the form, there is a link 'Não tem uma conta?' followed by 'Criar conta'.

**Login**

E-mail

Senha

[Esqueceu a senha?](#)

**Continuar**

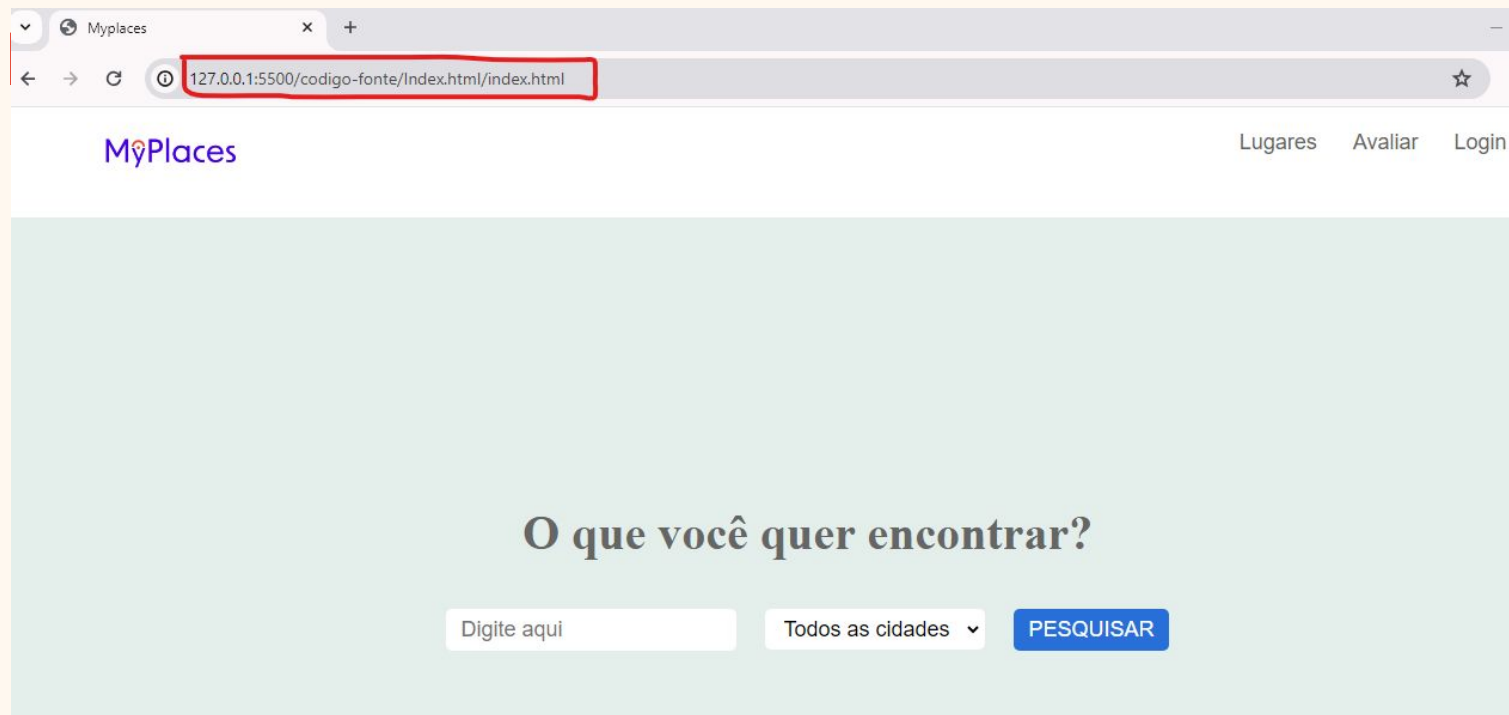
Não tem uma conta?

[Criar conta](#)

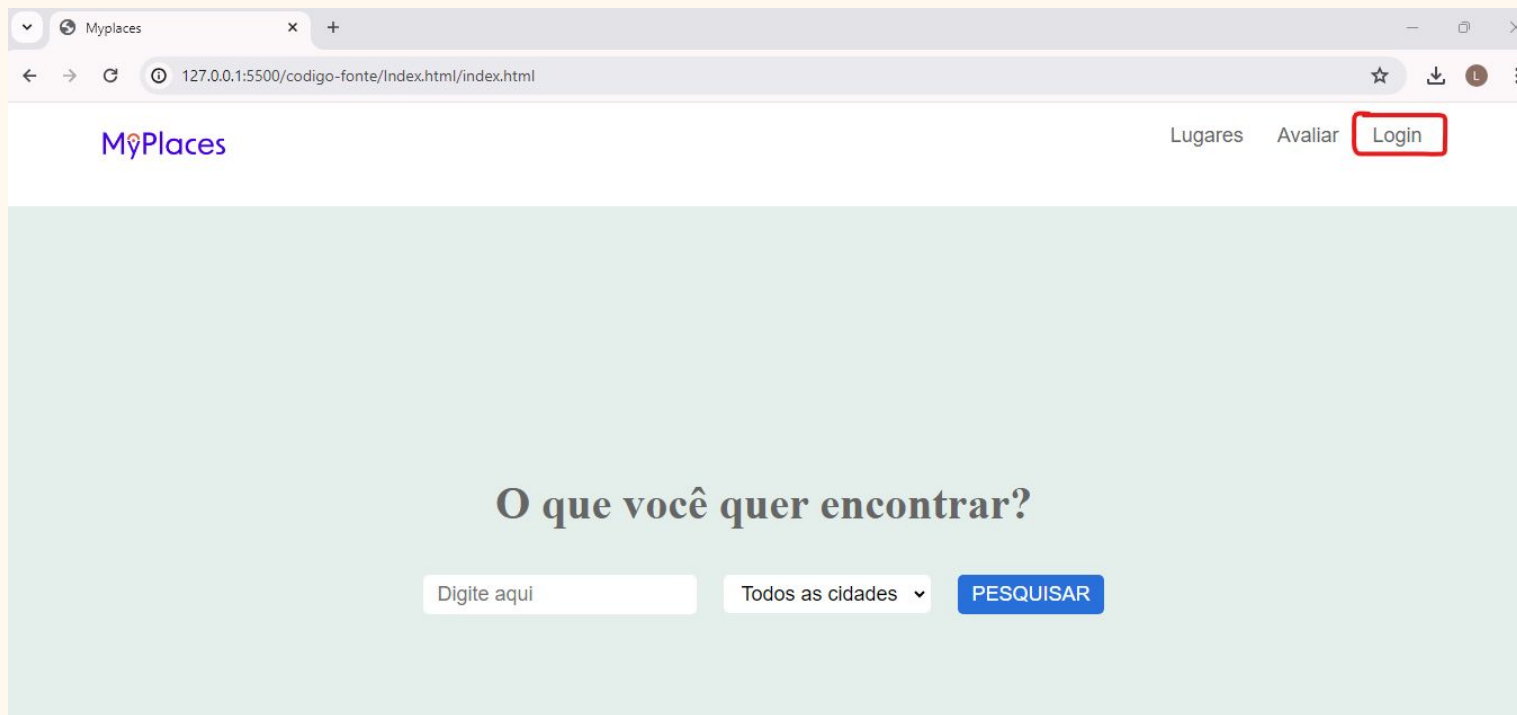


# Registro de Teste

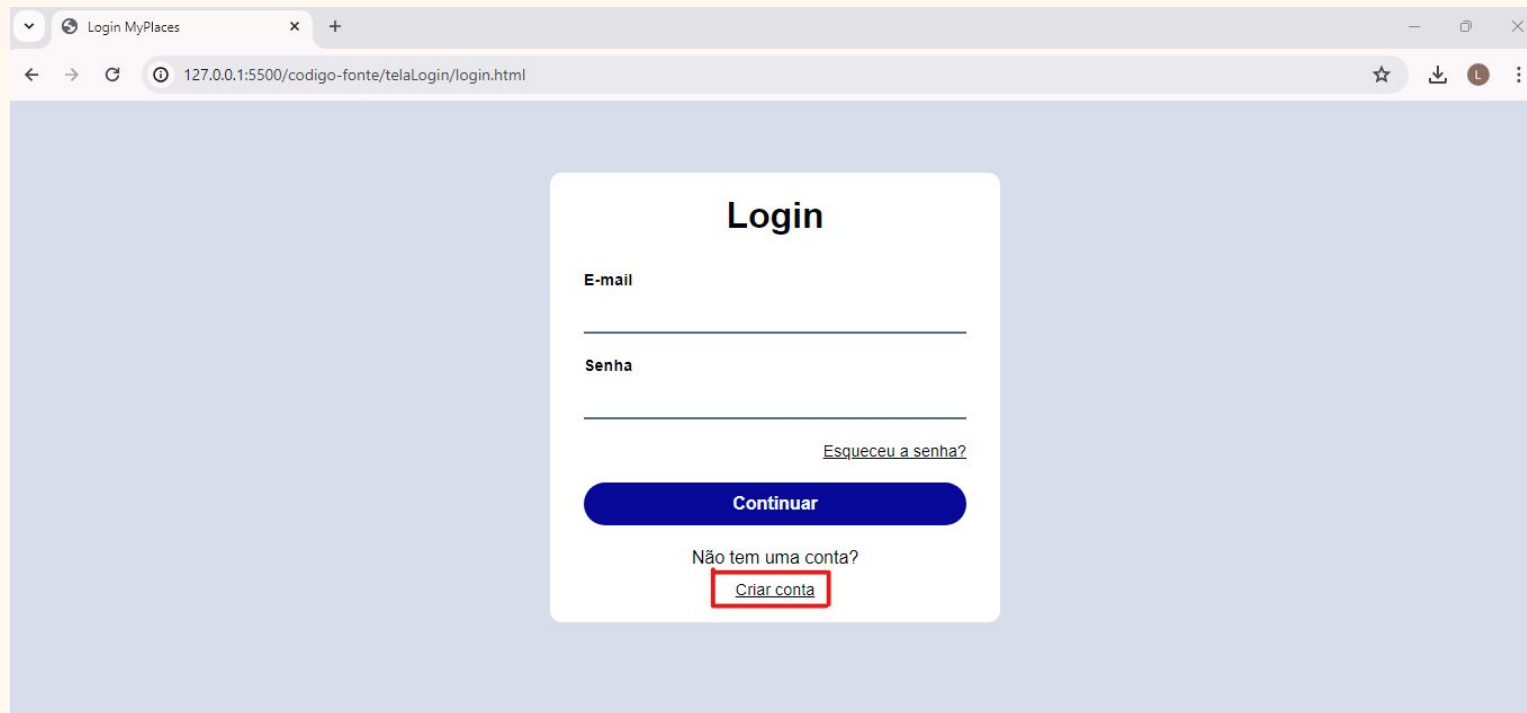
CT-03: Verificar link criar conta.



# Registro de Teste



# Registro de Teste



The screenshot shows a web browser window with the title 'Login MyPlaces'. The address bar displays the URL '127.0.0.1:5500/codigo-fonte/telaLogin/login.html'. The main content area features a light blue background with a white login form in the center. The form is titled 'Login' and contains two input fields: 'E-mail' and 'Senha'. Below the 'Senha' field is a link that says 'Esqueceu a senha?'. A blue button labeled 'Continuar' is positioned below the links. At the bottom of the form, there is a text prompt 'Não tem uma conta?' followed by a link 'Criar conta' which is highlighted with a red rectangular border.

Login

E-mail

Senha

[Esqueceu a senha?](#)

Continuar

Não tem uma conta?

[Criar conta](#)

# Registro de Teste



The image shows a web browser window with a single tab titled 'Criar uma conta no MyPlaces'. The address bar displays the URL '127.0.0.1:5500/codigo-fonte/criarConta/criarconta.html'. The page content features a light blue background with a central white card titled 'Criar conta'. Inside the card, there are four text input fields labeled 'E-mail', 'Usuário', 'Senha', and 'Confirmar Senha', each followed by a horizontal line representing the input area. At the bottom of the card is a dark blue button with the text 'Criar' in white.

**Criar conta**

E-mail

Usuário

Senha

Confirmar Senha

**Criar**

**Contate-nos:**

[myplaces@linkedin.com](mailto:myplaces@linkedin.com)

@myplaces

WhatsApp: 31 9 8965-0000