

O estudo pode ser simples, mas o ensino precisa ser completo.

# Simplinsino o aprendizado deve ser aqui.




# Equipe:



**Fernanda Mendes**

Desenvolvedora, design  
gráfico



**Felipe Moura**

Líder, desenvolvedor  
back-end



**Pablo Tosi**

Desenvolvedor  
back-end

# O problema

- Dificuldade na escola
- Reforço escolar
- Custo do reforço
- Conteúdo descentralizado
- Organização do estudante
- Pouco interesse/tempo para verificar dados
- Déficit na educação



# Conheça a Clarice

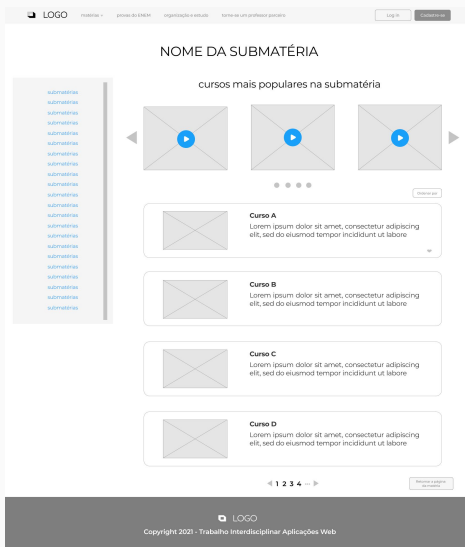
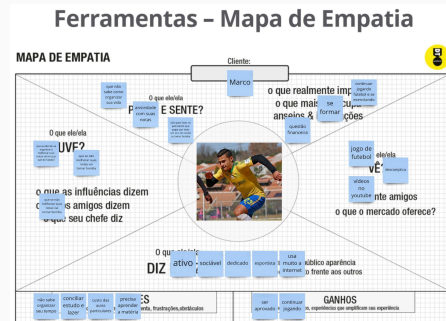
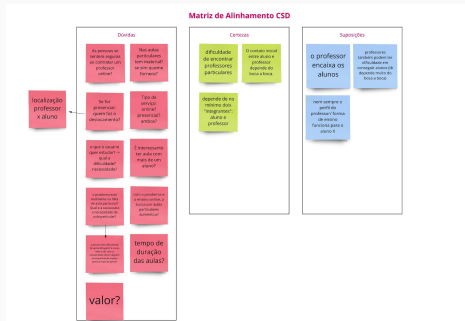
- Suas notas não condizem com o tanto que ela estuda
- Gosta de estudar
- Usa várias fontes da internet para auxiliar nos seus estudos
- Prefere estudar sozinha
- No momento, não tem condições de pagar por um prof. particular



## O processo:

O que foi fundamental:

- Design Thinking (miro)
- Figma
- GitHub e Drive
- Reuniões do grupo



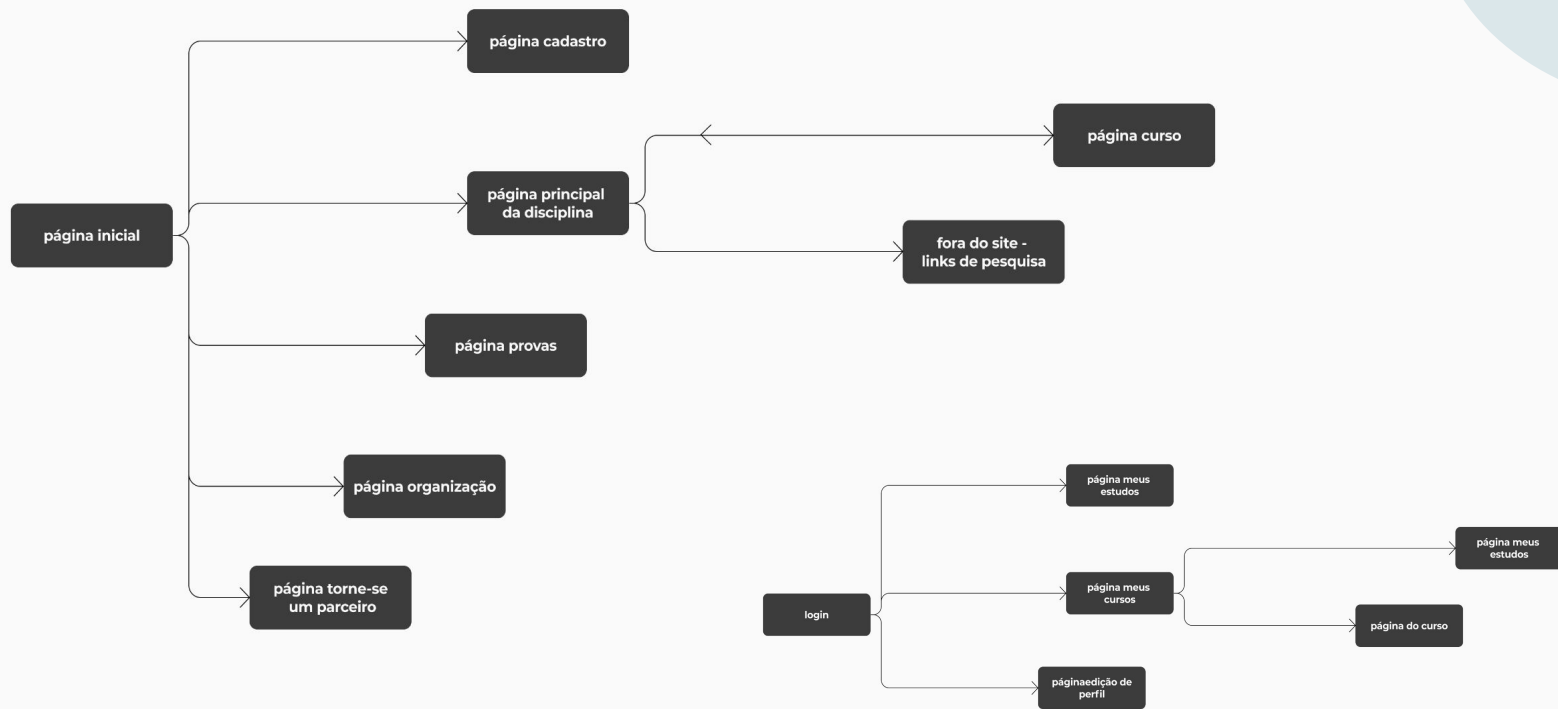
# O que estamos propondo: SIMPLINSINO

- Centralização de conteúdo
- Interface simples e intuitiva
- Espaço com vídeos, indicação de links, canais, etc de confiança
- Espaço com provas do ENEM
- Moderadores que verificam o conteúdo
- Professores parceiros que podem adicionar mais conteúdo à plataforma
- Sugestão de técnicas de estudos para a otimização do tempo

# **SIMPLINSINO:**

## **Interface e tecnologias**

<https://simplinsino.fernandamendes1.repl.co/index.html>





O estudo pode ser simples, mas o ensino precisa ser completo.

## Simplinsino, o aprendizado deve ser aqui!

Na plataforma você encontra cursos relacionados as disciplinas encontradas no ENEM, indicações de fontes de pesquisa e aprendizado, dicas de organização e estudo e, por fim, todas as edições do ENEM. Tudo gratuito. Vem com a gente!



### vem estudar com a gente!



conteúdo gratuito



os melhores professores estão aqui!



conteúdo confiável

### qual disciplina você quer estudar?



Matemática



Biologia



Química



Física



Português



História



Geografia



Inglês

### não esqueça de se organizar!

Estabeleça metas. Sabe aquela ideia de "deixa a vida levar"? Pois é, ela não funciona para os estudos.

Se você permitir que o aprendizado aconteça livremente, o seu tempo não vai ser usado da melhor forma. Então, defina metas! Você pode criar os objetivos diários, semanais e mensais que te ajudarão a acompanhar seu progresso.

saiba mais!

## como eu estudo de forma mais eficiente?

o básico:

### 1. Organize seus horários e separe os estudos por disciplina

Os horários são importantes para você se organizar e chegar no fim do dia com sentimento de dever cumprido.

Seja em mente todas as atividades que você realiza ao longo da semana para estruturar o seu horário de estudos. Defina períodos diários para o estudo e também as matérias a serem estudadas por dia. Tenha literaturas disciplinares que você tem mais facilidade com aquelas que exigem um esforço maior.

### 2. Evite distrações

Para estudar melhor, desligue-se completamente das distrações. Uma dica para conseguir fazer melhor e dedicar o tempo de estudo é o de interromper técnicas como o pomodoro te ajudando nisso!

Outra dica é deixar as seu celular todos os materiais que serão necessários. Assim, você evita ter que ficar levantando toda hora para buscar algo diferente — um livro, um caderno, uma caneta ou até mesmo um copo de água.

### 3. Estabeleça metas

As metas te ajudam a não procrastinar, ou seja, você se mantém motivado e consegue dar continuidade aos seus estudos sem perceber que está cansado — mesmo que, em algumas situações, esteja.

Defina metas claras e cite recompensas para as que forem cumpridas. Não tem que ser nada grande, um chocolate após o estudo de um capítulo já é uma boa recompensa.

### 4. Cuide do seu corpo, o descanso é fundamental

Procure praticar atividades físicas ao menos uma vez por dia, como corrida, yoga, natação ou alguma outra atividade que te agrade. Seu corpo vai sentir melhor de hora variada em frente aos livros, além de melhorar a qualidade de sua concentração.

Além disso, o sono também é fundamental. Procure dormir entre 6 e 8 horas por noite. Um estudante com o sono em dia tem mais disposição para estudar melhor.

### 5. Divida seu tempo de estudo

Divida seu tempo entre leitura de matéria, realização de exercícios e materiais do que já foi lido anteriormente. Assim, você adquire mais organização para estudar, enquanto pratica com os simulados de prova e ainda não aquilo já aprendeu.

### 6. Fique atento com o local de estudo!

Tente escolher um lugar tranquilo, silencioso, livre de distrações e bem iluminado. Caso não seja possível, uma dica preciosa é o uso de tampões de ouvido, que são bem baratos e resolvem o problema.

### algumas técnicas:



pomodoro

Um cronômetro é utilizado para dividir seu dia de trabalho em períodos de 25 minutos, seguidos por intervalos de cinco minutos. Assim, a cada quatro períodos de 25 minutos, é feita uma pausa maior de 30 a 35 minutos.

saiba mais!



mapas mentais

O mapa mental é uma ferramenta de organização em forma de diagrama que ajuda você a organizar suas ideias e se planejar melhor. O objetivo é fazer conexões entre ideias que parecem "soltas" no momento.

saiba mais!



flashcards

Flashcards são basicamente pequenos cartões para testar sua memória. Essencialmente, são blocos de um lado, uma pergunta, e do outro, a resposta. O bom desse método de estudo é que ele serve para qualquer matéria.

saiba mais!

### como organizar minhas atividades?



trello

Usando a técnica kanban, estudantes podem organizar os temas a serem estudados e conseguir acompanhar seu progresso com o Trello.

saiba mais!



google calendar

Com o Google Calendar é possível adicionar, controlar, lembrar compromissos e compartilhar qualquer programação com outras pessoas.

saiba mais!



todoist

O Todoist é um aplicativo para organizar tarefas gratuitas, que oferece lista de tarefas, colaboração e arquivos em nuvem.

saiba mais!

## faça parte desse time!

Preencha o formulário de cadastro para se tornar um professor parceiro. Após a aprovação do perfil, você pode começar a disponibilizar o seu conteúdo no site!



### professores

Nome Completo:

Nome de Usuário

Endereço de Email

Digite uma senha

Confirme sua senha

cadastre-se

## como funciona?



### cadastro

O primeiro passo é o cadastro: preencha o formulário acima com os seus dados.



### instruções

Concluído o cadastro você receberá um email com mais instruções!



### conteúdo

Pronto! Agora é só você começar a postar seus cursos na plataforma!

## vem com a gente!

Faça parte da nossa plataforma! Ao se cadastrar você poderá salvar cursos no seu perfil e terá acesso à página de tarefas para você organizar seus estudos!



### alunos

Nome Completo:

Nome de Usuário

Endereço de Email

Digite uma senha

Confirme sua senha

cadastre-se



conteúdo gratuito



os melhores professores  
estão aqui!



conteúdo confiável

## matemática



### TRIGONOMETRIA

Disciplina: Matemática

Descrição: Nesse curso do canal Equaciona com Paulo Pereira, você vai reforçar seu conhecimento de da relação entre os lados e os ângulos de um triângulo



### ÁLGEBRA

Disciplina: Matemática

Descrição: Com a ajuda do professor Paulo Pereira você vai lapidar o seu conhecimento de equações, operações matemáticas, polinômios e estruturas algébricas.



### LOGARITMO

Disciplina: Matemática

Descrição: Se você é daqueles alunos que têm dificuldade com logaritmo, assista a esse curso do professor Paulo Pereira, ele vai te ajudar a entender tudo de logaritmo

#### também indicamos:

Khan Academy

Mestres da Matemática

Só Matemática

edX



## trigonometria



### Razões Trigonométricas

Disciplina: Matemática

Descrição: Neste vídeo, o professor Paulo Pereira trabalha com as definições sobre o triângulo retângulo e as razões trigonométricas nele definidas: seno, cosseno e tangente.

#### conteúdo do curso

Razões Trigonométricas


Arcos Notáveis

Arcos: Medidas e Comprimento

salvar curso

voltar para Matemática

## meus cursos



### QUÍMICA GERAL

Disciplina: Química

Descrição: Assista essas aulas sobre o estudo do átomo, as ligações químicas, o estado físico da matéria e a separação de misturas montadas pelo professor Marcos no canal do Kennedy Ramos



### ÁLGEBRA

Disciplina: Matemática

Descrição: Com a ajuda do professor Paulo Pereira você vai lapidar o seu conhecimento de equações, operações matemáticas, polinômios e estruturas algébricas.

## meus estudos

Id

ID

Prioridade

Alta

Tarefa

Informe o nome da tarefa

Inserir

Alterar

Excluir

Fazer os exercícios de trigonometria

☐ Tarefa concluída

Rever curso de trigonometria

☐ Tarefa concluída

Fazer as questões do enem 2020, dia 01

☐ Tarefa concluída

Assistir curso de Química Geral

☐ Tarefa concluída

# Próximos passos:

- Permitir que os professores consigam fazer o upload dos seus cursos
- Mais conteúdo na plataforma
- Quizzes com questões das disciplinas
- Os vídeos mais visualizados (ou recomendados) aparecerão em um carrossel que terá destaque na aba da disciplina
- Opção de comentar os vídeos dos cursos
- O site deve permitir que o usuário mande suas dúvidas em fóruns separados por disciplina
- Permitir que o usuário crie flashcards