



UNIVERSIDAD TECNOLÓGICA DE LEÓN

INGENIERIA EN DESARROLLO Y GESTION DE SOFTWARE

Desarrollo web profesional.

Explicación de la aplicación

presenta:

Perez Isaguirre Jose de Jesus



IDGS801

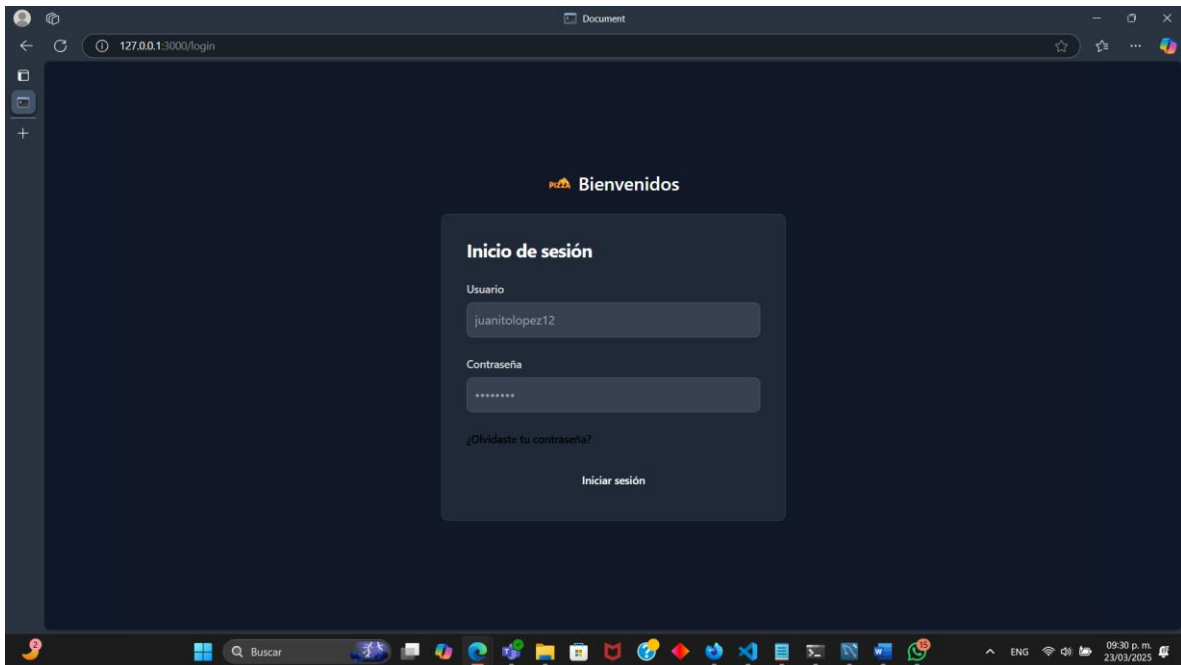
Fecha: 23/03/2025

1. Pantalla de Inicio de Sesión

Al acceder a la aplicación, la primera pantalla que se muestra es la del login. En esta pantalla, se deben ingresar las credenciales del usuario para poder acceder al sistema. Se ingresa con la ruta /login

Campos del formulario:

- **Usuario:** Ingresar el nombre de usuario registrado.
- **Contraseña:** Ingresar la contraseña correspondiente.
- **Botón "Iniciar Sesión"** para enviar la información.



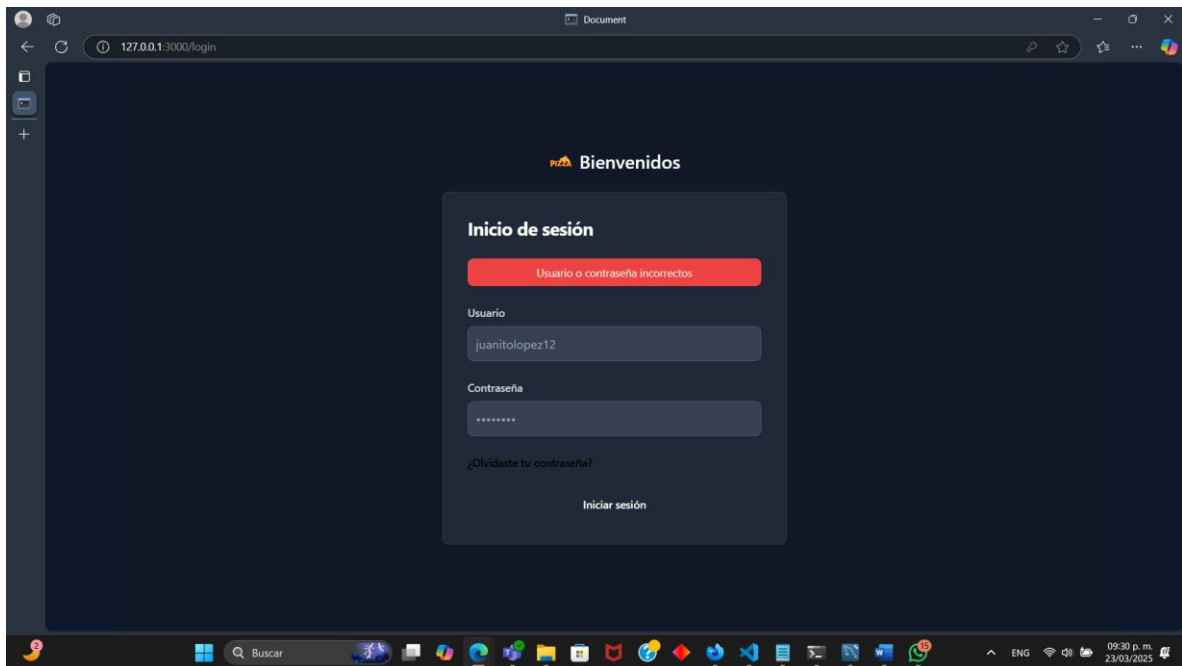
2. Intento de Inicio de Sesión con Credenciales Incorrectas

Si se ingresan credenciales incorrectas (usuario o contraseña erróneos), el sistema muestra un mensaje de error en pantalla.

Mensaje de error:

"Usuario o contraseña incorrectos"

El sistema se mantiene en la misma pantalla para que el usuario pueda intentar nuevamente.

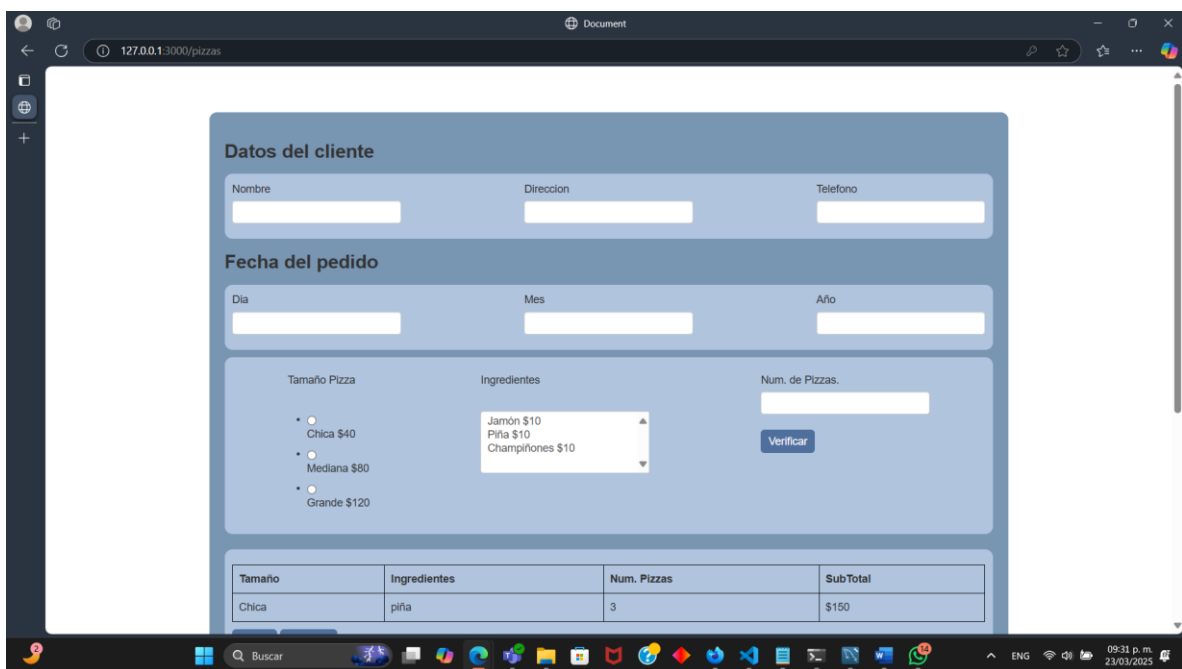


3. Inicio de Sesión con Credenciales Correctas

Si el usuario ingresa correctamente sus credenciales, el sistema lo redirige a la página principal (/pizzas)

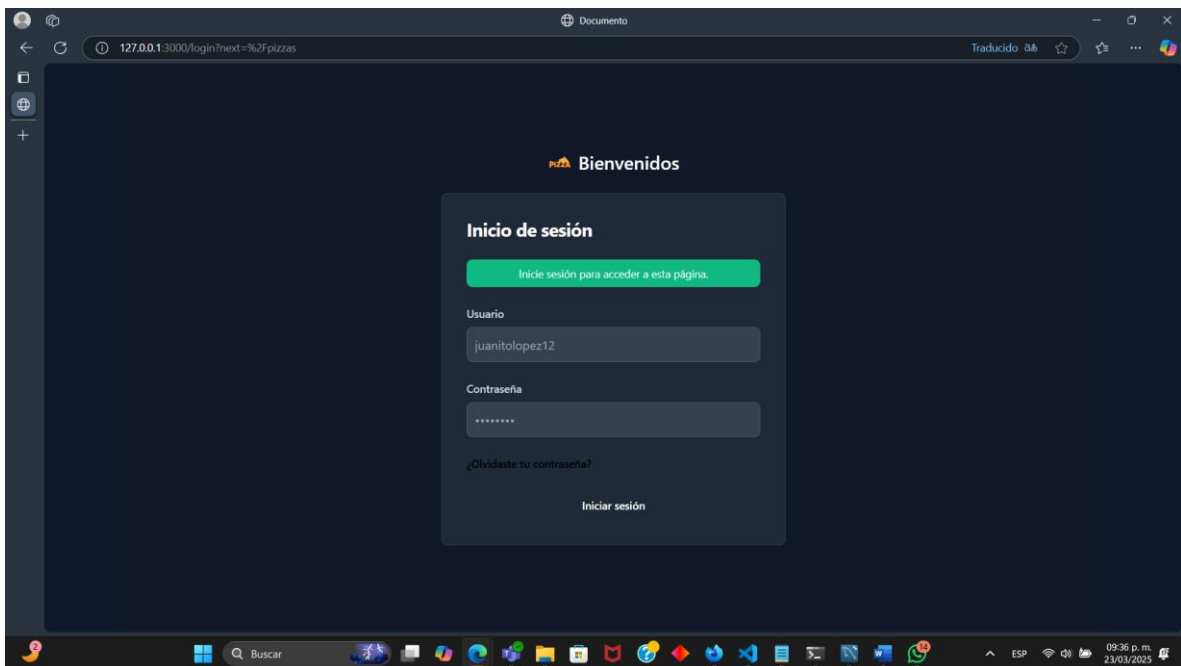
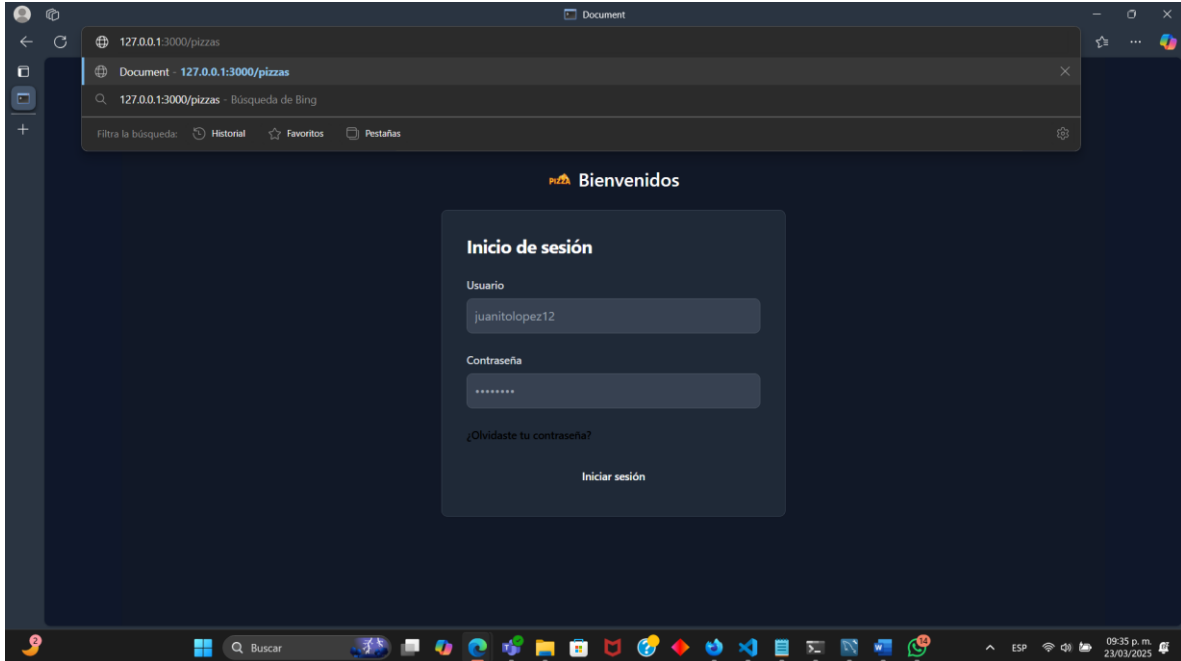
Acciones permitidas en la página:

- Acceder a las funciones del sistema.



4. Acceso Restringido a la ruta /pizzas sin Autenticación

Si un usuario intenta acceder a la página "/pizzas" sin haber iniciado sesión, el sistema lo redirige automáticamente a la pantalla de login y le muestra un mensaje indicando que debe autenticarse.



5. Cierre de Sesión

El usuario puede cerrar sesión haciendo clic en el botón **"Cerrar Sesión"**.

Al cerrar sesión, el sistema:

- Borra los datos de sesión.
- Redirige al usuario nuevamente a la pantalla de login.

Si el usuario intenta regresar con el botón "atrás" del navegador, no podrá acceder sin autenticarse nuevamente.

