

DESTÍNS

INCREÍBLES

Transpo Travel



Trúcans 📞

al 1972 60 23 44

¿Què és TranspoTravel?

TranspoTravel és una empresa de viatges amb la qual, no t'has de preocupar d'embarcar les teves pertinences, ja que tens l'opció de què els nostres treballadors l'embarquin per tu i te les portin a l'hotel.

¿Com funciona?

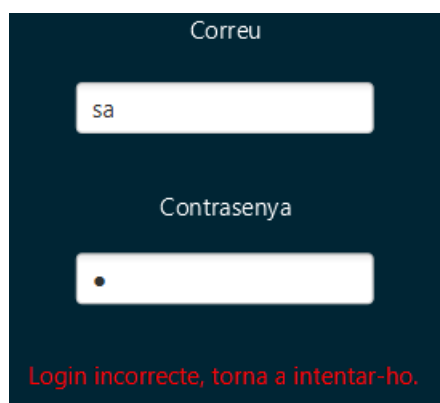
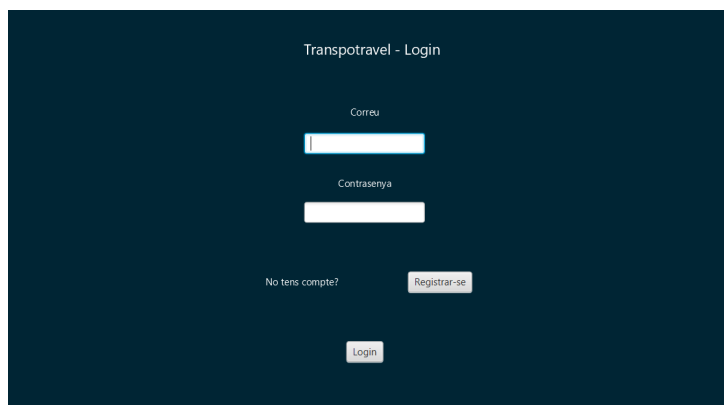
Pantalles

Inici de sessió

La primera pantalla que es mostra un cop executem el programa, és la pantalla d'inici de sessió, amb la qual podem iniciar sessió amb el nostre correu i la nostra contrasenya.

Per temes de seguretat, hem decidit evitar l'opció de «Recuperar contrasenya», ja que aquesta és utilitzada per molts hackers de barret negre per tal de robar comptes bancaries.

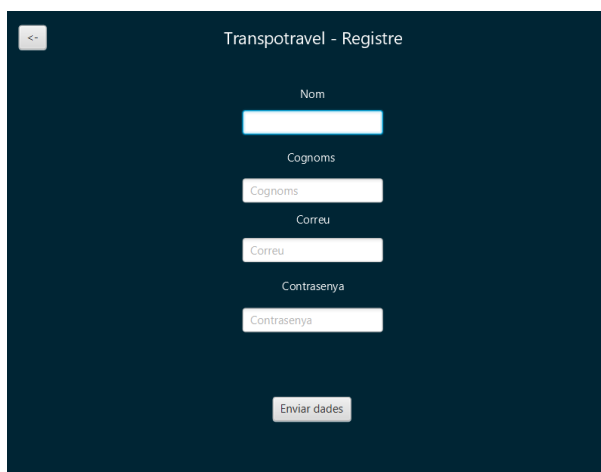
Si intrueixes un usuari o una contrasenya incorrecte, el programa t'avisarà amb un missatge genèric per evitar donar més informació de la necessària a un possible atacant:



Si no tens cap compte, només has de clicar al botó «Registrar-se» per crear una:



Registre



Transpotravel - Registre

Nom

Cognoms

Correu

Contrasenya

Si no tens cap compte, tens l'opció de crear-ne una si a la pantalla d'inici de sessió cliques a «Registrar-se».

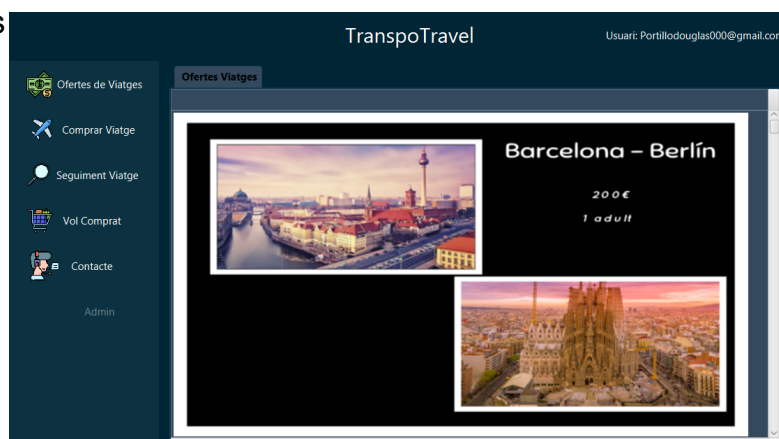
Com es pot veure, et demana les dades bàsiques i et crea l'usuari a la BD un cop ple.

Pantalla Principal

Un cop s'hagi iniciat la sessió (si ho fas amb un compte client), set presentarà la pantalla principal, des d'on podràs accedir a tot el potencial del programa.

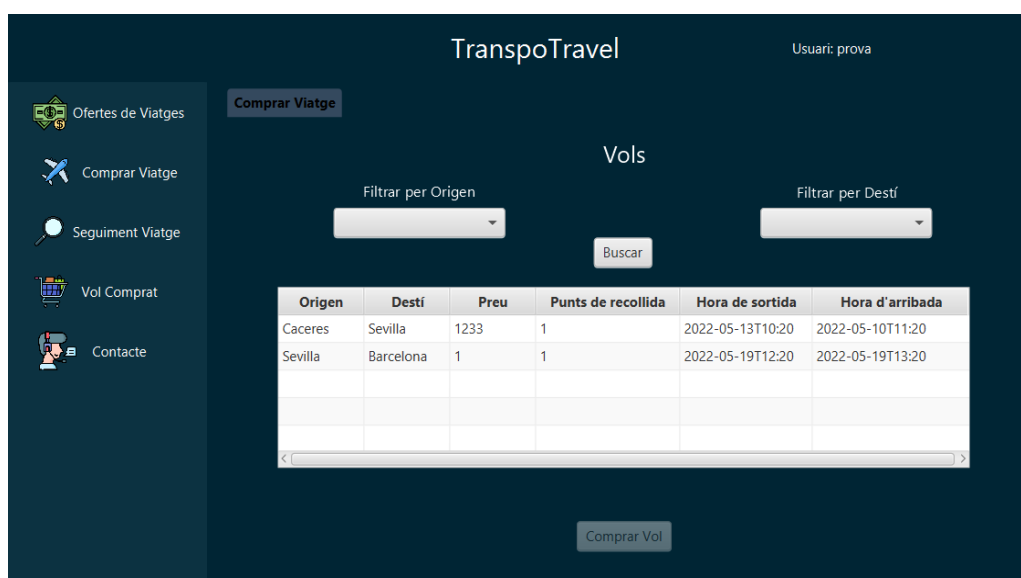
La primera pestanya que es mostra és la «Ofertes Viatges», amb la qual tindràs accés a una sèrie de vols amb un preu reduït.

Des d'aquesta pantalla, es pot accedir a totes les altres pestanyes:



Comprar Viatge

La pestanya de «Comprar viatge» ens mostrarà una llista amb tots els vols disponibles, amb el botó per comprar el vol que seleccionem. Si volem buscar un vol concret, podem filtrar els vols que ens mostra seleccionant un vol d'origen o un vol de destí perquè únicament es mostrin aquests.



Seguiment Viatge

Al seguiment del vol pots veure l'estat del vol que hagi comprat (si està a l'origen, preparant el vol, etc.). O també el seguiment del teu equipatge:

Ofertes de Viatges

Comprar Viatge

Seguiment Viatge

Vol Comprat

Contacte

TranspoTravel

Usuari: prova

Seguiment Viatge

Seguiment Equipatge

Seguiment Vol

1

Buscar

Punt de Recollida	Origen	Desti	Estat
Carrer palamos	madrid	madrid	A l'origen

Ofertes de Viatges

Comprar Viatge

Seguiment Viatge

Vol Comprat

Contacte

TranspoTravel

Usuari: prova

Seguiment Viatge

Seguiment Equipatge

Seguiment Vol

1

Buscar

Origen	Desti	Estat
madrid	sevilla	A l'origen

Vol Comprat

Aquí se't mostrarà una llista de tots els vols que hagi comprat.

Ofertes de Viatges

Comprar Viatge

Seguiment Viatge

Vol Comprat

Contacte

TranspoTravel

Usuari: prova

Vols Comprats

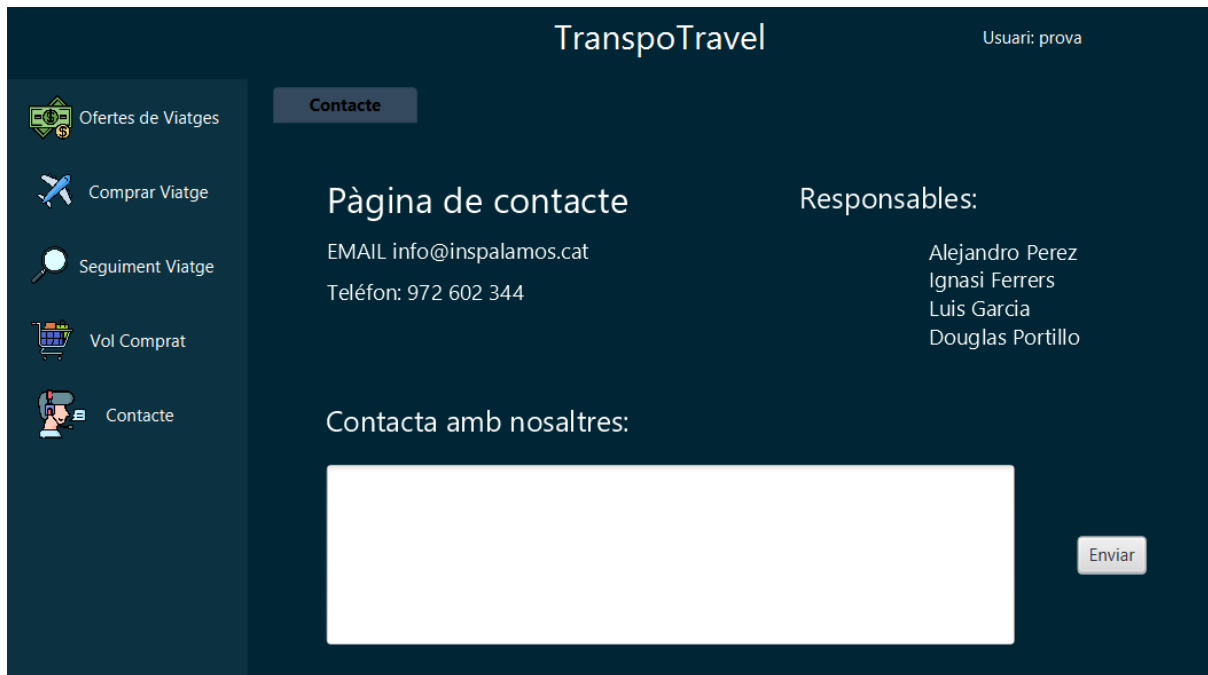
Vols Comprats

ID de Seguiment	Origen	Desti	Dia i Hora de Sortida	Dia i Hora d'Arribada	Preu	Equipatges	Places
5	Sevilla	Barcel...	2022-05-19T12:20	2022-05-19T13:20	1	1	1

Visualitzar equipatges

Contacte

Una pantalla bàsica on es mostra informació de l'empresa.



The screenshot shows the 'Contacte' page of the TranspoTravel website. The page has a dark blue header with the company name 'TranspoTravel' and the user status 'Usuari: prova'. A sidebar on the left contains icons and links for 'Ofertes de Viatges', 'Comprar Viatge', 'Seguiment Viatge', 'Vol Comprat', and 'Contacte'. The main content area is titled 'Pàgina de contacte' and includes the email 'info@inspalamos.cat' and the phone number '972 602 344'. To the right, under 'Responsables:', the names 'Alejandro Perez', 'Ignasi Ferrers', 'Luis Garcia', and 'Douglas Portillo' are listed. At the bottom, there is a section 'Contacta amb nosaltres:' with a large white text input field and an 'Enviar' button.

Panell D'administrador

Si accedim al compte d'administrador, veurem unes pantalles diferents de les del client habitual:

1. Crear Vol
2. Eliminar Vol
3. Actualitzar Vol

Crear Vol:

The screenshot shows a web interface for creating a flight. At the top, there are three tabs: 'Crear Vol' (active), 'Eliminar Vol', and 'Actualizar Estat'. The main form is titled 'Crear Vol' and contains several input fields arranged in a grid. The fields are: 'Origen' (dropdown menu with 'barcelona' selected), 'Destí' (dropdown menu with 'Caceres' selected), 'Punt de Recollida' (dropdown menu with 'Carrer palamos' selected), 'Preu' (text input with '123'), 'Data de Sortida' (calendar input with '13/5/2022'), 'Data d'arribada' (calendar input with '10/5/2022'), 'Descripció' (text input with 'Descripció'), 'Hora Sortida' (text input with '10:20'), and 'Hora Arribada' (text input with '11:20'). At the bottom left, there is a checkbox labeled 'Crear vol amb oferta' which is checked. At the bottom center, there is a button labeled 'Crear Vol'.

En aquesta pestanya l'administrador podrà crear vols, per ficar a la venda als clients. Cada vol tindrà les següents opcions:

- Ciutat d'Origen i Ciutat de Destí:

This screenshot shows the 'Origen' dropdown menu. The menu is open, displaying a list of cities. The city 'barcelona' is highlighted in blue. The list of cities includes: barcelona, madrid, sevilla, barcelona, Almeria, Avila, Badajoz, Illes Balears, Barcelona, Burgos, and Caceres.

This screenshot shows the 'Destí' dropdown menu. The menu is open, displaying a list of cities. The city 'Caceres' is highlighted in blue. The list of cities includes: Caceres, madrid, sevilla, barcelona, Almeria, Avila, Badajoz, Illes Balears, Barcelona, Burgos, and Caceres.

- Punt de Recollida
- Preu

- Data i hora de Sortida del vol i Data i hora d'Arribada del vol:

Data de Sortida

13/5/2022

< Mayo > < 2022 >

	Lun	Mar	Mié	Jue	Vie	Sáb	Dom
17	25	26	27	28	29	30	1
18	2	3	4	5	6	7	8
19	9	10	11	12	13	14	15
20	16	17	18	19	20	21	22
21	23	24	25	26	27	28	29
22	30	31	1	2	3	4	5

Data d'arribada

10/5/2022

< Mayo > < 2022 >

	Lun	Mar	Mié	Jue	Vie	Sáb	Dom
17	25	26	27	28	29	30	1
18	2	3	4	5	6	7	8
19	9	10	11	12	13	14	15
20	16	17	18	19	20	21	22
21	23	24	25	26	27	28	29
22	30	31	1	2	3	4	5

Hora Sortida

10:20

Hora Arribada

11:20

- Descripció del vol
- Opció d'oferta

Eliminar Vol:

Crear Vol | Eliminar Vol | Actualitzar Estat

Eliminar Vol

ID Vol	Origen	Desti	Dia i Hora de Sortida	Dia i Hora d'Arribada	Preu
1	1	2	2025-12-01T00:00	2026-12-01T00:00	23
2	10	8	2022-05-13T10:20	2022-05-10T11:20	123
3	10	41	2022-05-13T10:20	2022-05-10T11:20	1233
4	28	5	2022-05-12T12:20	2022-06-04T13:20	1233

< >

Actualitzar Vols

Introdueix la id del vol a borrar

Borrar Vol

A aquesta pestanya, tindrem l'opció d'esborrar els vols. Per fer-ho, només haurem d'escriure la ID del vol a la barra de cerca i clicar al botó.

Actualitzar Vol:

[Crear Vol](#) [Eliminar Vol](#) [Actualitzar Estat](#)

Acualitzar Estat Vol

ID Vol	Origen	Desti	Dia i Hora de Sortida	Dia i Hora d'Arribada	Estat	
1	1	2	2026-12-01T00:00	2025-12-01T00:00	1	
2	10	8	2022-05-10T11:20	2022-05-13T10:20	1	
3	10	41	2022-05-10T11:20	2022-05-13T10:20	1	

Vol 3 seleccionat

A l'origen

Preparant el vol

Volant

Arribat al destí

Actualitzar

En aquesta pestanya podrem actualitzar l'estat del vol, l'únic que haurem de fer és seleccionar el vol del qual volem editar l'estat i triar el nou estat.

Es podran escollir els següents estats pel vol:

- A l'Origen
- Preparant el vol
- Volant
- Arribat al Destí