

# Entrega 1: Mockups

Grupo: 22

Abril 2017

## 1 Consideraciones y Diagrama de Navegación

- En la esquina superior derecha aparece si el usuario inició sesión o es visitante. Lo anterior implica la existencia de permisos para realizar distintas acciones.
- En la página de inscripción de una liga el botón para inscribir sólo aparecerá a usuarios autenticados junto a una lista de sus equipos para que pueda elegir.
- Sobre las ligas que se encuentran en curso el usuario propietario podrá ver la opción de edición con la que podrá agregar resultados, actualizar brackets, etc.
- En la página de un equipo si el usuario que navega inició sesión y es dueño del equipo podrá ver el botón para agregar jugadores.
- El buscador sirve para jugadores, equipos y ligas. Los jugadores aparecerán junto a su fecha de nacimiento, los equipos junto a su fecha de fundación y las ligas junto a su estado actual: inscripción, en curso o finalizado.
- Al presionar Ligas, Equipos y Jugadores en el menú superior aparecerán todas las opciones posibles en el buscador.
- Los perfiles de usuario son privados. Los de equipos, ligas y jugadores son públicos.
- Al presionar el nombre de una liga se dirigirá a uno de las 3 páginas posibles que hay, dependiendo de si la liga está en fase de inscripción, o en curso (formato playoffs o normal).
- El diagrama de navegación representa un orden lógico sencillo. La página entrega links para saltar este orden y ahorrar tiempo.

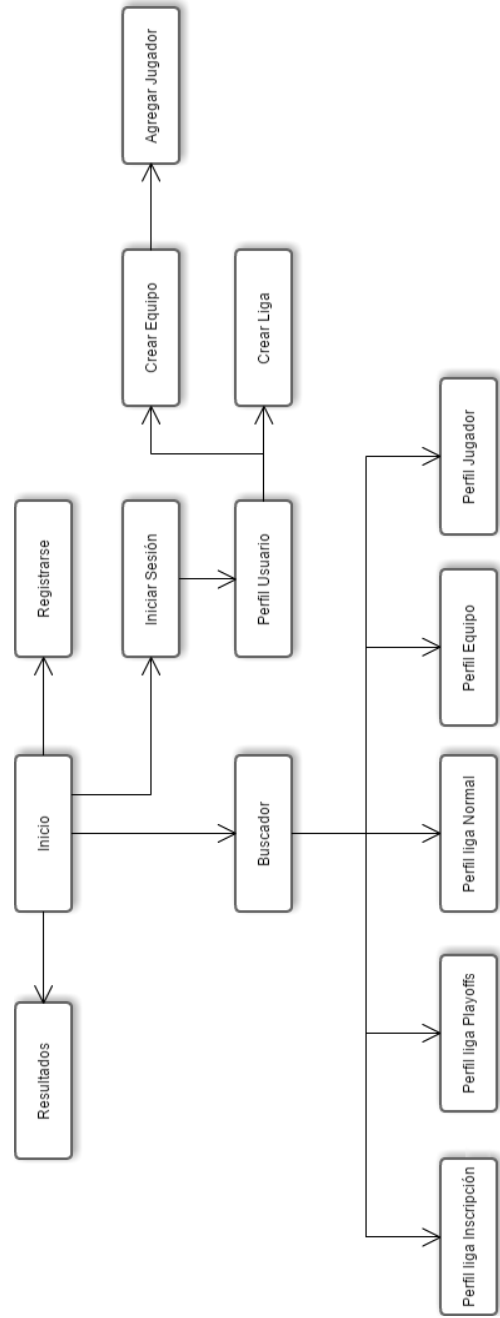


Figure 1: Diagrama de Navegación

## 2 Mockups

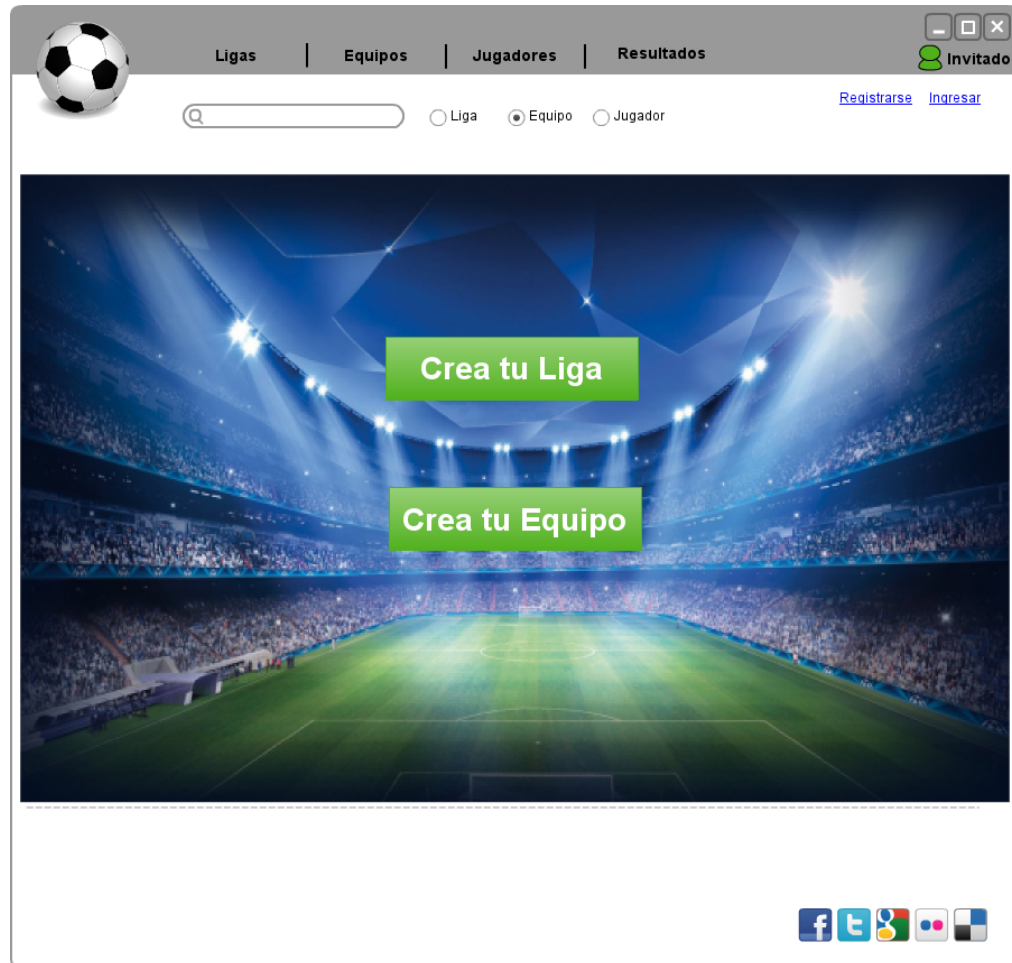




Figure 2: Menú de Inicio

Web browser window showing a registration form. The browser title bar includes a soccer ball icon and a navigation bar with links: [Ligas](#), [Equipos](#), [Jugadores](#), [Resultados](#). A user icon labeled "Invitado" is in the top right corner.

The registration form contains the following fields and elements:

- [Volver](#) (link)
- Nombre:
- Apellido:
- Nombre de usuario:
- Email:
- Contraseña:  (with a lock icon)
- Confirmar contraseña:
-  
- [Registrar](#) (button)

Social media icons (Facebook, Twitter, Google+, YouTube, etc.) are visible at the bottom right of the page.

Figure 3: Registrarse

Web browser window showing a login form. The browser title bar includes a soccer ball icon and a navigation bar with links: [Ligas](#), [Equipos](#), [Jugadores](#), [Resultados](#). A user icon labeled "Invitado" is in the top right corner.

The login form contains the following fields and elements:


- Usuario:
- Contraseña:
- [Ingresar](#) (button)

Social media icons (Facebook, Twitter, Google+, YouTube, etc.) are visible at the bottom right of the page.

Figure 4: Iniciar Sesión



Figure 5: Perfil personal de un Usuario



[Volver](#)

Nombre Liga

Ubicación

Fecha Límite Inscripción

Fecha Inicio Torneo

Fecha Fin Torneo

Ubicación


Días:  Horarios Partidos: Desde  Hasta


Formato: ☐ Liga ☒ Play offs

Valor Inscripción

Mail contacto


Teléfono Contacto



 Cargar Logo

**Descripción General**  
Agregue una descripción sobre el torneo...

**Premios**  
Explique el sistema de premios...

 Terminar





Figure 6: Crear una Liga



[Volver](#)


Nombre Equipo


Nombre entrenador


Fecha Fundación


**Descripción**  
Háblanos sobre tu equipo...

**Jugadores Inscritos**



 Cargar Logo

 Agregar Jugador

 Terminar





Figure 7: Crear un Equipo




Figure 8: Buscador genérico

Figure 9 shows a web application interface for a soccer league registration form. The form includes a 'Nombre Liga' field, a 'Ubicación' field, and a 'Fecha Límite Inscripción' field. There are also fields for 'Fecha Inicio Torneo' and 'Fecha Fin Torneo'. A 'Formato' section includes 'Días', 'Horarios Partidos', 'Desde', and 'Hasta' fields. A 'Valor Inscripción' field is present. A 'Mail contacto' field is also included. A 'Teléfono Contacto' field is at the bottom. The form has two main sections: 'Descripción General' and 'Premios'. A dropdown menu for 'El Circo F.C.' is visible. An 'Inscribirse' button is at the bottom right. The interface also features a 'Mi Perfil' button and social media icons at the bottom.

Figure 9: Liga en fase de Inscripción


[Inicio](#)



Nombre Liga

Ubicación:

Mail contacto:

Días :

Horarios Partidos:


Desde:

Hasta:

Teléfono Contacto:

Formato:

Brackets




Editar

```

graph TD
    Root[ ] --- ElCirco[El Circo]
    Root --- LaVaca[La Vaca]
    ElCirco --- TaVeArdeFC[TaVe Arde F.C.]
    ElCirco --- ElCirco2[El Circo]
    LaVaca --- LaVaca2[La Vaca]
    LaVaca --- LocuraFC[Locura F.C.]
  
```

Calendario y Resultados



Editar

Horario	Cancha	Local	Resultado	Visita
17.00 - 18.00	1	<a href="#">TaVe Arde F.C.</a>	1-2	<a href="#">El Circo</a>
18.00 - 18.00	2	<a href="#">La Vaca</a>	7-1	<a href="#">Locura F.C.</a>
17.00 - 18.00	1	<a href="#">Locura F.C.</a>	Por Jugar	<a href="#">El Circo</a>

APRIL

S	M	T	W	T	F	S
30	31	1	2	3	4	5
6	7	8	9	10	11	12
13	14	15	16	17	18	19
20	21	22	23	24	25	26
27	28	29	30	1	2	3

















Figure 10: Liga en curso formato Playoffs



[Inicio](#)



Nombre Liga

Ubicación:

Mail contacto:

Días :

Horarios Partidos:

Teléfono Contacto:


Desde:

Hasta:

Formato:

Tabla Posiciones


Equipo	Puntos
<a href="#">Falta Posquito F.C.</a>	15
<a href="#">El Navegante F.C.</a>	9
<a href="#">Chaparrilla loca</a>	9
<a href="#">Corre que te pillo</a>	6
<a href="#">Take Arde F.C.</a>	5
<a href="#">El Circo</a>	1



Editar

Calendario y Resultados

Horario	Cancha	Local	Resultado	Visita
17:00 - 18:00	1	<a href="#">Take Arde F.C.</a>	1-1	<a href="#">Corre que te pillo</a>
17:00 - 18:00	2	<a href="#">El Circo</a>	0-10	<a href="#">Chaparrilla loca</a>
18:00 - 19:00	1	<a href="#">Falta Posquito F.C.</a>	3-3	<a href="#">El Navegante F.C.</a>



Editar

APRIL

S	M	T	W	T	F	S
30	31	1	2	3	4	5
6	7	8	9	10	11	12
13	14	15	16	17	18	19
20	21	22	23	24	25	26
27	28	29	30	1	2	3














Figure 11: Liga en curso formato Normal

Inicio

Nombre Equipo

Año Fundación:

Entrenador:

Descripción:

Jugadores

Ligas en las que participa

+ Agregar Jugador

f t g+ y i

Figure 12: Perfil de un equipo

Inicio

Nombre Completo

Fecha de Nacimiento:

Comuna:

Ciudad:

Ocupación:

Mail:

Posición:

Apodo:

Pierna hábil

Equipos

f t g+ y i

Figure 13: Perfil de un jugador

[Volver](#)

[Mi Perfil](#)

Nombre

Apellido

Fecha de Nacimiento

Comuna

Ciudad

Teléfono

Dirección



Ocupación

Email

Posición

Apodo

Pierna hábil

[f](#) [t](#) [g](#) [p](#) [v](#)

Figure 14: Agregar un jugador a equipo actual

[Inicio](#)

[Ligas](#) | [Equipos](#) | [Jugadores](#) | [Resultados](#)

[Mi Perfil](#)

**APRIL**

S	M	T	W	T	F	S
1	2	3	4	5	6	7
8	9	10	11	12	13	14
15	16	17	18	19	20	21
22	23	24	25	26	27	28
29	30	31	1	2	3	4

**Nombre Liga**

Horario	Cancha	Local	Resultado	Visita
17:00 - 18:00	1	<a href="#">Take Arde F.C.</a>	1-1	<a href="#">Corre que te pillo</a>
17:00 - 18:00	2	<a href="#">El Circo</a>	0-10	<a href="#">Chaparrillo loco</a>
18:00 - 19:00	1	<a href="#">Falta Piquito F.C.</a>	3-3	<a href="#">El navegante F.C.</a>

**Nombre Liga**

Horario	Cancha	Local	Resultado	Visita
15:00 - 16:00	1	<a href="#">La Papaya</a>	2-1	<a href="#">No te creas</a>
17:00 - 18:00	2	<a href="#">El Queso F.C.</a>	5-5	<a href="#">Bambi Futbolero</a>
22:00 - 23:00	1	<a href="#">Falta Mucho F.C.</a>	3-6	<a href="#">El Dragón F.C.</a>

[f](#) [t](#) [g](#) [p](#) [v](#)

Figure 15: Resultados