

Echelle 1/10  
Traxxas X-MAXX



Le X-MAXX est le 4x4 le plus puissant et solide qui existe, sa taille gigantesque et son innovation technique font de cette voiture le Monster Truck par excellence.

Moteur : Hobbywing 550T 850kv  
Vitesseur : Hobbywing 36A5 200A  
Pneus : Lucas MT Pioneer  
Servo : Digital avec système metal  
Options diverses :

- Carrosserie Incompressible TMI bodies
- Transmission par courroie
- Tige(s) sur roue(s)

Echelle 1/10  
ARRMA Offroad SS



Ce Stunt Truck est équipé pour défilé à la grande ville ou sortie de la boîte, il est conçu pour tout faire : des wheelies longs et hauts, des donuts serrés et rapides, des boostings debout et défilés, des sauts en l'air et bien plus encore.

Moteur : Spectrum 750kv  
Vitesseur : RTR 20A 2-95  
Servo : Power HD 60kg  
Options diverses :

- Carrosserie Incompressible Probody RC

Echelle 1/10  
ARRMA Mojave EXB



Conçu pour être à la fois rapide et robuste, il est capable de performances extrêmes : des réception, qu'il s'agisse de bondir sur des dunes de sable ou de rouler sur des trottoirs en béton.

Moteur : Digital du CNL Repper 450kv  
Vitesseur : Hobbywing 36A 5 100A  
Servo : JJ 48kg

Echelle 1/10  
Tysseco Scorpion



Le Scorpion XL V1 est particulièrement robuste et offre des conditions parfaites idéales pour des sessions de bash débridées ou pour des courses effrénées sur piste.

Moteur : DSI 400T 810kv  
Vitesseur : Traxxas VXL 85  
Pneus : Rubber MT Rumpgrip  
Servo : Power HD 60 kg  
Options diverses :

- Carrosserie Incompressible en acier
- Carrosserie Incompressible
- Amortisseurs de Jabski Action E28
- Pneu-choc avant 8mm
- Pneu-choc arrière 12mm-Racing
- Plaque support vitesseur en carbone
- Différentiel de Car Repper
- Aléon arrière 10 Mander

Echelle 1/10  
ARRMA Bumble B3X



Ce monster truck éprouve une résistance supplémentaire partout où cela est important, faisant de ce chassis à l'achève 1/10 la plateforme parfaite pour du bashing à grande vitesse sur des sentiers exigeants.

Moteur : Kinect 160kv  
Vitesseur : Kinect 60A 80  
Servo : JJ 48kg

Echelle 1/10  
Traxxas Rally



Cette voiture de Rallye a été étudiée avec un centre de gravité très bas et des amortisseurs hydrauliques pour être agile sur piste.

Moteur : Traxxas Velineon 3400kv  
Vitesseur : Hobbywing 36A 100A

Echelle 1/10  
Traxxas Stampede 6x2




Penser pour obtenir le meilleur compromis entre faire chourifer les pneus, faire des wheelies, obtenir une vitesse de pointe élevée et un temps de réponse des gaz qui soit précis.

Moteur : Castle 3900kv  
Vitesseur : Hobbywing 36A 100A  
Carrosserie : ProBody Ford F-150 Raptor 2017  
Pneus : Lucas RC MT Raptor  
Options diverses :

- Tige(s) verticales bleus, Pneu-choc avant bleus, Bassant amortisseurs bleus, Tige(s) bleues, Support moteur bleus, Carroie courroie pignon bleus, Bouchons amortisseurs des Traxxas bleus, Traxxas Wheelie Bar bleus, Roues de forme wheeling bleus

Rapport Courroie Pignon		
Vitesse	Courroie	Pignon
MAXX		
MAXX	50	14
Scorpion	63	12
Raptor	50	14
Stampede	63	20
Cougar	71	22
Grapple		
Cougar RT		
TRC-4	45	11



# RC

Echelle 1/10  
Schumacher Cougar Laydown



Le Cougar Laydown est le buggy ultime pour les courses off-road 2WD. Il est rapide, léger, et dispose désormais d'un centre de gravité bas pour une meilleure vitesse en virage.

Moteur : LRP X22 7.5T Sensored

Variateur : Skyrac Toro TS 120

Servo : Savox

Options diverses :

- Bac à lipo en carbone

Schumacher Cougar KF



Le Schumacher Cougar KF est un buggy à moteur central entraîné par courroie, son design innovant offre une excellente adhérence sur différents types de pistes.


Moteur : LRP vector K4 6.5T Sensored

Variateur : LRP Flow

Servo : Savox

Voitures possédées

KLS



# RC

Echelle 1/10  
Traxxas TRX-4




Le TRX-4 est un modèle très solide, son châssis permet de supporter tous types de terrains.  
Moteur + Variateur : Hobbywing Quicrun Fusion 1800kv  
Pneus : Proline Hyrax  
Carrosserie : Proline Chevrolet C-10 & Proline GMC Sierra 3500  
Options diverses :

- Leste laiton pont avant
- Pare-chocs avant métal
- Pare-chocs arrière métal
- Pare-choc avant RPM
- Jantes acier GMade
- Proline Jantes Carbine Double 19 Bead-Lock
- Traxxas Kit de conversion Châssis long vers Châssis court

Echelle 1/6  
RocHobby Jeep Willys



Le MB Scaler 1941 au 1/6 de RocHobby, est une reproduction détaillée du plus célèbre des véhicules tous-terrains depuis la seconde guerre mondiale.  
Moteur : RocHobby 35T  
Variateur : Hobbywing 1080



# | RC

Drift  
Echelle 1/10  
Yokomo YD2R-Plus



La plus grande caractéristique du YD-2R est le moteur monté sur le porte-à-faux arrière. Il s'agit d'une machine de haute qualité équipée du châssis populaire en carbone, de l'amortisseur à huile SLF en aluminium, des tours d'amortisseur avant et arrière en aluminium.  
Moteur : Hobbywing Xerun V10 G3 10.5T Sensored  
Variateur : SkyRC Toro TSI20  
Servo : Réve D RS-ST  
Gyroscope : Power HD SG  
Carrosserie : Pandora RC 180SX + Sticker Little Car Addict + Kit Retractable Light  
Pneus + jantes : Réve D, Jantes DS Racing noir à l'avant blanche à l'arrière

## MST RMX 2.0S




La RMX 2.0 S grâce à sa conception bien pensée permet des vitesses de dérive plus élevées et assure un comportement de direction très simple mais efficace.  
Moteur : Hobbywing Xerun V10 G2 10.5T Sensored  
Variateur : Hobbywing 10BL120  
Servo : OMG DI-10S  
Gyroscope : Yokomo YG-302  
Pneus + jantes : MST Carpet, Jantes DS Racing noir à l'avant blanche à l'arrière

## Yokomo YD2S



Avec le YD-2S, il y a la possibilité de fixer le moteur en position haute avec trois différentes positions. Le fait d'avoir le moteur placé plus en hauteur occasionnera plus de roulis au châssis.  
Moteur : Hobbywing Quicrun 3650 8.5T Sensored  
Variateur : Hobbywing 10BL120  
Servo : Etronix 9.5kg 0.09S  
Gyroscope : Power HD G1  
Carrosserie : Tetsujin R35





# I RC

Piste  
Echelle 1/8  
ARRMA Limitless



Le Limitless est une voiture de piste capable d'atteindre des vitesses folles à plus de 130 km/h, grâce à la puissance de son moteur, son poids plume et aux éléments aérodynamiques. La répartition du poids du a été optimisée pour obtenir un centre de gravité le plus bas possible.

Moteur : Spektrum 4685 1250kv

Variateur : Firma 160A 8S

Pneus : GRP T03 Revo Soft

Servo : Power HD 21 kg

Options diverses :

- Différentiel d'Arrma Kraton EXB

ARRMA Felony



Le Felony vient apporter un style rétro à la catégorie Street Bash en alliant robustesse et performance. Avec sa traction 4x4, le Felony peut rouler sur toutes les routes et dans toutes les conditions : sur du gravier, de l'asphalte, de la terre ou de l'herbe courte et au soleil, sous la pluie ou la neige.

Moteur : Origine du Cen Reeper 1450kv

Variateur : Firma 160A 8S

Servo : JX 21 kg

Options diverses :

- ARRMA Module Frein à Main

Echelle 1/10  
Kyosho Fazer MK2 Alpine / M3 E30



La Kyosho Fazer en kit est une voiture RC à 4 roues motrices. Le moteur et l'électronique prennent place sur le côté droit du châssis et la batterie sur le côté gauche. La transmission est par cardan pour plus de fiabilité.

Moteur : Hobbywing 3652 3300KV

Variateur : Hobbywing Ezrun 80A

Pneus : Sweep Racing

Options diverses :

- Cardan central alu

Voitures 1/10  
C'est Super Rock! Ray



Les performances exceptionnelles de cette voiture sont associées à une puissance latérale 10% qui permet de résister à plus de 30 km/h, tandis que la stabilité vous permet de tout donner dans les virages et les sauts.

Modèle : Super Rock! Ray  
Modèle : Super Rock! Ray  
Modèle : Super Rock! Ray

Voitures 1/10  
C'est Super Rock! Ray



Le nouveau Super Ray est un tout-terrain qui a été amélioré en termes de durabilité, de performance et de technologie. Les caractéristiques innovantes telles que la chaise mobile et la transmission ultra efficace assurent une grande fiabilité et une grande performance.

Modèle : Super Rock! Ray  
Modèle : Super Rock! Ray  
Modèle : Super Rock! Ray

Options disponibles :

- Transfert de puissance et contrôle de la puissance
- Contrôle de la puissance
- Système de suspension à double ressort
- Système de suspension à double ressort
- Système de suspension à double ressort
- Système de suspension à double ressort
- Système de suspension à double ressort
- Système de suspension à double ressort

Voitures 1/10  
C'est Super Rock! Ray



Le nouveau Super Ray est un tout-terrain qui a été amélioré en termes de durabilité, de performance et de technologie. Les caractéristiques innovantes telles que la chaise mobile et la transmission ultra efficace assurent une grande fiabilité et une grande performance.

Modèle : Super Rock! Ray  
Modèle : Super Rock! Ray  
Modèle : Super Rock! Ray

Voitures 1/10  
C'est Super Rock! Ray



Le nouveau Super Ray est un tout-terrain qui a été amélioré en termes de durabilité, de performance et de technologie. Les caractéristiques innovantes telles que la chaise mobile et la transmission ultra efficace assurent une grande fiabilité et une grande performance.

Modèle : Super Rock! Ray  
Modèle : Super Rock! Ray  
Modèle : Super Rock! Ray

Options disponibles :

- Transfert de puissance et contrôle de la puissance

Voitures 1/10  
C'est Super Rock! Ray



Le nouveau Super Ray est un tout-terrain qui a été amélioré en termes de durabilité, de performance et de technologie. Les caractéristiques innovantes telles que la chaise mobile et la transmission ultra efficace assurent une grande fiabilité et une grande performance.

Modèle : Super Rock! Ray  
Modèle : Super Rock! Ray  
Modèle : Super Rock! Ray

Options disponibles :

- Transfert de puissance et contrôle de la puissance

Voitures 1/10  
C'est Super Rock! Ray



Le nouveau Super Ray est un tout-terrain qui a été amélioré en termes de durabilité, de performance et de technologie. Les caractéristiques innovantes telles que la chaise mobile et la transmission ultra efficace assurent une grande fiabilité et une grande performance.

Modèle : Super Rock! Ray  
Modèle : Super Rock! Ray  
Modèle : Super Rock! Ray

Options disponibles :

- Transfert de puissance et contrôle de la puissance

Voitures 1/10  
C'est Super Rock! Ray



Le nouveau Super Ray est un tout-terrain qui a été amélioré en termes de durabilité, de performance et de technologie. Les caractéristiques innovantes telles que la chaise mobile et la transmission ultra efficace assurent une grande fiabilité et une grande performance.

Modèle : Super Rock! Ray  
Modèle : Super Rock! Ray  
Modèle : Super Rock! Ray

Options disponibles :

- Transfert de puissance et contrôle de la puissance

Voitures 1/10  
C'est Super Rock! Ray



Le nouveau Super Ray est un tout-terrain qui a été amélioré en termes de durabilité, de performance et de technologie. Les caractéristiques innovantes telles que la chaise mobile et la transmission ultra efficace assurent une grande fiabilité et une grande performance.

Modèle : Super Rock! Ray  
Modèle : Super Rock! Ray  
Modèle : Super Rock! Ray

Options disponibles :

- Transfert de puissance et contrôle de la puissance


Voitures 1/10  
C'est Super Rock! Ray



Le nouveau Super Ray est un tout-terrain qui a été amélioré en termes de durabilité, de performance et de technologie. Les caractéristiques innovantes telles que la chaise mobile et la transmission ultra efficace assurent une grande fiabilité et une grande performance.

Modèle : Super Rock! Ray  
Modèle : Super Rock! Ray  
Modèle : Super Rock! Ray

Voitures 1/10  
C'est Super Rock! Ray



Le nouveau Super Ray est un tout-terrain qui a été amélioré en termes de durabilité, de performance et de technologie. Les caractéristiques innovantes telles que la chaise mobile et la transmission ultra efficace assurent une grande fiabilité et une grande performance.

Modèle : Super Rock! Ray  
Modèle : Super Rock! Ray  
Modèle : Super Rock! Ray

Options disponibles :

- Transfert de puissance et contrôle de la puissance

Voitures 1/10  
C'est Super Rock! Ray

Radio

Flysky GT5



Traxxas TQi



Sanwa MX6



Batterie ( Prise XT90 )

Bashing 4S 5500 mAh



Zee 4S 7000 mAh



Bashing 3S 5500 mAh



Zee 2S 5200 mAh



Orion 2S 4200 mAh Shorty

DRIFTPARADIZ.FR

