




MONATE	
 PS	id (int)
name (varchar(10))	

BUNDESLAENDER	
 PS	rs (char(2))
name (varchar(99))	
shape (geometry)	

LANDKREISE	
 PS	rs (char(5))
name (varchar(99))	
shape (geometry)	

TOURISMUS	
 PS	id (int)
jahr (JAHRE.jahr, char(4))	
 FK	monat (MONATE.id, int)
 FK	landkreis (LANDKREISE.rs, char(5))
ankuenfte (bigint)	
uebernachtungen (bigint)	

Mit den ersten beiden Stellen von
LANDKREISE.rs kann man das
Bundesland herausfinden, deswegen
wird auch kein Fremdschlüssel
benötigt!

