



<http://sustainhijau.com>


Table of Contents

1. Login Dashboard
2. Menambahkan Project
3. Menambahkan Blog
4. Mengubah **ID** dan **Password** admin

1. Login Dashboard

1. Kunjungi <http://sustainhijau.com/backend>
2. Masukkan **ID** dan **Password**

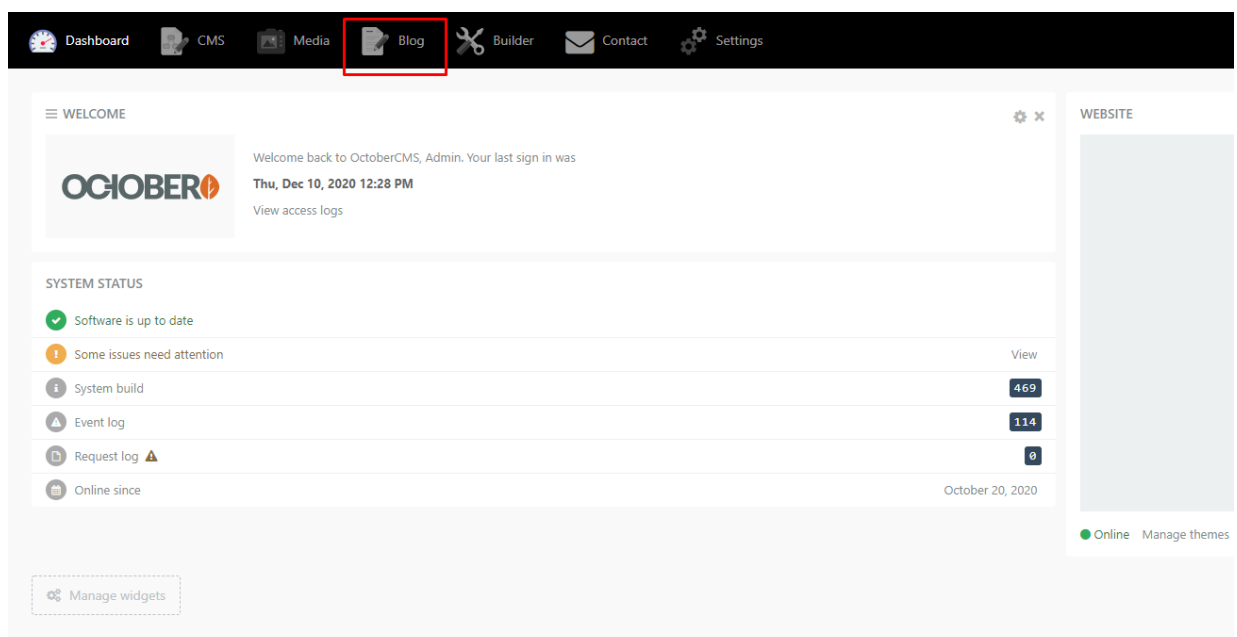
```
ID           : admin.shi2020
Password     : password.shi2020
```



2. Menambahkan Project

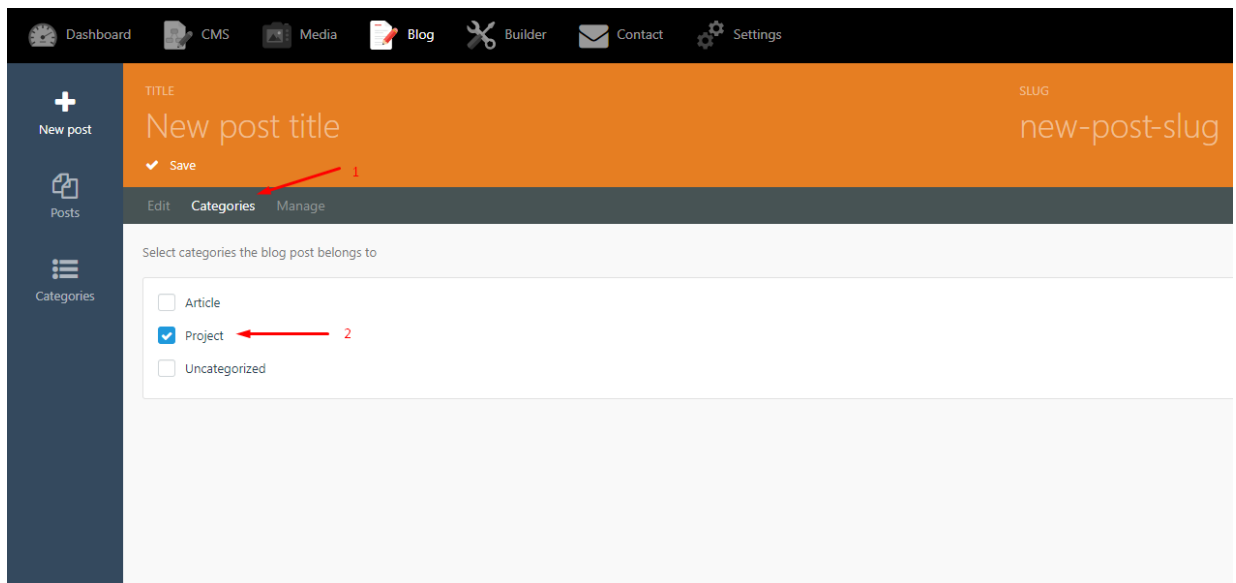
Cara menambahkan Project dan Blog hampir sama, hanya dibedakan melalui jenis Category.

1. Pada menu navbar atas pilih **Blog**



2. Pilih **+New Post**

3. Kemudian isi kolom sesuai dengan kebutuhan
4. **Penting !!** Jika menginginkan diterbitkan sebagai **Project** maka pada **Category** harus diisikan sebagai **Project**

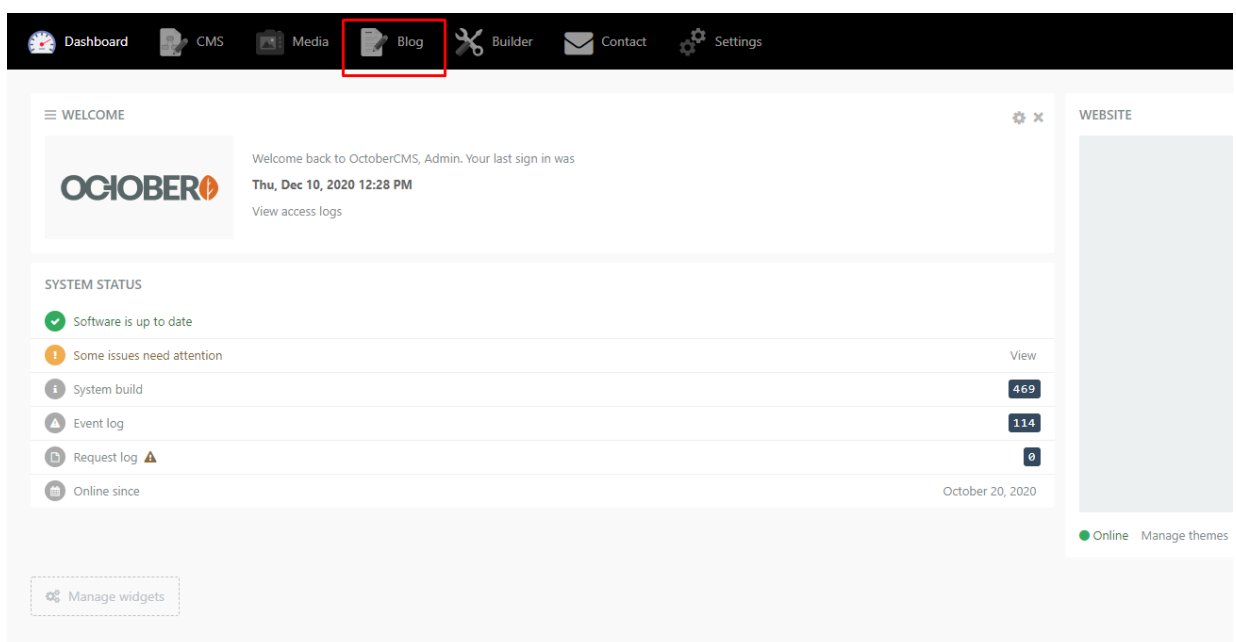


3. **Save**

3. Menambahkan Blog

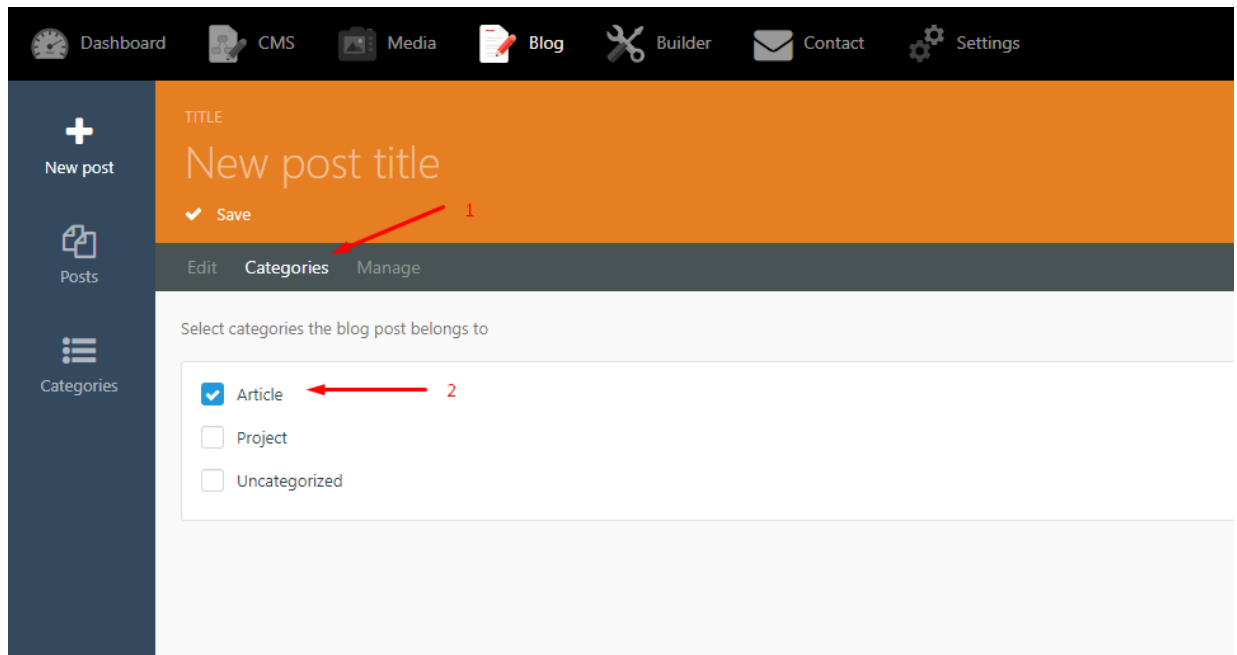
Cara menambahkan Project dan Blog hampir sama, hanya dibedakan melalui jenis Category.

1. Pada menu navbar atas pilih **Blog**



2. Pilih **+New Post**
3. Kemudian isi kolom sesuai dengan kebutuhan

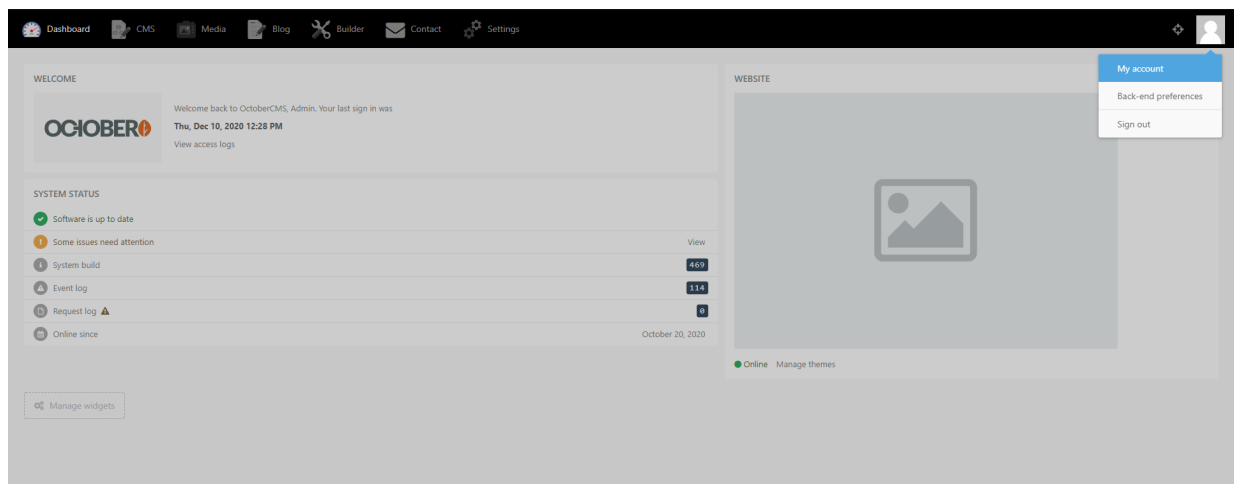
4. **Penting !!** Jika menginginkan diterbitkan sebagai **Blog** maka pada **Category** harus diisikan sebagai **Article**



3. **Save**

4. Mengubah **ID** dan **Password** admin

1. Pilih logo avatar pada pojok kanan atas halaman dashboard, pilih menu **My Account**



2. Terdapat kolom **Login** untuk mengubah **ID**, **Password** dan **Confirm Password** untuk menyimpan perubahan maupun mengganti password secara langsung

The screenshot shows a web interface for 'My account' under the 'Administrators' section. The 'Account' tab is active. The form contains several input fields: 'Login' (containing 'admin.shi2020'), 'Email' (containing 'admin@sustainhijau.com'), 'First Name' (containing 'Admin'), and 'Last Name' (containing 'Sustainhijau'). At the bottom, there are 'Password' and 'Confirm Password' fields. Red rectangular boxes are drawn around the 'Login' field, the 'Password' field, and the 'Confirm Password' field.

Administrators		My account	
Account			
Login		Email	
admin.shi2020		admin@sustainhijau.com	
First Name		Last Name	
Admin		Sustainhijau	
Password		Confirm Password	
.....			

3. Pilih **Save**