

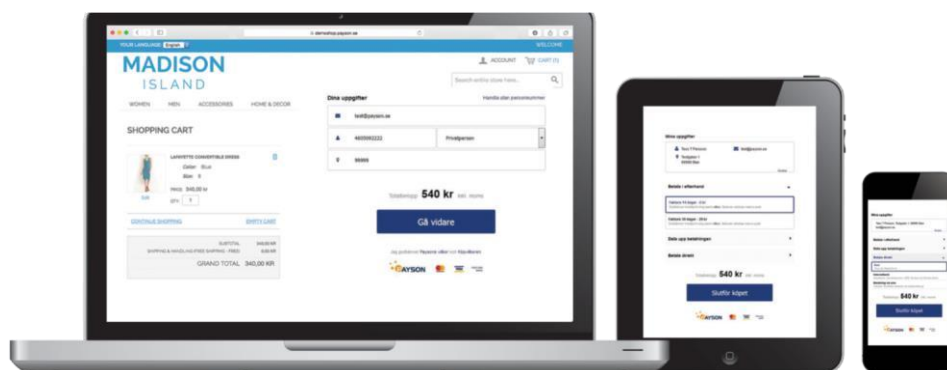
## INSTALLATIONSGUIDE

### Installation av modul Payson Checkout för OpenCart 4

Payson Checkout är framtagen för maximerad konvertering. I vår nya och snabba betallösning har vi slopat alla onödiga steg i kassan för att öka din försäljning. Betalfönstret är snyggt integrerat i din e-butik där kunderna enkelt slutför köpet med några få klick!

Kunden kan välja att få hem varan och i efterhand betala mot faktura eller delbetalning, alternativt att betala ordern direkt med kort, internetbank eller swish.

Payson Checkout har vår lägsta transaktionskostnad och du slipper helt fasta avgifter. Kom igång snabbt, inom 24 timmar när du skapar konto med BankID!



### Förutsättningar

Modulen är utvecklad för OpenCart 4 och vi rekommenderar att ni använder den senaste stabila versionen för maximal prestanda.

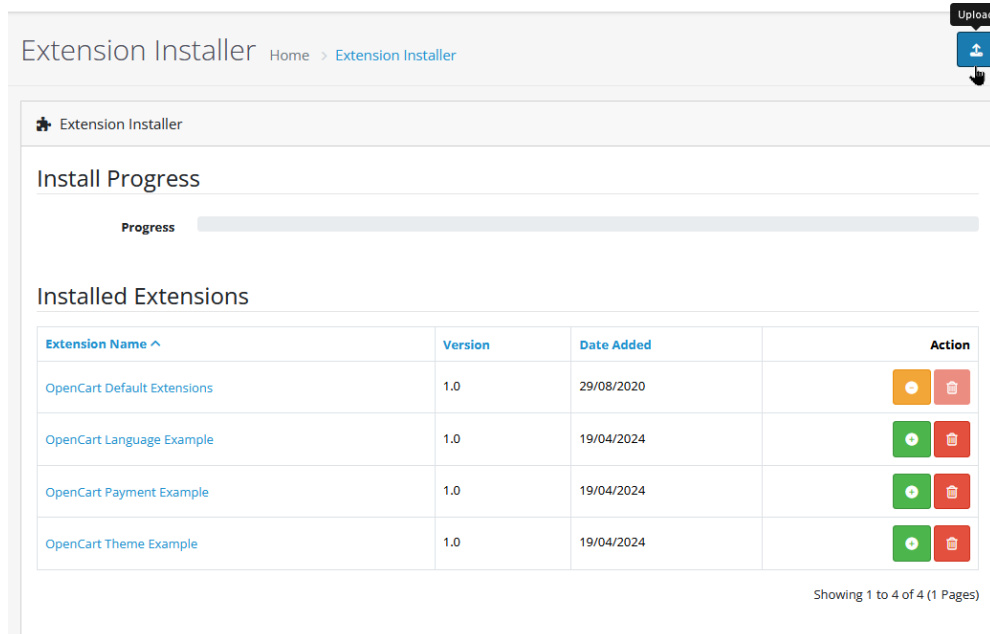
Payson Checkout har stöd för valutorna SEK och EUR och språken Svenska, Engelska, Norska, Danska, Finska, Tyska och Spanska

### Nedladdning

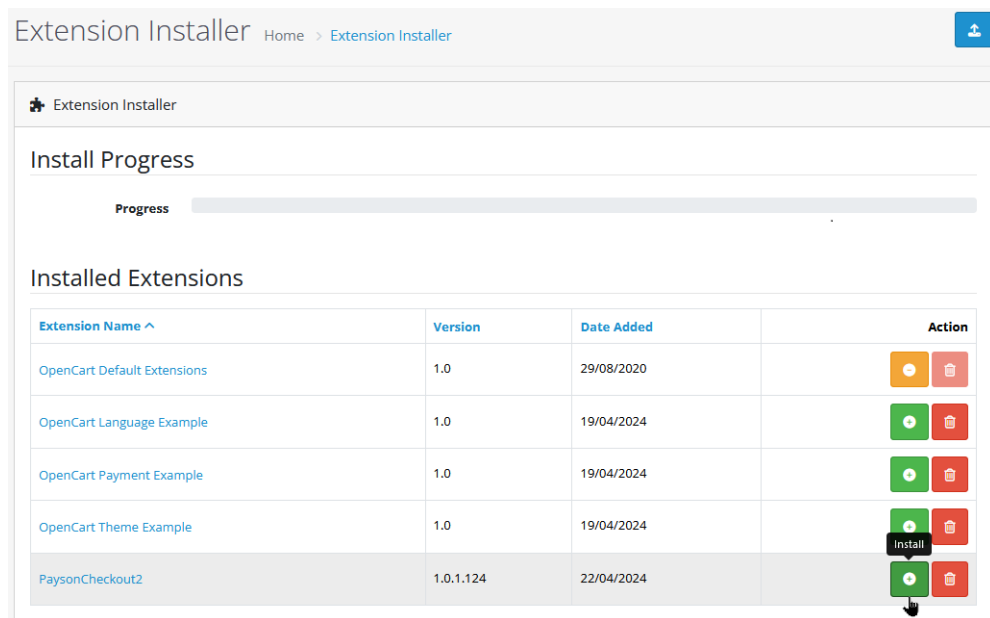
Ladda ned modulen <https://github.com/PaysonBySvea/PaysonCheckout-Opencart-4> och spara den på din dator.

## Installation - Tillägget

1. Gör en säkerhetskopia av dina filer och databas.
2. Logga in i butiken som administratör.
3. Ladda ner tillägget [oc\_payment\_paysoncheckout.ocmod.zip]
4. Ladda upp tillägget via Tillägg -> Installatör och klicka på Ladda upp.

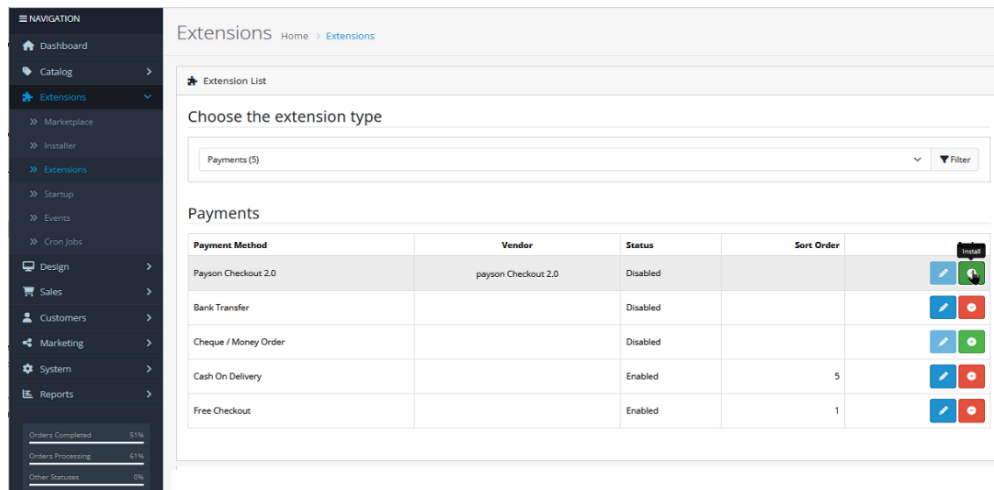


5. Hitta Payson Checkout och klicka på den gröna Installera-knappen.



## Installation – Payment

1. Logga in i butiken som administratör (SuperAdmin).
2. Gå till Extensions -> Extensions -> Payments.
3. Hitta Payson Checkout och klicka på den gröna Installera-knappen.
4. Klicka på "install" och därefter på "Edit".



Ni kommer sedan att få upp en sida som ser ut som på bilden nedan. Här kan ni fylla informationen som efterfrågas.

## Konfiguration

### Agent

#### ● Läge

I "Testläge" behöver inget Agent ID eller API-nyckel anges vilket gör det snabbt och enkelt att testa installationen.

I "Produktionsläge" behöver Agent ID och API-nyckel anges.

När installationen är testad är det dags att ange butikens Agent ID och API-nyckel. Öppna ett Payson Account, <https://account.payson.se/account/create/?type=b> för att skapa butikens Agent ID och API-nyckel.

#### ● Agent ID

Ett Agent ID hämtas genom att öppna ett Payson Account.

#### ● API-nyckel

En API-nyckel hämtas genom att öppna ett Payson Account.

Payment methods for Payson Checkout offer your customers simple and secure payments online. In Payson Checkout all payment methods are included as standard! The last used payment method of the customer is preselected for a fast and simple shopping experience.

#### Payson Checkout

##### API Details

##### General

##### Order status

##### Checkout scheme

### Agent

#### Status



Enable extension.

#### Mode



Enable environment to production.

#### \* Merchant id

4

Enter your merchant ID for Payson.

#### \* API-key

2acab30d-fe50-426f-90d7-8c60a7eb31d4

Enter your API-key for Payson.

## General

### ● Payson Checkout 2.0 kvittosida för alla kunder

För att visa Payson Checkout 2.0 kvittosida efter köp, sätt till "Ja".

För att visa butikens standardsida efter köp för inloggade kunder, sätt till "Nej".

### ● Obligatoriskt BankID

Sätt till "Ja" för att göra BankID obligatoriskt vid identifiering av kunder.

## ● Logg

Sätt till "Ja" för att logga meddelanden från Payson Checkout 2.0 i OpenCart loggar. Det kan vara användbart i testläge eller om det uppstår några problem.

Payson Checkout

API Details

General

Order status

Checkout scheme

Order general

Sort Order

Sort Order

Total

Total

The checkout total the order must reach before this payment method becomes active.

Geo Zone

All Zones

Logotype

no

Enable logotype 1:no | 2:left | 3:right.

Payment window

One page checkout

Enable one page checkout.

Verification

Enable BANKID. Can be used to add extra customer verification.

List of countries

SE,NO,DK,FI

List of countries a customer can choose in the checkout snippet. Case sensitive, e.g use: SE,NO,DK.

Show Receipt Page

Enable Payson receipt.

Logs

Logs

You can find your logs in Admin | System -> Maintenance -> Error Log.

Order Totals

Order totals to ignore

sub\_total, total, taxes, tax

Comma separated list with order totals not to send to payson.

Product Out Of Stock

Product out of stock

Decline payment when a product is out of stock

Terms & Conditions

Terms & Conditions

2

Select the key to the term and conditions from Design -> SEO URL.

## ● Flera OpenCart butiker

Om ni har flera opencart butiker kan ni skriva in er agent uppgifterna med två hash-tags(##) för att åtskilja era uppgifter. Se nedan för exempel. Den första agenten är för er förvalda butik, nästa agent är för er webbutik nr2 osv.

* Merchant id	4##1
Enter your merchant ID for Payson.	
* API-key	2acab30d-fe50-426f-90d7-8c60a7eb31d4##2acab30d-fe50-426f-ff98acbb-9765ad
Enter your API-key for Payson.	

## Orderhantering

### ● Orderstatus för readyToShip order

Välj orderstatus för genomförda betalningar hos Payson.

### ● Orderstatus för skickad order

Välj vilken orderstatus som en betalning ska markeras som skickad hos Payson.

### ● Orderstatus för avbruten order


Välj vilken orderstatus som en betalning ska markeras som avbruten hos Payson.

### ● Orderstatus för krediterad/återbetald order

Välj vilken orderstatus som en betalning ska markeras som krediterad hos Payson.

Payson Checkout 2.0 [Home](#) > [Extensions](#) > [Payson Checkout 2.0](#) [Payson](#) [Test Account](#) [↶](#)

● Payment methods for Payson Checkout offer your customers simple and secure payments online. In Payson Checkout all payment methods are included as standard! The last used payment method of the customer is preselected for a fast and simple shopping experience.

 Payson Checkout

API Details General **Order status** Checkout scheme

---

### Order processing

<b>Order Status</b>	Complete <span>▼</span>
Set by OpenCart after the customer has completed a payment or when an invoice can be sent. Please check under Order   History   Comment that the text "Notification is sent, and the order has been readyToShip" is included.	
<b>Order Status Shipped</b>	Shipped <span>▼</span>
Notify Payson that the order has been shipped. Please check under Order   History   Comment that the text "Notification is sent, and the order has been shipped" is included.	
<b>Order Status Canceled</b>	Canceled <span>▼</span>
Notify Payson that the order has been canceled. Please check under Order   History   Comment that the text "Notification is sent, and the order has been canceled" is included.	
<b>Order Status Refunded</b>	Refunded <span>▼</span>
Notify Payson that the order has been refunded. Please check under Order   History   Comment that the text "Notification is sent, and the order has been paidToAccount/refunded" is included.	

**Order price mismatch** ☒ Pending payment when a price mismatch between OpenCart and Payson

Klicka på "Spara inställningar" för att slutföra configurationen av modulen.

**Kunduppgifter för att genomföra testköp när Agent ID från ett TestKonto används**

Tess T Persson

Testgatan 1

999 99 Stan

E-post: test@payson.se

Personnummer: 4605092222

Telefonnummer: 111 1111

Kortnummer: 4581 1111 1111 1112

Datum: Valfritt

CVC: Mellan 100-500

**Lycka till med din butik!**