

Manual de instalación para Plugin Opencart con Webpay REST

Descripción

Este plugin oficial ha sido creado para que puedas integrar Webpay fácilmente en tu comercio, basado en Opencart.

Requisitos

Debes tener instalado previamente Opencart.

Habilitar los siguientes módulos / extensiones para PHP:

- OpenSSL 1.0.1 o superior
- DOM 2.7.8 o superior

Instalación de Plugin

1. Dirígete a <https://github.com/TransbankDevelopers/transbank-plugin-opencart-webpay/releases/latest> (<https://github.com/TransbankDevelopers/transbank-plugin-opencart-webpay/releases/latest>), y descargue la última versión disponible del plugin.

Una vez descargado el plugin, ingresa a la página de administración de Opencart (usualmente en *misitio.com/admin*), y dirígete a (Extensions / Installer) indicado a continuación:

The screenshot displays the OpenCart 3.0.2.0 administration interface. On the left, a dark sidebar contains a 'NAVIGATION' menu with items like Dashboard, Catalog, Extensions, Marketplace, Installer, Extensions, Modifications, Events, Design, Sales, Customers, Marketing, System, and Reports. The 'Extensions' and 'Installer' items are highlighted. The main content area, titled 'Extension Installer', features a breadcrumb trail 'Home > Extension Installer'. It includes an 'Upload your extensions' section with a text input, an 'Upload File' button, and an 'Upload' button. Below this is an 'Install Progress' section with a progress bar. At the bottom is an 'Install History' table with columns for 'Filename', 'Date Added', and 'Action'. The table currently shows 'No results!'. The footer indicates 'OpenCart © 2009-2018 All Rights Reserved. Version 3.0.2.0'.

2. Haz click sobre el botón [Upload], selecciona el archivo del plugin y Opencart procederá a instalar el plugin. Una vez finalizado, se te indicará que el módulo fue instalado:

opencart

John Doe Logout

NAVIGATION

- Dashboard
- Catalog
- Extensions
 - Marketplace
 - Installer
 - Extensions
 - Modifications
 - Events
- Design
- Sales
- Customers
- Marketing
- System
- Reports

Orders Completed 0%

Orders Processing 0%

Extension Installer

Home > Extension Installer

Upload your extensions

Upload File Upload

Install Progress

Progress

Success: You have modified extensions!

Install History

| Filename | Date Added | Action |
|---|------------|--------|
| plugin-transbank-webpay-opencart3-1.0.0.ocmod.zip | 24/12/2018 | |

Showing 1 to 1 of 1 (1 Pages)

OpenCart © 2009-2018 All Rights Reserved.
Version 3.0.2.0

Refrescar el sistema de modificaciones de OpenCart

1. Dirígete a (Extensions / Modifications) y selecciona el plugin "Transbank Webpay" indicado a continuación:

opencart

John Doe Logout

NAVIGATION

- Dashboard
- Catalog
- Extensions
 - Marketplace
 - Installer
 - Extensions
 - Modifications
 - Events
- Design
- Sales
- Customers
- Marketing

Modifications

Home > Modifications

Whenever you enable / disable or delete a modification you need to click the refresh button to rebuild your modification cache!


Modification List

General Log

| <input type="checkbox"/> | Modification Name ^ | Author | Version | Status | Date Added | Action |
|--------------------------|---------------------|-----------|---------|---------|------------|--------|
| <input type="checkbox"/> | Transbank Webpay | Transbank | 1.0.0 | Enabled | 24/12/2018 | |

Showing 1 to 1 of 1 (1 Pages)

OpenCart © 2009-2018 All Rights Reserved.
Version 3.0.2.0

2. Con el plugin "Transbank Webpay" seleccionado presiona el botón "Refresh"  de la parte superior derecha.

OpenCart indicará que las modificaciones han sido exitosas sobre el plugin:

opencart

John Doe Logout



Modifications Home > Modifications

Success: You have modified modifications!

Whenever you enable / disable or delete a modification you need to click the refresh button to rebuild your modification cache!

Modification List

General Log

| <input type="checkbox"/> | Modification Name ^ | Author | Version | Status | Date Added | Action |
|--------------------------|---------------------|-----------|---------|---------|------------|---|
| <input type="checkbox"/> | Transbank Webpay | Transbank | 1.0.0 | Enabled | 24/12/2018 |   |

Showing 1 to 1 of 1 (1 Pages)

OpenCart © 2009-2018 All Rights Reserved.
Version 3.0.2.0

3. Dentro del sitio de administración dirígete a (Extensions / Extensions) y filtra por "Payments".

opencart

John Doe Logout

Extensions Home > Extensions

Extension List

Choose the extension type

Payments (52) 

4. Busca hacia abajo el plugin "Webpay Plus".

| | | | |
|----------------------|---|----------|---|
| Web Payment Software |  | Disabled |   |
| Webpay Plus |  | Disabled |   |
| Wechat Pay |  | Disabled |   |

5. Presiona el botón verde "+" para instalar el plugin.

| | | | |
|-------------|---|---------|---|
| Webpay Plus |  | Enabled |   |
|-------------|---|---------|---|

6. Cambiará a color rojo.

| | | | |
|-------------|---|----------|---|
| Webpay Plus |  | Disabled |   |
|-------------|---|----------|---|

Configuración

Este plugin posee un sitio de configuración que te permitirá ingresar credenciales que Transbank te otorgará, y además podrás generar un documento de diagnóstico en caso que Transbank te lo pida.

Para acceder a la configuración, debes seguir los siguientes pasos:

1. Dirígete a la página de administración de Opencart (usualmente en *misitio.cl/admin*), y luego

dirígete a (Extensions / Extensions) , filtra por "Payments", busca "Webpay Plus" y presiona el botón "Edit" del plugin:

| | | | |
|-------------|---|----------|---|
| Webpay Plus |  | Disabled |   |
|-------------|---|----------|---|

2. ¡Ya está! Estás en la pantalla de configuración del plugin, debes ingresar la siguiente información:

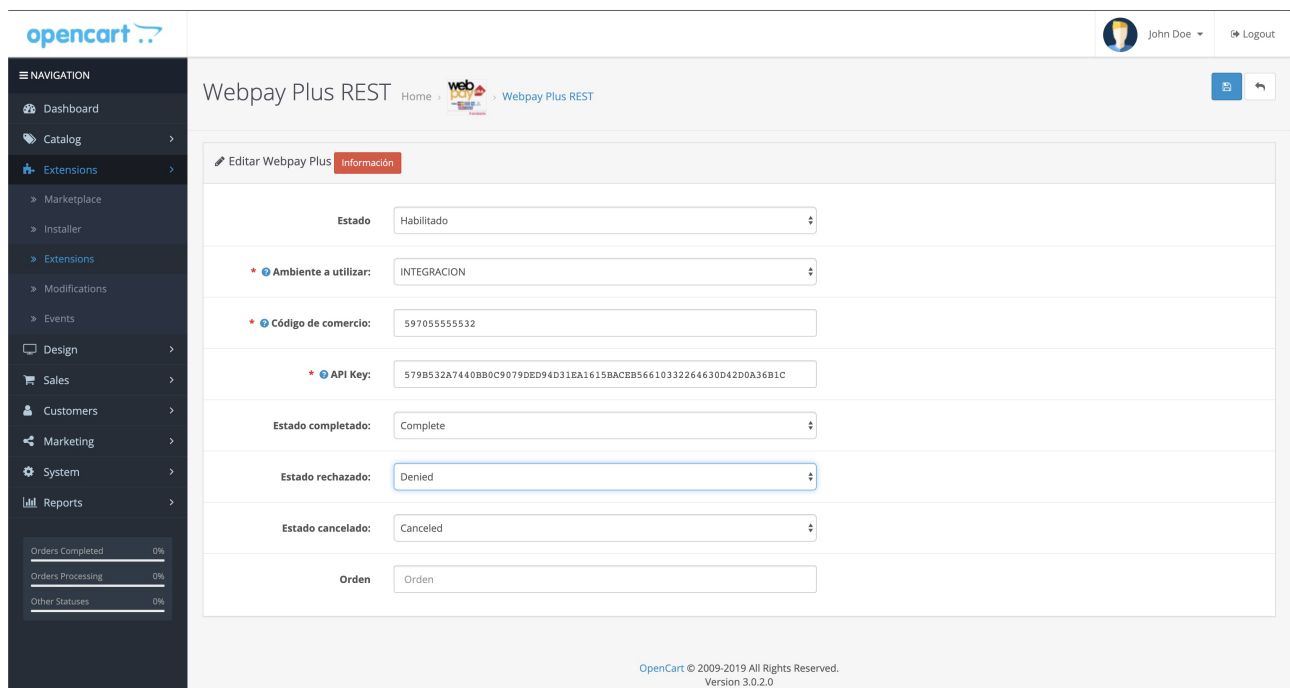
- Estado: Habilita o deshabilita el plugin, debes habilitarlo para que funcione como medio de pago en tu comercio.
- Ambiente: Ambiente hacia donde se realiza la transacción.
- Código de comercio: Es lo que te identifica como comercio.
- API Key: Código secreto de webpay que te autoriza y valida a hacer transacciones.

Las opciones disponibles para *Ambiente* son: "Integración" para realizar pruebas y certificar la instalación con Transbank, y "Producción" para hacer transacciones reales una vez que Transbank ha aprobado el comercio.

Configuración de los estados de la orden

Asegurate de configurar correctamente los estados de la orden según corresponda a tu comercio:

- Estado completado: Estado de una orden exitosa.
- Estado rechazado: Estado de una orden rechazada.
- Estado cancelado: Estado de una orden cancelada.



The screenshot shows the OpenCart admin interface. The sidebar on the left contains navigation links: Dashboard, Catalog, Extensions, Marketplace, Installer, Extensions, Modifications, Events, Design, Sales, Customers, Marketing, System, and Reports. The main content area is titled 'Webpay Plus REST' and shows the configuration for the 'Webpay Plus REST' extension. The configuration fields are as follows:

| | |
|----------------------|--|
| Estado | Habilitado |
| Ambiente a utilizar: | INTEGRACION |
| Código de comercio: | 59705555532 |
| API Key: | 579B532A7440BB0C9079DED94D31EA1615BACEB56610332264630D42D0A36B1C |
| Estado completado: | Complete |
| Estado rechazado: | Denied |
| Estado cancelado: | Canceled |
| Orden | Orden |

At the bottom of the page, there is a footer that reads: 'OpenCart © 2009-2019 All Rights Reserved. Version 3.0.2.0'.

Credenciales de Prueba

Para el ambiente de Integración, puedes utilizar las siguientes credenciales para realizar pruebas:

- Código de comercio: 59705555532
- API Key: 579B532A7440BB0C9079DED94D31EA1615BACEB56610332264630D42D0A36B1C

1. Guardar los cambios presionando el botón [Guardar]

2. Además, puedes generar un documento de diagnóstico en caso que Transbank te lo pida. Para ello, haz click en el botón "Información" ahí podrás descargar un pdf.

The screenshot shows the OpenCart Webpay plugin information window. The window has three tabs: 'Información', 'PHP info', and 'Registros'. The 'Información' tab is active, displaying the following sections:

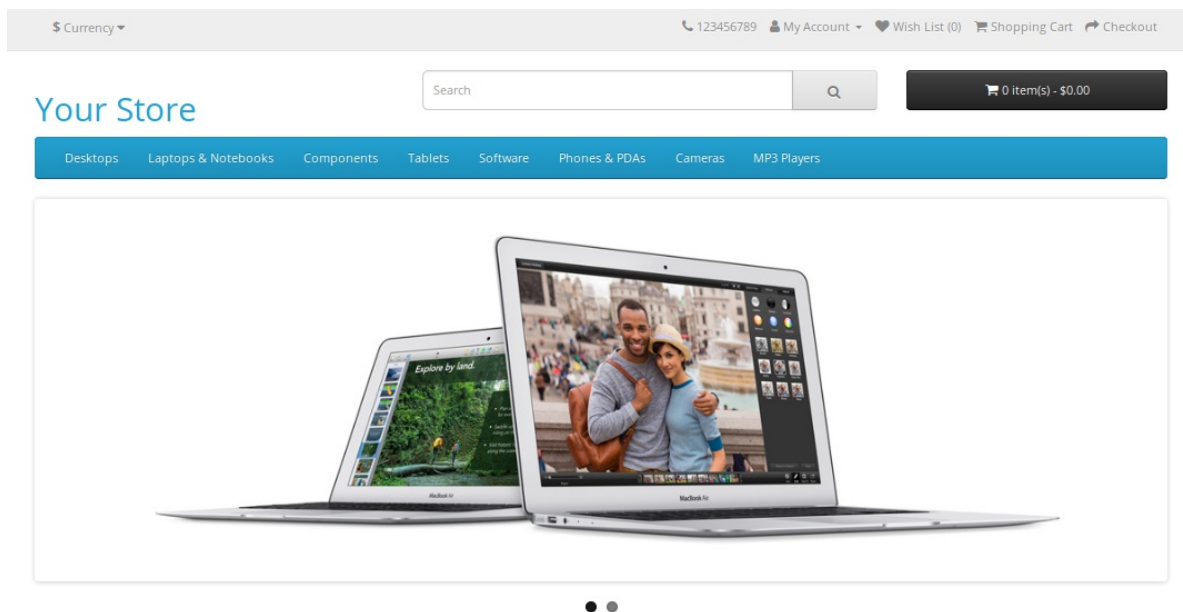
- Información Plugin / Ambiente**
 - Software E-commerce: opencart
 - Version E-commerce: 1.0.0
 - Version Plugin Webpay instalada: 1.0.0
 - Ultima Version de Plugin Disponible: Indefinido
- Validación de Certificados**
 - Consistencia con Bases: OK
 - Validación Código de comercio: OK
- Información Certificado**
 - Código de Comercio Válido: 597020000540
 - Version certificado: 0
 - Vigencia: OK
 - Válido desde: 2018-06-08 13:46:06
 - Válido hasta: 2022-06-07 13:46:06
- Información de Servidor**
 - Información Principal**
 - Software Servidor: Apache/2.4.37 (Unix) OpenSSL/1.1.0j PHP/7.1.24
 - PHP**
 - Estado: OK
 - Version: 7.1.24
 - Extensiones**

| Extension | Estado | Version |
|-----------|--------|----------------------------|
| OpenSSL | OK | OpenSSL 1.1.0f 25 May 2017 |




Prueba de instalación con transacción

En ambiente de integración es posible realizar una prueba de transacción utilizando un emulador de pagos online.

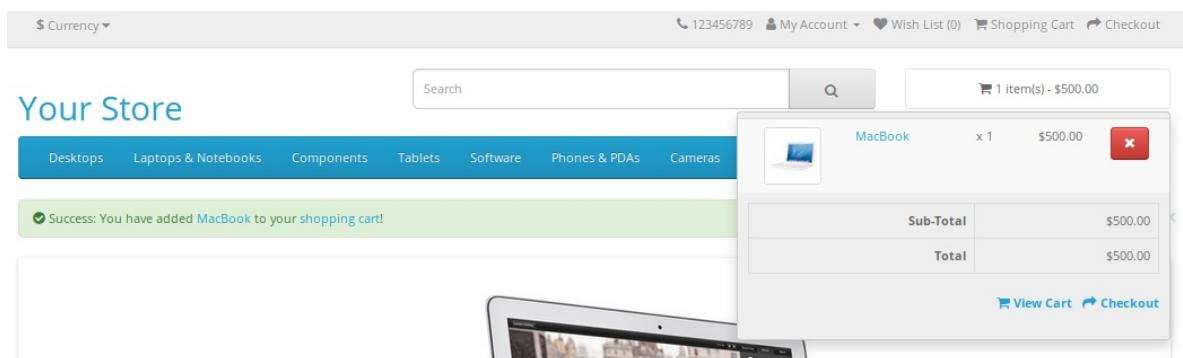
- Ingresa al comercio y con la sesión iniciada, ingresa a cualquier sección para agregar productos



Featured

| | | | |
|---|--|--|---|
|  <p>MacBook</p> <p>Intel Core 2 Duo processor Powered by an Intel Core 2 Duo processor at speeds up to 2.1...</p> <p>\$500.00 Ex Tax: \$500.00</p> |  <p>iPhone</p> <p>iPhone is a revolutionary new mobile phone that allows you to make a call by simply tapping a nam..</p> <p>\$101.00 Ex Tax: \$101.00</p> |  <p>Apple Cinema 30"</p> <p>The 30-inch Apple Cinema HD Display delivers an amazing 2560 x 1600 pixel resolution. Designed sp..</p> <p>\$90.00 \$100.00 Ex Tax: \$90.00</p> |  <p>Canon EOS 5D</p> <p>Canon's press material for the EOS 5D states that it 'defines (a) new D-SLR category', while we'r..</p> <p>\$80.00 \$100.00 Ex Tax: \$80.00</p> |
|---|--|--|---|

- Agrega al carro de compras un producto, selecciona el carro de compras y luego presiona el botón [Checkout]:



- Ingresa todos los datos requeridos:

Currency ▼

123456789 My Account ▼ Wish List (0) Shopping Cart Checkout

Your Store

Search

1 item(s) - \$500.00

Desktops Laptops & Notebooks Components Tablets Software Phones & PDAs Cameras MP3 Players

Shopping Cart Checkout

Checkout

Step 1: Checkout Options

Step 2: Billing Details ▼

☒ I want to use an existing address

Jack Bauer, pepito, santiago, Region Metropolitana, Chile

☐ I want to use a new address

Continue

Step 3: Payment Method

Step 4: Confirm Order

- Selecciona método de pago "Pago con Tarjetas de Crédito o Redcompra":

Currency ▼

123456789 My Account ▼ Wish List (0) Shopping Cart Checkout

Your Store

Search

1 item(s) - \$500.00

Desktops Laptops & Notebooks Components Tablets Software Phones & PDAs Cameras MP3 Players

Shopping Cart Checkout

Checkout


Step 1: Checkout Options

Step 2: Billing Details ▼

Step 3: Payment Method ▼

Please select the preferred payment method to use on this order.

☒ Pago con Tarjetas de Crédito o Redcompra



Add Comments About Your Order

I have read and agree to the [Terms & Conditions](#) ☒

Continue

Step 4: Confirm Order

- Presiona el botón [Continuar a Webpay]

\$ Currency
123456789
My Account
Wish List (0)
Shopping Cart
Checkout

Your Store
Search
1 item(s) - \$500.00

Desktops
Laptops & Notebooks
Components
Tablets
Software
Phones & PDAs
Cameras
MP3 Players

Shopping Cart
Checkout

Checkout

Step 1: Checkout Options
Step 2: Billing Details
Step 3: Payment Method
Step 4: Confirm Order

| Product Name | Model | Quantity | Unit Price | Total |
|--------------|------------|----------|------------|----------|
| MacBook | Product 16 | 1 | \$500.00 | \$500.00 |
| Sub-Total: | | | | \$500.00 |
| Total: | | | | \$500.00 |

Continuar a Webpay

- Una vez presionado el botón para iniciar la compra, se mostrará la ventana de pago Webpay y deberás seguir el proceso de pago.

Para pruebas puedes usar los siguientes datos:

- Número de tarjeta: 4051885600446623
- Rut: 11.111.111-1
- Cvv: 123

bank.cl/webpayserver/dist/#
webpay
Esta transacción se está realizando bajo un sistema seguro
Políticas de seguridad

ESTÁS PAGANDO EN **WP NORMAL CREDITO**

\$ 602 CLP WP NORMAL CREDITO

TARJETA DE CRÉDITO [Cambiar medio de pago](#)

VISA Mastercard MACHINA AMERICO EXPRESS MONEDA UNIDOL

COMPLETA LOS DATOS

NÚMERO DE TARJETA

4051 8856 0044 6623 VISA

FECHA DE VENCIMIENTO

01 2018

CÓDIGO DE SEGURIDAD

... [icon] [icon]

Continuar

[anular compra y volver a WP NORMAL CREDITO](#)

webpayserver/dist/#





webpay plus

Esta transacción se está realizando bajo un sistema seguro [Políticas de seguridad](#)

ESTÁS PAGANDO EN **WP NORMAL CREDITO**

\$ **602** CLP WP NORMAL CREDITO

TARJETA DE CRÉDITO [Cambiar medio de pago](#)

VISA    

NÚMERO DE TARJETA [Cambiar tarjeta](#)

VISA ***** 6623

OPCIONES DE PAGO

CANTIDAD DE CUOTAS

WP NORMAL CREDITO

Sin Cuotas ▼

Continuar

[anular compra y volver a WP NORMAL CREDITO](#)

Para pruebas puedes usar los siguientes datos:

- Rut: 11.111.111-1
- Clave: 123

webpayserver/bp_control.cgi

Transbank

BIENVENIDO

Fecha: 181224110525

Comercio: WP NORMAL CREDITO

Monto: \$ 602


Tarjeta: 4051885600446623

Rut: 11.111.111-1

Clave: ...

Aceptar Cancelar

Puedes aceptar o rechazar la transacción



- Serás redirigido a Opencart y podrás comprobar que el pago ha sido exitoso.

Shopping Cart Success

123456789 My Account Wish List (0) Shopping Cart Checkout

Search 0 Item(s) - \$0.00

Desktops Laptops & Notebooks Components Tablets Software Phones & PDAs Cameras MP3 Players

Your order has been placed!

Your order has been successfully processed!

You can view your order history by going to the [my account](#) page and by clicking on [history](#).

If your purchase has an associated download, you can go to the account [downloads](#) page to view them.

Please direct any questions you have to the [store owner](#).

Thanks for shopping with us online!

Su pago fue recibido exitosamente.

| Detalles del pago | |
|------------------------------|--------------|
| Respuesta de la Transacción: | Aceptado |
| Orden de Compra: | 23 |
| Código de Autorización: | 1213 |
| Fecha Transacción: | 24-12-2018 |
| Hora Transacción: | 11:08:16 |
| Tarjeta de Crédito: | *****6623 |
| Tipo de Pago: | Venta Normal |
| Monto Compra: | 602 |
| Número de Cuotas: | 0 |

Continue

- Además si accedes al sitio de administración sección (Sales / Orders) se podrá ver la orden creada y el detalle de los datos entregados por Webpay.

opencart

NAVIGATION

- Dashboard
- Catalog
- Extensions
- Design
- Sales
 - Orders
 - Recurring Profiles
 - Returns
 - Gift Vouchers

Orders

HomeOrders

Order List

| | Order ID | Customer | Status | Total | Date Added | Date Modified | Action |
|--|----------|------------|----------|----------|------------|---------------|--------|
| | 23 | Jack Bauer | Complete | \$602.00 | 24/12/2018 | 24/12/2018 | |
| | 20 | Jack Bauer | Canceled | \$602.00 | 24/12/2018 | 24/12/2018 | |

Showing 1 to 2 of 2 (1 Pages)

Filter

Order ID

Order ID

Customer

Customer

Order Status

opencart

NAVIGATION

- Dashboard
- Catalog
- Extensions
- Design
- Sales
 - Orders
 - Recurring Profiles
 - Returns
 - Gift Vouchers
- Customers
- Marketing
- System
- Reports
 - Orders Completed0%
 - Orders Processing0%
 - Other Statistics0%

Orders

HomeOrders

Order Details

Your Store

24/12/2018

Pago con Tarjetas de Crédito o Redcompra

Jack Bauer

Default

jack@mail.com

12345678

Options

Invoice

Reward Points600

Affiliate\$0.00

Order (#25)

Payment Address

Jack Bauer
pepito
santiago 1234567
Region Metropolitana
Chile

| Product | Model | Quantity | Unit Price | Total |
|-----------------|------------|----------|------------|----------|
| MacBook | Product 16 | 1 | \$602.00 | \$602.00 |
| Sub-Total | | | | \$500.00 |
| Eco Tax (-2.00) | | | | \$2.00 |
| VAT (20%) | | | | \$100.00 |
| Total | | | | \$602.00 |

Order History

History

Additional

| Date Added | Comment | Status | Customer Notified |
|------------|---|----------|-------------------|
| 24/12/2018 | Pago exitoso: ("buyOrder":"25","sessionId":"2520181224141316","responseCode":0,"authorizationCode":"1213","paymentTypeCode":"VN","vci":"TSY") | Complete | Yes |

Showing 1 to 1 of 1 (1 Pages)