





CLANDESTINE

BATTLEGROUND

LETA PLAY



# Sumário

Manual de usuário

3

Desenvolvedores

4

Pesquisa do jogo

5

Comandos e controles

8

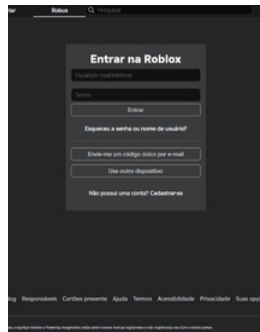
Interface do jogo

9

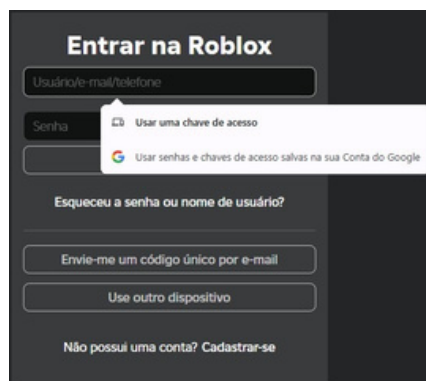
# Manual do usuário:

O jogo pode ser acessado dentro da plataforma Roblox, buscando pelo nome do jogo no seu navegador ou APP store.

1. faça login(crie sua conta): Tela de login do Roblox:



Preencha com seu e-mail ou telefone os respectivos campos, além de criar uma senha para criar uma conta. Assim como é demonstrado nas imagens abaixo.



Tendo preenchido os campos da maneira correta clique em entrar para iniciar o jogo. 2. tela inicial do Roblox: Após clicar em "entrar" você será redirecionado para a tela inicial do Roblox.


**CONSTRUTOR**

Pedro Herryson



**ANIMADOR**

Carlos Arthur



**PROGRAMADOR**

Wladson




**MANUAL**

Francisco Lira




**MANUAL**

Christian




**MANUAL**

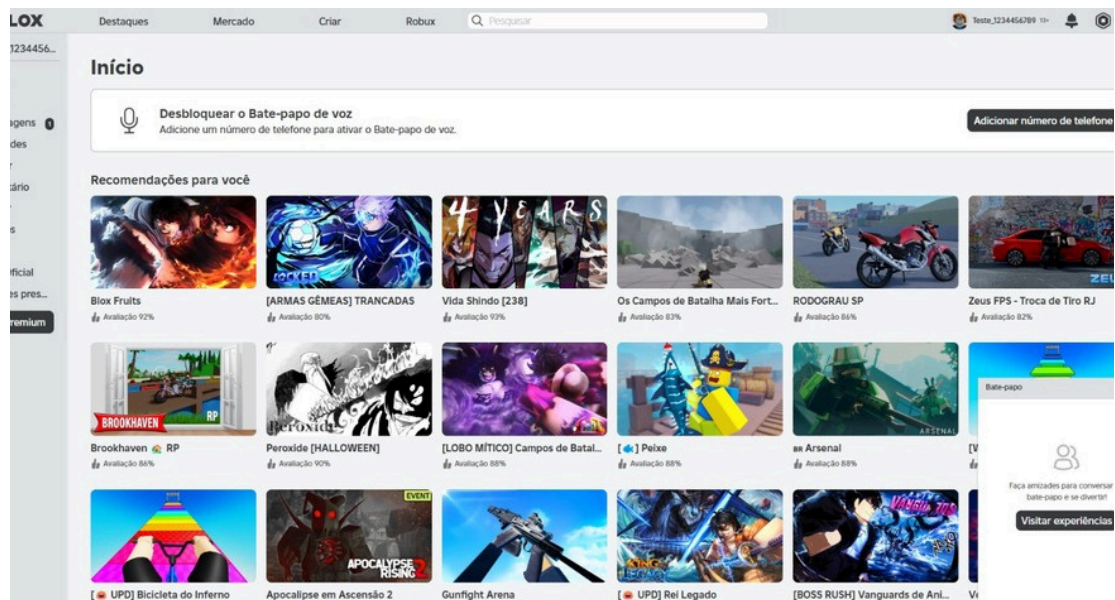
Vinícius



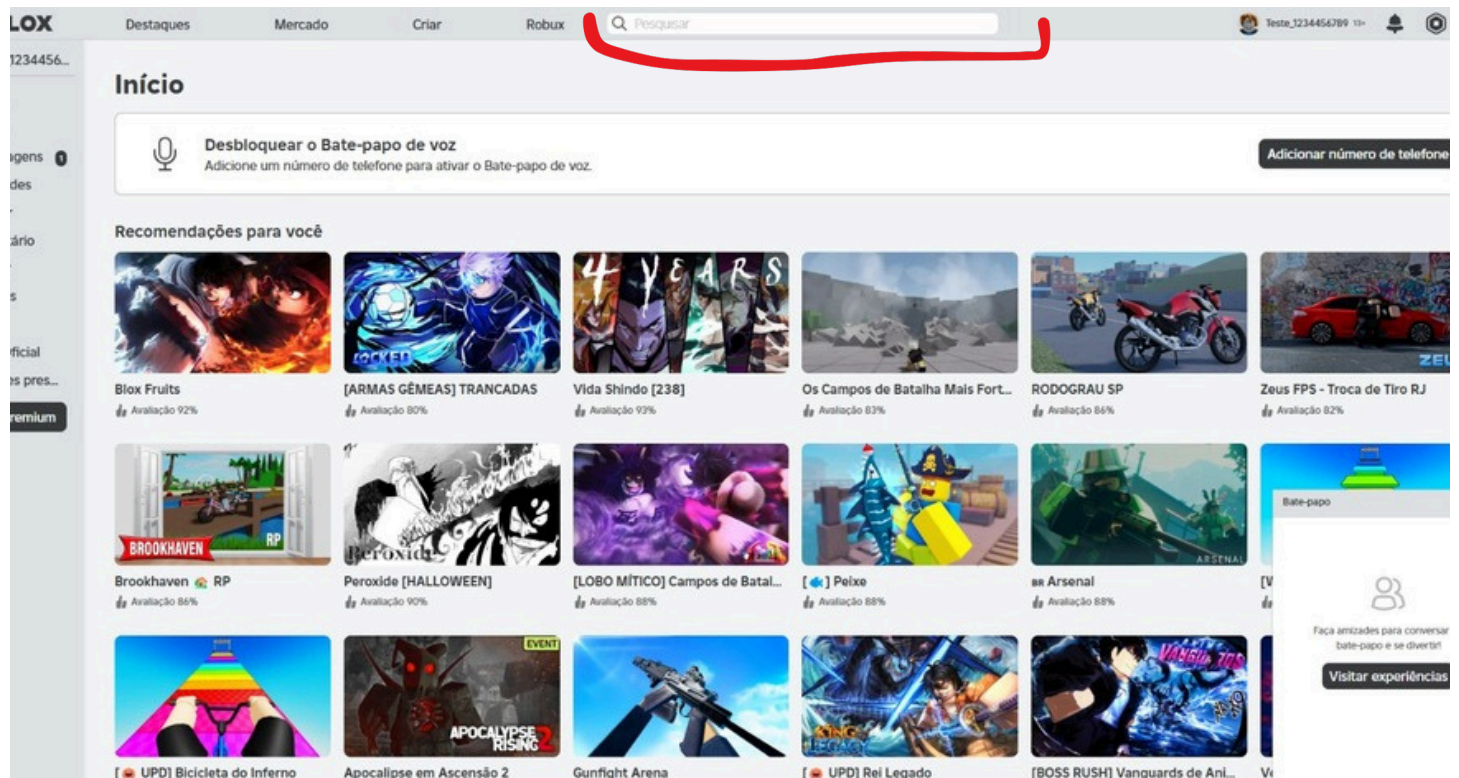
**PROGRAMADOR  
BANCO DE DADOS**

Isac José





a tela inicial contém o conjunto de jogos hospedados no servidor do roblox. A tela superior apresenta uma lupa que precisa ser preenchida com o nome do jogo para acessá-lo.




3.abrindo o jogo : no computador, ao clicar em “iniciar” aparecerá uma aba de diálogo solicitando a abertura do jogo no “roblox game client” se você não tiver instalado o roblox no computador. como demonstrado abaixo.





# Clandestine Battlegrounds

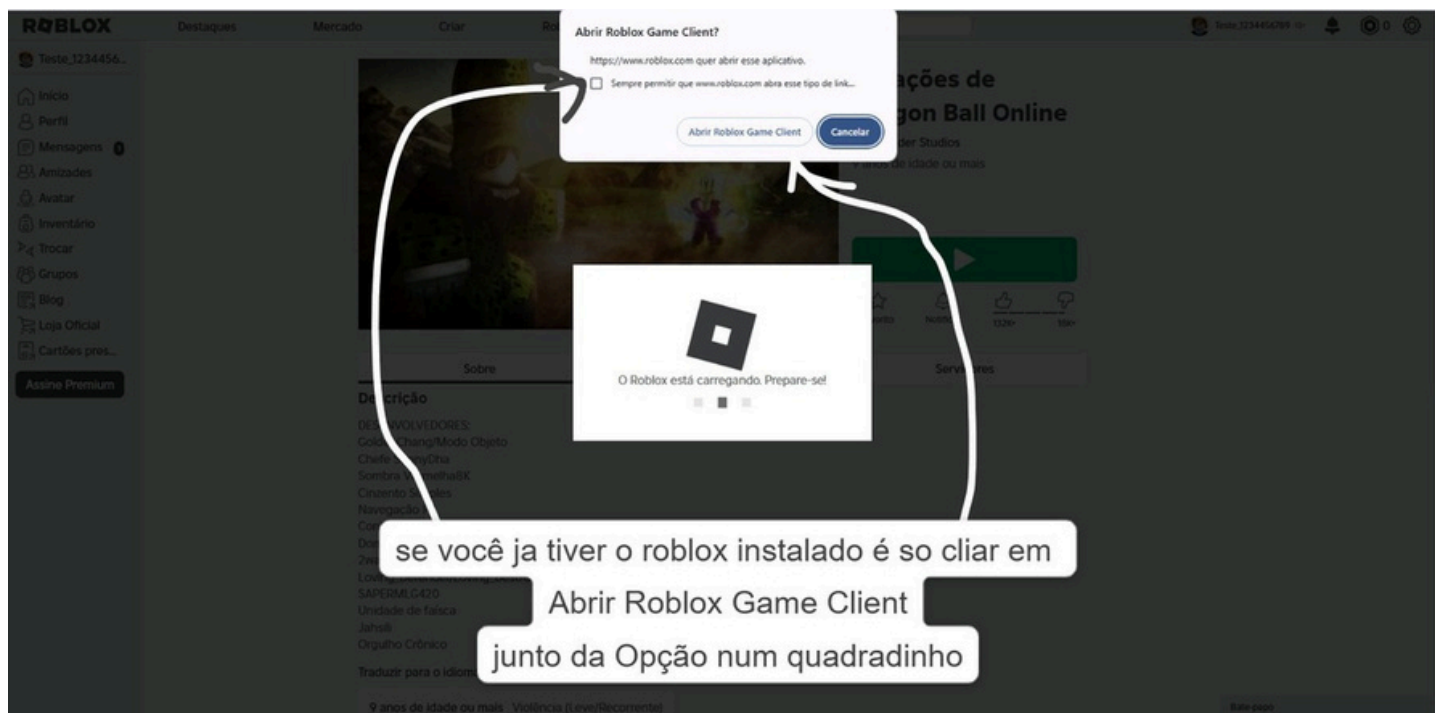
Wladao22



## Tela do jogo:

Essa é a tela e a imagem do jogo para identificar que é o nosso jogo e abaixo da imagem aparece o desenvolvedor que publicou a experiência

Nessa tela tem um botão que vai acessar o jogo e testa-lo




**Começando no jogo: Tela inicial 4.tutorial combate: 1.movimentação do personagem: para mover seu personagem**


**para as direções :frente, trás, esquerda e direita clique e pressione as teclas w,s,a,d respectivamente.**

**1.5 esquiva : Clique e segure em uma das teclas direcionais w,s,a, d e simultaneamente clique na tecla "q" no momento que você perceber um ataque para realizar a esquiva.**

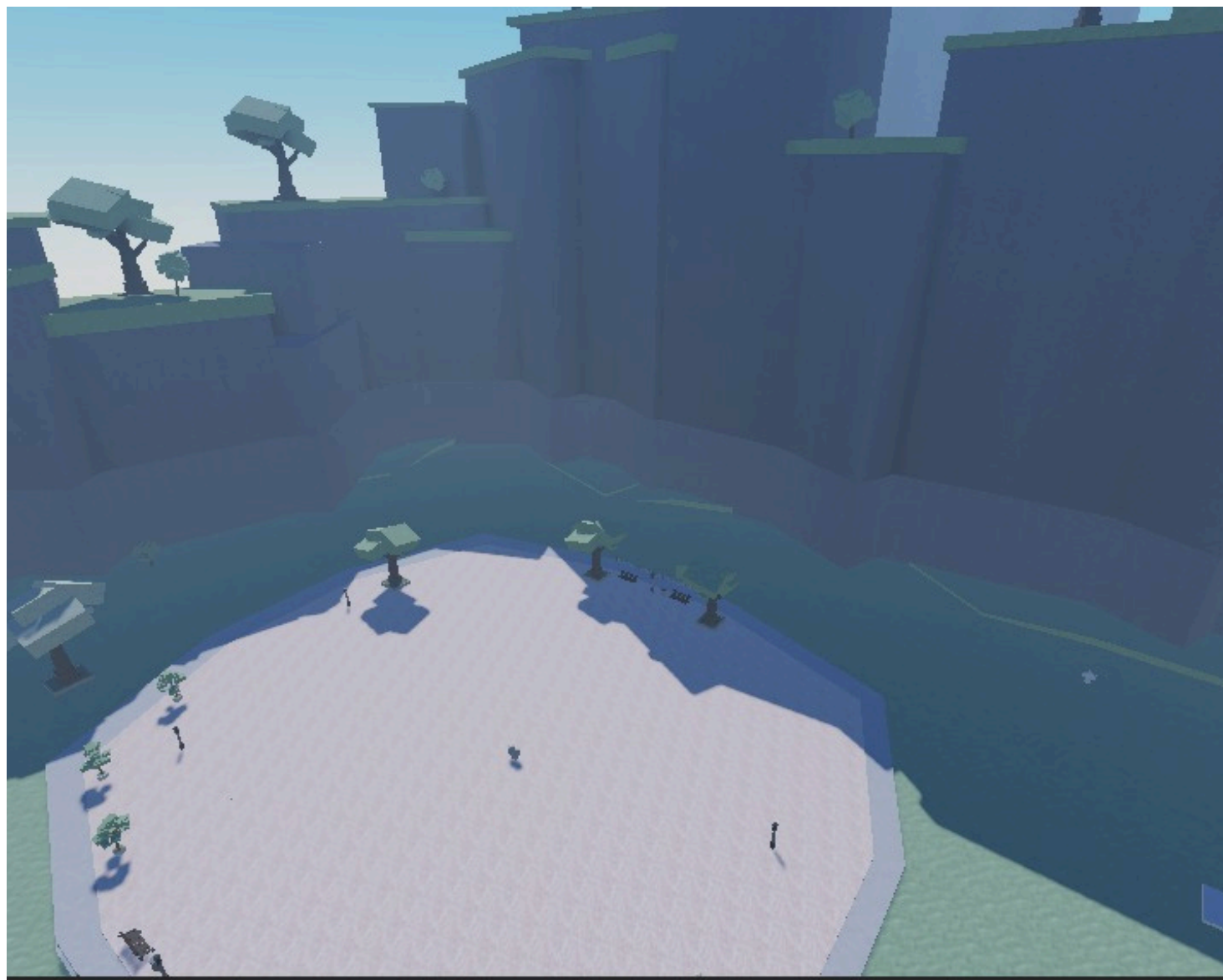
**2.bloqueio: para bloquear um golpe que o oponente desferir clique e pressione a tecla f do seu teclado para que o bloqueio seja efetuado.**



**3.socos normais:** para realizar ataques normais clique no botão esquerdo do seu mouse. para realizar uma sequência de socos clique várias vezes rapidamente no botão esquerdo do seu mouse.







## **Esse é o mapa oficial do CLANDESTINE Battlegrounds**

O mapa tem uma ambientação mais recreativa pois o espaço que está aparecendo da ideia de uma prisão



# Dummys:

Oque na real são dummys?

duys são NPCs que cumprem um papel designado quando é prepara como o dummys de cinza que uma das suas funções é ser um saco de pancadas para o jogador enquanto o segundo dummys é um enpc de diálogo onde você pode trocar papo