







Mock-Ups

<p>Strona główna / Ekran wprowadzania danych</p>	<p>Strona główna użytkownika</p> <ul style="list-style-type: none">• Lista dodanych grzybów (nazwa, kategoria, status, ilość, lokalizacja)• Filtrowanie i sortowanie:• po kategorii (jadalny/trujący)• po dacie dodania• Akcje: dodaj, edytuj, usuń, zobacz szczegóły• Przyciski akcji:  Dodaj,  Wyczyść formularz,  Zapisz i wróć do listy,  Wyloguj się,  Usuń, Edytuj.
<p>Ekran dodawanie nowego grzyba / edycja (informacja jest zachowana i wyswietla sie)</p>	<p>Ekran listy muchomorów / Dashboard użytkownika</p> <ul style="list-style-type: none">• Dodaj nowy grzyb:• Nazwa (np. "Muchomor czerwony")• Opis (krótka charakterystyka: wygląd, środowisko, właściwości)• Kategoria (dropdown: "Trujący", "Jadalny", "Chroniony", "Rzadki")• Ilość (np. liczba znalezionych/schowanych)• Status zapasu (dropdown: "Dostępny", "Mało", "Brak")• Data dodania lub aktualizacji• Przycisk:  Zapisz
<p>Rejestracja</p>	<ul style="list-style-type: none">• Nagłówek: "Załącz konto" lub "Rejestracja". <p>Formularz:</p> <ul style="list-style-type: none">○ Pole <i>Email</i> (walidacja formatu).○ Pole <i>Hasło</i> (wymagania: min. 8 znaków, wielka litera, cyfra).○ Pole <i>Potwierdź hasło</i>.○ Opcjonalnie: Imię i nazwisko, numer telefonu. <p>Checkbox: "Akceptuję regulamin" (link do regulaminu).</p> <p>Przyciski:</p> <ul style="list-style-type: none">○ "Zarejestruj się" (przekierowanie na email weryfikacyjny lub od razu do dashboardu).○ "Mam już konto" (link do logowania). <p>Powiązania:</p> <ul style="list-style-type: none">• Po rejestracji użytkownik trafia na dashboard lub ekran weryfikacji emaila.
<p>Logowanie</p>	<p>Mockup ekranu:</p>

na główna użytkownika

- Nagłówek: "Zaloguj się".

Formularz:

- Pole *Email*.
- Pole *Hasło*.
- Link "Nie pamiętasz hasła?".

Przyciski:

- "Zaloguj się".
- "Zarejestruj się".

Powiązania:

- Po zalogowaniu: przekierowanie do **strony głównej aplikacji** (np. formularza obliczeń turbiny).

Strona główna (niezalogowane go użytkownika)

Strona główna niezalogowanego użytkownika



Nagłówek:

 Witamy w systemie inwentaryzacji grzybów!

Widok główny (dla gościa):

- **Lista grzybów** (*tylko do odczytu*):
 - **Widoczne dane:** nazwa, kategoria, ilość, status zapasu
- **Filtrowanie i sortowanie:**
 - Kategoria
 - Status zapasu

Elementy widoczne na stronie:

-  **Informacja:** „Zaloguj się, aby dodać lub edytować grzyby.”
-  Filtrowanie działa, ale:
 - brak dostępu do przycisków edycji, usuwania, dodawania

Przyciski akcji (wyświetlane centralnie lub w nagłówku):

-  Zaloguj się
-  Stwórz konto

Powiązania:

- Kliknięcie „Zaloguj się” → ekran logowania
- Kliknięcie „Stwórz konto” → ekran rejestracji
- Po zalogowaniu → pełny dashboard użytkownika z opcją dodawania/edycji

